

Un projet humanitaire


L'insertion ou la réinsertion sociale d'adultes et de familles en difficulté. C'est donc ça le but de SEF.

Depuis 1938


Le SEF, fondé en 1938 par le Père Dominique Pire, œuvre pour l'inclusion à travers des actions sociales et éducatives. Initialement axé sur l'assistance familiale, il évolue face aux besoins changeants de la société.

Faire un don


Nos missions pour 2024




Achat d'une maison




Rénovation et agrandissement des 2 maison en rachetant du terrain autour maison



Construction d'une mezzanine au dépôt pour plus d'espace de stockage



Travail sur le burn-out parental




Déplacement de la bouquinerie

Témoignages



Anne, 32 ans

"Grâce à la SEFHUY, j'ai non seulement trouvé un toit au-dessus de ma tête, mais aussi une communauté qui m'a soutenue et encouragée. Ils ne m'ont pas seulement aidé à trouver un logement, mais ils ont également restauré ma foi en l'humanité."



Anne, 32 ans

"Grâce à la SEFHUY, j'ai non seulement trouvé un toit au-dessus de ma tête, mais aussi une communauté qui m'a soutenue et encouragée. Ils ne m'ont pas seulement aidé à trouver un logement, mais ils ont également restauré ma foi en l'humanité."