



bem-vindos

e/ou

bem-vindas

Manual do Calouro

Manual do Calouro



Sumário

1	Entidades	5
1.1	Calico	5
1.2	DCE	6
1.3	PET	7
1.4	Caravela Hacker Club	7
1.5	Pixel	8
1.6	Asinco (A5) - Atlética de Sistemas e Ciências da Computação	8
2	Órgãos e Departamentos	9
2.1	RU	9
2.2	BU	9
2.3	PRAE	9
2.4	INE	10
3	Eventos	11
3.1	Trote Integrado	11
3.2	Amnésia Open Bar	11
3.3	SECCOM	12
3.4	Outros eventos	12
4	CAGR e Moodle	12

4.1	Se autenticando	14
4.2	Vendo suas matérias	14
4.3	Entrando em uma aula	15
5	SisAcad	15
5.1	Cancelando matrículas em disciplinas/Trancando o curso	16
6	Ouvidoria Calico	17
7	Recursos oferecidos pela UFSC	17
7.1	Apoio Psicológico	17
7.2	Exercícios físicos	18
8	O que está acontecendo com a UFSC e outras universidades?	18

1 Entidades

1.1 Calico

Cada curso possui um Centro Acadêmico, sendo este uma instituição formada por alunos com o qual os estudantes se reúnem regularmente para discutir a situação do curso, de toda a universidade (ou mesmo de fora dela) e organizar atividades. São as entidades com maior potencial para identificar as demandas locais e articular entre alunas e alunos do curso, a fim de que possam conquistar suas reivindicações. Ao Calico são atribuídas diversas funções, dentre elas:

- Auxiliar graduandos com problemas acadêmicos.
- Representar os alunos do curso na esfera política da universidade, além de defender os interesses dos graduandos perante a Coordenação do curso.
- Facilitar a socialização dos alunos, seja através de eventos de integração ou seja ocupando o espaço físico do Calico.

O Calico se localiza subindo as escadas ao lado do Bar do CTC, no CETEC, onde são mantidas todas as salas de centros acadêmicos do CTC. A presença de todos é mais que bem-vinda para tomar café, estudar, conversar ou jogar PS4 :)

Infelizmente, devido ao momento de pandemia que vivemos, o espaço físico do Calico no CETEC encontra-se fechado, até que a situação permita retornar. No meio tempo, temos um servidor no Discord em que existem canais para discussões de matéria, uma sala de jogos e convivência, e a sede, onde fazemos nossas reuniões abertas aproximadamente a cada 15 dias. Você pode entrar no servidor em <https://discord.gg/RBf5JSef>!

1.1.1 Canais e mídias sociais

Para ficar ligado e saber quando vão ocorrer os eventos ou pra ficar por dentro do que tá rolando na computação e na UFSC, siga nosso Instagram [@calicoufsc](#) e se inscreva nos nossos canais de notícias no Telegram [@noticiascalico](#) ou Whatsapp (peça para um de nossos representantes te colocar)!

A gestão de 2020/2021 (Gestão Turing-Completa) é composta por vários membros, sendo alguns deles:

- Presidente: Paloma Cione (@zankely)
- Vice-Presidente: Cauê Baasch (@cauebs)
- Tesoureiro: Mikael Saraiva (@MikaelSaraiva)
- Secretária: Helena Aires (@LenaAires)
- Diretor de Eventos: Matheus Roque (@mdcroque)
- Diretor de Relações: Luis Oswaldo (@luisow)

1.2 DCE

Além dos Centros Acadêmicos, existe o Diretório Central dos Estudantes, que engloba os estudantes de todos os campi da UFSC. O DCE é um dos principais instrumentos de luta dos alunos e alunas, capaz de articular e orientar as reivindicações que dizem respeito a toda a comunidade universitária. A partir dele, estudantes podem reconhecer que há problemas em comum entre os centros, identificar possíveis soluções a partir de exemplos já aplicados em outras localidades e desenvolver conjuntamente o melhor projeto para a UFSC no âmbito de toda sua comunidade.

1.3 PET

O PET (Programa de Extensão Tutorial) foi criado pelo MEC e tem como objetivo principal desenvolver ações que promovam uma formação ampla e de qualidade aos estudantes envolvidos direta ou indiretamente com o programa, através de atividades de ensino, pesquisa e extensão.

Sendo composto por bolsistas participantes, sob a orientação de um professor tutor e atuação coletiva, ele promove condições para a realização de atividades extracurriculares, que favoreçam sua formação acadêmica global, contribuindo para a integração no mercado profissional, como também para o envolvimento no desenvolvimento de estudos em programas de Pós-Graduação. Outro grande objetivo do PET é a contribuição para a melhoria do ensino de graduação. Você pode comparecer ao PET (sala 521, INE, quinto andar) para estudar, tirar dúvidas e participar ativamente dos projetos que ocorrem. Saiba mais sobre o PET no site <https://petcomputacao.ufsc.br/>.

1.4 Caravela Hacker Club

O Caravela Hacker Club é uma entidade que promove o desenvolvimento aberto e colaborativo de conhecimento e tecnologia. Organiza eventos e oferece minicursos e workshops para troca de experiência. Se você tem interesse em aprender ou ensinar sobre software ou hardware, faça uma visita à sala 418 do INE. Também estão sempre dispostos a ajudar no grupo no Telegram, em [@CaravelaHC](#).

1.5 Pixel

A Pixel é a empresa júnior (EJ) dos cursos de Sistemas de Informação e Ciência da Computação que, atualmente, trabalha com o desenvolvimento de sites e e-commerce. As empresas juniores são iniciativas estudantis que promovem, por meio da atividade econômica, a vivência empresarial dentro da universidade. São projetos que, com orientação dos professores da universidade, realizam consultorias, projetos e serviços a pequenas empresas e microempreendedores individuais a preços reduzidos. Não é exigido nenhum tipo de experiência para trabalhar na Pixel. Grande parte da equipe atual entrou logo na primeira fase, e todos passaram por um processo de treinamento em que todo conhecimento básico necessário foi ensinado.

Conheça mais sobre a Pixel em <https://pixel.ufsc.br> e sobre o Movimento Empresa Júnior em <https://brasiljunior.org.br>.

1.6 Asinco (A5) - Atlética de Sistemas e Ciências da Computação

As associações atléticas acadêmicas têm o intuito de promover a prática esportiva dentro dos cursos de graduação, bem como promover a integração dos estudantes do curso e da universidade como um todo. Durante o período letivo, você pode participar de campeonatos como a Copa Calouro ou a Copa CTC, representando sua atlética no esporte de sua preferência. Procure saber mais na página <https://www.facebook.com/asincoufsc>.

2 Órgãos e Departamentos

2.1 RU

O RU (Restaurante Universitário) do Campus Trindade está localizado atrás do Centro de Eventos. Conhecido por suas enormes filas, o RU serve suas refeições pelo valor de R\$ 1,50. A comida é geralmente composta por: arroz branco, arroz integral, feijão, um complemento (batata palha, macarrão, legumes variados, farofa), uma porção de carne, duas saladas e uma sobremesa. A gente jura que é gostoso.

Infelizmente, com a pandemia, o RU encontra-se fechado.

2.2 BU

A Biblioteca Universitária (BU, lê-se “bê-u”) é o local de estudos mais usado pelos estudantes. Lá, você consegue total silêncio e tem a sua disposição um acervo enorme. É utilizada também para estudos em grupos. Se você quiser ainda mais concentração, a BU disponibiliza salas de estudos individuais, no piso térreo.

Além disso, a BU tem disponibilizado diversos recursos eletrônicos em seu acervo online, que pode ser consultado nas plataformas listadas neste [site](#).

Devido à pandemia, os serviços prestados pela BU são limitados aos citados nesta [página](#).

2.3 PRAE

A Pró-Reitoria de Assuntos Estudantis – PRAE é um órgão voltado especialmente para programas e projetos ligados à política estu-

dantil. É pra ela que se deve recorrer para saber sobre: Bolsas Estudantis Auxílio Moradia, Moradia Estudantil, etc. Se você tem uma renda familiar bruta mensal de até 1,5 salário mínimo per capita (os que fizeram comprovação de renda já estão cadastrados), pode solicitar o seu Cadastro PRAE e então se inscrever para conseguir os benefícios.

- **Apoio Emergencial:** Com esse cadastro da PRAE efetivado, você pode solicitar o Apoio Emergencial, programa criado para auxiliar e manter os estudantes nesse período de pandemia. Você pode solicitar em <https://beneficiosprae.sistemas.ufsc.br> o valor de 200 reais por mês durante todo o período de ensino remoto emergencial.
- **Programa de Inclusão Digital:** Tem o objetivo de identificar os estudantes que necessitam de apoio quanto ao acesso a equipamentos de informática e à Internet.

Para ser atendido, você pode cadastrar-se por meio do link <https://beneficiosprae.sistemas.ufsc.br/>, na seção Registro de Inclusão Digital – Pandemia COVID-19, aba Registro Prévio, Inclusão Digital.

Os editais são lançados no site:

<http://prae.ufsc.br/editais-por-programa/>

2.4 INE

O Departamento de Informática e Estatística (INE) é o departamento responsável pelo nosso curso e o de Sistemas da Informação. Em seus cinco andares, possui cerca de 20 laboratórios e é onde se encontram a secretaria e a coordenação do curso (pisos térreo). Há também salas de professores e salas de aulas onde se realizam atividades de práticas e de ensino.

3 Eventos

3.1 Trote Integrado

O Trote Integrado é uma gincana que acontece na UFSC, de solidariedade e integração entre calouros. Nesse evento, os 12 cursos do CTC competem em uma série de desafios, acumulando pontos. Declara-se apenas um curso vencedor. Além disso, é considerado um dos maiores eventos de beneficentes do Brasil, arrecadando roupas, colchões, comida, sangue, materiais escolares, entre outras coisas. Depois, é dada uma festa de encerramento, com muita música e bebidinhas.

Infelizmente, a última edição do Trote Integrado foi no semestre 19.2, por conta da pandemia. Torcemos pra podermos logo voltar a acolher os calouros na primeira festa do semestre da UFSC!

3.2 Amnésia Open Bar

Amnésia Open Bar: É a grande festa open bar da Computação, feita em conjunto com a A5 - Atlética de Sistemas e Ciências da Computação e a ALADA - Atlética de Design e Produto UFSC. A festa é temática de anos 90 e 2000, possui público médio de cerca de 1500 pessoas e acontece sempre na Life Club, nas últimas semanas do semestre. Muitas pessoas do curso participam e ajudam na divulgação e organização da festa, e vocês estão mais que convidados a fazer parte disso :D

Também em decorrência da pandemia de COVID19, esta festa continua sem novas edições, até a situação de saúde permitir.

3.3 SECCOM

A SECCOM é a Semana Acadêmica de Ciência da Computação e Sistemas de Informação da UFSC, focada em inspirar e animar graduandos com palestras e oficinas de conteúdos acadêmicos e do mercado não vistos na graduação. O objetivo dessa semana é que os graduandos possam se descobrir em meio às diferentes áreas da graduação, uma vez que há um leque extenso de rumos para se seguir e conhecer, tendo também a oportunidade de encontrar empresas e laboratórios, descobrir como é seu meio de trabalho e o que está em ascensão envolvendo o aprendizado dos cursos.

A SECCOM costuma ocorrer no segundo semestre de cada ano, e em 2020 teve sua primeira edição virtual. Ainda não temos datas definidas para a edição de 2021, mas quando forem decididas, elas serão divulgadas :)

3.4 Outros eventos

Durante o semestre, iremos fazer muitos outros eventos como lives, rodas de conversas e eventos de integração. Pra calourada, temos preparadas várias noites de jogos, campeonatos, assim como um tour virtual e mais outros eventos que serão divulgados.

Fique ligado nos nossos canais para saber o dia e a hora que esses eventos irão ocorrer :)

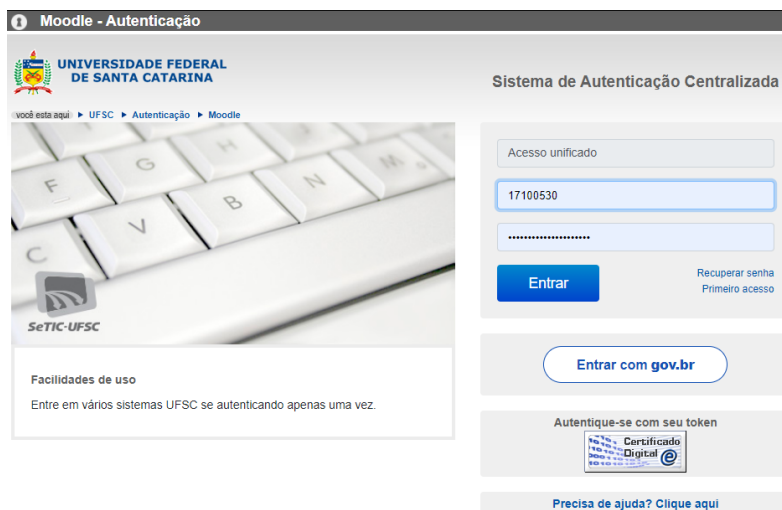
4 CAGR e Moodle

O Sistema de Controle Acadêmico da Graduação, CAGR, é a principal ferramenta para acompanhar seu desempenho no curso. Lá,

you have access to the forum of graduation, grade of hours, certificate of enrollment, among other things. To register, go to cagr.ufsc.br and click on "first access".

Moodle contains the classes in which you are enrolled (even if you are not, if the topic has not been opened), making it possible for the professor of each discipline to provide slides, make a control of grades or absences, or even apply tests on this platform. It is where, generally, your professor puts your study material and passes important messages. As access is unified, it is enough to go to moodle.ufsc.br and log in with what you previously registered in CAGR. Nada como um sentimento de "notas da prova no Moodle" (desespero).

4.1 Se autenticando



Moodle - Autenticação

UNIVERSIDADE FEDERAL DE SANTA CATARINA

[você está aqui](#) ► [UFSC](#) ► [Autenticação](#) ► [Moodle](#)

Sistema de Autenticação Centralizada

Acesso unificado

17100530

Entrar [Recuperar senha](#)
[Primeiro acesso](#)

Entrar com gov.br

Autentique-se com seu token







[Precisa de ajuda? Clique aqui](#)

Facilidades de uso

Entre em vários sistemas UFSC se autenticando apenas uma vez.

Figura 1: Aqui, você pode colocar como usuário a sua matrícula, CPF, email, etc. e sua senha

4.2 Vendo suas matérias

DISCIPLINAS/TURMAS POR PERÍODO		
2020 - 2		
	INE5419-05208 (20202) - Engenharia de Software II	aqui tem todas as suas matérias do semestre :)
	INE5432-07208 INE5616-05238 (20202) - Banco de Dados II	
	INE5644-08238 (20202) - Data Mining	
	MTM3102-02003 (20202) - Cálculo 2	
	MTM3102-02003/02208 (20202) - Cálculo 2	
	MTM3112-03208 (20202) - Álgebra Linear	

4.3 Entrando em uma aula

1a opção para aulas síncronas: sala virtual do BigBlueButton RNP (aulas BD II)

A pedido de estudantes e seus representantes, aulas síncronas, a serem realizadas nos dias e horários previstos para as aulas de cada turma, serão gravadas pelo professor e colocados disponíveis com controle de acesso na página integrada da disciplina Banco de Dados 2 (INE5432+INE5616) no Moodle, para os participantes da disciplina integrada poderem assistir quando quiserem.

Se alguém tiver restrições à veiculação de sua voz ou imagem, queira manter microfone e/ou câmera desligados. Caso você queira interagir com seu vídeo e/ou áudio, sem haver gravação, queira solicitar a pausa da gravação imediatamente antes de sua interação.

AS AULAS GRAVADAS ESTÃO DISPONÍVEIS NA PARTE INFERIOR DA PÁGINA ACESSADA COM O LINK ACIMA.

2a opção para aulas síncronas: sala virtual do Google Meet (aulasBD2)

Passos para habilitar e acessar conta Google GSuite (que inclui Meet para vários usuários) com sua conta na UFSC (<Idufsc>@grad.ufsc.br):

1. Acesse <https://idufsc.ufsc.br/>.
2. Vá na aba "Parcerias".
3. Na "sub"-aba "Google" e habilite sua conta Google GSuite.
4. Depois acesse <https://google.ufsc.br>.
5. Efetue a autenticação de seu login na UFSC.

Figura 2: Ao clicar em uma matéria, você terá um link de acesso para assistir aos encontros síncronos, assim como outras ferramentas e possivelmente vídeos gravados das aulas.

5 SisAcad

Além disso, o curso de Ciências da Computação também possui outro sistema de acompanhamento da graduação, o SisAcad (Sistema Acadêmico Experimental). Nele você encontra as informações contidas no CAGR, assim como informações relativas ao seu progresso no curso. A secretaria do curso também optou por automatizar os processos de trancamento de curso e ajustes excepcionais de matrícula para veteranos neste sistema.

5.1 Cancelando matrículas em disciplinas/Trancando o curso

Com o Ensino Emergencial Remoto, foi aprovado uma resolução que nos permite cancelar nossa matrícula em uma determinada disciplina ao longo do semestre todo, como também pedirmos o trancamento do curso. Isso é feito também pelo SisAcad, é bem fácil:

Primeiro entre em <https://sisacad.inf.ufsc.br/> e vá para a página "discente".



The screenshot shows the top navigation bar of the SisAcad system with four tabs: 'Contextos', 'Discente' (highlighted with a red box), 'Programas de Ensino', and 'Documentação'. Below the tabs, the 'Preferidos:' section lists 'CIÊNCIAS DA COMPUTAÇÃO (curso)'. The 'Outros contextos:' section includes a 'Recalcular permissões' button and a tree view of the user's context: 'Universidade Federal de Santa Catarina (instituicao: UFSC)' -> 'Campus Central Florianópolis (campus: Florianópolis)' -> 'CENTRO TECNOLÓGICO (centro: CTC)' -> 'Cursos de Graduação (estrutural: cursos-graduacao)' -> 'CIÊNCIAS DA COMPUTAÇÃO (curso: 208)'.

Depois, é só selecionar o que você quer e seguir os passos.

Curso: CIÊNCIAS DA COMPUTAÇÃO (208) - Matrícula: 17100530



The screenshot shows the bottom navigation bar of the SisAcad system with five tabs: 'Controle Curricular', 'Histórico Escolar', 'Relatório de Progresso', 'Quadro de Horários', and 'Ajuste Matrícula' (highlighted with a red box). To the right of 'Ajuste Matrícula' is another button, 'Trancar Curso' (also highlighted with a red box).

6 Ouvidoria Calico

A universidade é um lugar incrível, mas de vez em quando algumas pessoas podem passar por situações desagradáveis. Nesse semestre o Calico retomará a ouvidoria. Através de um formulário completamente anônimo os alunos poderão denunciar ocorrências que os tenham causado qualquer tipo de desconforto ou constrangimento, para que o CA consiga tomar as medidas cabíveis. O link será divulgado em breve, mas vocês podem também entrar em contato por ouvidoriacalico@gmail.com

7 Recursos oferecidos pela UFSC

7.1 Apoio Psicológico

O Serviço de Atenção Psicológica (SAPSI) é uma clínica-escola, onde alunos estagiários do curso de Psicologia prestam um serviço de Acolhimento. O acolhimento psicológico é um tipo de intervenção psicológica que atende a pessoa no exato momento de sua urgência, não precisando de agendamento prévio. Portanto, em casos de urgência, você pode comparecer ao Departamento de Psicologia, no Centro de Filosofia e Ciências Humanas, bloco D, 2º andar. Não se sinta mal em pedir ajuda, sua saúde mental vem em primeiro lugar.

Neste período de pandemia, o SAPSI está oferecendo o Plantão de Atendimento Psicológico em modalidade não-presencial, que pode ser solicitado no email sapsi@contato.ufsc.br.

7.2 Exercícios físicos

A Secretaria de Esportes da UFSC está com um projeto chamado Movimenta UFSC. Durante a pandemia estão sendo produzidos vídeos com exercícios físicos para fazer em casa. Este material está disponível no canal <https://www.youtube.com/channel/UC00L0a5Ts3wFxK5mh-msQFg>

8 O que está acontecendo com a UFSC e outras universidades?

As Universidades Federais de nosso país atravessam um duro momento de ataques marcados por cortes orçamentários, desvalorização científica e nomeação de reitores que não foram eleitos por sua comunidade acadêmica, ferindo os princípios da autonomia e democracia universitária. Os cortes anunciados em maio de 2019 colocaram em xeque o funcionamento das universidades. Na UFSC, dezenas de trabalhadores terceirizados foram demitidos, faltou segurança, limpeza e manutenção. Além disso, foi anunciado o cancelamento de eventos como a SEPEX e não houve renovação de diversas bolsas. Se foi até colocado em pauta fechar o restaurante universitário, dada a falta de recursos.

Com isso, no dia 10 de setembro de 2019 as e os estudantes da Universidade Federal de Santa Catarina, reunidos em Assembleia Estudantil com mais de mil estudantes presentes, decidiram em ampla maioria por deflagrar uma Greve Estudantil, que se encerrou depois de 37 dias.

Em 2021, podemos dizer que ainda nos encontramos em um momento difícil e precarizado, com a incerteza do que pode vir a ser as nossas universidades federais ao longo do Brasil todo.

GESTÃO
TURING

