

Pandai Berbahasa Inggris di Usia Dini

rang Selatan

PUJI PURNAMA, M.Pd.



Pandai Berbahasa Inggris di Usia Dini

DPK KOTA TANGERANG SELATAN	
NO. INDIK	
TANGGAL	22-08-23
SUMBER	APB 2023

DPK KOTA TANGERANG SELATAN

Pandai Berbahasa Inggris di Usia Dini

PUJI PURNAMA, M.Pd.



Pandai Berbahasa Inggris di Usia Dini
oleh Puji Purnama, M.Pd.

Hak Cipta © 2017 pada penulis



Ruko Jambusari 7A Yogyakarta 55283
Telp: 0274-889398; 0274-882262; Fax: 0274-889057;

Hak Cipta dilindungi undang-undang. Dilarang memperbanyak atau memindahkan sebagian atau seluruh isi buku ini dalam bentuk apa pun, secara elektronis maupun mekanis, termasuk memfotokopi, merekam, atau dengan teknik perekaman lainnya, tanpa izin tertulis dari penerbit.

Tajuk Entri Utama: Purnama, Puji

Pandai Berbahasa Inggris di Usia Dini/Puji Purnama

- Edisi Pertama. Cet. Ke-1. - Yogyakarta: Pustaka Anak, 2017
viii + 134 hlm.; 25 cm

Bibliografi.:

ISBN : 978-602-98476-6-6

E-ISBN : 978-602-98476-7-3

1. Bahasa Inggris

I. Judul

420

Semua informasi tentang buku ini, silahkan scan QR Code di cover belakang buku ini



KATA PENGANTAR

Pesatnya perkembangan jaman diiringi pula dengan perkembangan bahasa yang semakin pesat. Hal ini mengharuskan generasi muda untuk mempersiapkan diri sejak sedini mungkin, dan salah satu hal yang harus dipersiapkan adalah kemampuan berbahasa internasional yaitu bahasa Inggris. Bahasa Inggris sangat dibutuhkan di jaman yang semakin modern karena di dalam berbagai bidang, bahasa Inggris digunakan sebagai alat komunikasi verbal yang utama.


Sejak mengenyam pendidikan formal, bahasa Inggris mulai diajarkan di sekolah ataupun di bimbingan belajar atau tempat kursus. Hal ini membuktikan bahwa bahasa Inggris semakin wajib untuk dipelajari. Belajar bahasa Inggris tidaklah sulit, belajar bahasa membutuhkan proses. Untuk membantu proses belajar bahasa Inggris, kini hadir sebuah buku yang berjudul "*Pandai Berbahasa Inggris di Usia Dini*" yang bisa menemani adik-adik dan sebagai pedoman untuk mempelajari bahasa Inggris menjadi semakin mudah selain keberadaan seorang guru di samping adik-adik.

Semoga buku yang sederhana ini bisa bermanfaat dalam membantu adik-adik tingkat sekolah dasar untuk belajar bahasa Inggris. Harapan

yang tak pernah sirna adalah bisa membantu anak bangsa untuk mempersiapkan diri mereka dalam menghadapi era globalisasi. Mari taklukkan dunia dengan bahasa Inggris.

Penulis,

Puji Purnama, M.Pd.



DAFTAR ISI




KATA PENGANTAR	v
DAFTAR ISI	vii
BAB 1 ALPHABETS (ABJAD)	1
BAB 2 NUMBER (ANGKA/BILANGAN)	7
BAB 3 COLORS (WARNA)	13
BAB 4 SHAPES (BENTUK)	17
BAB 5 TIME (WAKTU)	21
BAB 6 DAYS AND MONTHS (HARI DAN BULAN)	25
BAB 7 ARAH MATA ANGIN (POINTS OF DIRECTIONS)	27
BAB 8 FAMILY TREE (SILSILAH KELUARGA)	29
BAB 9 BAGIAN-BAGIAN TUBUH (PARTS OF THE BODY)	33
BAB 10 NAMES OF ANIMALS (NAMA-NAMA BINATANG)	37
BAB 11 FRUITS (BUAH-BUAHAN)	45
BAB 12 VEGETABLES (SAYUR-SAYURAN)	53
BAB 13 TRANSPORTATION (SARANA TRANSPORTASI)	59
BAB 14 TOOLS (PERALATAN)	63
BAB 15 PROFESSION (PROFESI)	67
BAB 16 NOUN (KATA BENDA)	81
BAB 17 PRONOUN (KATA GANTI)	85
BAB 18 VERB (KATA KERJA)	89
BAB 19 ADJECTIVE (KATA SIFAT)	91






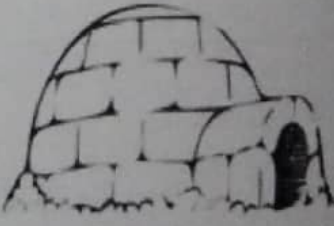
BAB 20	ADVERB (KATA KETERANGAN)	93
BAB 21	SIMPLE PRESENT TENSE	95
BAB 22	PRESENT CONTINUOUS TENSE	99
BAB 23	SIMPLE PAST TENSE	101
BAB 24	SIMPLE FUTURE TENSE	105
BAB 25	GREETING (SALAM/SAPAAN)	109
BAB 26	EXPRESSIONS OF GRATITUDE (UNGKAPAN BERTERIMA KASIH)	111
BAB 27	SAYING GOODBYE (UNGKAPAN PERPISAHAN)	113
BAB 28	LATIHAN	115
BIBLIOGRAPHIES (DAFTAR PUSTAKA)		133







-oo0oo-







BAB 1






ALPHABETS (ABJAD)

A /ei/	is for APPLE	
B /bi:/	is for BAG	
C /si: /	is for CAT	

D / di:/	is for DUCK	
E / i:/	is for EGG	
F / ef/	is for FISH	
G / dʒi:/	is for GRAPES	
H / etʃ/	is for HOUSE	
I / ai/	is for IGLOO	

J / dʒeɪ/	is for JUMP	
K / keɪ/	is for KITE	
L / el/	is for LEMON	
M / em/	is for MONKEY	
N / en/	is for NURSE	
O / əʊ/	is for ORANGE	

P / pi:/	is for PIG	
Q / kju:/	is for QUEEN	
R / a:(r)/	is for RABBIT	
S / es/	is for SUN	
T / ti: /	is for TURTLE	
U / ju:/	is for UMBRELLA	

V /vi:/	is for VIOLIN	
W /'dʌblju:/	is for WINDOW	
X /eks/	is for XYLOPHONE	
Y /wai/	is for YO-YO	
z /zed/	is for ZEBRA	

-oo0oo-

BAB 2

NUMBER (ANGKA/BILANGAN)

Dalam Bahasa Inggris terdapat dua macam bilangan, yaitu *Cardinal Number* (Bilangan Pokok) dan *Ordinal Number* (Bilangan Bertingkat). Berikut adalah bilangannya:

CARDINAL NUMBER/ BILANGAN POKOK

1	One /wʌn/	Satu
2	Two /tu:/	Dua
3	Three /θri:/	Tiga
4	Four /fɔ:(r)/	Empat
5	Five /faɪv/	Lima
6	Six /sɪks/	Enam
7	Seven /'sevn/	Tujuh

8	Eight /eit/	Delapan
9	Nine /nam/	Sembilan
10	Ten /ten/	Sepuluh
11	Eleven /i'levn/	Sebelas
12	Twelve /twelve/	Dua belas
13	Thirteen /θɜ:'ti:n/	Tiga belas
14	Fourteen /fɔ:'ti:n/	Empat belas
15	Fifteen /fɪf'ti:n/	Lima belas
16	Sixteen /sɪks'ti:n/	Enam belas
17	Seventeen /sevn'ti:n/	Tujuh belas
18	Eighteen /ei'ti:n/	Delapan belas
19	Nineteen /naɪn'ti:n/	Sembilan belas
20	Twenty /'twenti/	Dua puluh
21	twenty one /'twenti wʌn/	Dua puluh satu
22	twenty two /'twenti tu:/	Dua puluh dua

23	twenty three /'twenti θri:/	Dua puluh tiga
24	twenty four /'twenti fɔ:(r)/	Dua puluh empat
25	twenty five /'twenti faɪv/	Dua puluh lima
100	one hundred /wʌn 'hʌndrəd/	Seratus
1000	one thousand /wʌn 'θaʊznd/	Seribu

ORDINAL NUMBER/ BILANGAN BERTINGKAT

1 st	First /fɜ:st/	Pertama
2 nd	Second /'sekənd/	Kedua
3 rd	Third /θɜ:d/	Ketiga
4 th	Fourth /fɔ:θ/	Keempat
5 th	Fifth /fɪfθ/	Kelima
6 th	Sixth /sɪksθ/	Keenam
7 th	Seventh /'sevnθ/	Ketujuh
8 th	Eighth /eɪθ/	Kedelapan
9 th	Ninth /naɪnθ/	Kesembilan

10 th	Tenth /tenθ/	Kesepuluh
11 th	Eleventh /i'levnθ/	Kesebelas
12 th	Twelfth /twelfθ/	Kedua belas
13 th	Thirteenth /θɜ:'ti:nθ/	Ketiga belas
14 th	Fourteenth /fɔ:'ti:n θ/	Keempat belas
15 th	Fifteenth /fɪf'ti:nθ/	Kelima belas
16 th	Sixteenth /sɪks'ti:nθ/	Keenam belas
17 th	Seventeenth /sevn'ti:nθ/	Ketujuh belas
18 th	Eighteenth /ei'ti:nθ/	Kedelapan belas
19 th	Nineteenth /naɪn'ti:nθ/	Kesembilan belas
20 th	Twentieth /'twentiəθ/	Keduapuluh
21 st	twenty first /'twenti fɜ:st/	Keduapuluh satu
22 nd	twenty second /'twenti 'sekənd/	Keduapuluh dua
23 rd	twenty third /'twenti θɜ:d/	Kedua puluh tiga
24 th	twenty fourth /'twenti fɔ:θ/	Kedua puluh empat

25 th	twenty fifth /'twenti fɪfθ/	Kedua puluh lima
100 th	one hundredth /wʌn 'hʌndrədθ/	Keseratus
1000 th	one thousandth /wʌn 'θaʊzndθ/	Keseribu

-oo0oo-



BAB 3

COLORS (WARNA)

Let's learn some kinds of colors. What is your favorite color? Mari mengenal warna dalam bahasa inggris. Apa warna kesukaan mu?

	Red /red/	Merah
	Yellow /'jeləʊ/	Kuning
	Green /gri:n/	Hijau

	Blue /blu: /	Biru
	Purple /pɜ:pl /	Ungu
	White /waɪt /	Putih
	Black /blæk /	Hitam
	Grey /greɪ /	Abu- abu
	Brown /braʊn /	Cokelat

	Pink /pɪŋk/	Merah muda
	Orange /'ɒrɪndʒ/	Oranye

-oo0oo-

BAB 4




SHAPES (BENTUK)





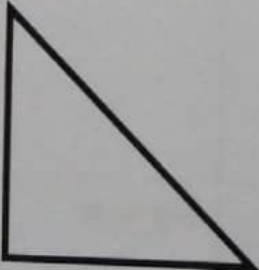
Have you known the kinds of shapes in English?

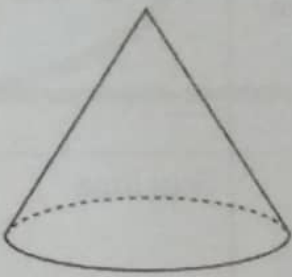
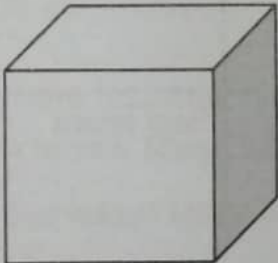
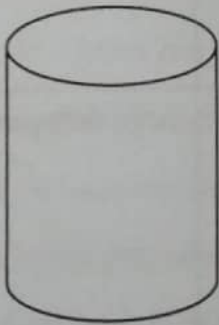

Let's learn it together!

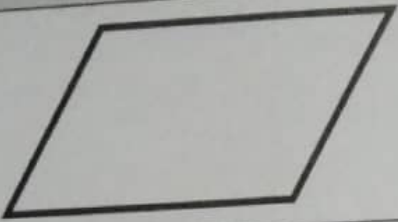
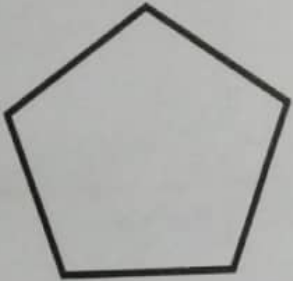
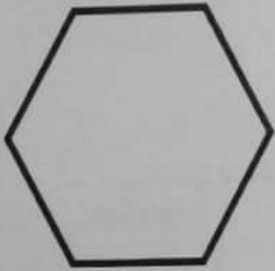
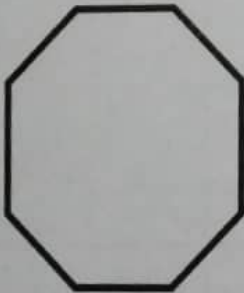
Sudahkah kamu mengetahui macam-macam bentuk bangun dalam Bahasa Inggris?

Mari mempelajarinya bersama-sama!

<i>Simple Straight Sided Shapes/Bentuk Sisi Lurus Sederhana</i>		
	Rectangle /'rektæŋgl/	Persegi panjang
	Square /skweə(r)/	Persegi
	Triangle /'traɪæŋgl/	Segitiga

<i>Simple Rounded Shapes / Bentuk Bulat Sederhana</i>		
	Circle /'sɜ:kl/	Lingkaran
	Oval /'əʊvl/	Oval
<i>Types of Triangles / Macam-macam Segitiga</i>		
	Equilateral triangle /'i:kwi'lætərəl'tra æŋgl/	Segitiga sama sisi
	Isosceles triangle /ai'səsili:z'traɪæŋ gl/	Segitiga sama sisi
	Right angled triangle /rait æŋɡld 'traɪæŋgl/	Segitiga siku siku

3D Shapes/ Bentuk 3 Dimensi		
	Cone /kəʊn/	Kerucut
	Cube /kju:b/	Kubus
	Cylinder /'sɪlɪndə(r)/	Silinder
	Rectangular prism /rek'tæŋgjʊlə(r) prɪzəm/	Balok

Mathematical Shapes/ Bentuk Bangun Matematika		
	Parallelogram /pærə'lelægræm/	Jajaran genjang
	Pentagon /'pentəgən/	Segi lima
	Hexagon /'heksəgən/	Segi enam
	Octagon /'ɒktəgən/	Segi delapan

-oo0oo-

BAB 5

TIME (WAKTU)

Secara umum ada dua cara yang digunakan untuk menyampaikan waktu yaitu cara formal tetapi lebih mudah dan cara yang lebih populer.

Cara formal tetapi lebih mudah

Mengucapkan jam terlebih dahulu lalu diikuti dengan menit.

Contoh: 7:45 - *seven forty-five*

Untuk 01 sampai 09 menit, kita bisa mengucapkan '0' sebagai oh.

Contoh: 11:06 - *eleven (oh) six*

Cara yang lebih populer

Mengucapkan menit terlebih dahulu lalu diikuti dengan jam. Gunakan *past* dan jam sebelumnya untuk menit 01 sampai menit 30. Gunakan *to* dan jam yang akan datang untuk menit 31 sampai 59.

Contoh: 7.15 - *fifteen minutes past seven*

Contoh: 7.45 - *fifteen minutes to eight*

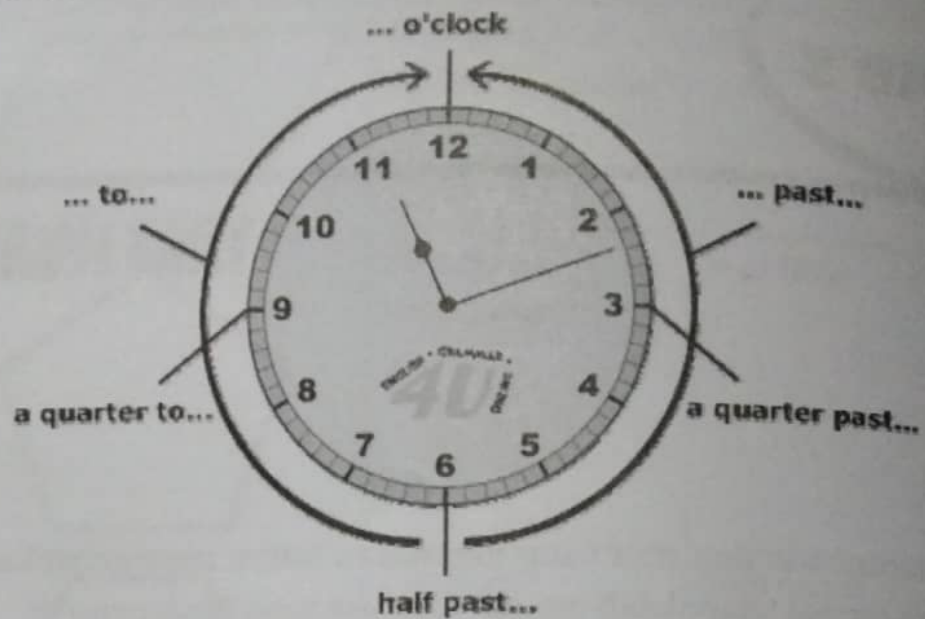
Cara lain untuk mengucapkan "*fifteen minutes past*": *a quarter past*

Cara lain untuk mengucapkan "*fifteen minutes to*": *a quarter to*

Cara lain untuk mengucapkan "*30 minutes past*": *half past*

Contoh: 5:30 - *half past five*

Untuk lebih memudahkan perhatikan gambar berikut:



Catatan:

Gunakan *o'clock* hanya untuk pukul tepat.

Contoh: 7:00 - seven o'clock (tetapi 7:10 - ten past seven)

Dalam percakapan bahasa Inggris biasa, digunakan 24 jam.

Contoh: 17:20 - twenty past five

Untuk waktu sekitar tengah malam atau tengah hari kita bisa menggunakan ungkapan *midnight* atau *midday/noon* bukan angka 12.

Contoh: 00:00 - midnight

Contoh: 12:00 - midday atau noon

Untuk memperjelas apakah yang anda maksudkan adalah waktu sebelum jam 12 atau sesudahnya, kita bisa menggunakan *in the morning*, *in the afternoon*, *in the evening*, *at night*. Gunakan *in the morning* sebelum jam 12 siang, dan gunakan *in the afternoon* setelah jam 12 siang.

Contoh: 3:15 - a quarter past three in the morning ATAU a quarter past three at night

Pengungkapan yang lebih formal untuk menunjukkan apakah sebuah waktu yang dimaksud sebelum siang atau setelah siang adalah *a.m.* (*ante meridiem* - antara pukul 00.00 sampai 12.00 siang) dan *p.m.* (*post meridiem* - antara pukul 12.00 siang sampai 00.00). Pengucapan seperti ini harus dirangkai dengan cara formal dalam mengucapkan waktu.

Contoh: 3:15 - *three fifteen a.m.*

Tidak lazim menggunakan *a.m.* dan *p.m.* dengan *past* atau *to*.

Contoh: 3:15 - *fifteen minutes past three* ATAU *a quarter past three*

Bahasa Inggris Amerika

Selain *past* orang Amerika sering menggunakan *after*.

Contoh: 06:10 - *ten past/ after six*

Tetapi dalam pengungkapan waktu dengan *half past* tidak lazim mengganti *past* dengan *after*.

Selain *to* orang Amerika sering menggunakan *before*, *of* atau *till*.

Contoh: 05:50 - *ten to/ before/ of/ till six*

-oo0oo-

BAB 6

DAYS AND MONTHS (HARI DAN BULAN)

Can you mention the name of days?

Let's learn it together!

Bisakah kamu menyebut nama-nama hari?

Mari kita mempelajarinya bersama-sama!

Nama-nama Hari		
Sunday	/ˈsʌndeɪ/	Minggu
Monday	/ˈmʌndeɪ/	Senin
Tuesday	/ˈtjuːzdeɪ/	Selasa
Wednesday	/ˈwenzdeɪ/	Rabu
Thursday	/ˈθɜːzdeɪ/	Kamis
Friday	/ˈfraɪdeɪ/	Jum'at
Saturday	/ˈsætədeɪ/	Sabtu

Can you mention the name of months?

Let's learn it together!

Bisakah kamu menyebut nama-nama bulan?

Mari kita mempelajarinya bersama-sama!

Nama-nama Bulan		
January	/ˈdʒænjuəri/	Januari
February	/ˈfebruəri/	Februari
March	/mɑːtʃ/	Maret
April	/ˈeɪprəl/	April
May	/meɪ/	Mei
June	/dʒuːn/	Juni
July	/dʒuˈlaɪ/	Juli
August	/ˈɔːɡəst/	Agustus
September	/sepˈtembə(r)/	September
October	/ɒkˈtəbə(r)/	Oktober
November	/nəʊˈvembə(r)/	November
December	/diˈsembə(r)/	Desember

Can you mention the name of seasons?

Let's learn it together!

Bisakah kamu menyebutkan nama-nama musim?

Mari kita mempelajarinya bersama-sama!

Nama-nama Musim		
Spring	/sprɪŋ/	Musim semi
Summer	/ˈsʌmə(r)/	Musim panas
Fall	/fɔːl/	Musim gugur
Autumn	/ˈɔːtəm/	
Winter	/ˈwɪntə(r)/	Musim dingin

-oo0oo-



BIBLIOGRAPHIES (DAFTAR PUSTAKA)

Gray, Elizabeth. 2001. Activity Book: The Express Picture Dictionary for Young Learners. Berkshire :Express Publishing.

Stobbe, Gabriele. 2008. Just Enough English Grammar Illustrated. United States of America: Mc Graw Hill.

Williams, Deirdre Howard and Cynthia Herd. 1986. Word Games With English 1. Oxford: Heinemann International.

Williams, Deirdre Howard and Cynthia Herd. 1989. Word Games With English Plus. Oxford: Heinemann International.

-oo0oo-

Pandai Berbahasa Inggris di Usia Dini

Pesatnya perkembangan jaman diiringi pula dengan perkembangan bahasa. Hal ini mengharuskan generasi muda untuk mempersiapkan diri sejak sedini mungkin, dan salah satu hal yang harus dipersiapkan adalah kemampuan berbahasa internasional yaitu bahasa Inggris. Bahasa Inggris sangat dibutuhkan di jaman yang semakin modern karena di dalam berbagai bidang, bahasa Inggris digunakan sebagai alat komunikasi verbal yang utama.

Sejak mengenyam pendidikan formal, bahasa Inggris mulai diajarkan di sekolah ataupun di bimbingan belajar atau tempat kursus. Hal ini membuktikan bahwa bahasa Inggris semakin wajib untuk dipelajari. Belajar bahasa Inggris tidaklah sulit, belajar bahasa membutuhkan proses. Untuk membantu proses belajar bahasa Inggris, kini hadir sebuah buku yang berjudul "Pandai Berbahasa Inggris di Usia Dini" yang bisa menemani belajar dan sebagai pedoman untuk mempelajari bahasa Inggris menjadi semakin mudah selain keberadaan seorang guru.



PUJI PURNAMA, telah menyelesaikan pendidikan formal di Program Pascasarjana Universitas Negeri Surabaya dengan program study Magister Pendidikan Bahasa Inggris. Profesi yang ditekuni selain menjadi penulis adalah sebagai pengajar Bahasa Inggris di SMP Negeri 1 Bareng Jombang – Jawa Timur. Ia aktif menerbitkan buku-buku pembelajaran Bahasa Inggris.

DPK Kota T

Pandai Berbahasa Ing...



202302037BT

ISBN: 978-602-18476-6-6



9 786029 847666

