

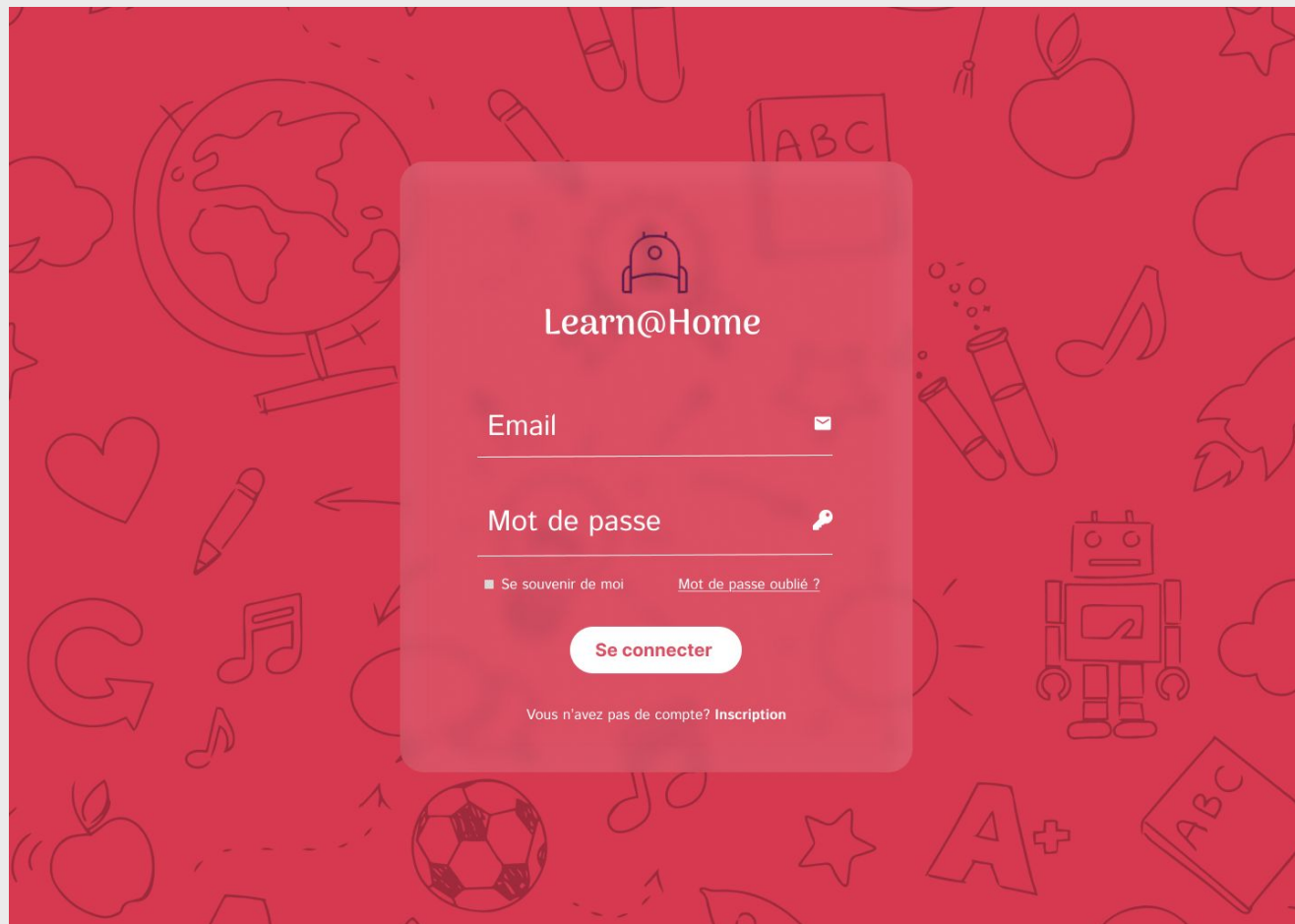
Learn@Home

# Maquettes


# LOGIN

## Connexion

Desktop Version




The background of the login page is a vibrant red color adorned with a variety of white line-art icons representing different educational fields: a globe, a heart, a pencil, musical notes, a robot, a soccer ball, a star, an apple, a book labeled 'ABC', a plus sign, a magnifying glass, a rocket, a cloud, a leaf, a test tube, a compass, and a large letter 'G'.




### Learn@Home

Email



Mot de passe



☐ Se souvenir de moi

[Mot de passe oublié ?](#)

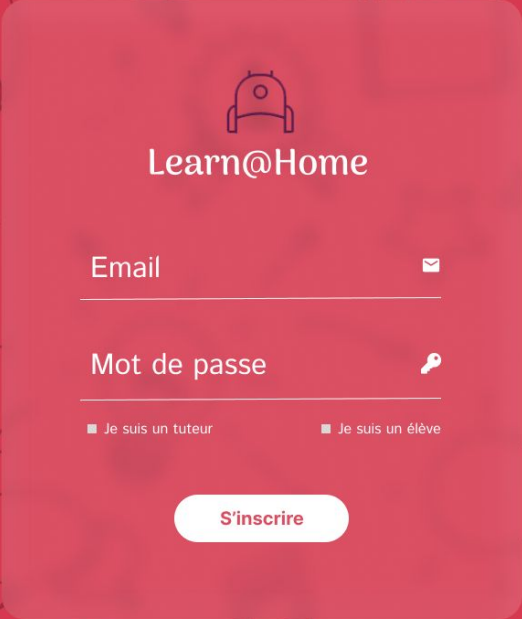
Se connecter

Vous n'avez pas de compte? [Inscription](#)


# LOGIN


## Inscription


Desktop Version



The image shows a desktop version of a login and registration form for 'Learn@Home'. The form is centered on a red background with a pattern of white line-art icons representing various subjects like science, music, and geography. The form itself is a semi-transparent white rounded rectangle. At the top is a robot icon and the text 'Learn@Home'. Below this are two input fields: 'Email' with an envelope icon and 'Mot de passe' (Password) with a key icon. Under the password field are two radio buttons: 'Je suis un tuteur' (I am a tutor) and 'Je suis un élève' (I am a student). At the bottom is a white rounded button with the text 'S'inscrire' (Sign up).

  
Learn@Home

Email 

Mot de passe 

☐ Je suis un tuteur ☐ Je suis un élève

S'inscrire

**LOGIN**

**Réinitialiser MDP**

Desktop Version



**Learn@Home**

Réinitialiser son mot de passe

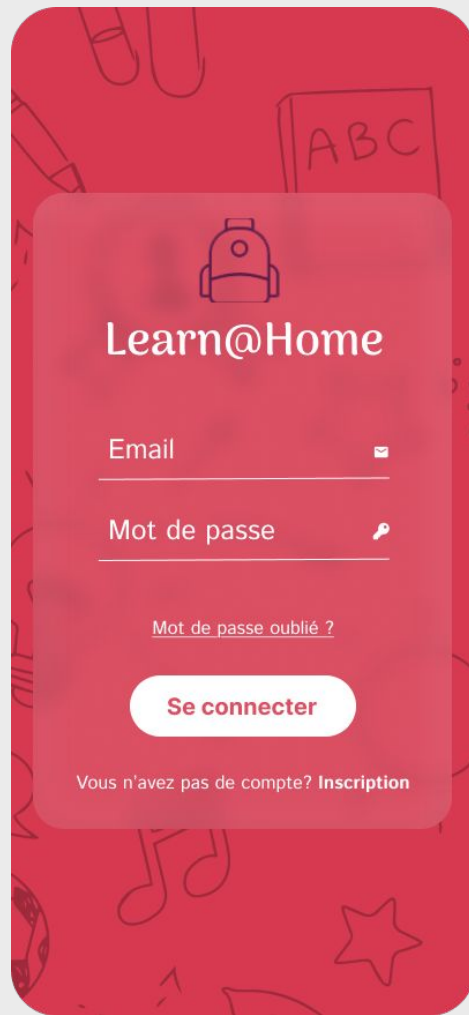
Email




Envoyer

# LOGIN


Mobile Version




The login screen features a red background with white line-art icons of a hand holding a pencil, a book labeled 'ABC', musical notes, and a star. A white rounded rectangle contains the login form. At the top is a robot icon and the text 'Learn@Home'. Below are input fields for 'Email' and 'Mot de passe', each with a small icon (envelope and key respectively). A link 'Mot de passe oublié ?' is positioned below the password field. A white button with the text 'Se connecter' is at the bottom of the form. Below the button, the text 'Vous n'avez pas de compte? [Inscription](#)' is displayed.



Learn@Home

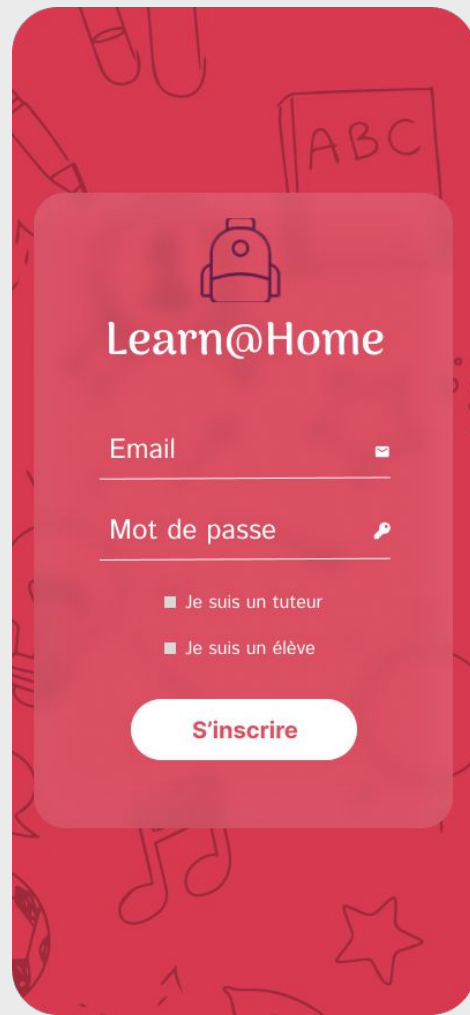
Email 

Mot de passe 


[Mot de passe oublié ?](#)

**Se connecter**


Vous n'avez pas de compte? [Inscription](#)




The registration screen features a red background with white line-art icons of a hand holding a pencil, a book labeled 'ABC', musical notes, and a star. A white rounded rectangle contains the registration form. At the top is a robot icon and the text 'Learn@Home'. Below are input fields for 'Email' and 'Mot de passe', each with a small icon (envelope and key respectively). Two radio buttons are positioned below the password field, with labels 'Je suis un tuteur' and 'Je suis un élève'. A white button with the text 'S'inscrire' is at the bottom of the form.



Learn@Home

Email 

Mot de passe 

☐ Je suis un tuteur

☐ Je suis un élève

**S'inscrire**

# Accueil

## Tableau de bord

Desktop Version


Learn@Home

Accueil


Chat

Calendrier

Tâches



Bienvenue, Username

 8 messages non lus

Calendrier

Aujourd'hui 23/10/2025

10:00 – 11:00

Meeting

14:00 – 16:00

Cours particulier

Mardi 24/10/2025

10:00 – 11:00

Cours particulier

Mercredi 27/10/2025

10:00 – 11:00

Cours particulier

Ouvrir calendrier

Tâches

Prévoir Metting

Faire une maquette pour préparer le meeting, élaborer des nouvei...

IMPORTANT

Prévoir cours particulier

Préparer les devoirs pour le cours

MODERNE

Preparer mes affaires

Ne pas oublier certaines affaires pour le cours

FAIBLE

Ouvrir Tâches

# Accueil

## Paramètres

Desktop Version


Learn@Home



Accueil


Chat

Calendrier

Tâches



Gestion du compte   
Se déconnecter 

 8

## Bienvenue, Username

Calendrier

**Aujourd'hui** 23/10/2025

● 10:00 – 11:00

Meeting

● 14:00 – 16:00

Cours particulier

**Mardi** 24/10/2025

● 10:00 – 11:00

Cours particulier

**Mercredi** 27/10/2025

● 10:00 – 11:00

Cours particulier

Ouvrir calendrier

Tâches

**Prévoir Metting**  
Faire une maquette pour préparer le meeting, élaborer des nouveill...  
IMPORTANT

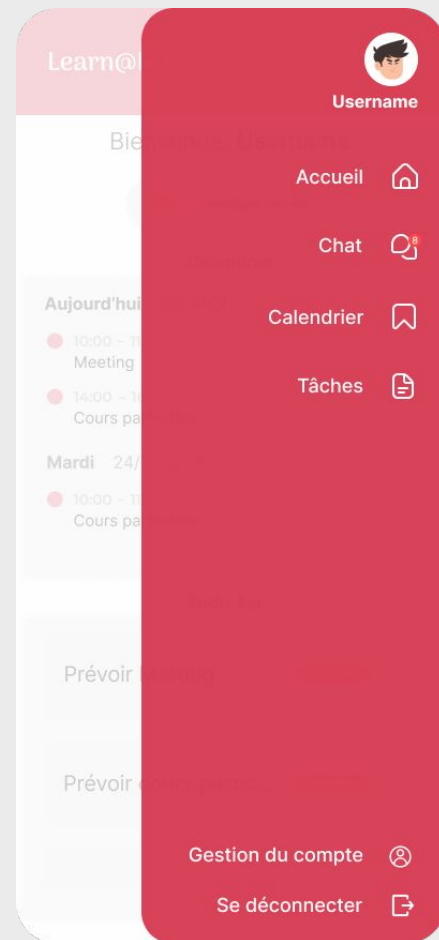
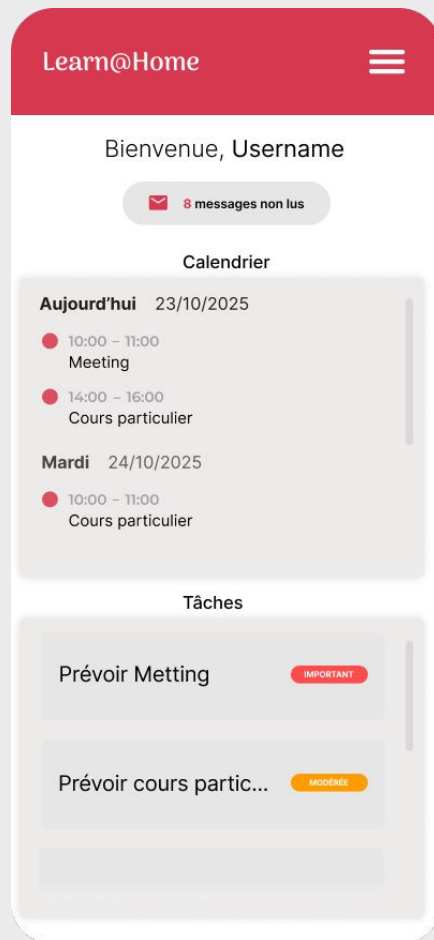
**Prévoir cours particulier**  
Préparer les devoirs pour le cours  
MODERNE

**Preparer mes affaires**  
Ne pas oublier certaines affaires pour le cours  
FAIBLE

Ouvrir Tâches

# Accueil

Mobile Version







# Chat

## Vue globale



Desktop Version


[Learn@Home](#)[Accueil](#)[Chat](#)[Calendrier](#)[Tâches](#)

### Contacts

**Frank**  
Pas de soucis !


Aujourd'hui, 08:45




**Cynthia**  
Super !

Hier, 20:02


1





**Arthur**  
On peut s'appeller qu...


Hier, 17:02


1




 Nouveau contact

**Frank**  
Online


 Bonjour !

 Comment vas tu ?


Aujourd'hui, 08:30

Bonjour !


Aujourd'hui, 08:33


Très bien et vous ?


Aujourd'hui, 08:34



 Je vais très bien, peut-on se voir demain ?

Aujourd'hui, 08:36

Pas de soucis !

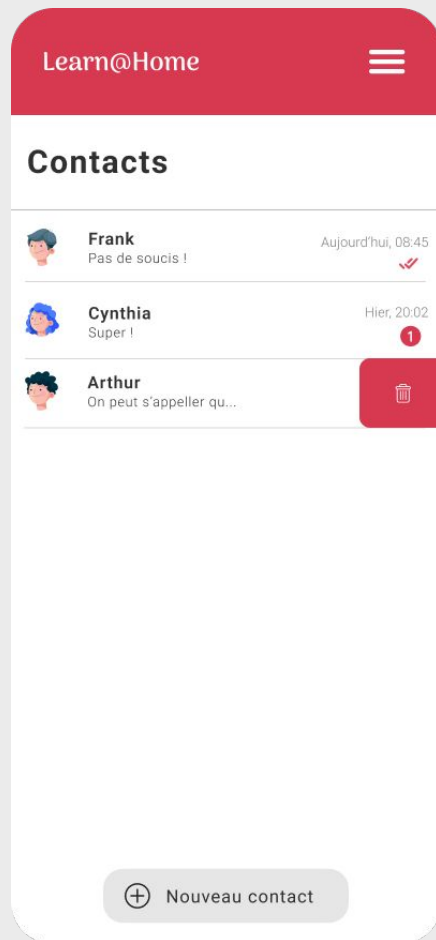
 Aujourd'hui, 08:45





# Chat

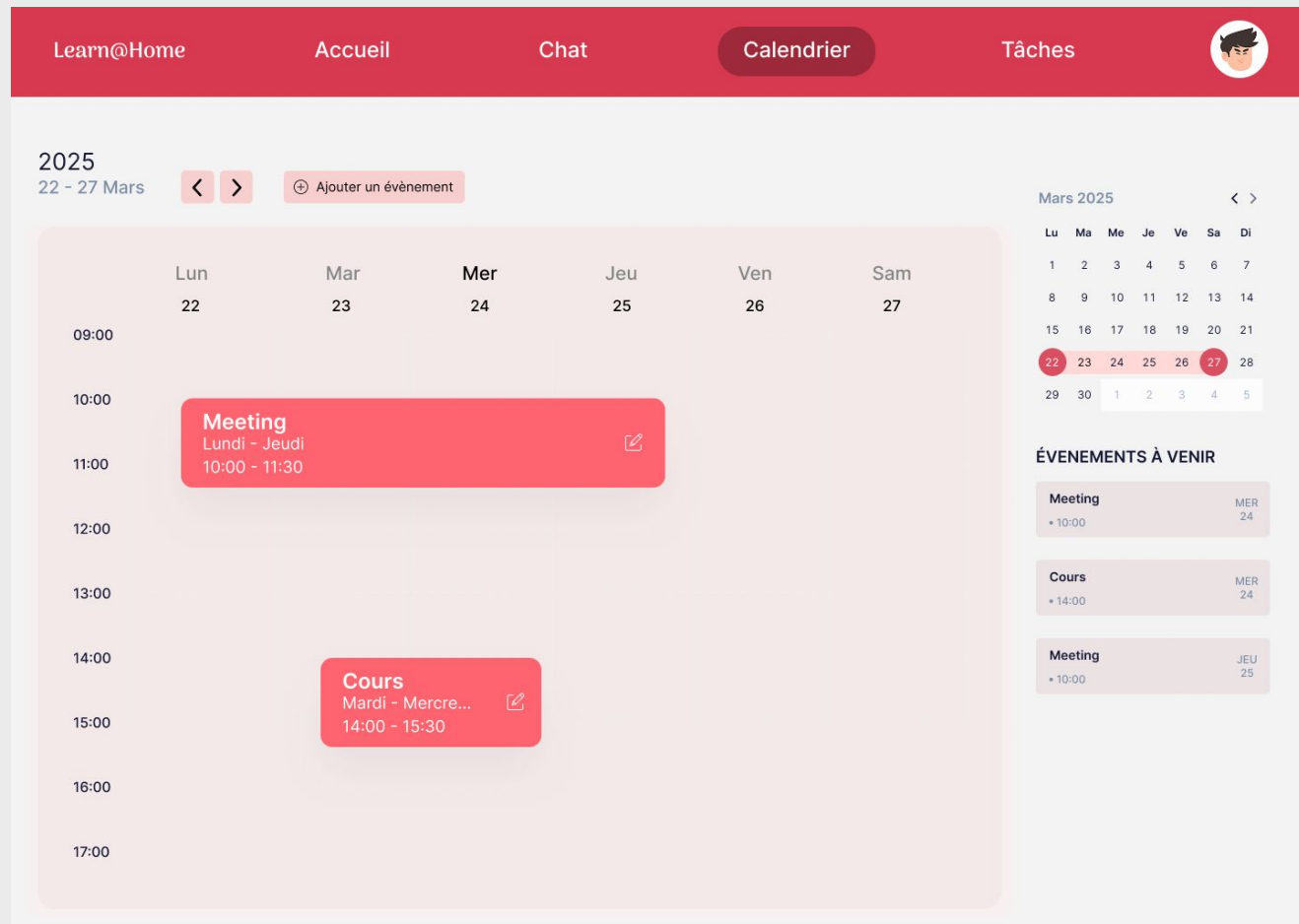
Mobile Version



# Calendrier

## Vue globale

Desktop Version



# Calendrier

## Ajout d'évènement

Desktop Version


Learn@Home

Accueil

Chat

Calendrier

Tâches



2025

22 - 27 Mars

< >

Ajouter un evenement

09:00

10:00

11:00

12:00

13:00

14:00

15:00

16:00

17:00

Lun

22

Mar

23


Meeting

Lundi - Jeudi

Cours

Mardi - Mer

Nouvel évènement



Titre

Meeting

Description

RDV en groupe

Date et heure

Mar. 16 Avril

10:00 - 11:00

Ajouter

Mars 2025

< >

Lu	Ma	Me	Je	Ve	Sa	Di
1	2	3	4	5	6	7
8	9	10	11	12	13	14
15	16	17	18	19	20	21
22	23	24	25	26	27	28
29	30	1	2	3	4	5

ÉVÈNEMENTS À VENIR

Meeting

\* 10:00

JEU 25

Meeting

\* 10:00

VEN 26

# Calendrier

Mobile Version

Learn@Home

Mars 2025

<

>

Lu	Ma	Me	Je	Ve	Sa	Di
1	2	3	4	5	6	7
8	9	10	11	12	13	14
15	16	17	18	19	20	21
22	23	24	25	26	27	28
29	30	1	2	3	4	5

Lundi 22 Mars

Meeting

• 10:00 - 11:00

Mardi 23 Mars

Meeting

• 10:00 - 11:00

Mercredi 24 Mars

+

 Ajouter un évènement

Learn@Home

Mars 2025

<

>

Lu	Ma	Me	Je	Ve	Sa	Di
1	2	3	4	5	6	7
8	9	10	11	12	13	14

Nouvel évènement

Titre

Meeting

Description

RDV en groupe

Date et heure

Mar. 16 Avril

10:00 - 11:00

Ajouter

# Calendrier

## Modifier

### évènement

Desktop Version


Learn@Home

Accueil

Chat

Calendrier

Tâches



2025

22 - 27 Mars

< >

Ajouter un événement

09:00

10:00

11:00

12:00

13:00

14:00

15:00

16:00

17:00

Lun

22

Mar

23


Meeting

Lundi - Jeudi

Cours

Mardi - Mer

Modifier un évènement



Titre

Meeting

Description

RDV en groupe

Date et heure

Mar. 16 Avril

10:00 - 11:00

Modifier

Mars 2025

< >

Lu	Ma	Me	Je	Ve	Sa	Di
1	2	3	4	5	6	7
8	9	10	11	12	13	14
15	16	17	18	19	20	21
22	23	24	25	26	27	28
29	30	1	2	3	4	5

ÉVÈNEMENTS À VENIR

Meeting

+ 10:00

JEU 25

Meeting

+ 10:00

VEN 26

# Tâches

## Vue globale

Desktop Version


Learn@Home

Accueil

Chat







Calendrier

Tâches









### Tâches de la semaine







Ajouter une nouvelle tâche

Devoirs sur un sujet	24/03/2025	TÂCHE EN COURS	MODÉRÉE	crée par : moi 	<input checked="" type="checkbox"/>		
Devoirs sur un sujet	24/03/2025	TÂCHE EN COURS	FAIBLE	crée par : Frank 	<input checked="" type="checkbox"/>		

### Tâches du mois

Devoirs sur un sujet	30/03/2025	EN ATTENTE	MODÉRÉE	crée par : moi 	<input checked="" type="checkbox"/>		
Devoirs sur un sujet	30/03/2025	EN ATTENTE	FAIBLE	crée par : Frank 	<input checked="" type="checkbox"/>		

### Tâches validées

Devoirs sur un sujet	24/03/2025	VALIDÉE	MODÉRÉE	crée par : moi 			
Devoirs sur un sujet	24/03/2025	VALIDÉE	FAIBLE	crée par : Frank 			

# Tâches

## Ajout de tâches

Desktop Version


Learn@Home

Accueil

Chat

Calendrier

Tâches



Tâches de la semaine

Ajouter une nouvelle tâche

Devoirs sur un sujet24/03/2025

Devoirs sur un sujet24/03/2025

Tâches du mois

Devoirs sur un sujet30/03/2025

Devoirs sur un sujet30/03/2025

Tâches validées

Devoirs sur un sujet24/03/2025

Devoirs sur un sujet24/03/2025

Nouvelle tâche


Titre

Meeting

Date

24/03/2025

Participants

Frank 

Importance

Ajouter



# Tâches

Mobile Version

Learn@Home

Tâches de la semaine

Devoirs sur un sujet

24/03/2025

EN ATTENTE

TERMINÉ

crée par : moi

Devoirs sur un sujet

24/03/2025

EN ATTENTE

TERMINÉ

crée par : moi

Tâches du mois

Devoirs sur un sujet

24/03/2025

EN ATTENTE

TERMINÉ

crée par : moi

Devoirs sur un sujet

24/03/2025

EN ATTENTE

TERMINÉ

crée par : moi

Tâches validées

Devoirs sur un sujet

24/03/2025

EN ATTENTE

TERMINÉ

crée par : moi

+ Ajouter une nouvelle tâche

Learn@Home

Tâches de la semaine

Devoirs sur un sujet

24/03/2025

EN ATTENTE

TERMINÉ

crée par : moi

Devoirs sur un sujet

24/03/2025

EN ATTENTE

TERMINÉ

crée par : moi

Nouvelle tâche

Titre

Meeting

Date

RDV en groupe

Participant

Frank

Importance

Ajouter