

Senac – Gerenciar a configuração e o versionamento de software

Atividade 1

Comandos digitados

Comando de configuração do Git:

```
$ git config --global user.name "Carolina Lima"
```

```
$ git config --global user.email "carolinalimafontoura4@gmail.com"
```

Comando de versionamento do Git:

```
$ git init
```

```
$ git status
```

```
$ git add LeiloesTDSat/
```

```
$ git status
```

```
$ git commit -m "Projeto inicial"
```

```
$ git add .
```

```
$ git commit -m "Script de criação do BD"
```

```
$ git remote add origin https://github.com/CalorinaLima/RepositorioAtiv1.git
```

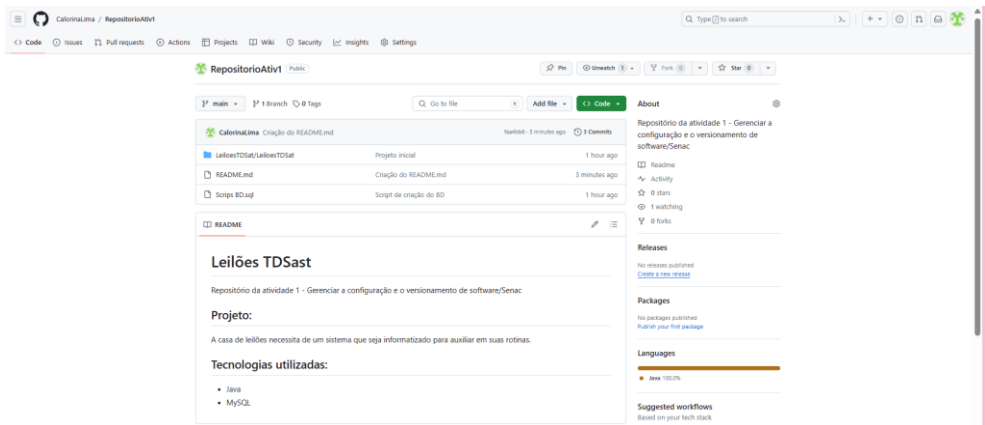
```
$ git branch -M main
```

```
$ git push -u origin main
```

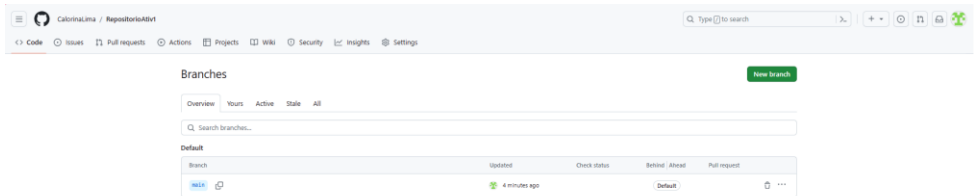
```
$ git pull origin main
```

Capturas do repositório remoto:

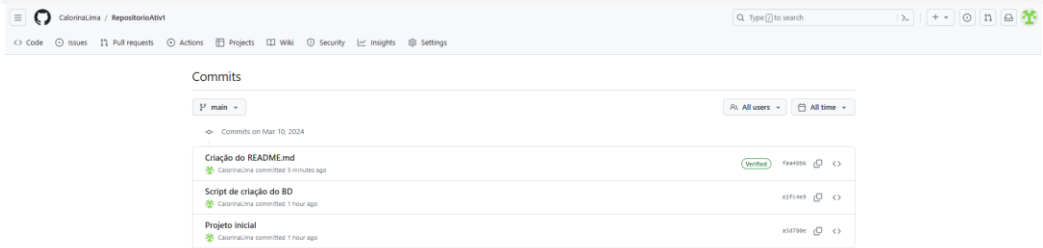
- Tela inicial do repositório



- Tela de ramificações (*branches*)



- Tela de *commits*



Link do repositório remoto:

[CalorinaLima/RepositorioAtiv1: Repositório da atividade 1 - Gerenciar a configuração e o versionamento de software/Senac \(github.com\)](https://github.com/CalorinaLima/RepositorioAtiv1)