



Carátula para entrega de prácticas

Facultad de Ingeniería

Laboratorio de docencia

Laboratorios de computación salas A y B

Oscar Réne Valdez Casillas

Profesor:

Fundamentos de programación

Asignatura:

19

Grupo:

No de Práctica(s):

Practica 1: La computación como herramienta de trabajo del profesional de la ingeniería

Integrante(s):

Calzada Lozada Sergio Armando Gutierrez Gutierrez Arturo
Garrido Enriquez Omar Alfonso D'Hernan Rodriguez

*No. de Equipo de
cómputo empleado:*

No. de Lista o Brigada:

Semestre 1

Semestre:

31/Agosto/2022

Fecha de entrega:

Observaciones:

CALIFICACIÓN: _____

Formato APA

El “Formato APA” son un conjunto de normas para su uso en la redacción, presentación y publicación de trabajos escritos, empleando “Citas y Referencias” para mejorar los argumentos y confiabilidad de la investigación sea cual sea el grado, doctorado o incluso presentaciones escolares, empresariales y comerciales.

Al igual, nos ayuda a que nuestro trabajo no incurra en copias o plagio, con la mención y acreditación de las ideas o métodos plasmados en las citas y referencias.

El formato APA es un modelo estándar que presenta un conjunto de normas para la citación de fuentes, referencias bibliográficas, documentos científicos, académicos y de investigación, citas literarias, artículos de noticias, leyes, tesis entre otras tantas utilidades que nos da un formato APA.

La asociación estadounidense de psicología, American Psychological Association creo el formato APA, (esta sigla hace referencia a sus iniciales en inglés) con el objetivo de estandarizar la citación de fuentes y referencias bibliográficas.

Forma de citar en formato APA:

Para presentar un trabajo con formato APA se debe tener ciertas consideraciones respecto al formato, a

continuación se describe el formato APA para un trabajo académico. A continuación, se muestra un ejemplo de forma estándar, tenga en cuenta que su institución puede variar algunos de estos parámetros.

TIPO DE PAPEL

o Tamaño: A4 210 x 297mm

MÁRGENES

Márgenes indicadas por el formato APA para las páginas del contenido del trabajo escrito:

o Hoja: 2.54 cm (1 pulgada) en cada borde de la hoja (Superior, inferior, izquierda, derecha).

o Sangría: Es necesario dejar 5 espacios con la barra espaciadora o 0,5cm desde la pestaña diseño de Word,

al comienzo de cada de cada párrafo.

FUENTE O TIPO DE LETRA

Los siguientes son las especificaciones del formato APA para el contenido:

o Fuente: Times New Roman / Arial

o Tamaño: 12 pts. o Alineación: Izquierda- Justificada o Interlineado: 1.5

NUMERACIÓN DE PÁGINAS

Este estilo APA o formato APA tiene reglas específicas para la numeración de páginas. Los números comienzan en la página del título o portada del documento y deben estar ubicados en la esquina superior derecha. La numeración desde la página de copyright hasta las listas de tablas y figuras incluyendo las páginas de dedicatoria y prefacio deben estar numeradas con números romanos. En el formato APA el contenido del documento (desde introducción en adelante) debe estar numerado con números arábigos.

ABREVIACIONES EN FORMATO APA

Las normas APA permiten abreviar ciertas palabras que a continuación se listan:

- o Capítulo: cap. o Edición: ed.
- o Edición revisada: ed. rev.
- o Editor (es): Ed. (Eds.)
- o Traductor (es): Trad. (Trad.)
- o Sin fecha: s.f.
- o Página (páginas): p. (pp.)
- o Volumen (Volúmenes): Vol. (Vols.)
- o Número: núm. o Parte: Pte.
- o Suplemento: Supl.

Cuando escribas tu texto, intenta utilizar abreviaturas de manera moderada, que sean comúnmente conocidas y solo cuando ayuden al lector a entenderlo. Generalmente se utilizan para evitar una repetición, pero no como un atajo de escritura, ya que a veces es más fácil leer una frase de dos letras que recordar el significado de una abreviatura. 3

TODOS LOS DOCUMENTOS EN FORMATO APA INCLUYEN UNA PORTADA, EL TEXTO PRINCIPAL Y REFERENCIAS.

Además, pueden incluir también elementos adicionales como: resumen, tablas y figuras, apéndice y notas al final.

FUENTE:

Centro de escritura Javeriano (Ed.). (2013). Normas APA. Cali, Colombia: Pontificia Universidad Javeriana.

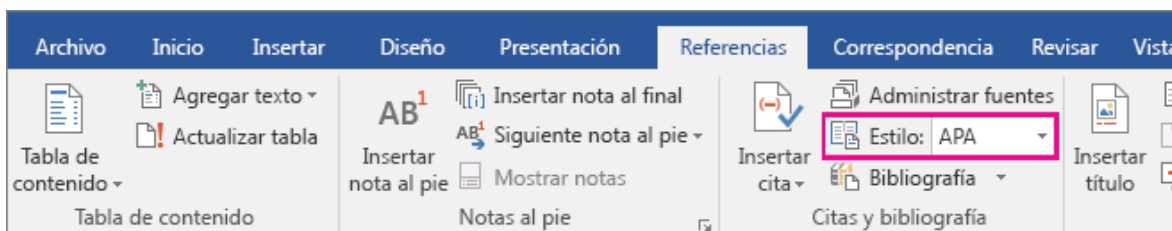
Recuperado de: <http://portales.puj.edu.co/ftpcentroescritura/Recursos/Normasapa.pdf>

En: <https://normasapa.com/formato-apa-presentacion-trabajos-escritos/> Sánchez, C. (24 de enero de 2020). Estructura. Normas APA (7ma edición).

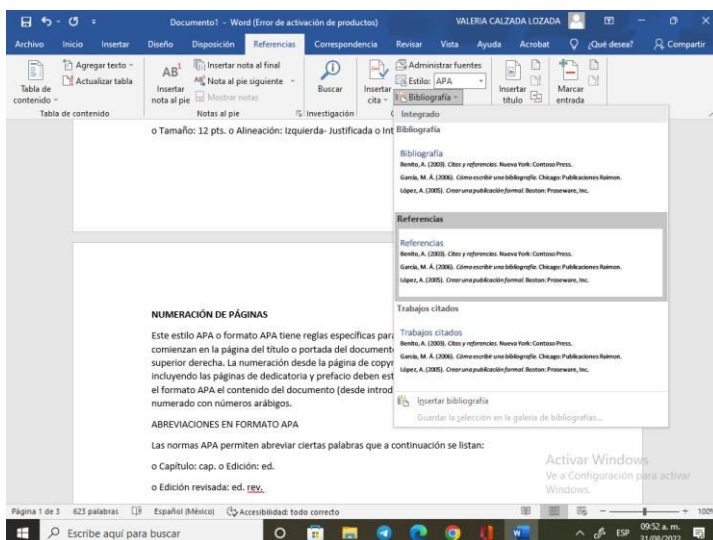
En <https://normas-apa.org/estructura/>

Como dar formato a bibliografías automáticamente en Word

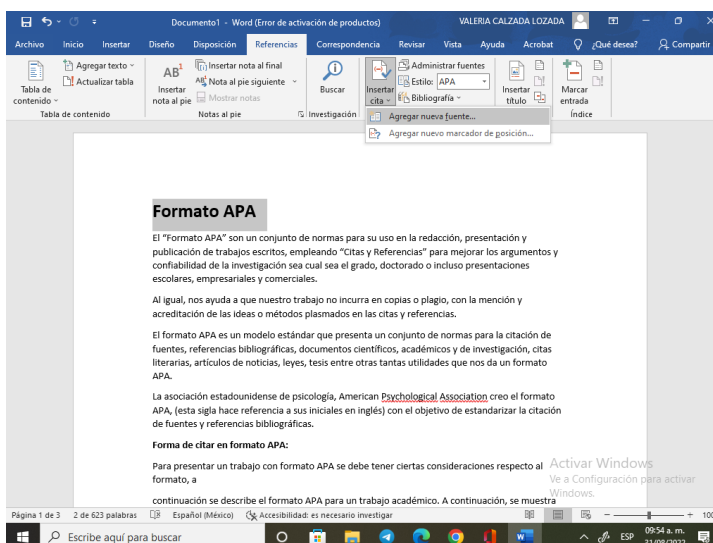
En la pestaña Referencias, en el grupo Citas y bibliografía, haga clic en la flecha situada junto a Estilo.



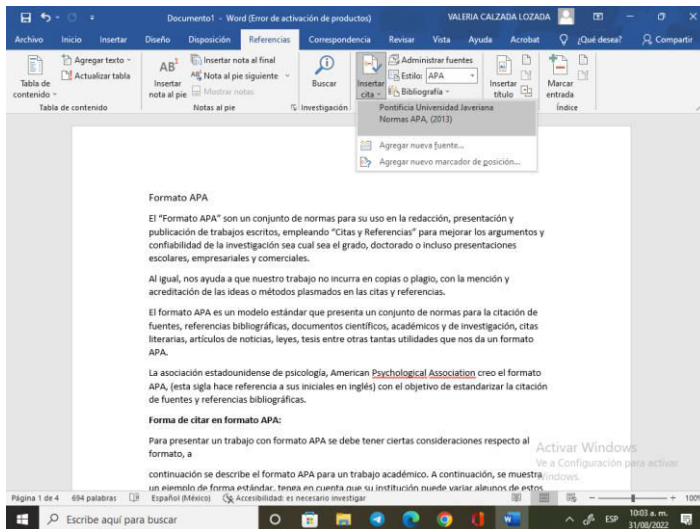
Haga clic en el estilo que desea usar para la cita y la fuente.



Haga clic al final de la frase u oración que desea citar.



Una vez que haya completado estos pasos, la cita se agrega a la lista de citas disponibles. La próxima vez que cite esta referencia, no tendrá que volver a escribirla, simplemente haga clic en Insertar cita y seleccione la cita que quiera usar.



Realizar la búsqueda de 5 sitios relacionados con la asignatura, los sitios deben estar relacionados con una institución reconocida (universidades, escuelas organismos internacionales).

<http://programacion.espol.edu.ec/>

<https://gobierno.cdmx.gob.mx/noticias/aprende-programacion-en-las-escuelas-de-codigo/>

<https://repositorio.une.edu.pe/bitstream/handle/20.500.14039/4588/Sistemas%20operativos.pdf?sequen>

<https://www.geeksforgeeks.org/what-are-threads-in-computer-processor-or->

Fuente:

APA, MLA, Chicago: dar formato a bibliografías automáticamente. (s. f.). Microsoft.com.
Recuperado 30 de agosto de 2022, de

<https://support.microsoft.com/es-es/office/apa-mla-chicago-dar-formato-a-bibliograf%C3%ADas-autom%C3%A1ticamente-405c207c-7070-42fa91e7eaf064b14dbb#:~:text=En%20el%20documento%20de%20Word%2C%20haga%20clic%20en%20la%20pesta%C3%B1a,u%20oraci%C3%B3n%20que%20desea%20citar>

Aprende programación en las Escuelas de Código. (2022, marzo 18). Gobierno CDMX.
Recuperado 31 de agosto de 2022, de

<https://gobierno.cdmx.gob.mx/noticias/aprende-programacion-en-las-escuelas-de-codigo/>

What are Threads in Computer Processor or CPU? (2020, marzo 5). GeeksforGeeks. Recuperado 31 de agosto de 2022, de

<https://www.geeksforgeeks.org/what-are-threads-in-computer-processor-or-cpu/>

(S. f.). Edu.pe. Recuperado 31 de agosto de 2022, de

<https://repositorio.une.edu.pe/bitstream/handle/20.500.14039/4588/Sistemas>

Laura, M. (2021, diciembre 26). Java vs. C++ tutorial: Descubre el mejor lenguaje de programación. BitDegree.org Online Learning Platforms. Recuperado 31 de agosto de 2022 de

<https://es.bitdegree.org/tutoriales/c-plus-plus-tutorial/>

