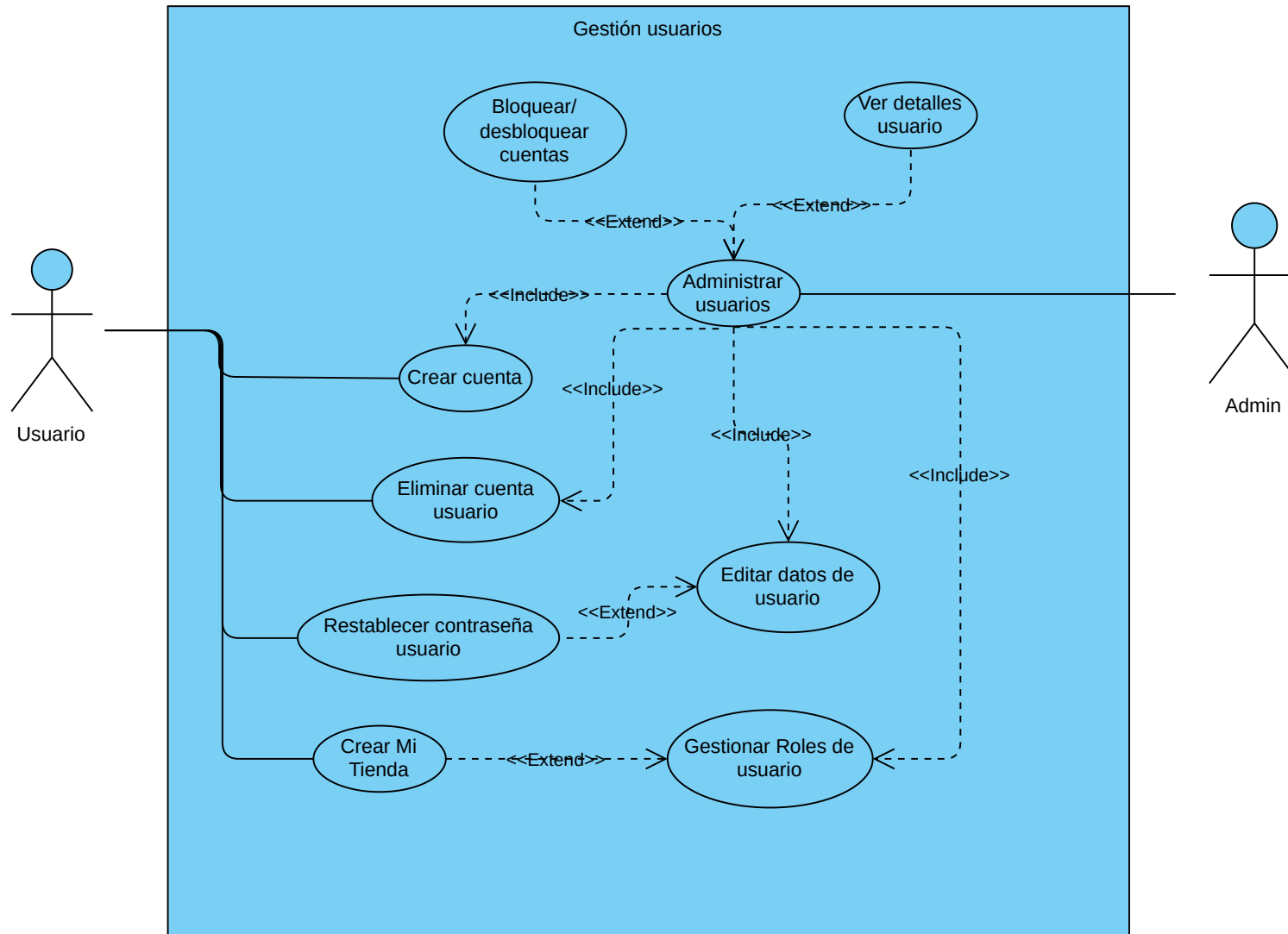
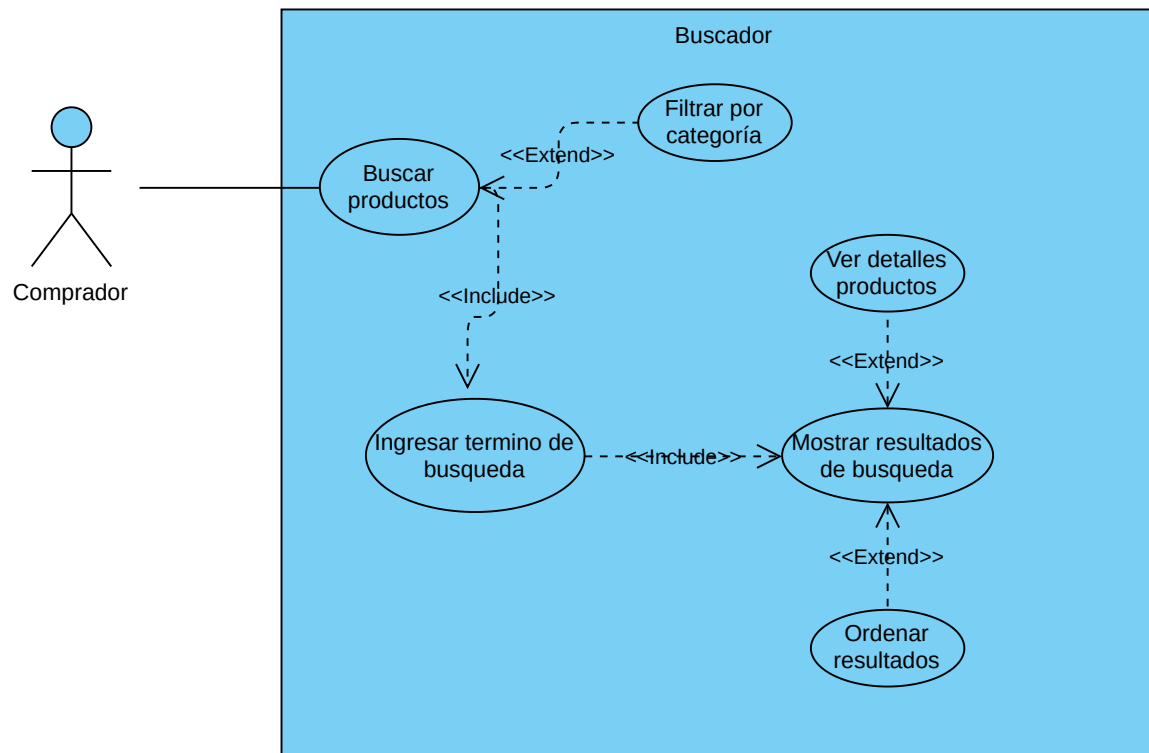


# Cambalaches





#### Caso de uso principal: "Buscar productos"

Actor principal: Comprador

Pasos del caso de uso principal:

El comprador ingresa un término de búsqueda en el buscador de la tienda en línea.

El sistema realiza una búsqueda en la base de datos de productos de la tienda utilizando el término de búsqueda.

El sistema muestra los resultados de la búsqueda al comprador.

El comprador selecciona un producto de los resultados de la búsqueda y accede a la página de detalles del producto.

#### Caso de uso extendido: "Filtrar productos"

Actor principal: Comprador

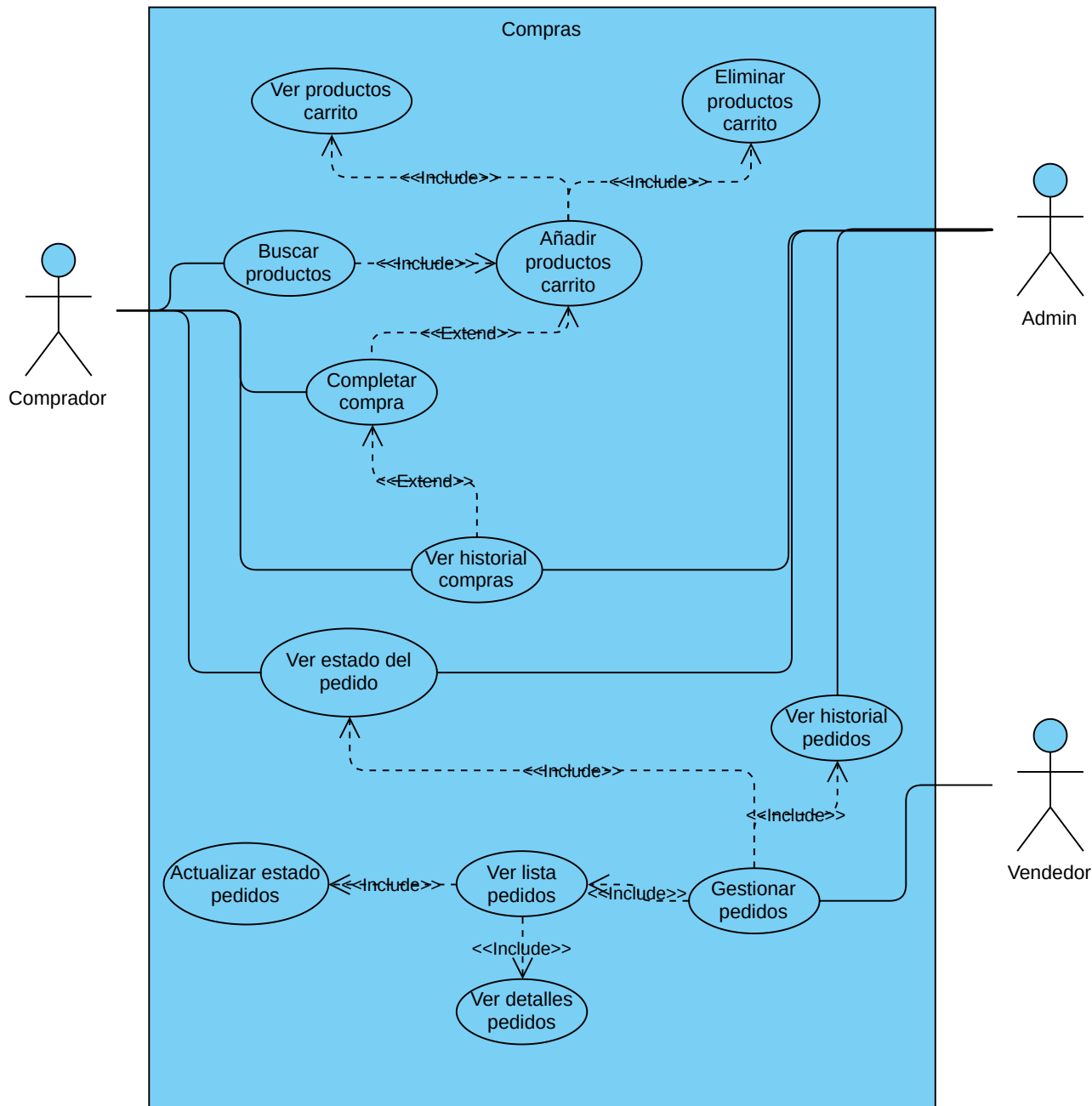
Pasos del caso de uso extendido:

Durante el paso 1 del caso de uso principal, el comprador tiene la opción de aplicar filtros de búsqueda para refinar los resultados.

El comprador selecciona los filtros deseados, como por ejemplo categoría, precio, marca, etc.

El sistema aplica los filtros a los resultados de la búsqueda y muestra los productos que cumplen con los criterios de filtro seleccionados.

El comprador puede revisar los productos filtrados y seleccionar un producto para ver los detalles.



Caso de uso principal: "Realizar compra"

Actor

principal: Comprador

Actor secundario: Vendedor

Pasos del caso de uso extendido:

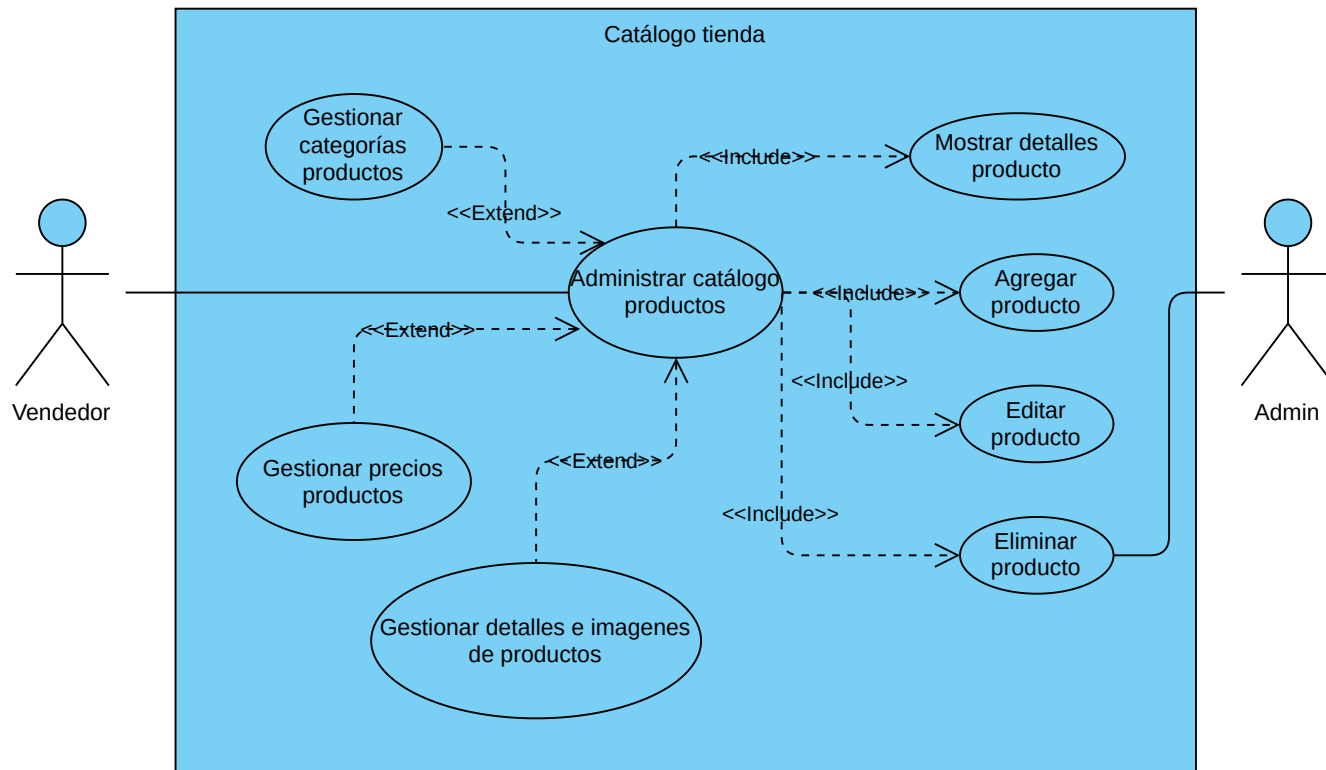
El comprador busca productos en la tienda en línea.

El comprador selecciona los productos que desea comprar y los agrega al carrito de compras.

El comprador revisa el contenido del carrito de compras y realiza la compra.

El sistema procesa el pago y genera una confirmación de compra.

El vendedor recibe la confirmación de compra y prepara los productos para su envío.



Caso de uso extendido: "Agregar producto al catálogo"

Actor principal: Vendedor

Pasos del caso de uso extendido:

El vendedor inicia sesión en el sistema de administración de la tienda.

El vendedor accede a la función de gestión de catálogo.

El vendedor puede agregar un nuevo producto al catálogo de la tienda en línea, proporcionando la información del producto, como nombre, descripción, precio, imagen, etc.

El sistema valida la información del producto y lo agrega al catálogo de la tienda en línea.

El producto agregado está disponible para su búsqueda y visualización en el buscador y catálogo de la tienda.

Caso de uso extendido: "Eliminar producto del catálogo"

Actor principal: Administrador/vendedor

Pasos del caso de uso extendido:

El administrador/vendedor inicia sesión en el sistema de administración de la tienda.

El administrador/vendedor accede a la función de gestión de productos.

El administrador/vendedor selecciona un producto existente para eliminarlo del catálogo de la tienda en línea.

El sistema valida la eliminación del producto y lo elimina del catálogo de la tienda.

El producto es eliminado.

Caso de uso extendido: "Actualizar información de producto"

Actor principal: Vendedor

Pasos del caso de uso extendido:

El vendedor inicia sesión en el sistema de administración de la tienda como usuario con rol de vendedor.

El vendedor accede a la función de gestión de productos.

El vendedor selecciona un producto existente para actualizar su información, como nombre, descripción, precio, imagen, etc.

El sistema valida la información actualizada del producto y la actualiza en el catálogo de la tienda en línea.

Los cambios realizados en la información del producto se reflejan en los resultados de búsqueda y visualización en el buscador y catálogo de la tienda.