

Relatório de Vendas Considerando Produtos e Segmento

- Ano, Mês
- ^

2013

janeiro

fevereiro

março

abril

maio

junho

julho

agosto

setembro

outubro

novembro

dezembro

^

2014

janeiro

fevereiro

março

abril

maio

junho
- Sum of Sales by Product
- | Product | Sum of Sales (M) | Percentage (%) |
|-----------|------------------|----------------|
| Paseo | 33.01 | 27.8% |
| VTT | 20.51 | 17.28% |
| Velo | 18.25 | 15.37% |
| Amarilla | 17.75 | 14.95% |
| Montana | 15.39 | 12.96% |
| Carretera | 13.82 | 11.64% |
- Média do Sale Price por Product
- | Product | Average of Sale Price |
|-----------|-----------------------|
| VTT | 138 |
| Amarilla | 128 |
| Montana | 117 |
| Velo | 115 |
| Carretera | 112 |
| Paseo | 108 |
- Sum of Sales by Product, Year, Ano, Mês and Segment
- Segment CHANNEL PARTNERS ENTERPRISE GOVERNMENT MIDMARKET SMALL BUSINESS
- | Product | Year | Ano | Mês | Segment | Sum of Sales (M) |
|-----------|------|------|-----------|----------------|------------------|
| Amarilla | 2013 | 2013 | setembro | ENTERPRISE | 0.2 |
| | | | outubro | GOVERNMENT | 2.5 |
| | | | novembro | GOVERNMENT | 0.1 |
| | | | dezembro | GOVERNMENT | 0.6 |
| | | | janeiro | ENTERPRISE | 0.8 |
| | | | fevereiro | GOVERNMENT | 2.8 |
| | 2014 | 2014 | março | SMALL BUSINESS | 2.1 |
| | | | abril | ENTERPRISE | 0.6 |
| | | | maio | ENTERPRISE | 0.9 |
| | | | junho | GOVERNMENT | 0.2 |
| | | | julho | SMALL BUSINESS | 0.7 |
| | | | agosto | GOVERNMENT | 0.2 |
| Carretera | 2013 | 2013 | setembro | GOVERNMENT | 3.0 |
| | | | outubro | GOVERNMENT | 0.5 |
| | | | novembro | GOVERNMENT | 0.1 |
| | | | dezembro | SMALL BUSINESS | 1.8 |
| | | | janeiro | ENTERPRISE | 0.4 |
| | | | fevereiro | GOVERNMENT | 0.1 |
| | 2014 | 2014 | março | GOVERNMENT | 2.1 |
| | | | abril | ENTERPRISE | 1.0 |
| | | | maio | GOVERNMENT | 0.1 |
| | | | junho | SMALL BUSINESS | 0.9 |
| | | | julho | SMALL BUSINESS | 1.0 |
| | | | agosto | ENTERPRISE | 0.5 |
| Montana | 2013 | 2013 | setembro | GOVERNMENT | 0.6 |
| | | | outubro | GOVERNMENT | 0.5 |
| | | | novembro | ENTERPRISE | 0.9 |
| | | | dezembro | SMALL BUSINESS | 0.8 |
| | | | janeiro | GOVERNMENT | 1.8 |
| | | | fevereiro | GOVERNMENT | 0.1 |
| | 2014 | 2014 | março | GOVERNMENT | 0.1 |
| | | | abril | SMALL BUSINESS | 2.2 |
| | | | maio | GOVERNMENT | 1.9 |
| | | | junho | GOVERNMENT | 0.1 |
| | | | julho | ENTERPRISE | 0.8 |
| | | | agosto | SMALL BUSINESS | 1.3 |

Relatório de Vendas Considerando Países e Lucro

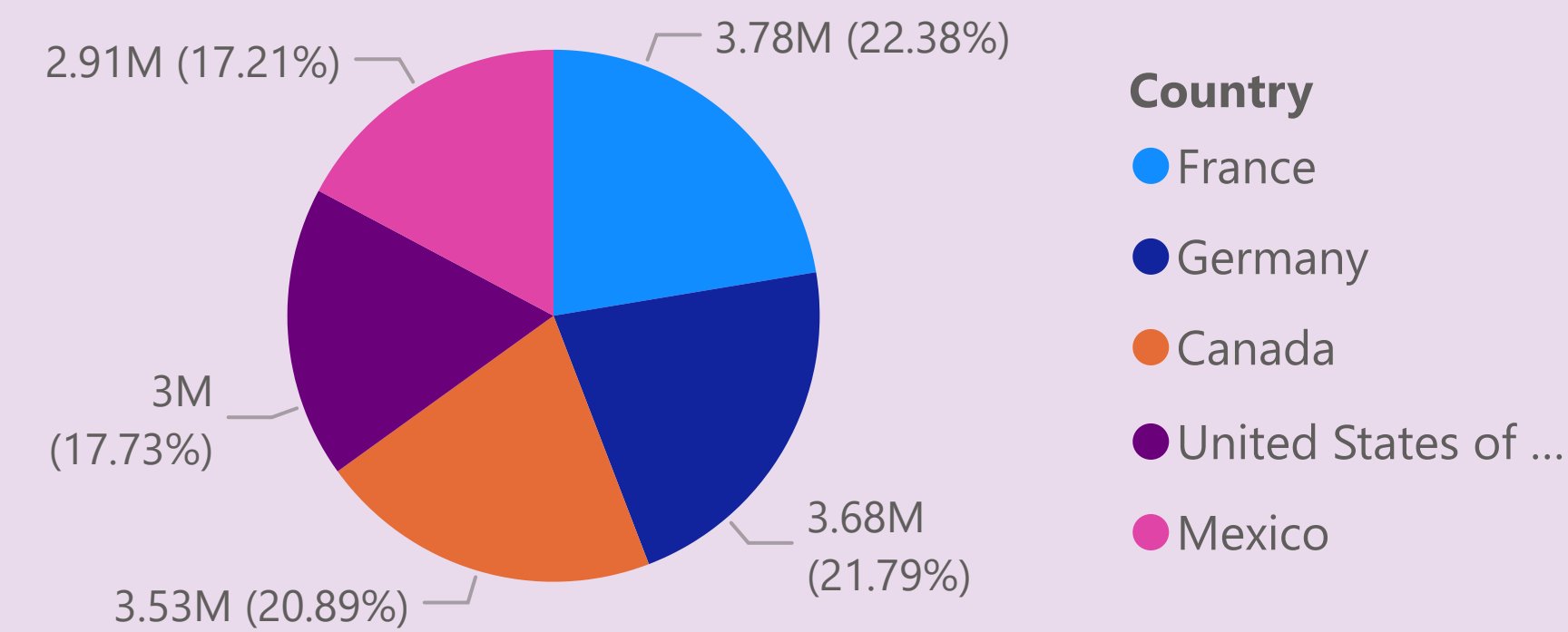
118.73M

Sum of Sales

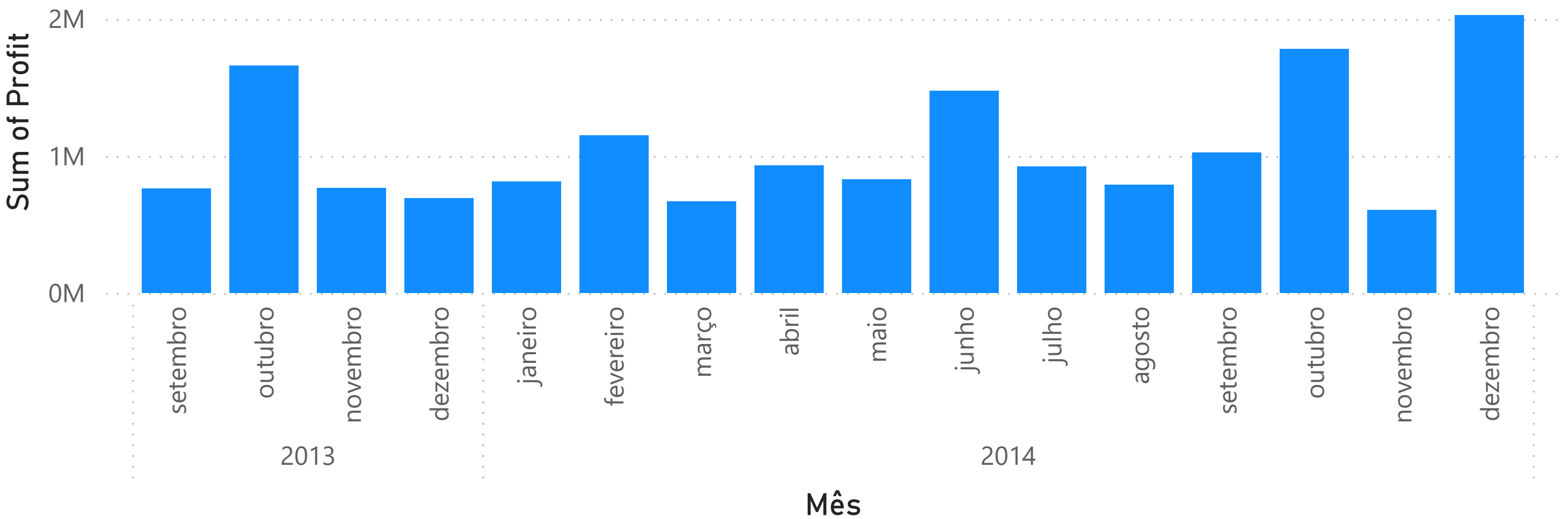
1M

Sum of Units Sold

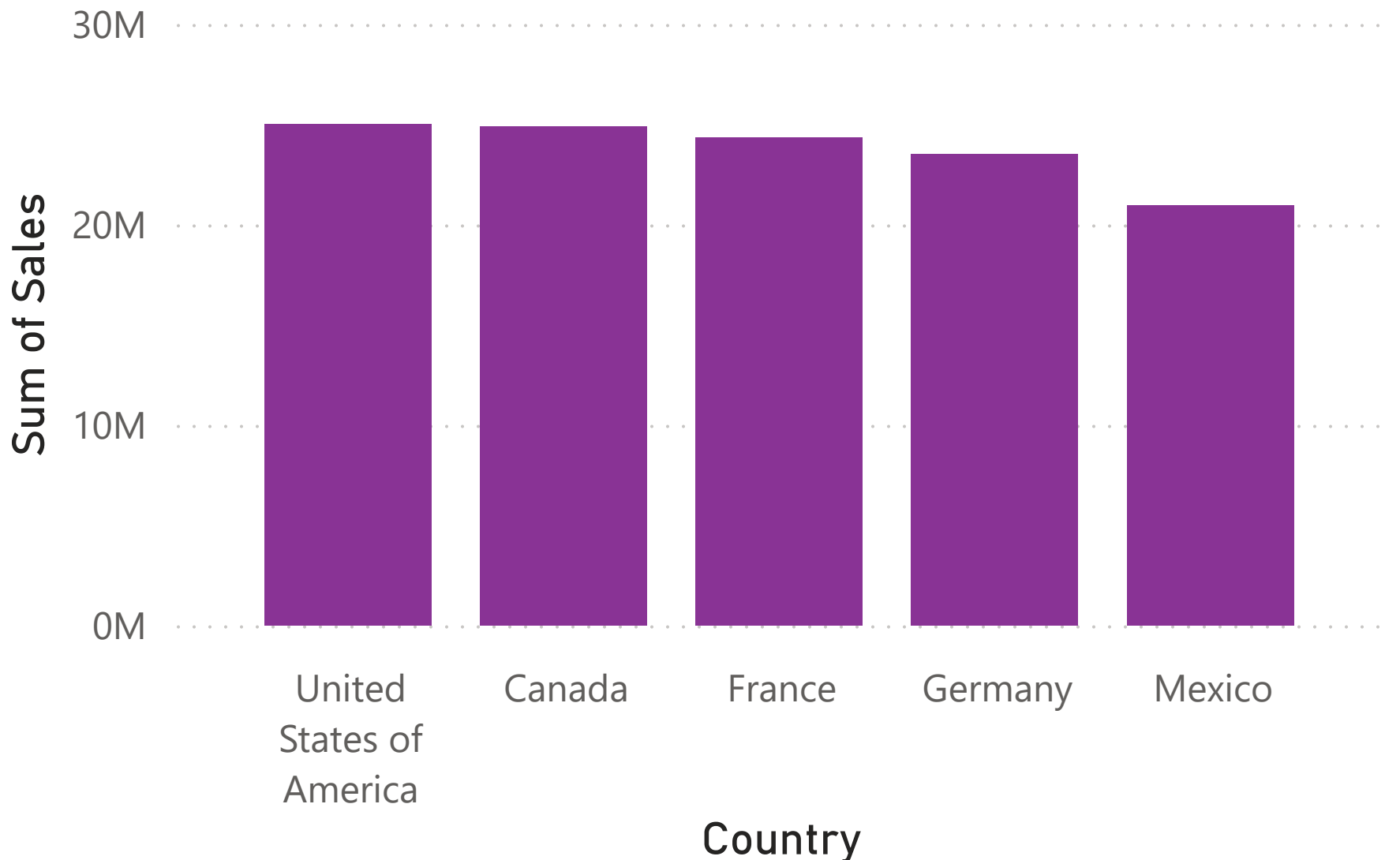
Sum of Profit by Country



Sum of Profit by Ano and Mês

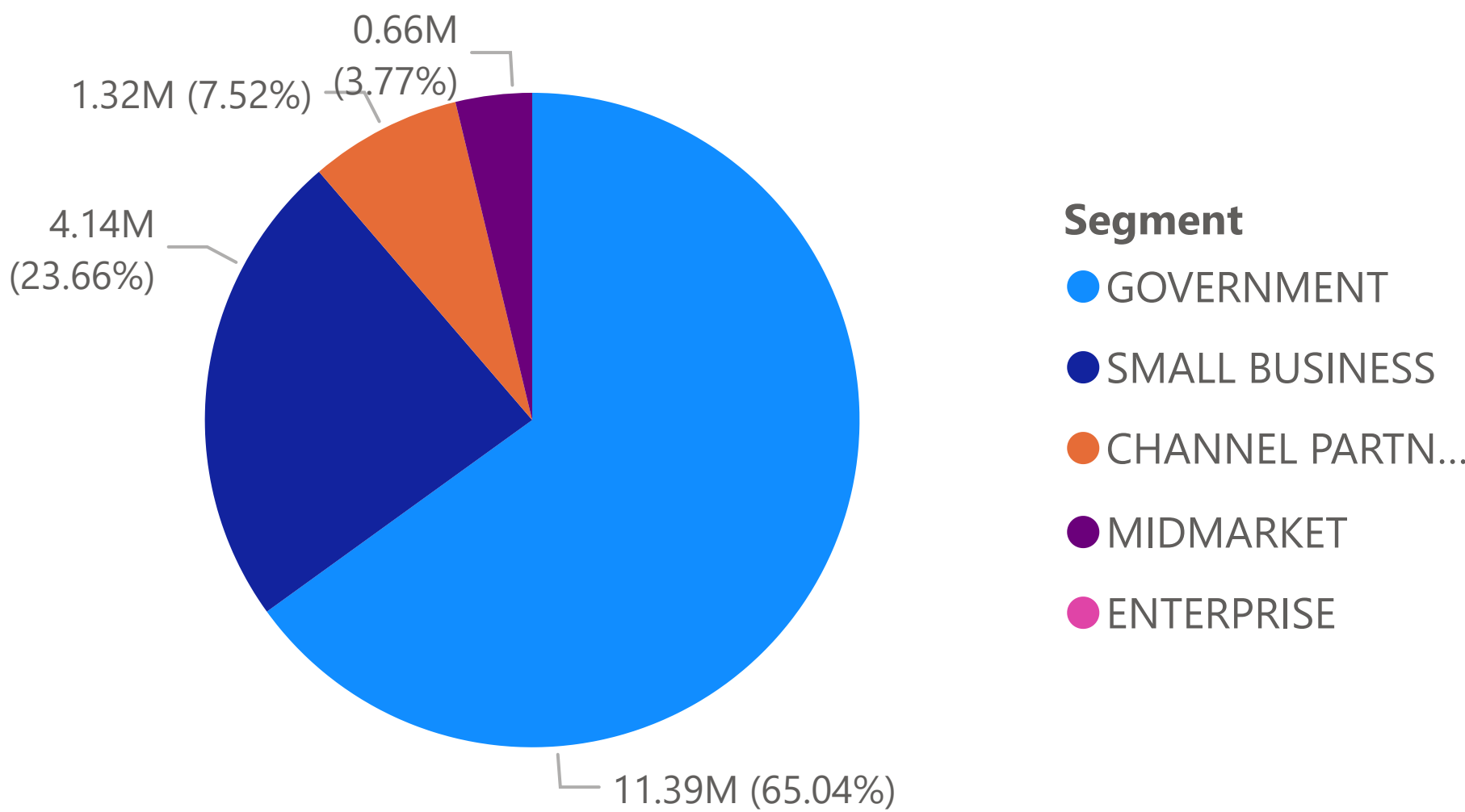


Sum of Sales by Country

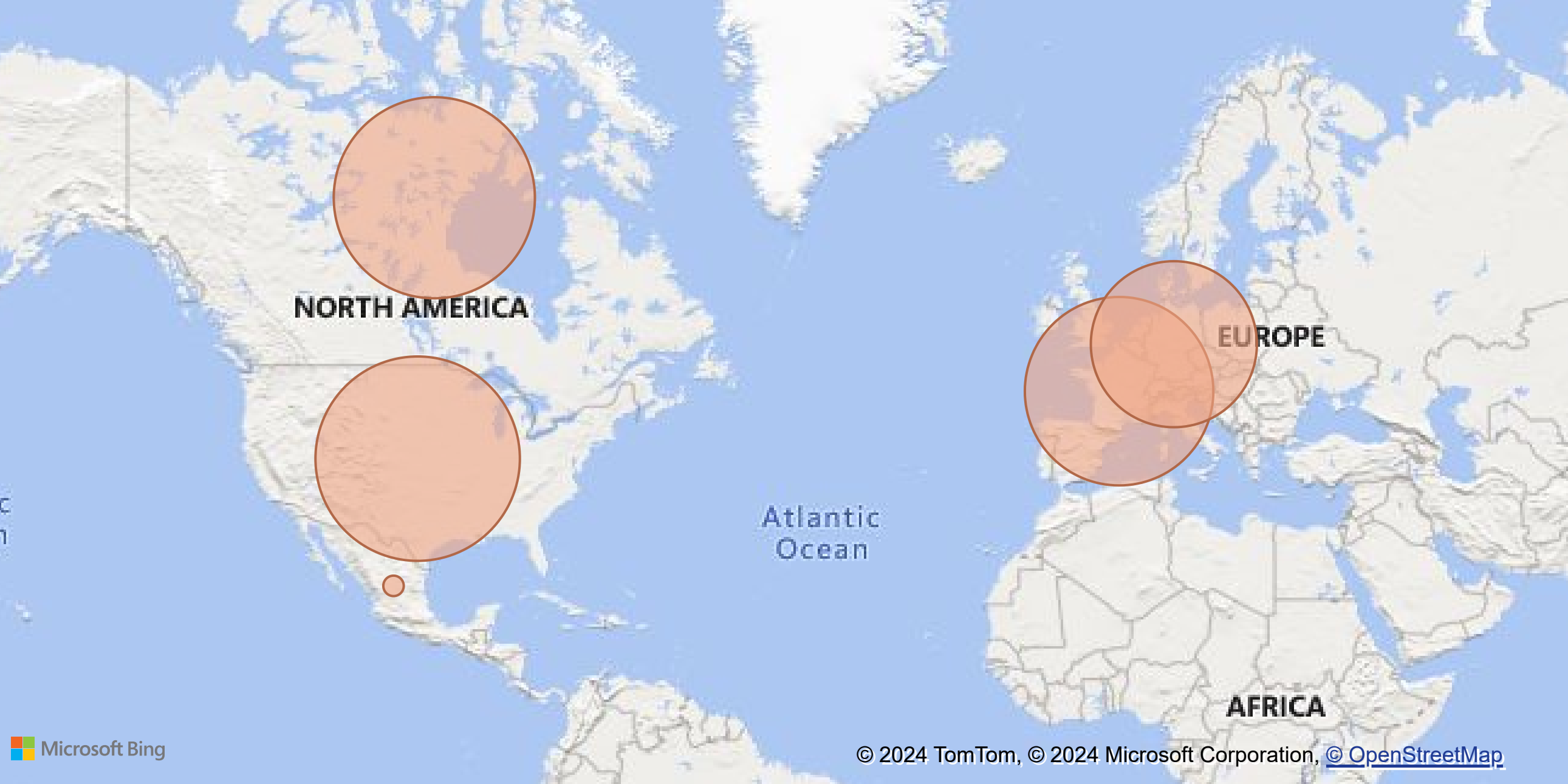


Distribuição de Lucro, Vendas e Unidades vendidas por país e segmento

Sum of Profit by Segment



Sum of Sales and Sum of Units Sold by Country



Sum of Profit by Country

