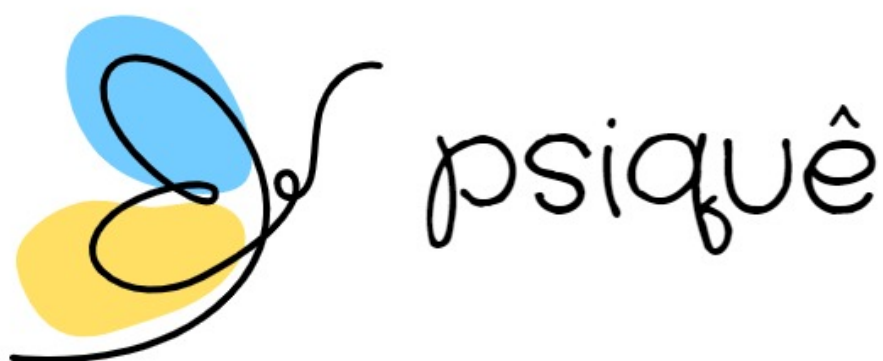


Help do Sistema



SISTEMA DE ATENDIMENTO PSICOLÓGICO NO AMBIENTE ESCOLAR

TURMA 73A – EQUIPE 5

Camila Pereira Raimundo

Isabelli Jandreixe Claro

João Pedro Rahal Tavares

Karine Scarabotto Bertuzzo

Laura Caires Jardim Maldonado Galera

Letícia Manuela de Matos Carvalho de Castro

Luiza Campos Stangherlim

SUMÁRIO

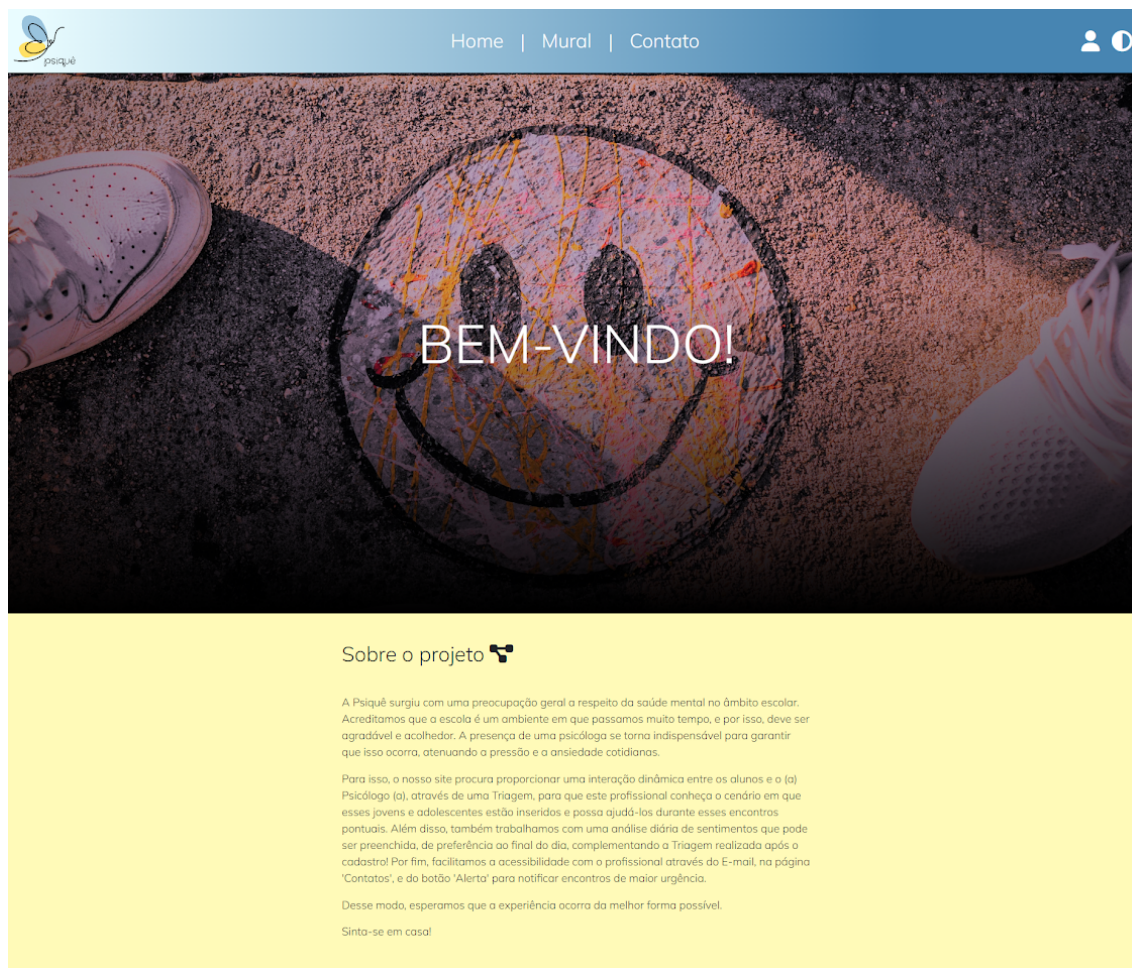
INTRODUÇÃO.....	3
1. Administrador.....	5
1.1 Home - Cadastrar Profissional.....	5
1.2 Listar Alunos.....	6
2. Funções Gerais.....	7
2.1 Login.....	7

INTRODUÇÃO

Esta é a homepage do sistema (tela principal). A partir dela o usuário não logado poderá clicar nos ícones e ser redirecionado para a página de login ou utilizar o modo contraste. Nesta página é desempenhado um papel crucial na apresentação e na primeira impressão que os visitantes têm do site. A home é projetada para fornecer informações essenciais sobre o site, orientar os visitantes e incentivá-los a explorar mais conteúdo.

Nesta parte tem-se o cabeçalho, o qual contém o logotipo da empresa e o menu de navegação principal com links para outras seções do site. A página também apresenta imagens de destaque que ajudam a transmitir a identidade do site.

A página home projetada também dispõe de responsividade, o que significa que se adapta a diferentes tamanhos de tela, garantindo uma boa experiência de usuário em dispositivos móveis, tablets e desktops.



Ao rolar a página principal para baixo o usuário irá encontrar:




Sobre nós 👤

Bem-vindo(a) a Psiqué!

Somos uma equipe formada por sete alunos, concluintes do ensino médio e do curso de Informática, do Colégio Técnico Industrial "Prof. Isaac Portal Roldán" - UNESP. Esperamos que o nosso site possa auxiliar alunos e profissionais da área de psicologia, e a saúde mental estudantil como um todo.

Desejamos que você se sinta confortável e se beneficie dos recursos disponíveis na nossa plataforma. Por isso, nos esforçamos para criar uma experiência agradável e intuitiva, facilitando a busca por informações e o compartilhamento de conteúdo. Estamos sempre abertas a sugestões e feedbacks, pois acreditamos que a melhoria contínua é essencial para oferecer a melhor experiência possível.

Atenciosamente, Equipe Psiqué 💙💛



Lei Geral de Proteção de Dados 🔒

LGPD

A LGPD, ou Lei Geral de Proteção de Dados, é uma lei que protege suas informações pessoais. Ela diz que empresas precisam cuidar bem dos seus dados e usá-los de forma segura, além de pedir sua permissão antes de coletar ou usar esses dados. Nossa plataforma leva a LGPD muito a sério, o que significa que tomamos medidas rigorosas para garantir que seus dados estejam protegidos e que só serão usados da maneira que você autorizar. Seus dados são armazenados com segurança, e apenas pessoas autorizadas têm acesso a eles, mantendo sua privacidade e segurança em primeiro lugar.



[Home](#) | [Mural](#) | [Contato](#) | [Login](#)

© 2023 Colégio Técnico Industrial "Prof. Isaac Portal Roldán"

1. Administrador

1.1 Home - Cadastrar Profissional

Após efetuar o login com a conta correspondente ao Administrador, o usuário será direcionado para a tela de cadastro de profissionais, que é de extrema importância dentro do sistema, pois desempenha um papel crucial na criação de contas para os profissionais que utilizarão o software. Nesta, os administradores podem registrar usuários com apenas as informações básicas necessárias, permitindo-lhes acesso aos recursos disponíveis na plataforma.

Além disso, nesta página, os administradores têm à disposição botões de ativação (destacados em **amarelo**) e inativação (indicados em **vermelho**) que permitem controlar o status de cada profissional. Essa funcionalidade é essencial para manter o controle sobre quem tem acesso ao sistema e para gerenciar as permissões dos profissionais de forma eficaz. A facilidade de criação de contas, juntamente com a capacidade de ativar e desativar profissionais, torna esta tela uma ferramenta poderosa para os administradores, garantindo um gerenciamento eficiente dos recursos do sistema e uma experiência de usuário fluida para os profissionais envolvidos.




#	Nome	E-mail	CPF	CRP	Telefone	Ativo	Ações
1	Letícia Manuela de Matos Carvalho de Castro	leticia.manuela@unesp.br	281.657.298-10	07	(14)98621-5748	Sim	<button>Inativar</button> <button>Ativar</button>
2	isabelli	isabelli@gmail.com	131.389.765-42	09	(14) 98877-6655	Não	<button>Inativar</button> <button>Ativar</button>

1.2 Listar Alunos

A página de listagem de alunos, acessível exclusivamente para o administrador no site, representa uma ferramenta fundamental no sistema educacional, permitindo a visualização de informações detalhadas sobre os alunos que estão registrados na instituição. Esta página é projetada de forma a oferecer uma apresentação organizada e altamente legível das informações dos alunos, facilitando a administração e a tomada de decisões eficazes.

Nesta página, os administradores têm à sua disposição uma série de recursos valiosos. Primeiramente, é possível visualizar informações sobre cada aluno. Além disso, a funcionalidade de ativação e inativação dos estudantes é uma característica crucial para garantir a integridade do sistema e a segurança da instituição de ensino. Os botões de ativação (destacados em **amarelo**) e inativação (indicados em **vermelho**) permitem que os administradores controlem o acesso dos alunos ao sistema. Isso é particularmente importante para evitar que alunos que deixem a escola, se formem ou tenham algum tipo de status especial (como suspensões) continuem a acessar recursos e informações acadêmicas.



#	Nome	E-mail	RA	Curso	Série	Ativo	Ações
1	a	abc@teste	2157016	Eletrônica	Primeiro	Não	<button>Inativar</button> <button>Ativar</button>
2	João Pedro Rahal Tavares	joao.rahal@unesp.br	2157012	Informática A	Terceiro	Não	<button>Inativar</button> <button>Ativar</button>
3	Karine Scarabotto Bertuzzo	karine.s.bertuzzo@unesp.br	2157013	Informática A	Terceiro	Não	<button>Inativar</button> <button>Ativar</button>

2. Funções Gerais

2.1 Login

O funcionamento do site é baseado na integração com a API da Google, proporcionando uma conexão direta entre o perfil Google do usuário e a plataforma. Esse modelo de integração, semelhante ao utilizado no Colégio Técnico Industrial (CTI), promove a eficiência e a segurança na autenticação, sendo altamente recomendado o uso do e-mail institucional do aluno.

Para iniciar o processo, basta clicar no botão identificado no centro da tela e selecionar a conta Google desejada. Isso simplifica o processo de login e registro, permitindo que o aluno seja automaticamente autenticado e cadastrado no sistema. No entanto, no primeiro acesso, é necessário preencher algumas informações pessoais e médicas.

Essas informações iniciais têm como objetivo criar um perfil mais completo do aluno, proporcionando uma compreensão mais profunda sobre suas necessidades e características individuais. Esses dados são essenciais para futuros atendimentos, personalização de recursos e garantir que a plataforma possa oferecer o suporte mais adequado e eficaz para o desenvolvimento acadêmico e bem-estar do aluno.

