



Extremamente Aesthetic


**Harmonia, cor
e luz em cada
momento**

Transforme o ordinário
em extraordinário

**SUA JORNADA
ESTÉTICA
COMEÇA AQUI**



Introdução: O Que é Ser Extremamente Aesthetic?




A beleza está nos detalhes - na luz do fim de tarde que entra pela janela, no reflexo de uma gota d'água, na combinação perfeita de cores. Ser Extremamente Aesthetic vai além de um estilo; é sobre como a gente vê o mundo, valorizando o que é belo, nostálgico e inspirador.

O movimento Aesthetic cresceu muito nos últimos anos, virando um escape visual do caos moderno. Ele aparece de várias formas: nas cores pastéis suaves, nas luzes neon vibrantes, no charme do vintage e na simplicidade do minimalismo. Cada estilo tem sua história e emoção, formando uma linguagem visual que todo mundo entende.

Este e-book é um mergulho no mundo Aesthetic. Vamos explorar suas origens, significados e como ele se expressa. Cada capítulo revela um lado desse estilo que encanta e conecta, desde sua história até como ele faz parte do dia a dia.

Prepare-se para descobrir o que é ser Extremamente Aesthetic e como esse estilo pode mudar não só como você vê o mundo, mas também como você se expressa nele.



Capítulo 1: A História do Estilo Aesthetic

O conceito de "Aesthetic" é, antes de tudo, uma celebração da beleza e da harmonia. Embora a palavra tenha origem no grego antigo, onde significava "percepção pelos sentidos", foi no mundo moderno que ela se transformou em um estilo visual e cultural. O estilo Aesthetic, como o conhecemos hoje, é um reflexo da busca por momentos de pausa e contemplação em um mundo que parece girar cada vez mais rápido.

1.1 Raízes do Estilo Aesthetic

Nos anos 80 e 90, quando a tecnologia ainda dava seus primeiros passos rumo à era digital, surgiram elementos visuais que mais tarde seriam resgatados e reinterpretados pelo movimento Aesthetic. Computadores antigos, gráficos em baixa resolução e as inconfundíveis luzes neon começaram a formar uma estética futurista e nostálgica ao mesmo tempo.



Capítulo 1: A História do Estilo Aesthetic

Entretanto, o verdadeiro florescimento desse estilo ocorreu nas redes sociais, especialmente em plataformas como Tumblr, Pinterest e Instagram. Foi ali que o Aesthetic encontrou seu lar, com comunidades compartilhando imagens que transmitiam sentimentos de nostalgia, tranquilidade e admiração. Era como se cada fotografia contasse uma história silenciosa, carregada de significado.

1.2 A Evolução através dos Subgêneros e a Conexão Emocional

Com o tempo, o estilo Aesthetic se desdobrou em vários subgêneros, cada um com sua própria identidade visual, trazendo novas camadas para o movimento e permitindo que ele continuasse a crescer e evoluir, sempre adaptando-se às mudanças culturais e tecnológicas. Alguns dos mais populares incluem:

Vaporwave: Inspirado pelos anos 80, com elementos futuristas, música eletrônica e cores neon vibrantes.

Cottagecore: Uma celebração da vida simples e bucólica, com campos floridos, casas de campo e uma conexão com a natureza.

Dark Academia: Um mergulho em bibliotecas antigas, arquitetura gótica e o fascínio pelo aprendizado clássico.

Cyberpunk: Um olhar para um futuro distópico, com cidades brilhantes e tecnologia em excesso.



Capítulo 1: A História do Estilo Aesthetic

O estilo Aesthetic não é apenas visual; ele é uma experiência sensorial completa. Ao olhar para uma composição Aesthetic, somos transportados para um momento ou sentimento específico. Pode ser a sensação de um verão interminável ao observar uma fotografia de tons quentes e granulados, ou o conforto de um dia chuvoso ao ver a imagem de uma janela embaçada com gotas de água. Essa capacidade de evocar emoções profundas é o que torna o Aesthetic tão poderoso. Ele nos lembra que a beleza não está apenas em grandes obras ou eventos, mas também nos pequenos detalhes do cotidiano.

O estilo Aesthetic é um movimento que celebra tanto o passado quanto o presente, unindo nostalgia e modernidade. A seguir, exploraremos como identificar elementos Aesthetic em nosso dia a dia e como incorporá-los ao nosso estilo pessoal.



Capítulo 2: Identificando e Criando o Aesthetic no Dia a Dia



O Aesthetic é muito mais do que uma tendência visual; ele é uma forma de experimentar e valorizar os detalhes, criando harmonia mesmo nos contrastes. Incorporar o Aesthetic em sua rotina é um convite para explorar a beleza em cada canto, desde a decoração dos espaços até a composição de fotografias e escolhas de estilo pessoal. Neste capítulo, vamos descobrir como identificar os elementos Aesthetic e, mais importante, como criar composições que refletem esse estilo de maneira autêntica.

Capítulo 2: Identificando e Criando o Aesthetic no Dia a Dia

2.1 Identificando Elementos Aesthetic

O primeiro passo para viver o Aesthetic é entender que ele não segue uma única regra ou padrão. Ele celebra a diversidade visual, desde o minimalismo elegante até o maximalismo colorido e culturalmente rico. Vamos explorar os elementos-chave:

2.1.1 Cores e Paletas Harmoniosas

Tons suaves e pastéis: Como rosa pálido, lavanda e azul bebê, que evocam serenidade.

Cores vibrantes e intensas: Estilos como o Boho misturam tons terrosos e quentes, criando um ambiente aconchegante.

Contrastes ousados: O Kitsch usa cores saturadas e combinações aparentemente caóticas, mas que criam uma energia visual única.

Influências culturais: Estampas africanas, tecidos indianos, cerâmicas asiáticas e artefatos brasileiros trazem vida e autenticidade a qualquer espaço.

2.1.2 Simetria e Contraste

Simetria em composições transmite equilíbrio e calma.

Contrastes propositalis, como combinar o rústico com o moderno ou o exagerado com o sutil, criam dinamismo e interesse visual.



Capítulo 2: Identificando e Criando o Aesthetic no Dia a Dia

2.1.3 Texturas e Detalhes

Madeira envelhecida, tecidos bordados, cerâmicas pintadas à mão e tapetes artesanais adicionam profundidade e riqueza visual. Detalhes como luzes difusas, sombras e superfícies granuladas evocam nostalgia e calor.

2.2 Criando o Aesthetic: Espaços, Composições e Estilo Pessoal

Com os elementos identificados, vamos entender como aplicá-los na prática para transformar ambientes, capturar momentos e expressar seu estilo pessoal de forma visualmente encantadora.

2.2.1 Espaços Aesthetic

Minimalismo funcional: Para quem gosta de um ambiente clean, escolha móveis de linhas simples e cores neutras, complementados por poucos itens decorativos, como vasos de cerâmica ou luminárias modernas.

Boho aconchegante: Misture tapeçarias coloridas, almofadas estampadas, plantas pendentes e móveis de madeira. O segredo é sobrepor texturas e cores.



Capítulo 2: Identificando e Criando o Aesthetic no Dia a Dia

Decoração cultural: Adicione peças que remetam a diferentes culturas, como máscaras africanas, estátuas indianas ou cerâmicas japonesas. Esses itens trazem profundidade e significado ao ambiente.

Exuberância Kitsch: Use luminárias ousadas, quadros vintage e objetos excêntricos. O exagero intencional é o charme desse estilo.

2.2.2 Moda e Estilo Pessoal

Clássico e sutil: Combine peças básicas com acessórios elegantes. Tons neutros e cortes simples criam um visual atemporal.

Explosão de cores: Aposte em vestidos florais, saias rodadas e sobreposições criativas. O estilo Boho é perfeito para quem busca leveza e energia.

Toques culturais: Brincos de argila, lenços bordados ou sandálias artesanais podem transformar um look simples em algo extraordinário.

Estilo maximalista: Misture estampas, como listras com flores, e use cores vibrantes para expressar sua personalidade sem medo.



Capítulo 2: Identificando e Criando o Aesthetic no Dia a Dia


2.2.3 Composições Visuais Perfeitas

Criar composições visuais é essencial para capturar a essência do Aesthetic. Aqui estão algumas dicas práticas:


Regra dos terços: Ao tirar fotos ou decorar ambientes, posicione o objeto principal nas interseções imaginárias de uma grade 3x3 para criar equilíbrio.

Luz e sombra: Brinque com diferentes fontes de luz, como velas, lâmpadas suaves ou a luz do sol filtrada por cortinas.

Texturas em camadas: Adicione profundidade combinando materiais diferentes, como uma manta de tricô sobre uma cadeira de madeira ou cortinas leves com móveis pesados.



Capítulo 3: O Aesthetic como Forma de Expressão e Autodescoberta



Ser Extremamente Aesthetic vai além de criar composições visualmente agradáveis; é uma forma de expressão pessoal, traduzindo emoções, memórias e sonhos em imagens, espaços e experiências. O Aesthetic também nos leva a um processo de autodescoberta, onde exploramos quem somos e como percebemos o mundo.

Capítulo 3: O Aesthetic como Forma de Expressão e Autodescoberta

3.1 O Aesthetic como Reflexo da Personalidade

Cada pessoa tem um olhar único para o que considera belo. Ao explorar diferentes estilos e elementos, o Aesthetic se torna um reflexo da nossa identidade e das nossas emoções.

3.1.1 Escolhendo Sua Paleta Emocional


Assim como as cores transmitem sensações, elas também refletem estados de espírito.

Tons suaves e neutros: Podem indicar serenidade e introspecção.

Cores vibrantes: Revelam uma personalidade energética e ousada.

Estampas culturais: Demonstram uma conexão com as raízes, tradições e histórias.

Ao escolher uma paleta, você não está apenas decorando ou vestindo; está comunicando ao mundo como se sente e quem você é.



Capítulo 3: O Aesthetic como Forma de Expressão e Autodescoberta

3.1.2 Criando Espaços que Contam Histórias


Seu quarto, sua mesa de trabalho ou até mesmo um simples cantinho com uma poltrona e uma luminária podem se tornar espaços que expressam sua essência. Itens como livros, fotografias, objetos colecionáveis ou souvenirs de viagens adicionam camadas de significado e tornam o ambiente único.

3.2 O Aesthetic como Jornada de Autodescoberta

Explorar o Aesthetic é uma forma de olhar para dentro e se conectar com seus desejos, memórias e inspirações.

3.2.1 Redescobrando o Passado

Objetos antigos, como fotos de família, móveis herdados ou roupas vintage, nos fazem refletir sobre nossas raízes e nossa história. Incorporar esses elementos no dia a dia é uma forma de valorizar quem somos e de onde viemos.



Capítulo 3: O Aesthetic como Forma de Expressão e Autodescoberta

3.2.2 Buscando Inspiração no Cotidiano


A autodescoberta não precisa vir de grandes momentos; muitas vezes, está nas pequenas coisas. Um passeio ao ar livre, o som da chuva, o cheiro de café fresco — tudo isso pode inspirar composições e despertar sentimentos que refletem quem você é.

3.2.3 Experimentando Novos Olhares

Parte da autodescoberta é se permitir experimentar. Teste estilos diferentes, brinque com cores, formas e texturas. O processo criativo é uma oportunidade de se conhecer melhor e, às vezes, se surpreender com o que você descobre.

3.3 Expressão Aesthetic nas Redes Sociais

As redes sociais são uma extensão da nossa expressão pessoal, e o Aesthetic pode ser uma forma poderosa de comunicar quem somos de maneira visual. Criar um feed harmonioso, compartilhar fotos que capturam momentos únicos e usar legendas que complementam a estética das imagens podem transformar sua presença online em um reflexo fiel da sua personalidade.



Capítulo 3: O Aesthetic como Forma de Expressão e Autodescoberta

Dicas Práticas:

Conte histórias com imagens: Em vez de apenas postar fotos bonitas, escolha imagens que evoquem sentimentos ou memórias.

Seja autêntico: Não tente imitar o Aesthetic de outras pessoas; encontre o seu próprio.

Valorize os detalhes: Um simples café da manhã, quando fotografado com cuidado, pode se tornar uma obra de arte visual.

O Aesthetic é uma jornada contínua de expressão e autoconhecimento. Cada escolha que você faz — desde a forma como organiza seu espaço até as cores que prefere usar — reflete um pedaço da sua história. A seguir, exploraremos como o Aesthetic influencia não só o indivíduo, mas também a cultura e a sociedade.

