

DESARROLLO DE SOFTWARE Y NEGOCIO DIGITAL


Presentación Final

Alexis Fidalgo, Ivan López,
Jorge López, Roque González

BOOTCAMP - FULLSTACK

PUESTA AL DÍA

INCEPTION DECK



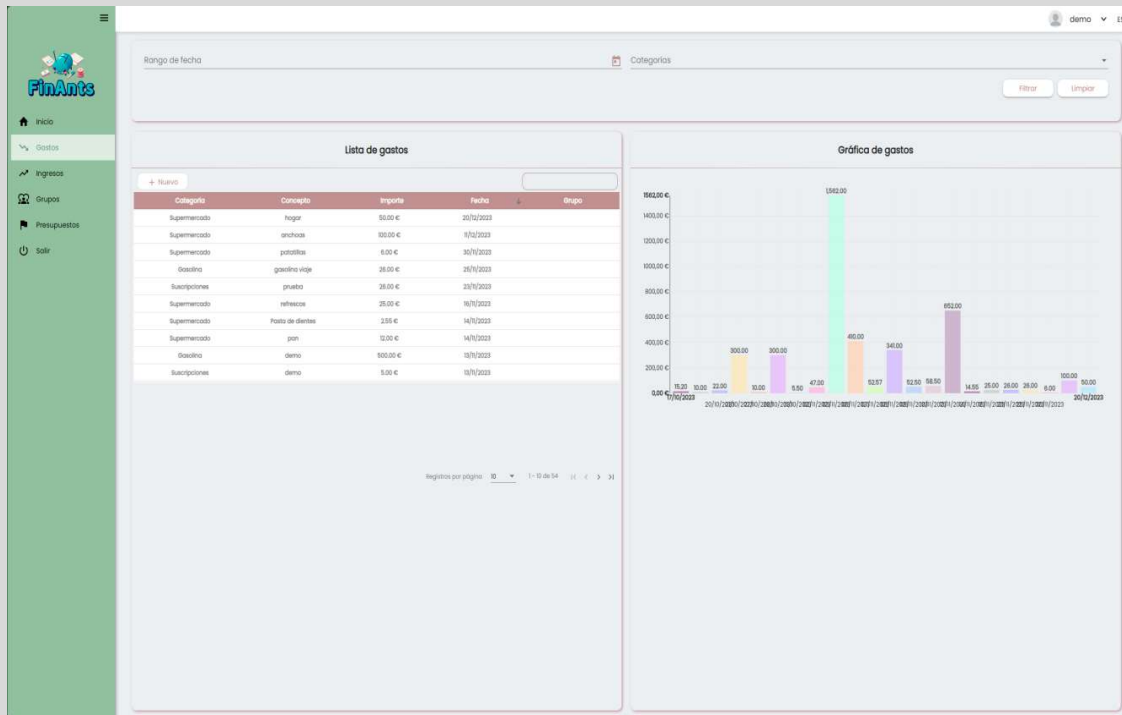
ASIGNACIÓN DE
GRUPOS

DAILYS/SPRINTS

QA

> > > >

BOOTCAMP - FULLSTACK



The screenshot shows the login page of the FinAnts application. It features the FinAnts logo at the top, which includes a stylized blue robot head. Below the logo are two input fields: 'Usuario' and 'Contraseña'. There is a 'Recordarme' checkbox next to the password field. A green 'Entrar' button is positioned below the input fields. At the bottom, there are links for '¿Qué temas cubre?' and 'Términos y condiciones'.

NUESTRA PROPUESTA

- **Para** usuarios y autónomos con smartphone
- **Quienes** quieren gestionar sus finanzas de manera rápida y cómoda
- **SmartSavings** es una aplicación de finanzas personal y para autónomos
- **Que** pretende posicionarse como alternativa de otras aplicaciones de gestión
- **En lugar de alternativas como** Fintonic, Bancos , Splitwise...
- **Con el valor diferenciador de** escanear tickets y facturas con el fin de agilizar el proceso y añadir valor para los autónomos.



VALUE PROPOSITION CANVAS

★ Gain creators


- ★ Pocos campos a cubrir
- ★ Categorías creadas

★ Product & Services

- ★ Ofertas de ahorro
- ★ Información clara y util

○ Pain relievers

- Campos autocompletados
- Graficas autogeneradas



★ Gains

- ★ Archivos multimedia
- ★ Notificaciones

★ Customer Job(s)

- ★ Introducir gastos e ingresos
- ★ Ver su saldo
- ★ Ver gráficas

★ Pains

- ★ Muchos campos a cubrir
- ★ Dificultad visualizar la información

MOSCOW

MUST HAVE

- Introducir ingresos y gastos
- Categorizar
- Mostrar gráficos
- Desgloses
- Autentificación
- Buena accesibilidad

SHOULD HAVE

- Archivos multimedia
- Seguridad de protección de datos
- Perfil de Autónomo

COULD HAVE

- Privacidad de datos
- Diseño atractivo
- Personalización
- Cambio de divisas
- Notificaciones de límite de gastos

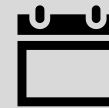
WILL NOT HAVE

- No queremos asistente virtual
- No queremos chat en vivo
- No queremos que la app se enlace con la cuenta bancaria

NUESTRO PROYECTO

DISTRIBUCIÓN DE
LAS HISTORIAS

RETROSPECTIVA

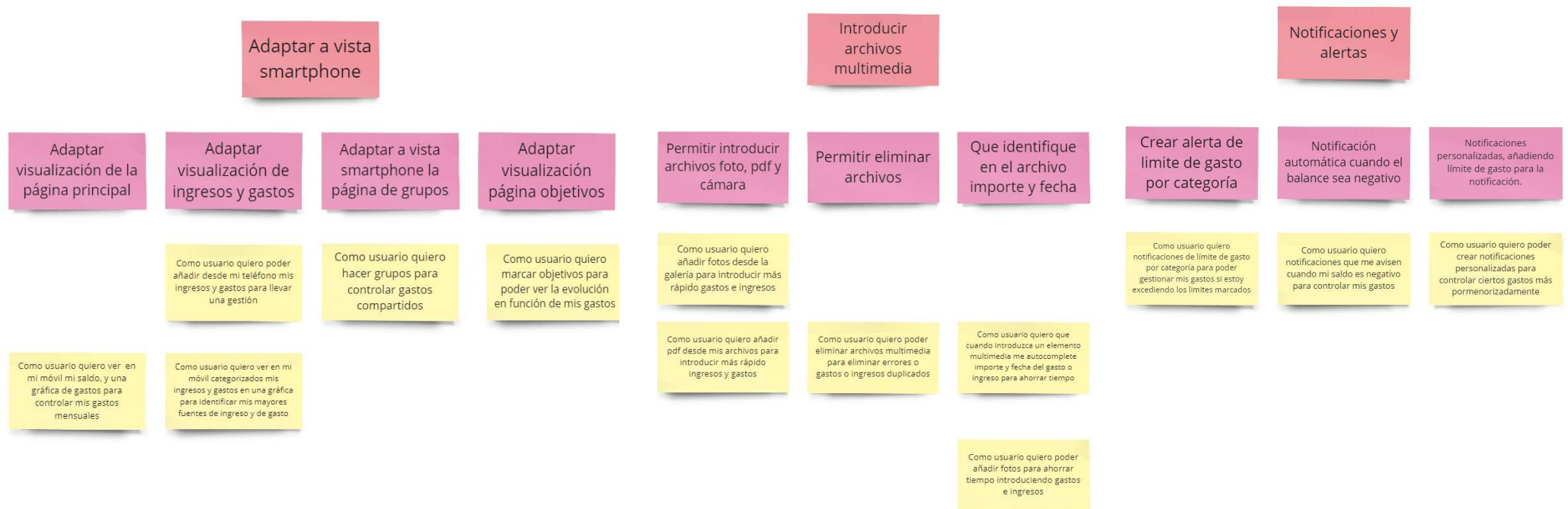


USER STORY MAP

DAILYS/SPRINT
REVIEW

> > > >

USER STORY MAP



USER STORY MAP

Adaptar a vista
smartphone

Adaptar
visualización de la
página principal

Adaptar
visualización de
ingresos y gastos

Adaptar a vista
smartphone la
página de grupos

Adaptar
visualización
página objetivos

Como usuario quiero poder
añadir desde mi teléfono mis
ingresos y gastos para llevar
una gestión

Como usuario quiero
hacer grupos para
controlar gastos
compartidos

Como usuario quiero
marcar objetivos para
poder ver la evolución
en función de mis gastos

Como usuario quiero ver en
mi móvil mi saldo, y una
gráfica de gastos para
controlar mis gastos
mensuales

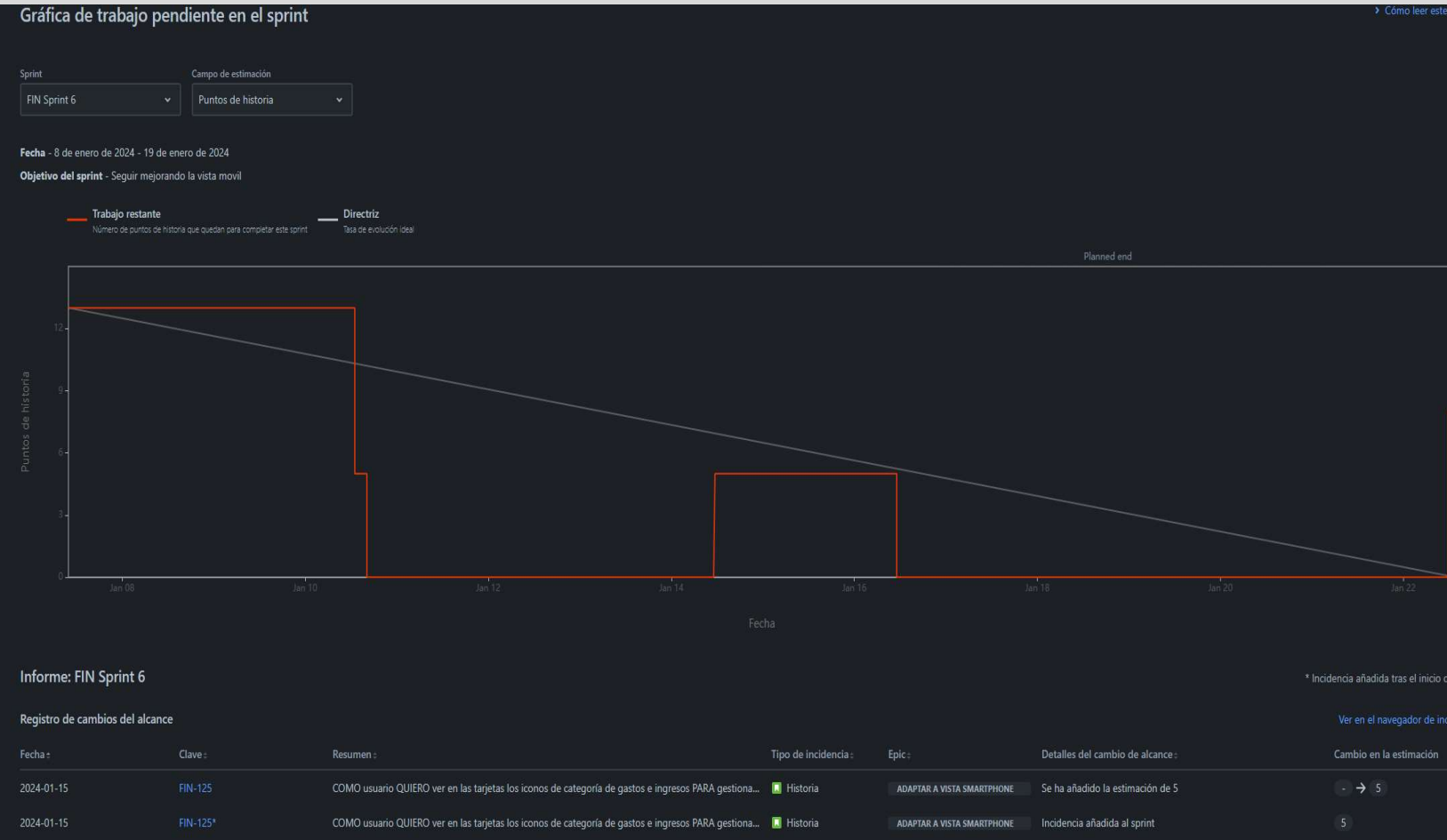
Como usuario quiero ver en mi
móvil categorizados mis
ingresos y gastos en una gráfica
para identificar mis mayores
fuentes de ingreso y de gasto

METODOLOGÍA DE TRABAJO

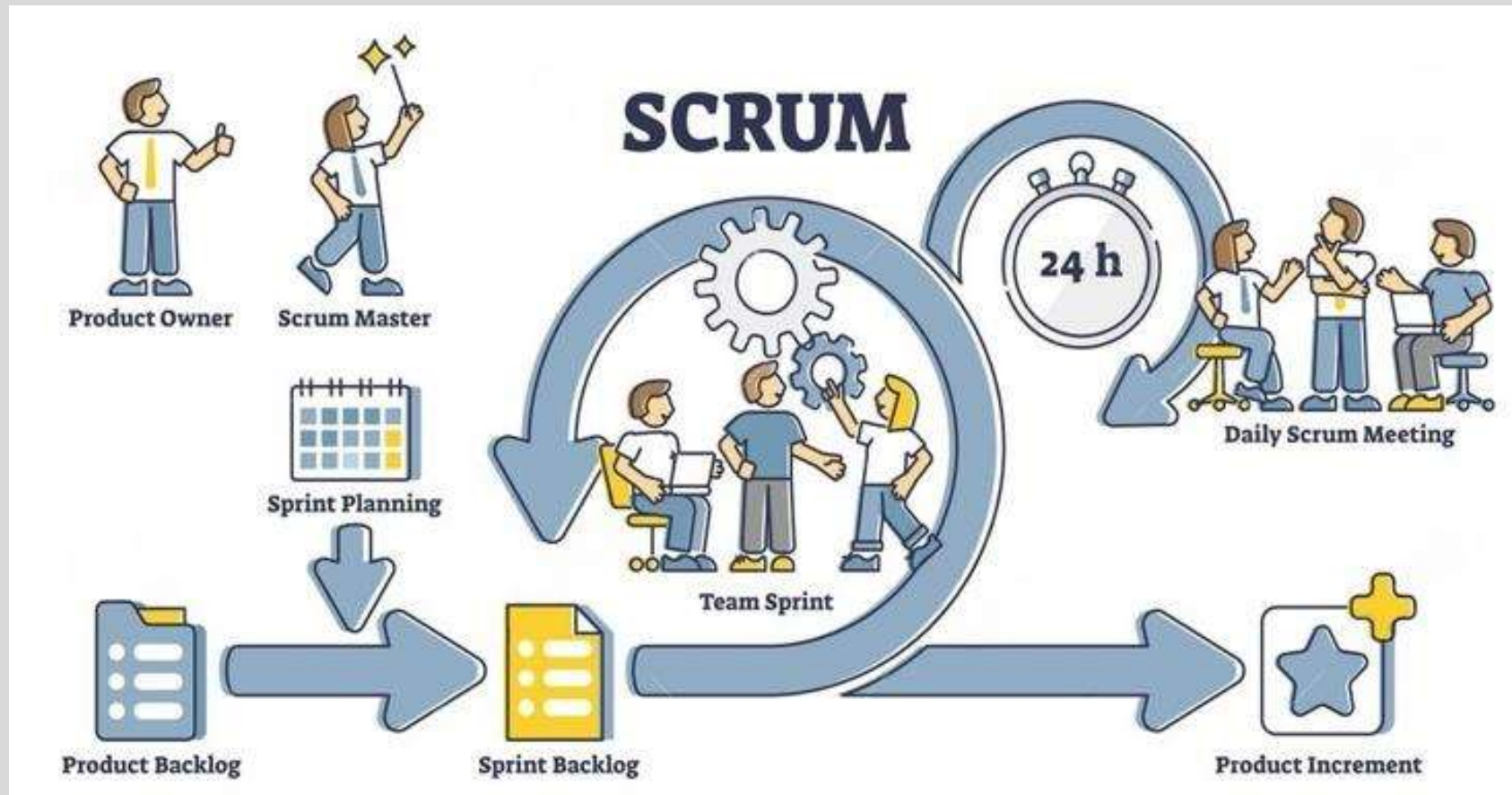
The screenshot displays a Jira board with three columns: "POR HACER 1", "EN CURSO 1", and "LISTO 2". Each column contains a task card. The top bar includes a search icon, user avatars (AF, IL), and dropdown menus for "Epic" and "Tipo".

Column	Task ID	Description	Link	Status	Assignee
POR HACER 1	FIN-126	Al abrir la aplicación en modo móvil no carga la vista en tarjetas	ADAPTAR A VISTA SMARTPHONE	Not started	IL
EN CURSO 1	FIN-123	COMO usuario QUIERO tener el menú de navegación en la parte inferior PARA moverme más cómodamente por la aplicación	ADAPTAR A VISTA SMARTPHONE	In progress	IL
LISTO 2	FIN-125	COMO usuario QUIERO ver en las tarjetas los iconos de categoría de gastos e ingresos PARA gestionar mis gastos e ingresos de manera cómoda	ADAPTAR A VISTA SMARTPHONE	Completed	AF
	FIN-124	COMO usuario QUIERO poder introducir ingresos desde el móvil PARA poder gestionarlos de manera cómoda	ADAPTAR A VISTA SMARTPHONE	Completed	IL

METODOLOGÍA DE TRABAJO



METODOLOGÍA DE TRABAJO





TECNOLOGÍAS EMPLEADAS



ANGULAR



CSS



HTML



TYPESCRIPT




GITHUB



VISUAL STUDIO

PRIMEROS CAMBIOS

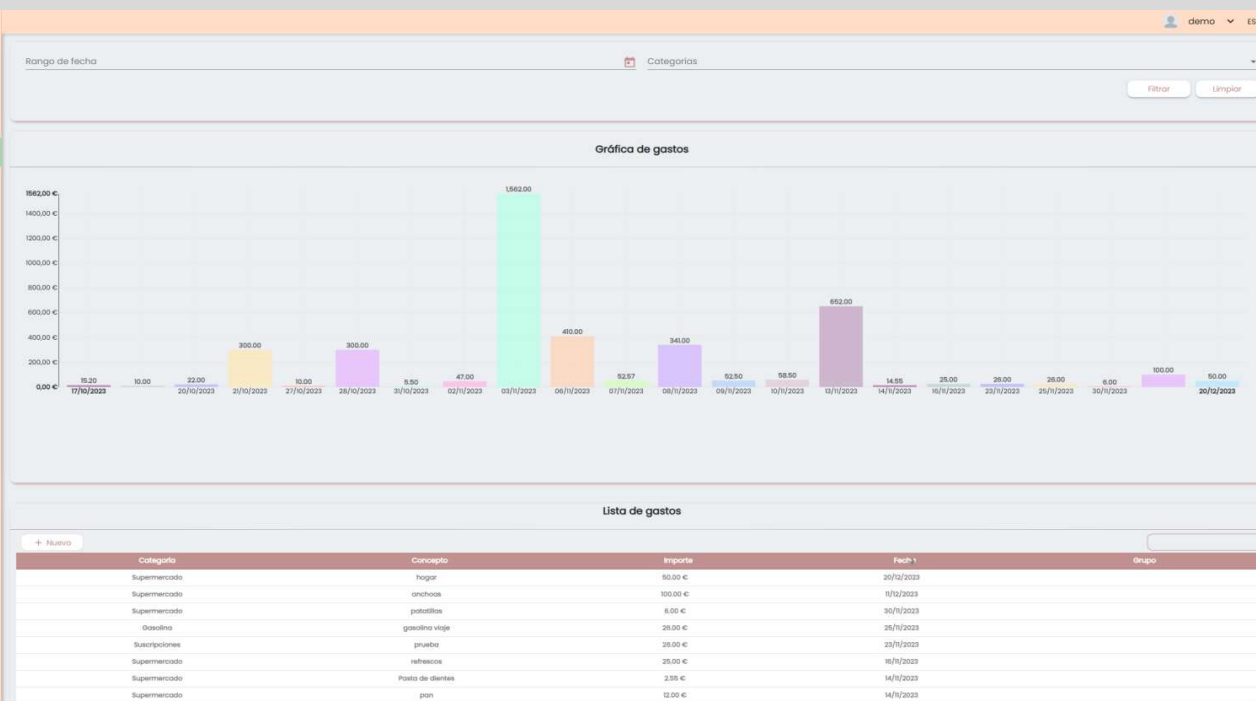


[¿No tienes cuenta? Regístrate aquí](#)

[Política de privacidad](#)

[Terminos y condiciones](#)

- Inicio
- Gastos
- Ingresos
- Grupos
- Presupuestos
- Salir



PROTOTIPO VS RESULTADO



NUESTRO EQUIPO

Alexis Fidalgo




/alexisfidalgofernández

Jorge López



/jlopezg95

Iván López



@ivanlopezl | Linktree

Roque González



/roquegonzalezgarcia

¡¡ MUCHAS GRACIAS !!