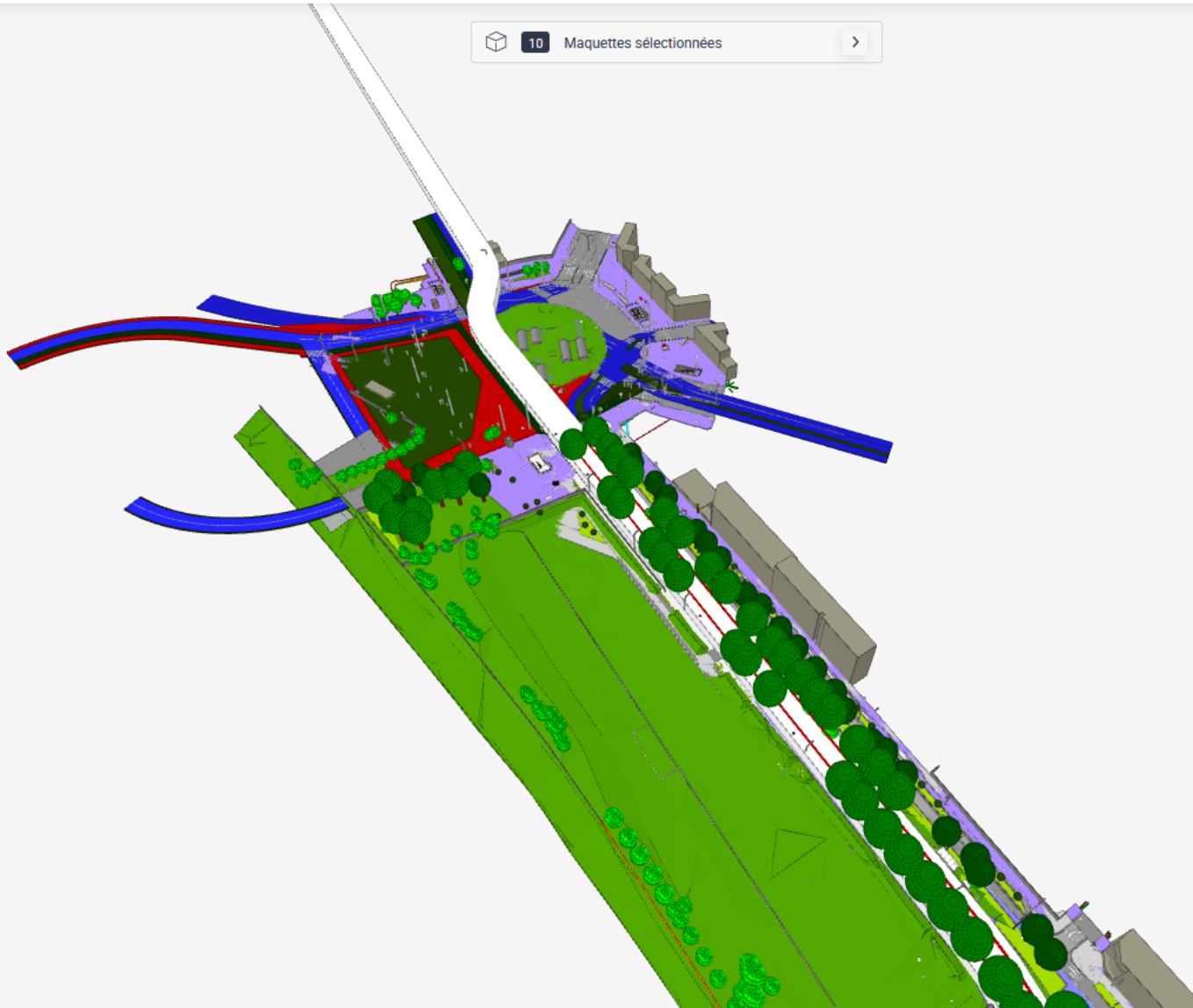




10

Maquettes sélectionnées




Date: XX/XX/XX





Prévoir un bouton « Tout sélectionner / désélectionner » au lieu de tout cocher un par un




Certains éléments ne sont pas assez explicites (ex : Rajouter la notion « Annotations » après BCF

BCF

← Editer l'existant

1 06/05/2022



2 Éléments

Titre
Annotation 1

Type
Clash

Priorité
Medium

Statut
Opened

Phase
Construction Start

Assigné à
baptiste.jacquouton@ingerop.com

Echéance
31 May 2022

Description
photos du projet

- Traduire les champs non traduits (Type / Priorité / Statut / Phase)
- Ajouter un bouton « Créer un BCF similaire » ➔ pour créer un BCF avec les champs préremplis à l'identique, potentiellement juste la photo et les éléments liés à modifier
- Rendre des champs non interactifs en fonction de la phase rentrée
- Mise en place d'un workflow :
 1. Envoie d'un mail à la personne assignée dans le BCF à la création de celui-ci
 2. Envoie d'un mail à la personne qui a créé le BCF lorsque le statut passe de « Open » à « Resolved » ➔ La personne assignataire peut :
 - refaire passer l'annotation à Open ➔ Retour à l'étape 1
 - Faire passer l'annotation à Closed ➔ Etape 3
 3. L'annotation est archivée (mais toujours disponible)
- Rajouter 2 onglets ➔ « En cours » et « Archives »

BCF

☰

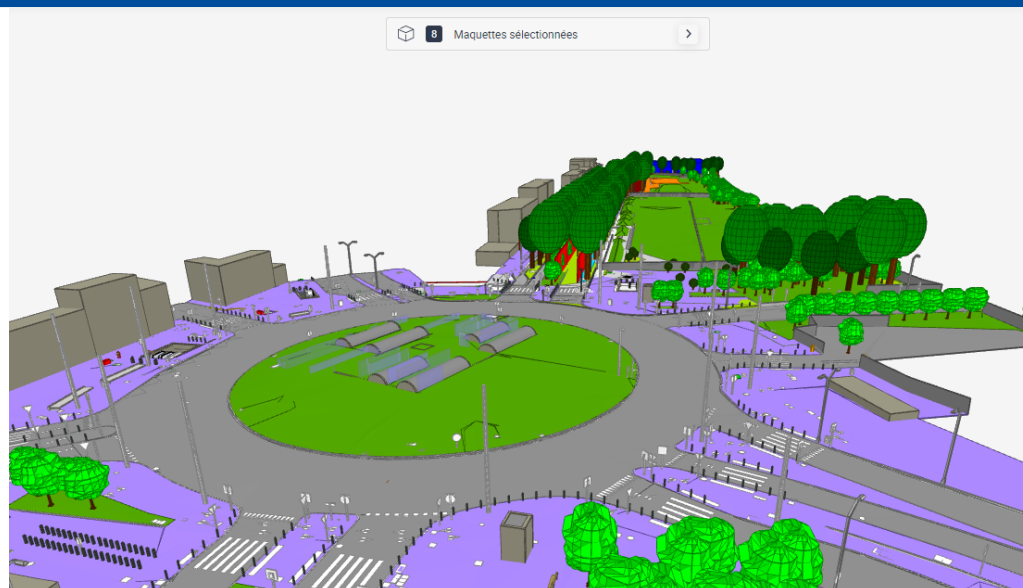
+ 🔍 Rechercher

#	Prio.	Titre		Date
1	M	Annotation 1	BJ	06/05/2022

A voir si c'est possible :

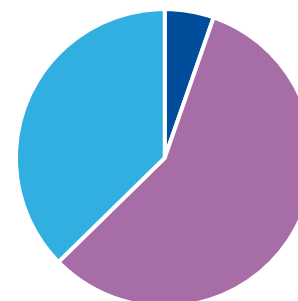
- Rajouter des champs divers au BCF (ex : contexte) + ajouter des valeurs dans aux champs existants (ex : rajouter des phases)
- Voir l'historique des modifications du BCF

TABLEAU DE BORD – GESTION DES RISQUES : VUE GLOBALE



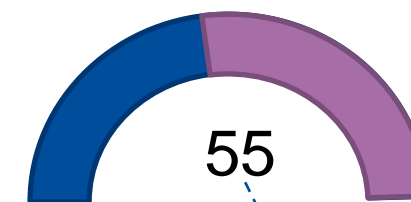
25 risques

Type de gravité



■ HAUTE ■ MOYENNE ■ FAIBLE

Statut des risques (%)



■ TRAITE ■ OUVERT

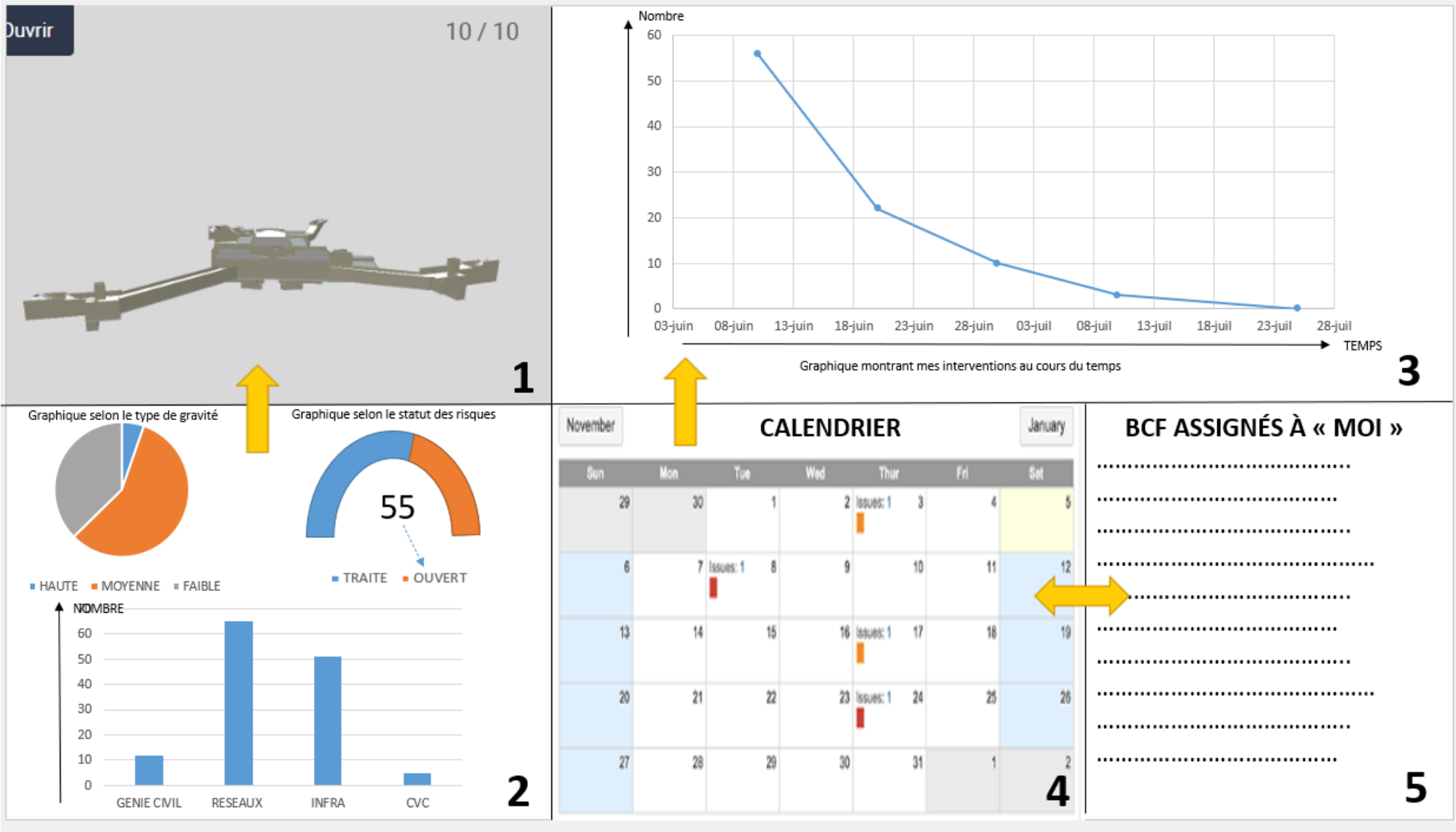
Nombre de risques selon leur contexte



Tags du BCF

- Management de projet
- Projets connexes
- Travaux
- Réglementaire
- Environnement
- Nivellement
- Voirie
- Réseaux
- Signalisation
- Transport
- Végétation

TABLEAU DE BORD – GESTION DES RISQUES : VUE PERSO 1/2



MAQUETTE

Tableau de bord dynamique:

La maquette réalise un mouvement/ Focus afin de montrer au mieux la partie concernée. Exemple: le curseur de la souris pointe sur l'histogramme génie civil, la maquette va tourner afin de nous montrer les parties concernées par le risque dans cette catégorie.

1

GRAPHIQUE « PERSONNALISÉ »

Indique l'évolution du traitement des risques dans le temps par l'intervenant en charge de les suivre en lien avec la liste d'annotations BCF ci dessous.

3

GRAPHIQUES

Permet une visualisation rapide du nombre de risques, leur gravité et leur nature.

Interactions :

- Sur le graphique concernant les types de gravité: Mise en surbrillance ou détachement de la partie concernée.
- Sur la maquette : Affichage des éléments concernés.

2

CALENDRIER

Permet de pointer les échéances des risques et leur gravité.

Interactions :

- Affichage du risque choisi sur la maquette.
- Affichage de l'annotation détaillant le risque dans la fenêtre liste BCF.
- Affichage du graphique de suivi dans le temps

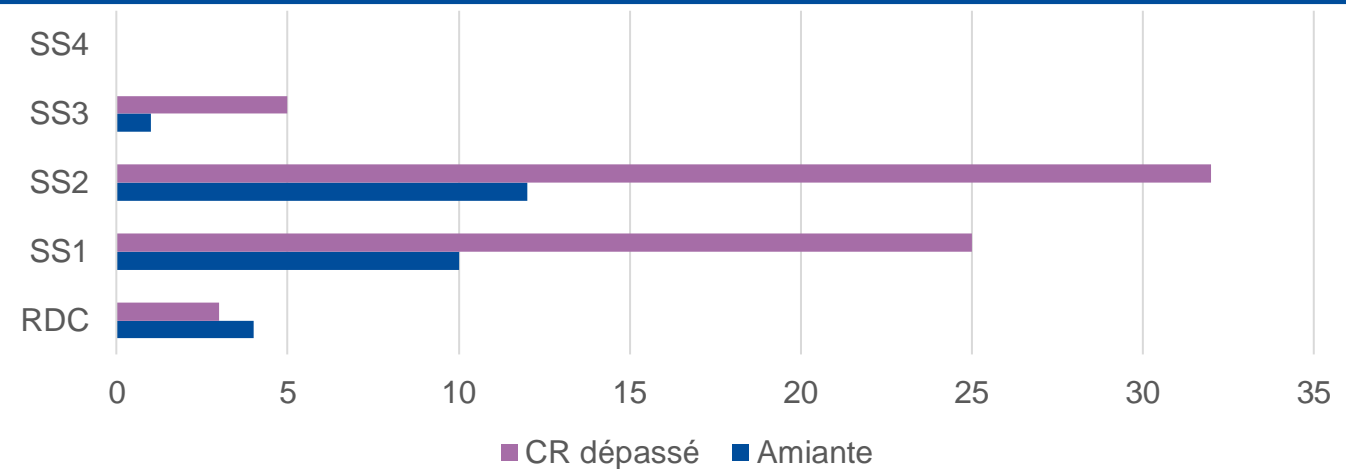
4

Liste d'Annotations (Individualisée)

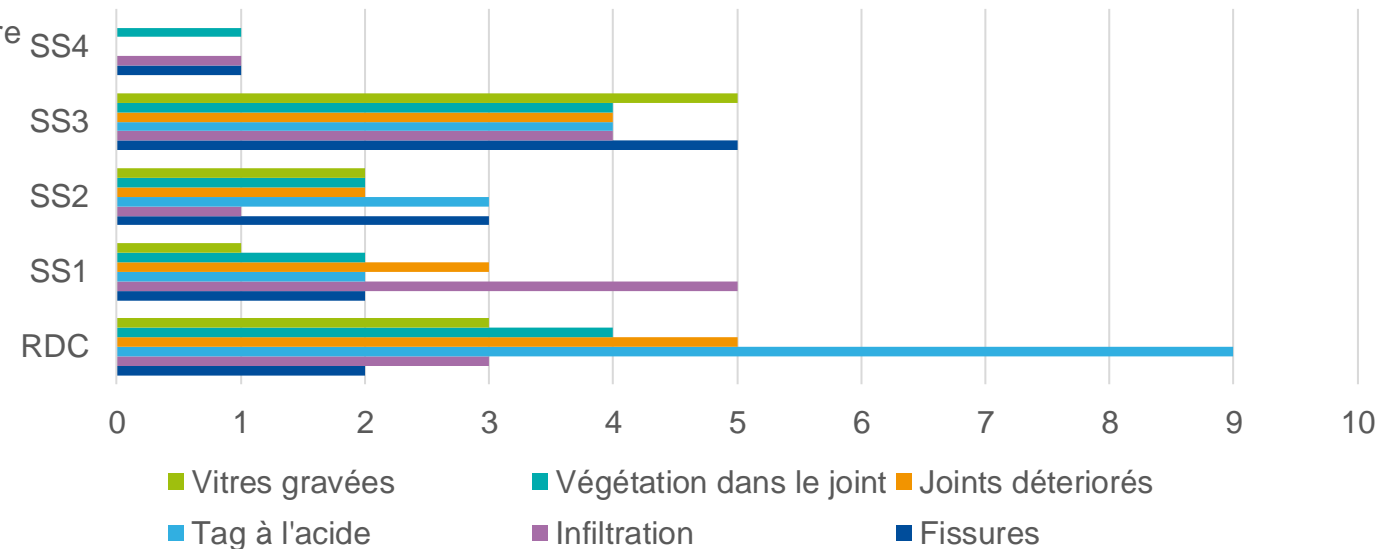
Liste (les annotations (sous forme de BCF ?) donnant le détail du risque sélectionné.
Les annotations sont liées à l'acteur du projet en charge de son traitement.
Interactions :
Affichage du risque en surbrillance ou par effet de zoom dans le calendrier.

5

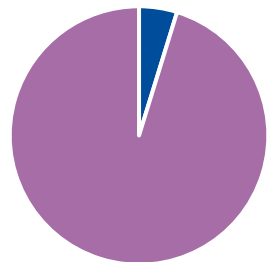
Localisation des non-conformités



Localisation des désordres

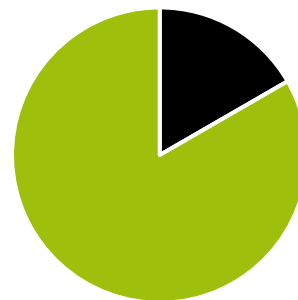


Part des assets présentant une non-conformité



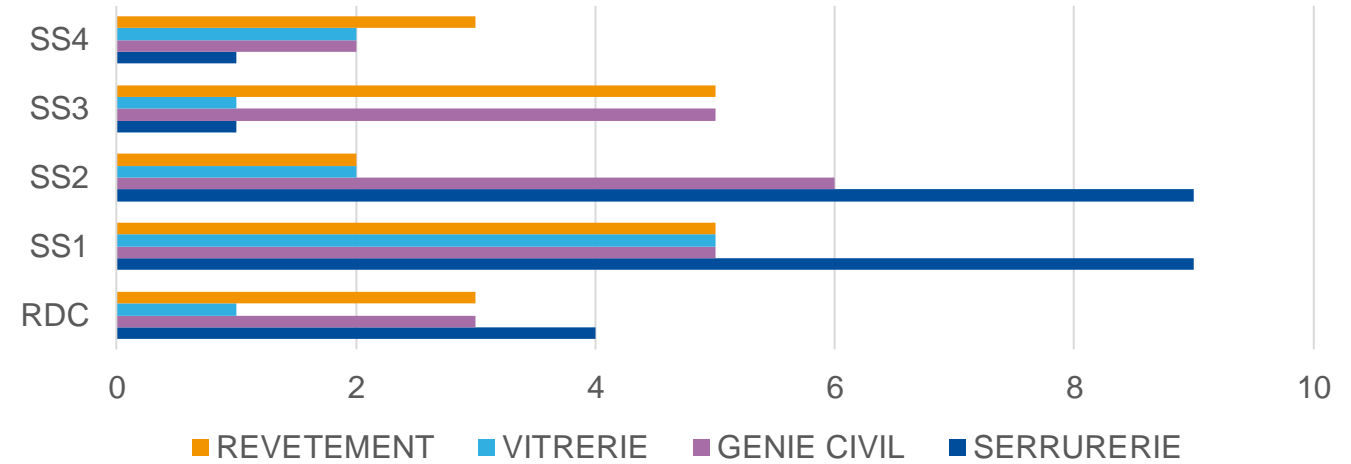
■ Non-conformité ■ Conformité

Part des assets présentant un désordre

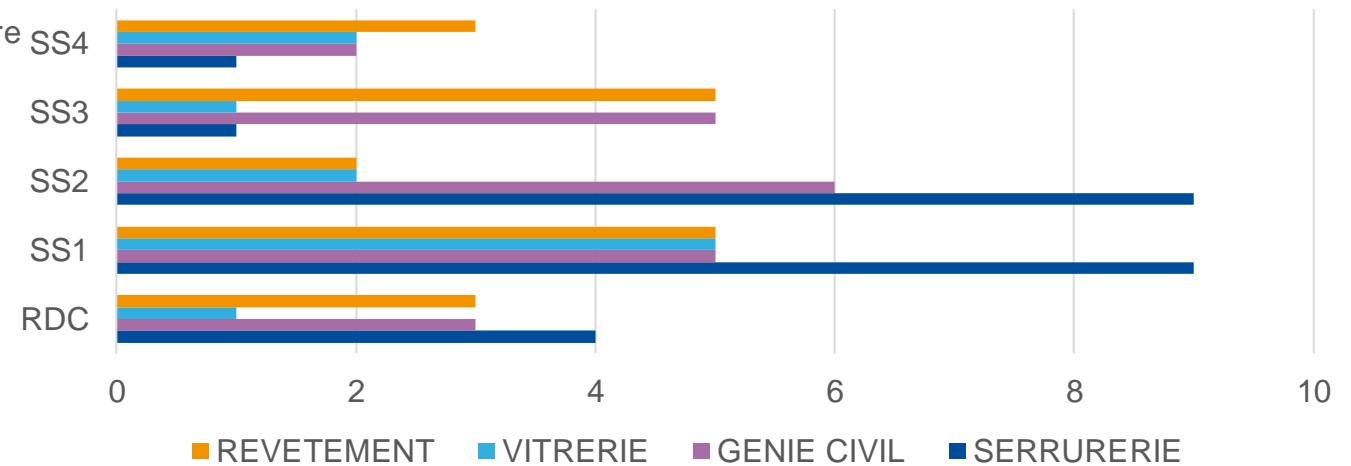


■ Désordre ■ RAS

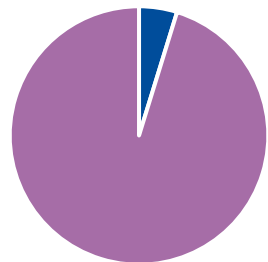
Corps d'état présentant des non-conformités



Corps d'état présentant des désordres

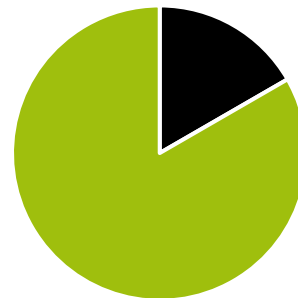


Part des assets présentant une non-conformité



■ Non-conformité ■ Conformité

Part des assets présentant un désordre



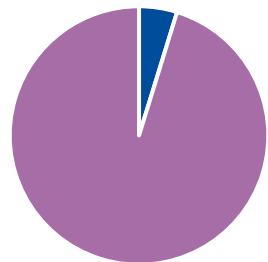
■ Désordre ■ RAS

November

January

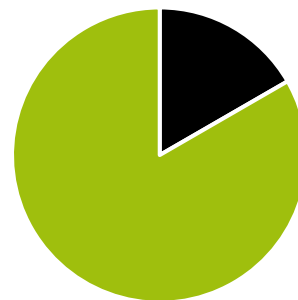
Sun	Mon	Tue	Wed	Thur	Fri	Sat
29	30	1	2	3	4	5
6	7	8	9	10	11	12
13	14	15	16	17	18	19
20	21	22	23	24	25	26
27	28	29	30	31	1	2

Part des assets présentant une non-conformité



■ Non-conformité ■ Conformité

Part des assets présentant un c



■ Désordre ■ RAS



Défaut de contrôle réglementaire : 6 escaliers mécaniques



Fin de période de contrôle réglementaire le 22/02/2023 : 3 escaliers mécaniques



En conformité : 1 escalier mécanique

Visualiser

Visualiser

Visualiser