




# Praticando a escrita de user stories

Projetos / SwagLabsShopping

## Roteiro

🔍




Categoria do sta...

▼

Epic

▼



	DV	DEZ	
Sprints		<div>Sprint 1</div>	
>  SWAG-1 Realizar uma compra		<div></div>	
+ Criar Epic			

Projetos / SwagLabsShopping

## Sprint 1






Entregar itens

🔍



Epic

▼

<div>NÃO INICIADO 2 ITENS</div> <div><div>Como usuário, desejo acessar a pagina inicial e visualizar os produtos, para realizar uma compra.<div>REALIZAR UMA COMPRA</div><div> SWAG-2</div></div><div><div>Como usuário desejo adicionar os produtos escolhidos no carrinho.<div>REALIZAR UMA COMPRA</div><div> SWAG-3</div></div></div></div>	<div>EM PROGRESSO</div>	<div>CONCLUÍDO </div> <div></div>	<div>+</div>
--	-------------------------	--	--------------

## Como usuário, desejo acessar a pagina inicial e visualizar os produtos, para realizar uma compra.

 Anexar  Adicionar item secundário  Vincular item  ...

### Descrição

**1.Cenário: Cliente visualiza os produtos por categoria.**

**Dado** que o cliente esteja na tela produtos

**E** deseja visualizar os produtos por categoria

**Quando** clicar em "Categoria"

**Então** ele poderá ver os itens por categoria.

**2.Cenário: Cliente "favorita" os itens que mais o agradou**

**Dado** que o cliente esteja na tela produtos

**E** deseja "favoritar" os itens que mais o interessou

**Quando** clicar em no ícone de coração

**Então** o item é salvo na seção, "Favoritos".

### Atividade

Mostrar: **Tudo** **Comentários** Histórico

Mais recentes primeiro ↕



Adicionar comentário...

Dica de ouro: aperte **M** para fazer comentários

### Tarefas pendentes ▾



#### Campos fixados



Clique no  ao lado da categoria do campo para começar a fixar.

#### Informações



Responsável	 Carina Gouveia
Categorias	Nenhum
Sprint	<a href="#">Sprint 1</a>
Story point estimate	Nenhum
Relator	 Carina Gouveia

Criado há 32 minutos

Atualizado há 11 minutos

 Configurar

## Como usuário desejo adicionar os produtos escolhidos no carrinho.

 Anexar  Adicionar item secundário  Vincular item  ...

### Descrição

**1.Cenário: Cliente adiciona o produto no carrinho**

**Dado** que o cliente esteja na tela produtos

**E** deseja adicionar um produto no carrinho

**Quando** clicar em "ADD TO CART"

**Então** o item escolhido será adicionado ao carrinho

**2.Cenário: Cliente remove o produto do carrinho, clicando em "REMOVE"**

**Dado** que o cliente esteja na tela produtos

**E** deseja remover um produto do carrinho

**Quando** clicar em "REMOVE"

**Então** uma mensagem de confirmação deve aparecer, confirmando a remoção.

**3.Cenário: Cliente remove o produto do carrinho (dentro da pagina do carrinho)**

**Dado** que o cliente esteja na "YOUR CART"

**E** deseja remover um produto do carrinho

**Quando** clicar em "REMOVE"

**Então** uma mensagem de confirmação deve aparecer, confirmando a remoção.



Adicionar comentário...

Dica de ouro: aperte **M** para fazer comentários

### Tarefas pendentes ▾

#### Campos fixados



Clique no  ao lado da categoria do campo para começar a fixar.

#### Informações



Responsável	 Carina Gouveia
Categorias	Nenhum
Sprint	<a href="#">Sprint 1</a>
Story point estimate	Nenhum
Relator	 Carina Gouveia

Criado há 27 minutos

Atualizado há 20 minutos

 Configurar