

INFORME DE VENTAS X AÑO

TOTAL VENTAS

502,18 mill.

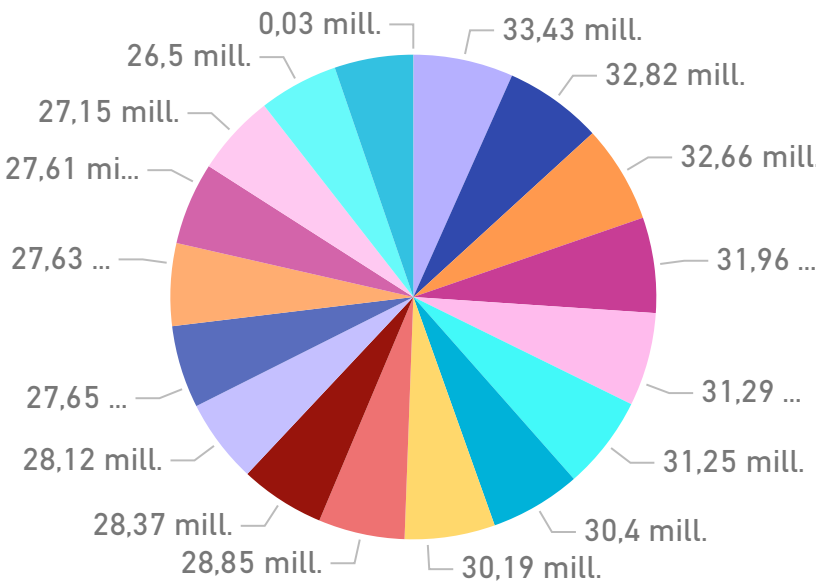
Departamentos	Monto
Malargue	33.425.300,00
Junin	32.822.951,00
Tunuyan	32.659.444,00
Lavalle	31.955.959,00
Capital	31.288.851,00

Producto	Monto
Citalopram HBr	7.026.497,00
curritas	5.901.076,00
gasa	5.064.008,00
Lipitor	5.049.777,00
Lexapro	5.042.192,00

Nombre Obra Social	Monto
pami	41.618.231,00
ospical	41.594.068,00
particulares	41.013.967,00
galeno	39.688.231,00

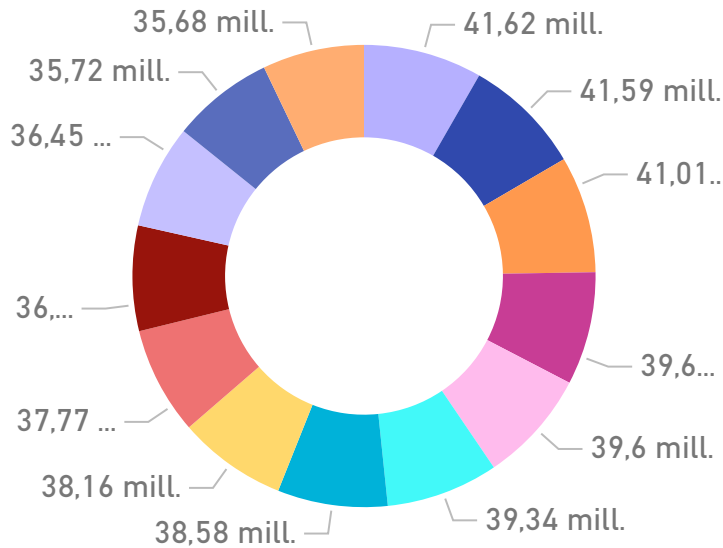
Monto por Departamentos

Malargue Junin Tunuyan Lavalle Capital San Martin



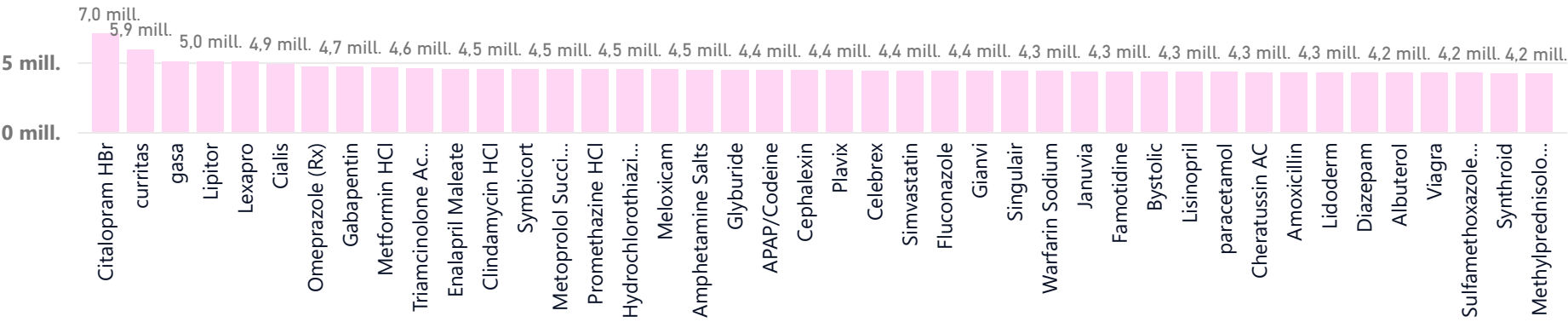
Venta por Obra Social

pami ospical particulares galeno ospe uocra



1970	1979
1971	1980
1972	1981
1973	1982
1974	1983
1975	1984
1976	1985
1977	1986
1978	1987

Venta por Producto



INFORME DE VENTAS X MES

TOTAL VENTAS

5,96 mill.

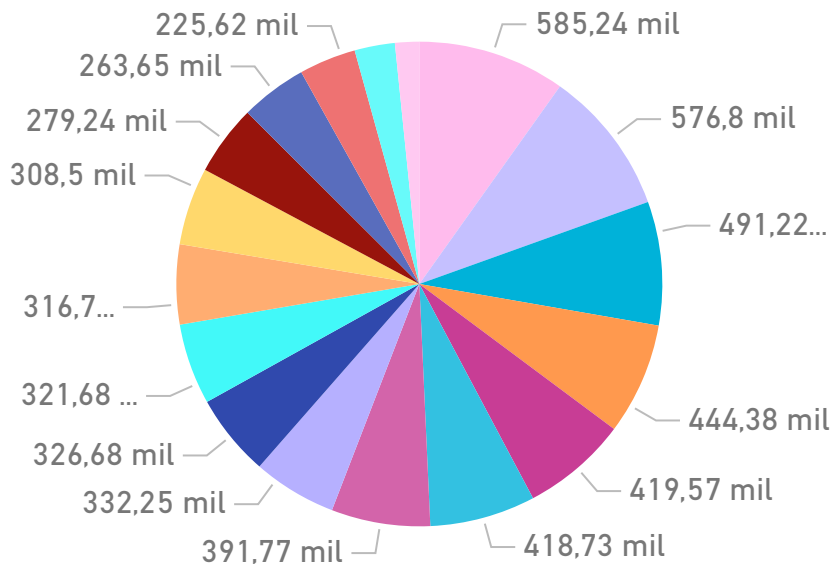
Departamentos	Monto
Capital	585.242,00
Tupungato	576.804,00
Rivadavia	491.217,00
Tunuyan	444.375,00
Lavalle	419.569,00

Producto	Monto
Hydrocodone/A PAP	228.340,00
gasa	219.625,00
Albuterol	195.739,00
Tamsulosin HCl	195.411,00

Nombre Obra Social	Monto
galeno	810.258,00
camisalud	753.039,00
uocra	613.452,00
particulares	569.408,00

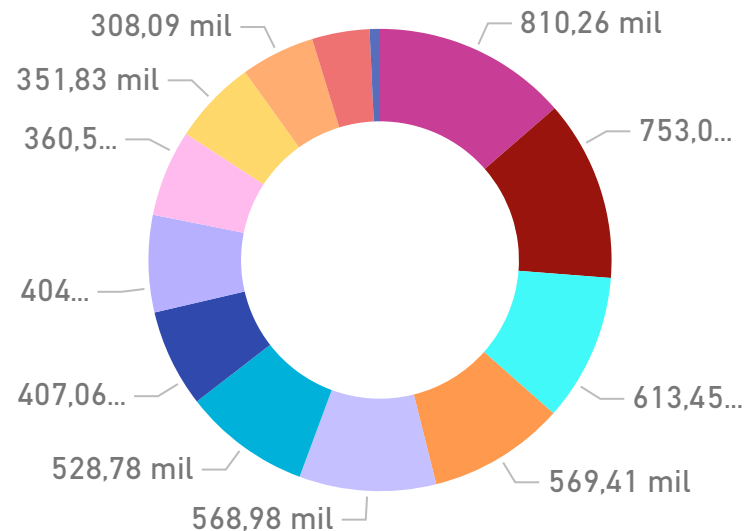
Monto por Departamentos

Capital Tupungato Rivadavia Tunuyan Lavalle



Venta por Obra Social

galeno camisalud uocra particulares smata



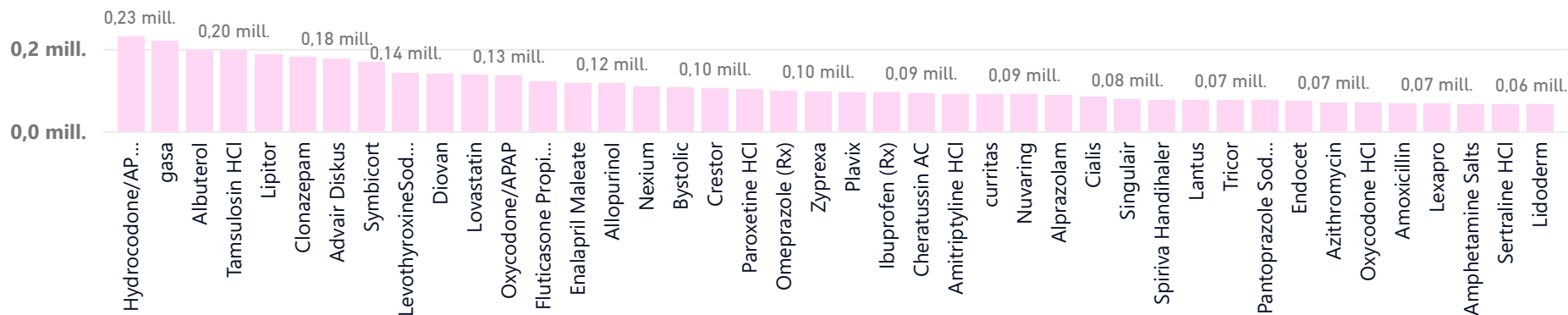
Año

2022

Mes

1	7
2	8
3	9
4	10
5	11
6	12

Venta por Producto



INFORME DE VENTAS X DIA DE LA SEMANA

TOTAL VENTAS

5,96 mill.

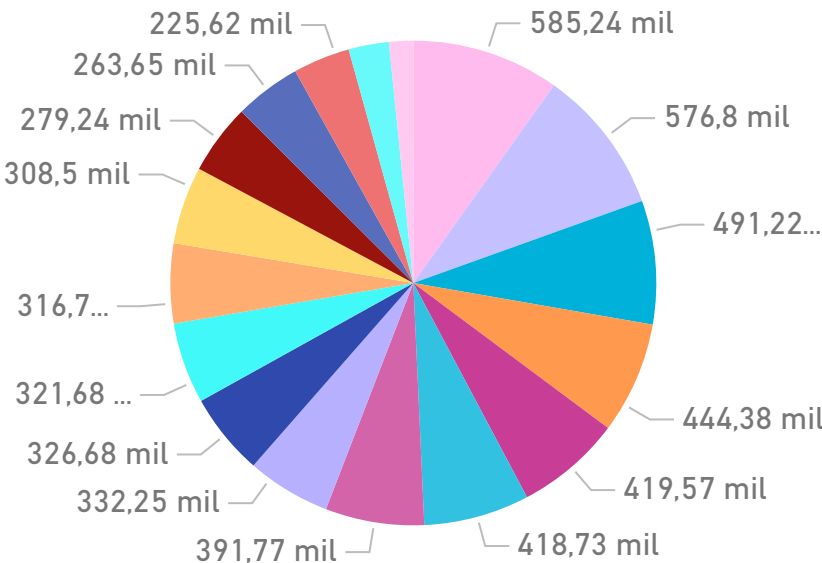
Departamentos	Monto
Capital	585.242,00
Tupungato	576.804,00
Rivadavia	491.217,00
Tunuyan	444.375,00
Lavalle	419.569,00

Producto	Monto
Hydrocodone/A PAP	228.340,00
gasa	219.625,00
Albuterol	195.739,00
Tamsulosin HCl	195.411,00

Nombre Obra Social	Monto
galeno	810.258,00
camisalud	753.039,00
uocra	613.452,00
particulares	569.408,00

Monto por Departamentos

Capital Tupungato Rivadavia Tunuyan Lavalle

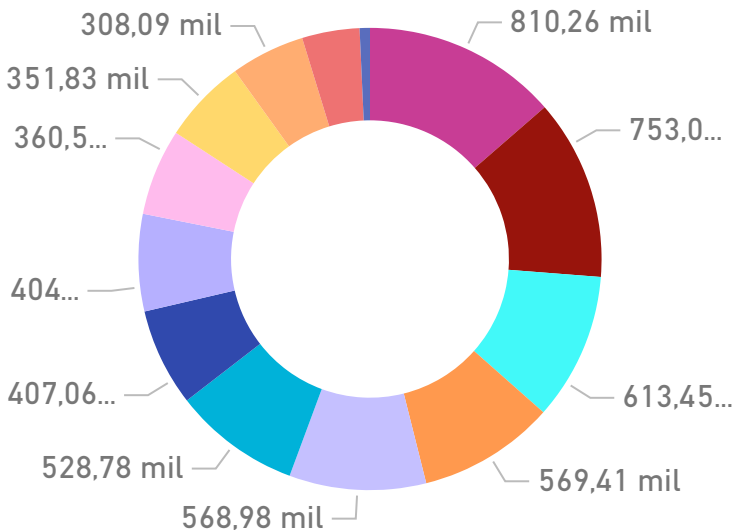


Venta por Obra Social

galeno camisalud uocra particulares smata

Año

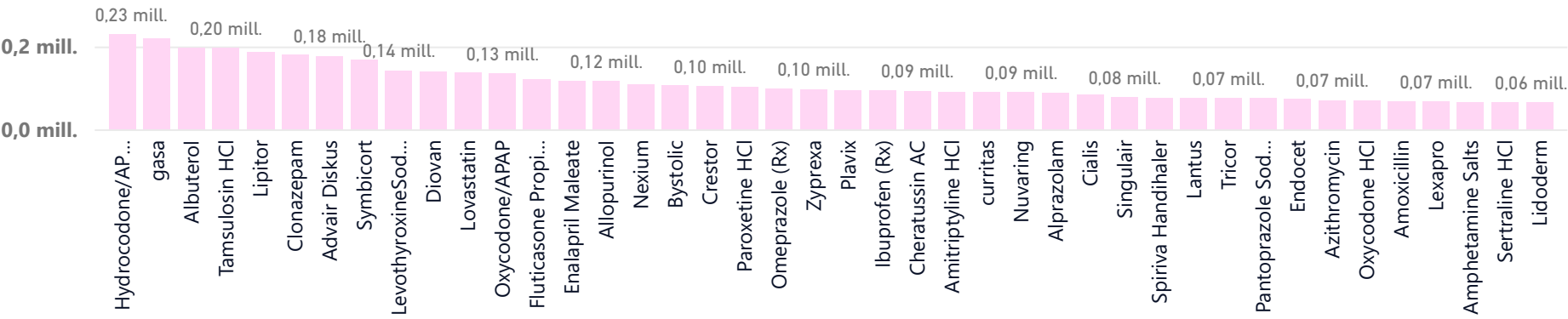
2022



Dia De La Semana

Jueves
lunes
martes
Miercoles
sabado
viernes

Venta por Producto



INFORME DE VENTAS X DIA DE LA SEMANA

TOTAL VENTAS

5,96 mill.

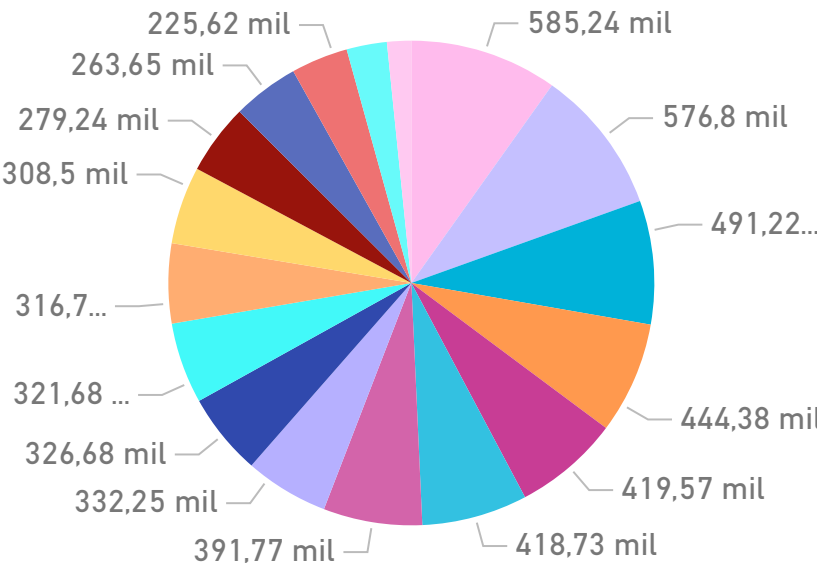
Departamentos	Monto
Capital	585.242,00
Tupungato	576.804,00
Rivadavia	491.217,00
Tunuyan	444.375,00
Lavalle	419.569,00

Producto	Monto
Hydrocodone/A PAP	228.340,00
gasa	219.625,00
Albuterol	195.739,00
Tamsulosin HCl	195.411,00

Nombre Obra Social	Monto
galeno	810.258,00
camisalud	753.039,00
uocra	613.452,00
particulares	569.408,00

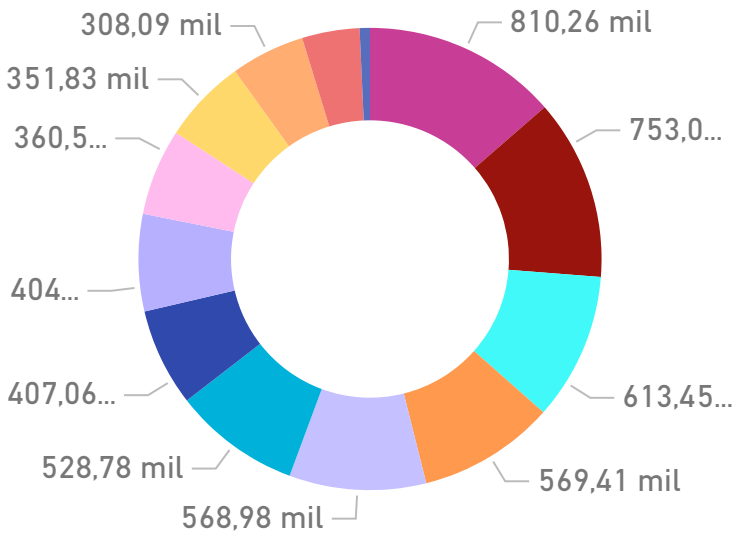
Monto por Departamentos

Capital Tupungato Rivadavia Tunuyan Lavalle



Venta por Obra Social

galeno camisalud uocra particulares smata



Año

2022

TRIMESTRE

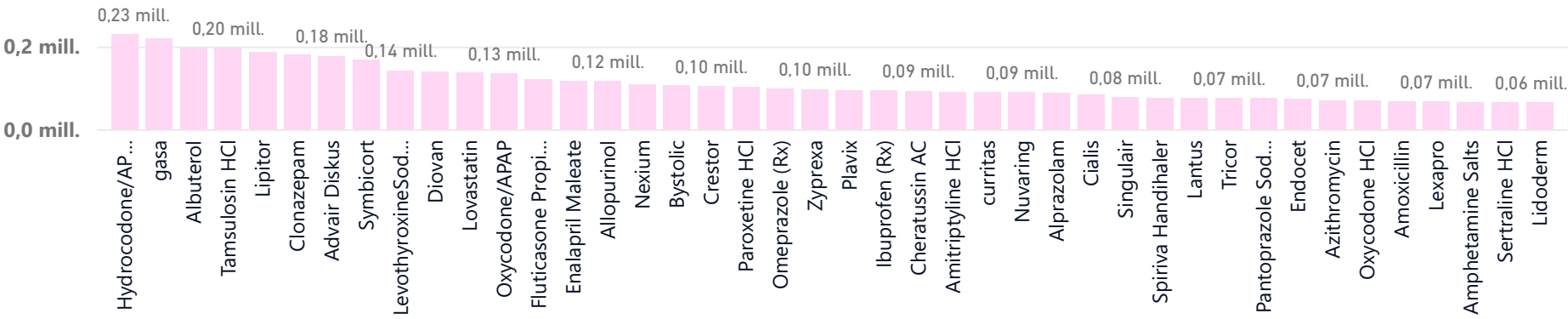
Trimestre_1

Trimestre_2

Trimestre_3

Trimestre_4

Venta por Producto



PERFIL CLIENTE

Sexo	Monto
masculino	253.980.275,00
femenino	248.202.799,00
Total	502.183.074,00

Edad

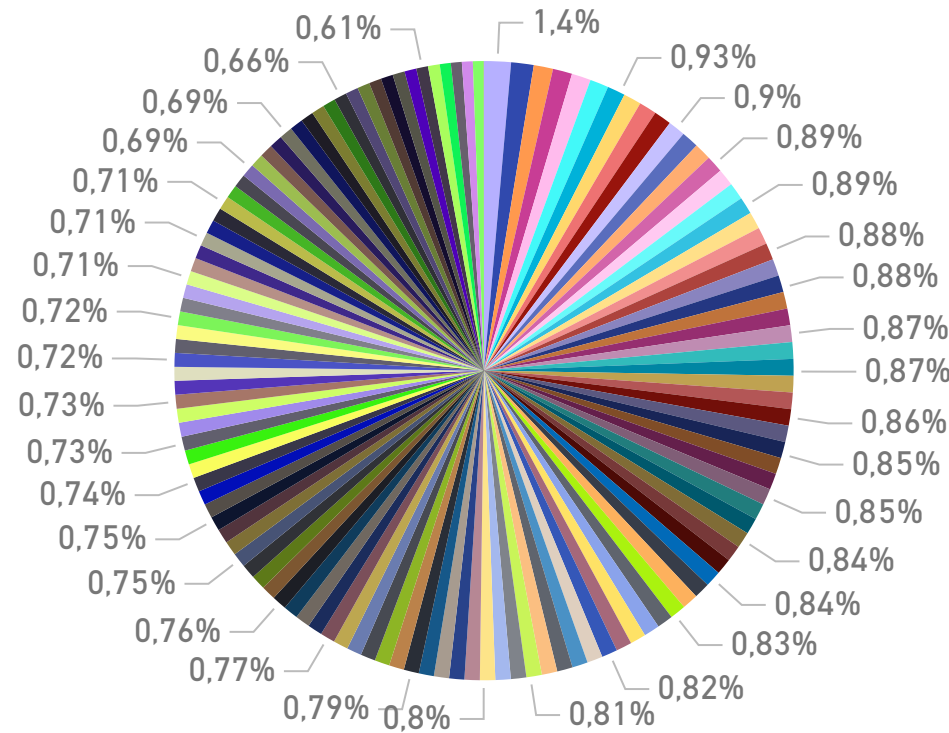
Todas

Sexo

Todas

Monto por Producto

Citalopram HBr curritas gasa Lipitor Lexapro Cialis Omeprazole (Rx) Gabapentin Metformin HCl Triamcinolone ...



Producto	femenino	masculino	Total
Abilify	248	252	500
Actos	220	232	452
Advair Diskus	236	336	572
Albuterol	333	271	604
Alendronate Sodium	196	244	440
alermix	284	228	512
Allopurinol	242	225	467
Alprazolam	237	299	536
Amitriptyline HCl	269	247	516
Amlodipine Besylate	266	235	501
Amoxicillin	316	255	571
Amoxicillin Trihydrate/Potassium Clavulanate	143	268	411
Amphetamine Salts	201	259	460
APAP/Codeine	273	308	581
Atenolol	180	207	387
Azithromycin	230	251	481
Benicar	241	275	516
Benicar HCT	225	248	473

PERFIL EMPLEADO

Apellido

Todas

Hijos

Todas

Edad

Todas

Estado Civil

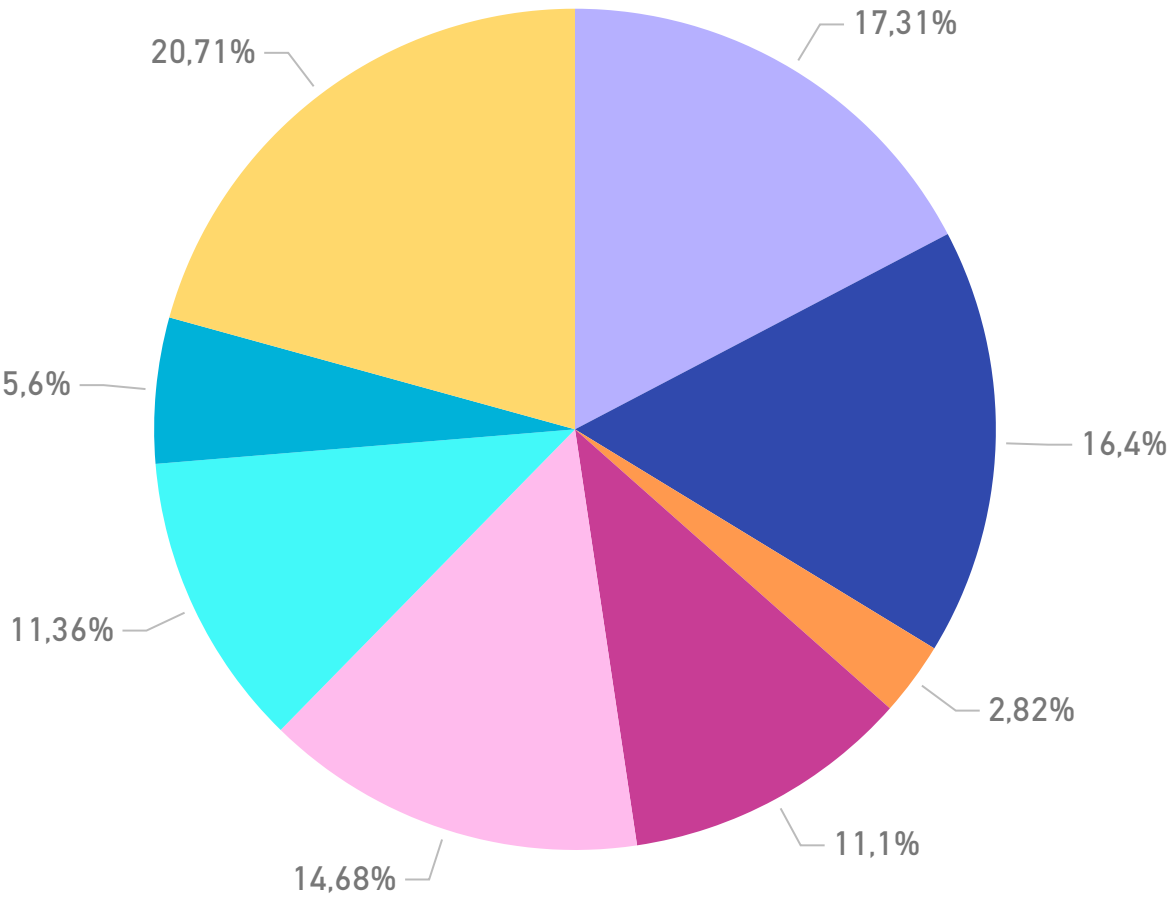
Todas

Apellido	Nro Facturas
Lopez	130353
Gomez	113653
Rodrigues	111227
Pepe	69230
Ramirez	68559
Perez	61077
Ramon	32266
Total	607452

TRIMESTRE	Gomez
Trimestre_1	409.440,00
Trimestre_2	264.194,00
Trimestre_3	205.558,00
Trimestre_4	152.355,00

Monto por Apellido

● Gomez ● Lopez ● Mrmartinez ● Pepe ● Perez ● Ramirez ● Ramon ● Rodrigues

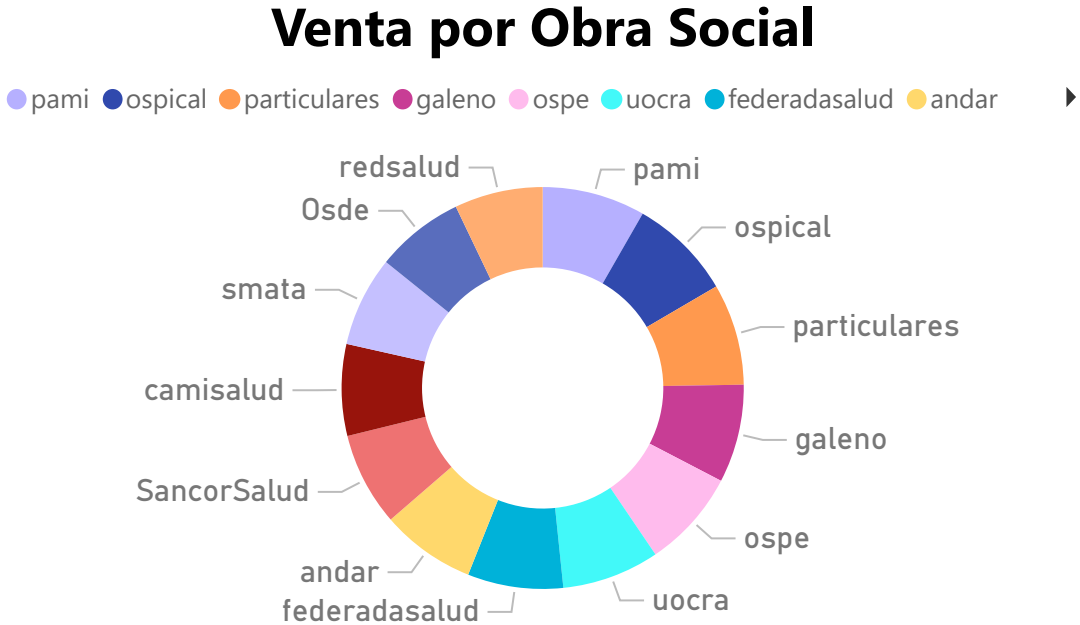
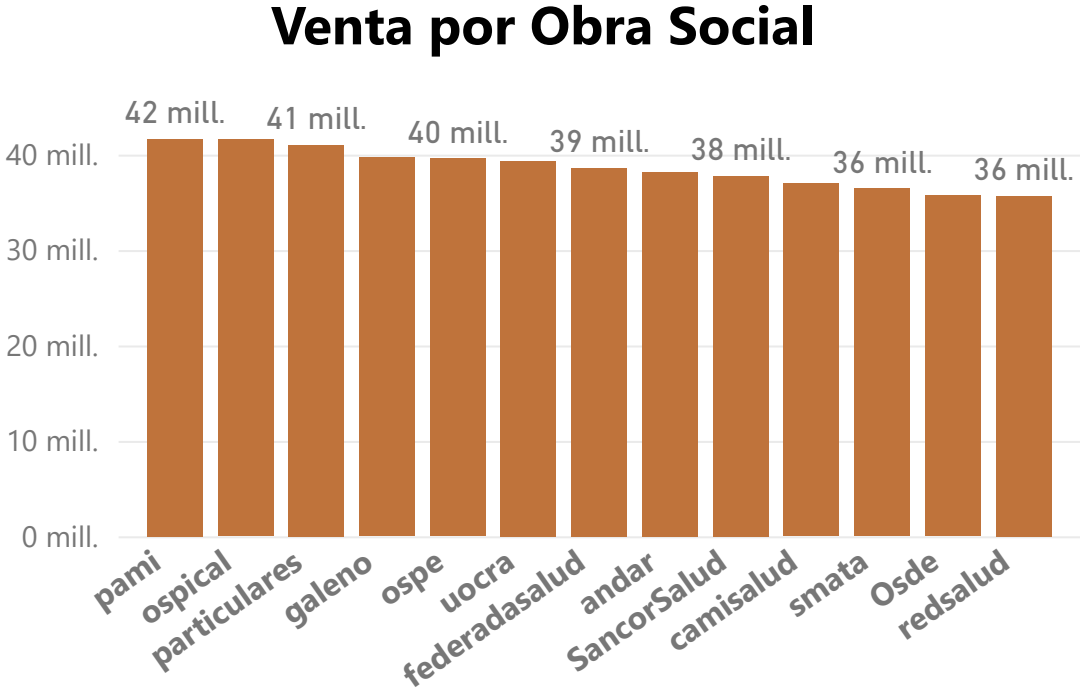
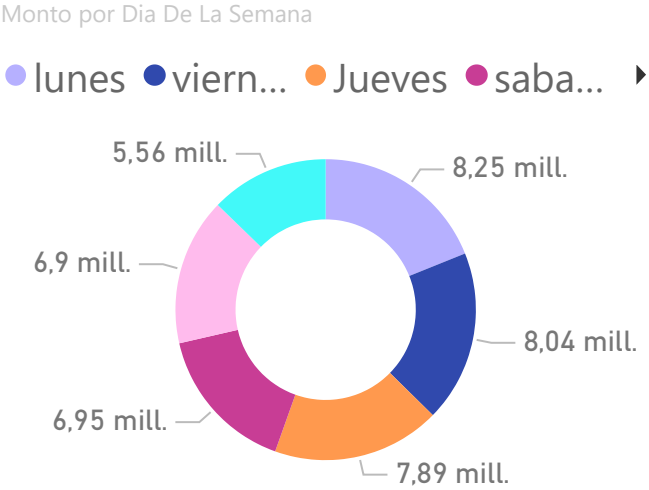


Año

2022

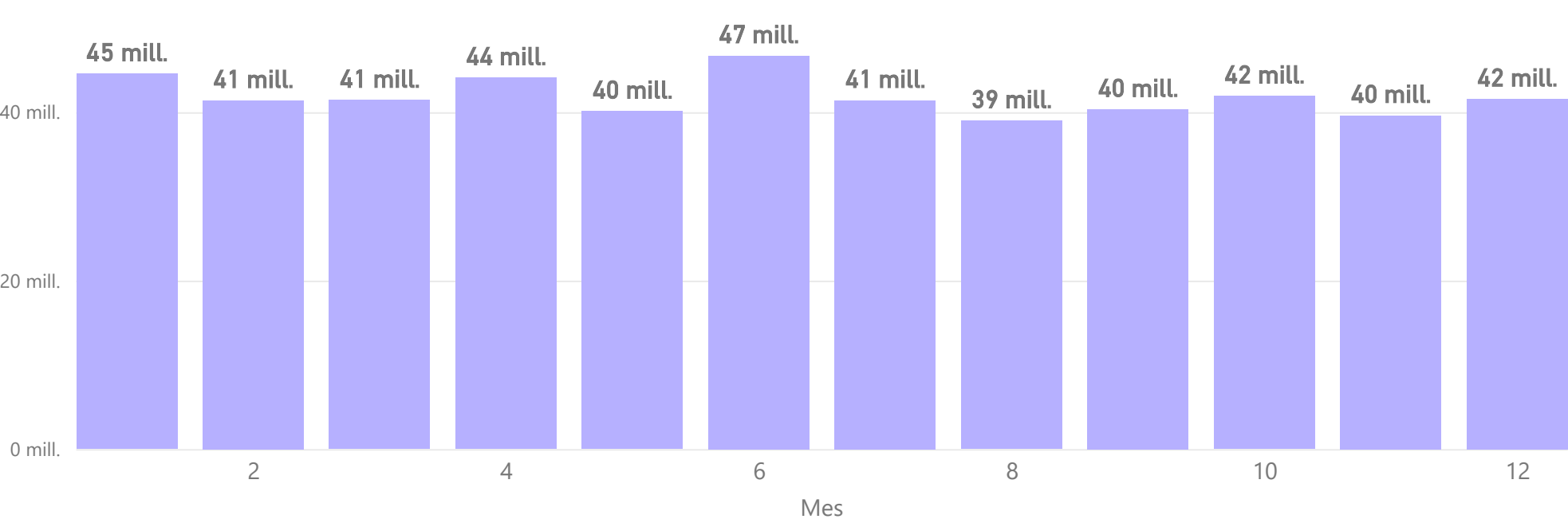
Ano	Monto
2019	10.128.543,00
2021	9.615.461,00
2020	9.514.865,00
2018	8.381.636,00
2022	5.957.714,00

Dia De La Semana	Monto
lunes	8.245.436,00
viernes	8.042.420,00
Jueves	7.891.482,00
sabado	6.954.259,00
martes	6.904.897,00
Miercoles	5.559.725,00

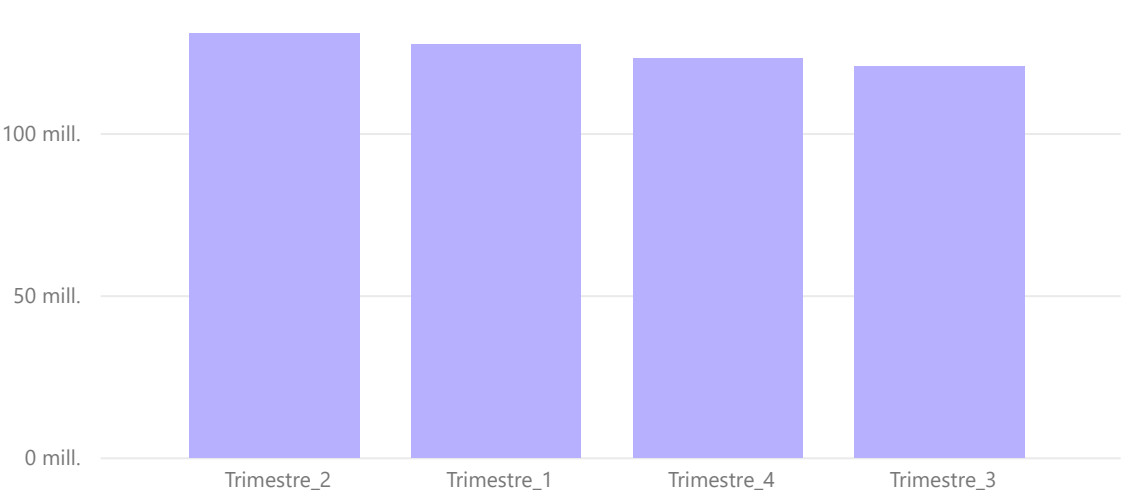


Mes	Monto
6	46.709.255,00
1	44.569.361,00
4	44.107.701,00
10	41.931.535,00
12	41.571.192,00
3	41.422.494,00
7	41.403.814,00
2	41.391.384,00
9	40.334.413,00
5	40.122.847,00
11	39.620.317,00
8	38.998.761,00
Total	502.183.074,00

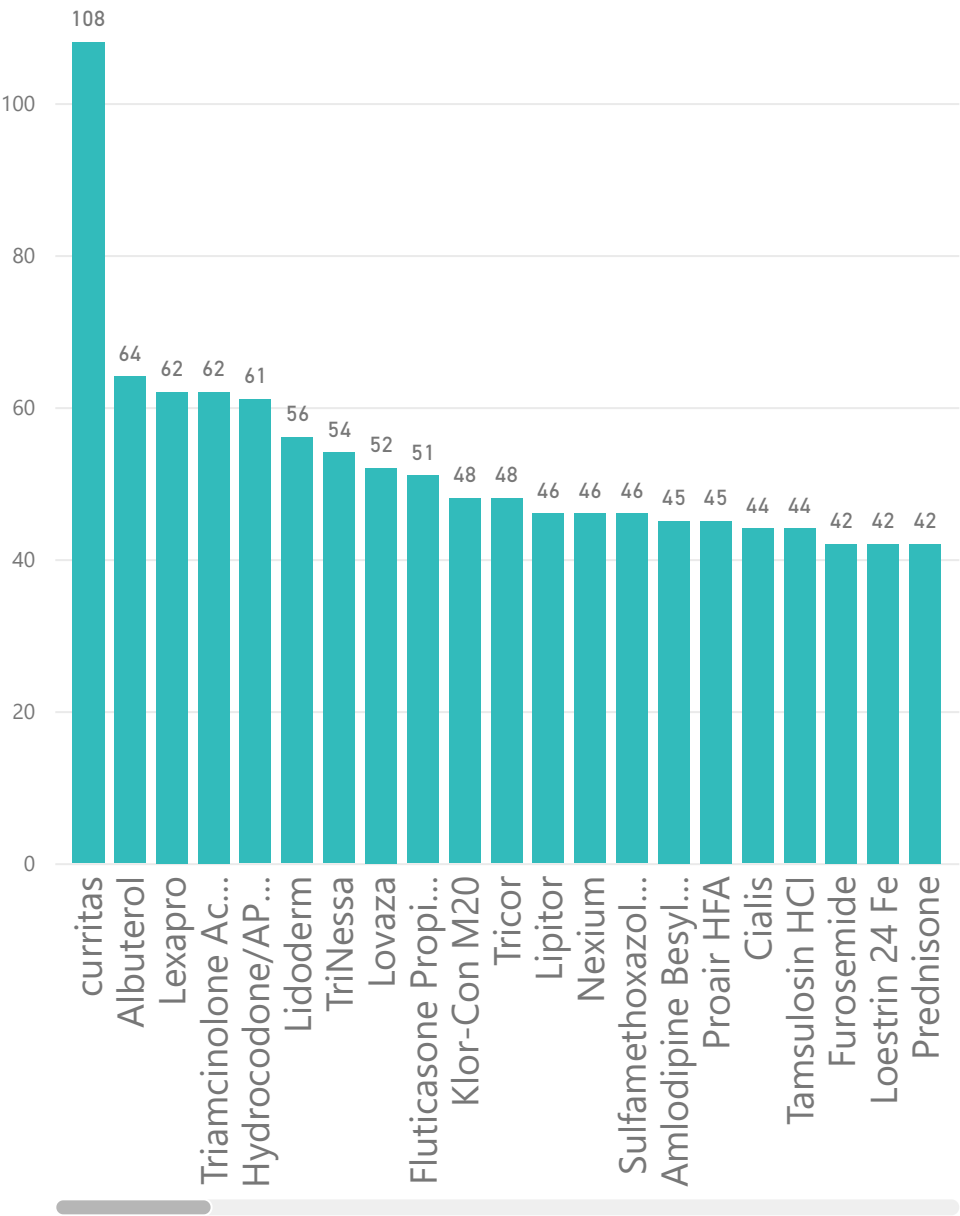
Monto por Mes



Monto por TRIMESTRE



Venta por Producto

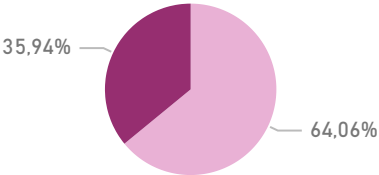


Producto	Cantidad
curritas	108
Albuterol	64
Lexapro	62
Triamcinolone Acetonide	62
Hydrocodone/APAP	61
Lidoderm	56
TriNessa	54
Lovaza	52
Fluticasone Propionate	51
Klor-Con M20	48
Tricor	48
Lipitor	46
Nexium	46
Sulfamethoxazole/Trimethoprim	46
Amlodipine Besylate	45
Proair HFA	45
Cialis	44
Tamsulosin HCl	44
Furosemide	42
Loestrin 24 Fe	42
Prednisone	42

Sexo	Monto
masculino	247.902,00
femenino	441.944,00
Total	689.846,00

Monto por Sexo

femenino masculino



Ventas Totales

689,85 mil

Monto

Producto	Cantidad
Enalapril Maleate	11
Glipizide	9
Lovaza	9
Gabapentin	8
Symbicort	7
Fluticasone Propionate	5
Advair Diskus	4
curritas	4
Allopurinol	3