



## Pruebas Automatizadas

Fecha Ejecución: 17-05-2022

Hora Inicio: 21:24:22

Hora Terminó: 21:24:28

**Nombre de Prueba:** pruebaLogin


**Release:** Prueba **Navegador:** Chrome


**URL:** <https://qanovagroup.com/piloto>


**A m b i e n t e :**      C e r t i f i c a c i ó n      **S t a t u s :**      **P A S S E D**

**Usuario:** carlay.blanco@externos.bci.cl

<b>Step Name:</b>	Comparación Texto
<b>Step Status</b>	<b>PASSED</b>
<b>Step Description</b>	El texto 'Nombre del usuario:', se encuentra correctamente en la pagina web


<b>Step Name</b>	Validacion elemento input usuario
<b>Step Status</b>	<b>PASSED</b>
<b>Step Description</b>	Se despliega correctamente el elemento input usuario, identificador: imUname
	

<b>Step Name</b>	Despliegue login
<b>Step Status</b>	<b>PASSED</b>
<b>Step Description</b>	Se ha desplegado de manera exitosa la pagina login
	

<b>Step Name</b>	Datos Login
<b>Step Status</b>	<b>PASSED</b>
<b>Step Description</b>	Se ingresa usuario y contraseña
	

<b>Step Name</b>	Validacion elemento titulo
<b>Step Status</b>	<b>PASSED</b>
<b>Step Description</b>	Se despliega correctamente el elemento titulo, identificador: imPgTitle
	

<b>Step Name</b>	Despliegue carga de informacion
<b>Step Status</b>	<b>PASSED</b>
<b>Step Description</b>	Se ha desplegado de manera exitosa la pagina carga de informacion


Seguros para un mundo en evolución
Salir

Carga de información
Matriz de información
Descarga de Archivos
Carga de Archivos

### Carga de información

Se generan todas las posibilidades con el fin de poder automatizar la mayor parte del script en etapa de desarrollo

**Campo Texto** **campo mail**

**Campo Area de Texto**

**Campo Fecha** **Campo Lista**


**Campo Selección Múltiple**

☐ selección 1 ☐ selección 3

☐ selección 2

**Combo Radio Button**

<b>Step Name</b>	Seleccion Fecha Calendario
<b>Step Status</b>	<b>PASSED</b>
<b>Step Description</b>	Se selecciona fecha: 2020-11-16, desde el calendario


Seguros para un mundo en evolución
Salir

Carga de información
Matriz de información
Descarga de Archivos
Carga de Archivos

### Carga de información

Se generan todas las posibilidades con el fin de poder automatizar la mayor parte del script en etapa de desarrollo

**Campo Texto** **campo mail**

**Campo Area de Texto**

**Campo Fecha** **Campo Lista**

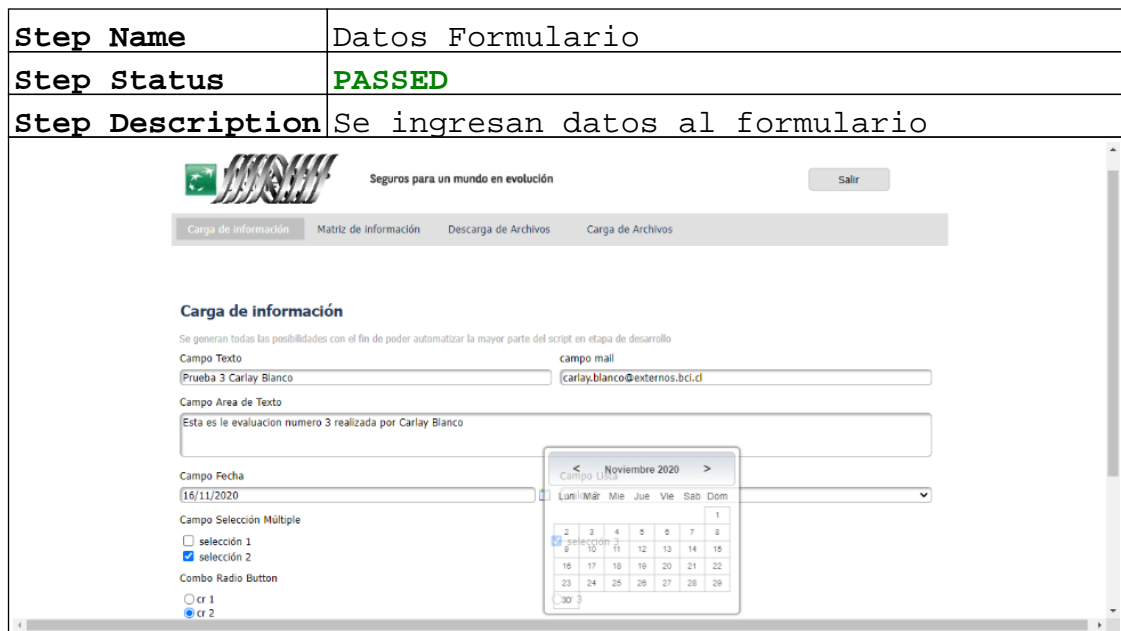
**Campo Selección Múltiple**

☐ selección 1 ☐ selección 3

☒ selección 2

**Combo Radio Button**

☐ cr 1 ☒ cr 2

Step Name	Datos Formulario
Step Status	PASSED
Step Description	Se ingresan datos al formulario
 <p>The screenshot displays a web application titled 'Seguros para un mundo en evolución'. At the top, there is a navigation bar with links: 'Carga de información', 'Matriz de información', 'Descarga de Archivos', and 'Carga de Archivos'. A 'Salir' button is located in the top right corner. The main section is titled 'Carga de información' and includes a sub-header: 'Se generan todas las posibilidades con el fin de poder automatizar la mayor parte del script en etapa de desarrollo'. Below this, there are several form fields:         <ul style="list-style-type: none"> <li><b>Campo Texto:</b> A text input field containing 'Prueba 3 Carlay Blanco'.</li> <li><b>campo mail:</b> An email input field containing 'carlay.blanco@externos.bci.cl'.</li> <li><b>Campo Area de Texto:</b> A text area containing the text 'Esta es la evaluación numero 3 realizada por Carlay Blanco'.</li> <li><b>Campo Fecha:</b> A date input field showing '16/11/2020'.</li> <li><b>Campo Selección Múltiple:</b> A section with two radio buttons labeled 'selección 1' and 'selección 2'. The 'selección 2' option is selected.</li> </ul>         Additionally, a calendar widget for November 2020 is open, showing the date 16th selected. The interface is clean and professional, with a light gray color scheme.       </p>	