

# Como gerar 10.000 reais em menos de 30 minutos com a Kiwify

Este e-book irá guiá-lo através do processo de venda de um produto digital na plataforma Kiwify, com estratégias para maximizar suas vendas e alcançar a meta de 10.000 reais em menos de 30 minutos.

esse E-BOOK foi criado



**por Carlos Henrique Francisco**



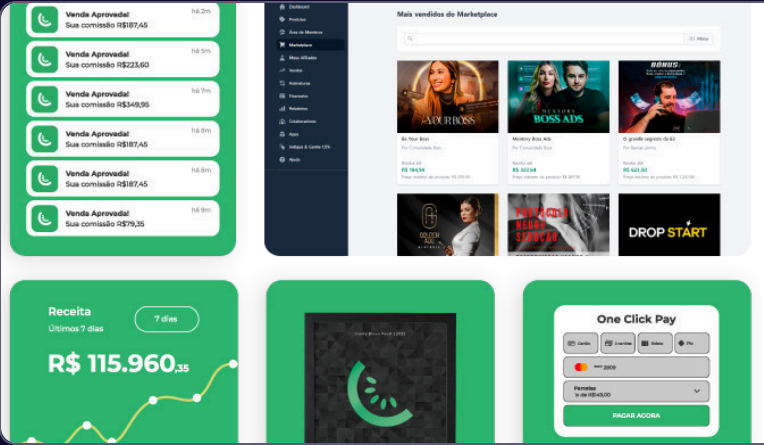
# Introdução: Por que escolher a Kiwify para vender seu produto


A Kiwify é uma plataforma de vendas online completa e intuitiva que oferece uma série de recursos e ferramentas para criar, gerenciar e otimizar sua estratégia de venda de produtos digitais. Sua interface amigável, integrações com diversas plataformas e opções de personalização permitem que você personalize seu processo de venda e alcance resultados excepcionais.

- 1. Interface Intuitiva**  
A plataforma é fácil de usar e navegar, mesmo para iniciantes.
- 2. Recursos Completos**  
A Kiwify oferece uma variedade de ferramentas para criar páginas de vendas, gerenciar seus produtos e analisar seus resultados.
- 3. Integrações Diversas**  
A Kiwify se integra com diversas plataformas populares, como Google Analytics e Facebook Pixel.
- 4. Personalização Flexível**  
Você pode personalizar a aparência de suas páginas de vendas e emails para que reflitam sua marca.

# Passo 1: Criar uma conta Kiwify e configurar seu perfil


Para começar a vender na Kiwify, você precisa criar uma conta gratuita. Após a criação da conta, configure seu perfil, incluindo informações básicas como nome, email e senha. Personalize seu perfil com uma foto e uma breve descrição para que seus clientes possam te conhecer melhor.



[www.google.com](https://www.google.com)

## Kiwify

Crie e venda seu curso online.



# Passo 2: Definir seu produto e seus detalhes

Agora, defina o produto que você irá vender na Kiwify. Seja um ebook, curso online, webinar, ou qualquer outro produto digital, é crucial ter uma descrição detalhada e atrativa. Inclua informações sobre os benefícios do produto, o público-alvo, o formato, o conteúdo, a garantia, o valor, o prazo de entrega e qualquer outro detalhe relevante.

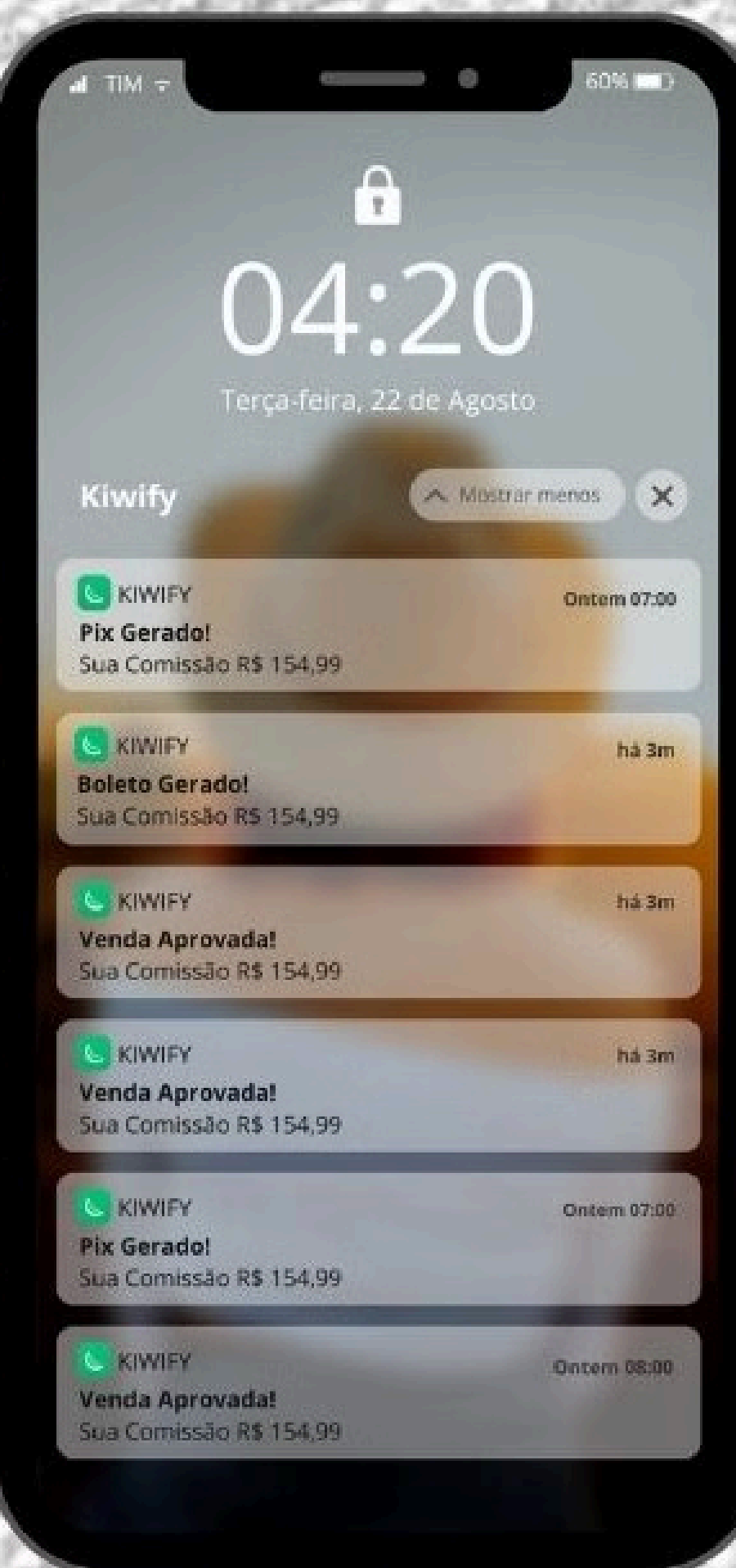
- Nome do produto
- Descrição detalhada
- Público-alvo
- Formato do produto
- Conteúdo do produto
- Garantia
- Valor
- Prazo de entrega

# AÇÕES DE

# kiwify

## Passo 3: Criar sua página de vendas na Kiwify

A página de vendas é o ponto crucial para atrair clientes e converter visitas em vendas. Utilize a Kiwify para criar uma página de vendas profissional e convincente, com design atrativo, textos persuasivos e uma chamada para ação clara. Experimente diferentes modelos e personalize a página para que reflita sua marca e o produto que você está vendendo.





# Passo 4: Estabelecer sua estratégia de precificação e promoções

Defina um preço estratégico para seu produto que seja competitivo e atraente para seu público-alvo. Considere o valor do seu produto, a demanda do mercado e a precificação de seus concorrentes. Além do preço base, explore a criação de promoções e ofertas especiais, como descontos por tempo limitado, bônus para compradores precoces ou pacotes com produtos adicionais.

|                                   |                                 |
|-----------------------------------|---------------------------------|
| Preço base                        | Descontos por tempo limitado    |
| Preços diferenciados para pacotes | Bônus para compradores precoces |
| Ofertas especiais sazonais        | Cupons de desconto exclusivos   |

# Passo 5: Configurar seus métodos de pagamento

A Kiwify oferece uma variedade de métodos de pagamento para facilitar o processo de compra para seus clientes. Integre a plataforma com gateways de pagamento confiáveis como PagSeguro, Mercado Pago, PayPal e outros, garantindo segurança e praticidade para os compradores.

- PagSeguro
- Mercado Pago
- PayPal
- Cartão de crédito
- Boleto bancário

# Passo 6: Otimizar sua página de vendas para conversão

Para maximizar a conversão de visitas em vendas, otimize sua página de vendas para garantir uma experiência agradável e persuasiva para seus clientes. Aplique técnicas de design e copywriting eficazes para destacar os benefícios do produto, construir confiança, gerar urgência e direcionar o visitante para a ação de compra.

- Textos persuasivos
- Chamadas para ação claras
- Design atrativo e profissional
- Evidências sociais (depoimentos e avaliações)
- Garantia e política de reembolso



# Passo 7: Divulgar seu produto nas redes sociais e outros canais

Para alcançar seu público-alvo e gerar vendas, utilize uma estratégia de divulgação eficaz. Utilize as redes sociais como Facebook, Instagram, TikTok e LinkedIn para promover seu produto, criando conteúdo interessante, campanhas de anúncios e interações com sua audiência. Explore também outros canais como email marketing, blogs, fóruns online e plataformas de afiliados para ampliar o alcance do seu produto.

- Redes sociais (Facebook, Instagram, TikTok, LinkedIn)
- Email marketing
- Blogs e artigos
- Fóruns online
- Plataformas de afiliados

# Conclusão: Dicas finais para maximizar suas vendas na Kiwify

Para maximizar suas vendas na Kiwify, implemente as seguintes dicas: acompanhe de perto as estatísticas da plataforma, analise os resultados de suas campanhas e ajuste sua estratégia conforme necessário. Com disciplina, criatividade e constante otimização, você poderá alcançar seus objetivos de venda e gerar um impacto positivo em seu negócio online.