

INFORMACIÓN DE LA SOLICITUD		NÚMERO Y NOMBRE DE SOLICITUD: SRA_190111 Mantenimiento Graduaciones				
		NÚMERO DE CAMBIO AL PROYECTO: 001				
Sección I. Definición del Requerimiento <i>(Llenada por el Solicitante)</i>						
Fecha Solicitud:	05/11/2019					
Tipo de solicitud: <i>(Llenada por equipo de Negocio)</i>	<input type="checkbox"/> Nuevo Requerimiento (NR) ¹ <input type="checkbox"/> Regulatorio/Normativo (RN) ⁴ <input checked="" type="checkbox"/> Nuevo Requerimiento Operativo (NRO) ² <input checked="" type="checkbox"/> Falla en Operación (FO) ⁵ <input type="checkbox"/> Roles y Seguridad (RS) ³					
Menú	<input type="checkbox"/> CONFIGURACIÓN	<input checked="" type="checkbox"/> DIPLOMAS	<input checked="" type="checkbox"/> REGISTRO	<input checked="" type="checkbox"/> MAESTRO CEREMONIAS	<input type="checkbox"/> PHOTO BOOTH	
Prioridad	<input type="checkbox"/> URGENTE		<input checked="" type="checkbox"/> IMPORTANTE		<input type="checkbox"/> NORMAL	
Nombre de Solicitud:	Mantenimiento Graduaciones					
Requerido por:	<i>(Nombre completo del Colaborador Solicitante)</i> Mtro. Gerardo Serrano Carbajal					
Área:	<i>(Nombre del área del Solicitante)</i> Dirección Comercial					
Fecha compromiso:	29/11/2019					
Descripción del Requerimiento Objetivo: <ul style="list-style-type: none"> Visualizar campo No. de Asiento en el Registro de Graduados. Visualisar cmpo No. de Asiento en Lista General de la aplicación Diplomas Nueva interface para Maestro de Ceremonia Alcance: <i>(Indicar el campo de aplicación de la solicitud de requerimiento)</i> <ul style="list-style-type: none"> Diplomas Registro Maestro de Ceremonias 						

¹.Se refiere a un proyecto nuevo..

².Se refiere a un requerimiento de mejora que se encuentra en producción.

³.Se refiere a una solicitud de creación o reasignación de roles.

⁴.Se refiere a una solicitud para cumplimiento normativo.

⁵.Se refiere a una solicitud para resolver una incidencia o defecto en producción.




Detalle del requerimiento (s):

(Describir la necesidad de Negocio)

REQ 1. En la aplicación de Registro se debe de agregar un nuevo campo que se llame “No. de Asiento” el cual debe de ser alfanumérico y con una longitud de 8 caracteres.


Este campo solamente es informativo, es decir, no se van a capturar datos y debe de visualizar el no. de asiento que tiene asignado el alumno de la tabla lista_graduados, este campo se debe de agregar a esta tabla, el valor inicial será nulo.

 UNIVERSIDAD
MEXICANA
Educación que se adapta a ti

Búsqueda de matrícula 🔍

Registro de Graduaciones UNIMEX

Bienvenido al módulo de registro, para ingresar y asignar el número de toga correspondiente deberá leer el brazalete con el código de barras asignado al alumno.



Nombre del graduado:

Matrícula:

Plantel:

N° de toga:

N° de acompañantes:

Nivel:

Grupo:


Generación:

No. de Asiento:

Carrera:

Turno:

Limpiar 🗑️

 UNIVERSIDAD
MEXICANA
Educación que se adapta a ti

Búsqueda de matrícula 🔍

Registro de Graduaciones UNIMEX

Bienvenido al módulo de registro, para ingresar y asignar el número de toga correspondiente deberá leer el brazalete con el código de barras asignado al alumno.



Nombre del graduado:

Matrícula:

Plantel:

N° de toga:

N° de acompañantes:

Nivel:

Grupo:

Generación:

No. de Asiento:

Carrera:

Turno:

Registrar ➡️

Limpiar 🗑️



REQ 2. En la aplicación Diplomas en la pestaña de Lista General se debe de agregar la columna N° de Asiento después de la columna N° de Toga.

Matricula	Nombre	Carrera	Ciclo	Registró asistencia	N° de Toga	N° de Asiento	Regresó Toga	Diploma Entregado	N° de Fotos
21624689-88	Aguirre Salgado Maria del Pilar	Administración	2019-2	RETARDO	1	A-01	NO	NO	0
21624162-69	Alvarado Acosta Diego	Administración	2019-2	RETARDO	2	A-02	NO	NO	0
21624690-99	Alvarado Lima Maleni	Administración	2019-2	RETARDO	3	A-03	NO	NO	0
21624603-73	Aquino Santos Sandra Fabiola	Administración	2019-2	RETARDO	4	A-04	NO	NO	0
21624252-71	Barron Delgado Ricardo de Jesus	Administración	2019-2	RETARDO	5	A-05	NO	NO	0
21624547-24	Benitez Guardiola Edwing Ivan	Administración	2019-2	RETARDO	6	A-06	NO	NO	0
21625005-53	Cadena Fragoso Aldo Ademir	Administración	2019-2	NO			NO	NO	0

REQ 3. En la aplicación Diplomas en la pestaña Lista General actualmente cuando se registran los alumnos ya aparecen con el estatus de "RETARDO" y esto debe de aplicar a los alumnos que se registren después de que se aplique el "CORTE".

REQ 4. Se debe crear una nueva interfaz para el Maestro de Ceremonias con las siguientes características:

- Los filtros deben de ser los siguientes:
 - N° de Ceremonia
 - N° de Bloque
- Al dar clic en Mostrar Resultados se debe de cargar la pantalla con base en los filtros seleccionados.
- Se deben de mostrar los registros en forma de sliders presentando la siguiente información:
 - Plantel
 - Carrera
 - Nombre del Graduado
- Cada que se cambie de carrera se debe de cambiar el color de fondo donde se muestra la información del graduado, el color debe de ser tenue.
- Se debe visualizar una barra de avance con base en el total de alumnos del bloque y ceremonia seleccionados, del lado izquierdo de la barra poner un contador con el registro actual y el total de registros del bloque en turno.



Maestro de ceremonia

Lista de Diplomas por entregar

N° de ceremonia:

Ceremonia No. 1

N° de bloque:

Bloque No. 1

Mostrar Resultados

IZCALLI

Administración

Flores García Lucia Cristina

2 de 50



Maestro de ceremonia

Lista de Diplomas por entregar

N° de ceremonia:

Ceremonia No. 1

N° de bloque:

Bloque No. 1

Mostrar Resultados

IZCALLI

Contaduría Pública

Soto Romero Raiza Melanie

14 de 50

Áreas impactadas:	(Anotar el área de negocio impactada)													
	<ul style="list-style-type: none"> Dirección Comercial Coordinación de Relaciones Públicas 													
Aplicaciones impactadas:	<table border="1"> <thead> <tr> <th colspan="2">Aplicacion</th> </tr> </thead> <tbody> <tr> <td><input type="checkbox"/> CRM</td> <td><input type="checkbox"/> CALL CENTER</td> </tr> <tr> <td><input type="checkbox"/> WEB</td> <td><input type="checkbox"/> KIOSKO PROFESIONISTAS</td> </tr> <tr> <td><input type="checkbox"/> MILENIO</td> <td><input type="checkbox"/> KIOSCO ALUMNOS</td> </tr> <tr> <td><input checked="" type="checkbox"/> SQL</td> <td><input type="checkbox"/> INTRANET</td> </tr> <tr> <td><input type="checkbox"/> ASISTENCIA EMPLEADOS</td> <td><input checked="" type="checkbox"/> GRADUACIONES</td> </tr> </tbody> </table>	Aplicacion		<input type="checkbox"/> CRM	<input type="checkbox"/> CALL CENTER	<input type="checkbox"/> WEB	<input type="checkbox"/> KIOSKO PROFESIONISTAS	<input type="checkbox"/> MILENIO	<input type="checkbox"/> KIOSCO ALUMNOS	<input checked="" type="checkbox"/> SQL	<input type="checkbox"/> INTRANET	<input type="checkbox"/> ASISTENCIA EMPLEADOS	<input checked="" type="checkbox"/> GRADUACIONES	
Aplicacion														
<input type="checkbox"/> CRM	<input type="checkbox"/> CALL CENTER													
<input type="checkbox"/> WEB	<input type="checkbox"/> KIOSKO PROFESIONISTAS													
<input type="checkbox"/> MILENIO	<input type="checkbox"/> KIOSCO ALUMNOS													
<input checked="" type="checkbox"/> SQL	<input type="checkbox"/> INTRANET													
<input type="checkbox"/> ASISTENCIA EMPLEADOS	<input checked="" type="checkbox"/> GRADUACIONES													

ENTREGABLES A FORMALIZAR

Número	Entregable Afectado	Descripción del Cambio	Versión final	Tipo de Documento (Roles y Seguridad/control, etc)
1	Graduaciones	<ul style="list-style-type: none"> - Se agrega el campo "N° de Asiento" en el registro de graduados. - Se agrega el campo "N° de Asiento" en la Lista General de la aplicación Diplomas. - Se corrige el estatus de Registro de Asistencia de la aplicación Diplomas cuando se hace el corte. - Nueva interface de la aplicación Maestro de Ceremonias. 	N/A	N/A

SECCIÓN DE AUTORIZACIONES

(ACEPTACIÓN DE REQUERIMIENTOS NEGOCIO)

Nombre	Área/Puesto	Fecha	Firmas
Mtro. Gerardo Serrano Carbajal	DC / Gerente Corporativo Comercial y de Mercadotecnia		
Mtro. Israel Romero Castañon	GCCS / Gerente Corporativo de Cómputo y Sistemas		

SECCIÓN DE RECEPCIÓN

(ACEPTACIÓN DE REQUERIMIENTOS EQUIPO FUNCIONAL)

Nombre	RoI	Fecha	Firmas
Ing. José del Carmen Cahuich Ortiz	Coordinador Corporativo de Desarrollo Milenio		
Lic. Oscar Santiago Gutiérrez	Analista de Sistemas		