

Olá, estudante.

Conforme sugerido no conteúdo, a seguir, há exemplos de templates para a execução de suas atividades.

Nome: Carlos Eduardo Matte

RGM: 23370718

A partir do modelo a seguir, escreva, no mínimo, 15 histórias – o máximo dependerá de quão preciso você quer ser nesse aplicativo de cupcakes:

ID: 01
Título: Criação de conta para usuários não cadastrado
Requerente: cliente
Ação: desejo que o cliente só consiga fazer compras se tiver cadastro
Comentários:
Critérios de aceitação: CA#1 necessário a criação de um formulário de cadastro CA#2 todos campos devem ser preenchidos e os dados devem ser válidos
Regras de negócio: RN #1 Usuário deve informar seus dados, para assim conseguir efetuar o cadastro RN #2 Somente usuários não logado vão ter acesso essa parte
Requisito não funcional: RN F#1 Os dados tem que ser salvo no banco de dados do site
Prioridade: [x] A [] B [] C [] D [] E
Pontos de história: 2

ID: 02
Título: Efetuar login
Requerente: Usuário
Ação: Para usuários cadastrado conseguir fazer login e ter acesso a sua conta
Comentários:
Critérios de aceitação: CA#1 Necessário a criação de um formulário de login CA#2 Todos campos devem ser preenchidos e os dados devem ser válidos CA#3
Regras de negócio: RN #1 Usuário precisará passar pela etapa de cadastrado para conseguir fazer login RN #2 Para fazer o login os dados informado precisam ser os mesmo informado no formulário de cadastro
Requisito não funcional: RN F#1 Os dados inserido no formulário serão necessários passar pela etapa de verificação de informação
Prioridade: <input checked="" type="checkbox"/> A <input type="checkbox"/> B <input type="checkbox"/> C <input type="checkbox"/> D <input type="checkbox"/> E
Pontos de história: 2

ID: 03
Título: Carrinho de compra de itens
Requerente: Cliente
Ação: Selecionar qualquer item que esteja disponível no site
Comentários:
Critérios de aceitação: CA#1 criação de um menu lateral CA#2 mostra foto do item, título, quantidade e valor do item CA#3 um local que possa colocar cupom de desconto CA#4 um botão para finalizar a compra dos itens CA#5 um botão para salvar o item para próxima compra
Regras de negócio: RN #1 o item selecionar precisar ter no estoque RN #2 os cupom tem que esta ativo no site para ser usado RN #3 o botão finalizar tem que levar para a página final de compra RN #4 o botão guardar para depois tem que levar o item para outro carinho
Requisito não funcional: RN F#1 Buscar as informações do banco de dados
Prioridade: <input type="checkbox"/> A <input checked="" type="checkbox"/> B <input type="checkbox"/> C <input type="checkbox"/> D <input type="checkbox"/> E

Pontos de história: 3

ID: 05
Título: Guardar para depois
Requerente: Digite aqui
Ação: salvar o item para ser usado em compras futuras
Comentários:
Critérios de aceitação: CA#1 mostra foto do item, título, quantidade e valor do item CA#2 um botão com opção de colocar o item no carrinho de compra novamente
Regras de negócio: RN #1...
Requisito não funcional: RN F#1...
Prioridade: <input type="checkbox"/> A <input type="checkbox"/> B <input type="checkbox"/> C <input type="checkbox"/> D <input checked="" type="checkbox"/> E
Pontos de história: Digite aqui

ID: 04
Título: Alteração no carrinho de compras
Requerente: Digite aqui
Ação: adicionar, apagar ou editar itens no carrinho
Comentários:
Critérios de aceitação: CA#1 um meio de deletar os itens CA#2 um meio de adicionar os itens no carrinho CA#3 um meio de editar a quantidade de itens no carrinho CA#4 um meio de guardar os itens para próxima compra CA#5 um meio de finalizar a compra
Regras de negócio: RN #1 Para aumentar ou diminuir a quantidade de itens é necessários ter no estoque
Requisito não funcional: RN F#1 Necessário consultar o banco de dados para coletar as informações do produto como valor, nome e quantidade.
Prioridade: <input type="checkbox"/> A <input checked="" type="checkbox"/> B <input type="checkbox"/> C

<input type="checkbox"/> D <input type="checkbox"/> E
Pontos de história: 3

ID: 05
Título: finalização de compra
Requerente: Digite aqui
Ação: página de finalização de compra
Comentários:
Critérios de aceitação: CA#1 lista de itens selecionados CA#2 quantidade dos itens CA#3 valor de cada item CA#4 valor total CA#5 um meio de selecionar o frete CA#6 meios de pagamentos
Regras de negócio: RN #1 Necessário se cadastrar ou criar uma conta na hora de concluir a compra
Requisito não funcional: RN F#1 Se for usuário cadastrado buscar os dados do banco como endereço e contato
Prioridade: <input type="checkbox"/> A <input checked="" type="checkbox"/> B <input type="checkbox"/> C <input type="checkbox"/> D <input type="checkbox"/> E
Pontos de história: 4

ID: 06
Título: lista de usuário cadastrado
Requerente: Digite aqui
Ação: mostra todos os usuários do site
Comentários:

<p>Critérios de aceitação:</p> <p>CA#1 um local que mostre todos os usuários</p> <p>CA#2 uma lista com um paginador completo</p> <p>CA#3 filtro de usuário</p>
<p>Regras de negócio:</p> <p>RN #1 Mostra nomes de usuários</p> <p>RN #2 Mostra um botão para editar</p> <p>RN #3 Mostra um botão para excluir o usuário</p>
<p>Requisito não funcional:</p> <p>RN F#1 Buscar os usuarios do banco de dados</p>
<p>Prioridade:</p> <p><input type="checkbox"/> A</p> <p><input type="checkbox"/> B</p> <p><input type="checkbox"/> C</p> <p><input checked="" type="checkbox"/> D</p> <p><input type="checkbox"/> E</p>
Pontos de história: 1

ID: 07
Título: lista de produtos solicitados
Requerente: Administrador
Ação: Mostra os produtos comprado
Comentários:
<p>Critérios de aceitação:</p> <p>CA#1 Mostra o usuário que fez a compra</p> <p>CA#2 Mostrar os produtos</p> <p>CA#3 Mostrar as quantidades</p>
<p>Regras de negócio:</p> <p>RN #1 Somente usuário com conta pode compra</p>
<p>Requisito não funcional:</p> <p>RN F#1...</p>
<p>Prioridade:</p> <p><input type="checkbox"/> A</p> <p><input checked="" type="checkbox"/> B</p> <p><input type="checkbox"/> C</p> <p><input type="checkbox"/> D</p> <p><input type="checkbox"/> E</p>
Pontos de história: 2

ID: 08
Título: Produtos
Requerente: Administrador
Ação: adicionar, apagar ou editar os produtos.
Comentários:
Critérios de aceitação: CA#1 Precisa ter campo título, descrição completo, descrição curta, imagem em destaque e imagens extras. CA#2 configuração de entrega. CA#3 valor com desconto ou sem desconto com a possibilidade de colocar data de início e fim.
Regras de negócio: RN #1 O Administrador terá que finalizar toda etapa do cadastramento do produto antes de finalizar
Requisito não funcional: RN F#1...
Prioridade: <input checked="" type="checkbox"/> A <input type="checkbox"/> B <input type="checkbox"/> C <input type="checkbox"/> D <input type="checkbox"/> E
Pontos de história: 4

ID: 09
Título: formas de pagamentos
Requerente: Administrador
Ação: Colocar opção de pagamentos.
Comentários:
Critérios de aceitação: CA#1 Maneira de colocar pix. CA#2 Maneira de colocar cartão de crédito. CA#3 Maneira de colocar boleto.
Regras de negócio: RN #1 Somente usuário cadastrado pode escolher a forma de pagamento
Requisito não funcional: RN F#1...
Prioridade: <input checked="" type="checkbox"/> A <input type="checkbox"/> B <input type="checkbox"/> C <input type="checkbox"/> D <input type="checkbox"/> E
Pontos de história: 3

ID: 10
Título: formas de entregas
Requerente: Administrador
Ação: Colocar maneira de entrega do produto.
Comentários:
Critérios de aceitação: CA#1 Possibilidade de retirada no local CA#2 Possibilidade de entrega através de um meio de transporte, exemplo: correio ou qualquer outra transportadora.
Regras de negócio: RN #1 Somente usuário cadastrado pode escolher a forma de pagamento
Requisito não funcional: RN F#1...
Prioridade: <input type="checkbox"/> A <input type="checkbox"/> B <input checked="" type="checkbox"/> C <input type="checkbox"/> D <input type="checkbox"/> E
Pontos de história: 2

ID: 11
Título: faturamento
Requerente: Administrador
Ação: Mostra os lucros/castro da loja
Comentários:
Critérios de aceitação: CA#1 Mostra valores de castro como construção do produto e outros. CA#2 Mostra valores de lucro mensal, anual, semestral ou de um determinado período de tempo.
Regras de negócio: RN #1 Somente os Administrador pode ter acesso às tabelas de faturamentos
Requisito não funcional: RN F#1...
Prioridade: <input type="checkbox"/> A <input checked="" type="checkbox"/> B <input type="checkbox"/> C <input type="checkbox"/> D <input type="checkbox"/> E
Pontos de história: 3

ID: 12
Título: filtros
Requerente: Administrador
Ação: Auxiliar os clientes na busca do produto
Comentários:
Critérios de aceitação: CA#1 Um campo sabores da massa CA#2 Um campo tamanho CA#3 Um campo cobertura CA#4 Um botão buscar
Regras de negócio: RN #1 Qualquer usuários pode ter acesso a busca de produtos
Requisito não funcional: RN F#1...
Prioridade: <input type="checkbox"/> A <input type="checkbox"/> B <input type="checkbox"/> C <input checked="" type="checkbox"/> D <input type="checkbox"/> E
Pontos de história: 3

ID: 13
Título: página principal
Requerente: Administrador
Ação: Mostra informações e produtos para o cliente
Comentários:
Critérios de aceitação: CA#1 Local de destaque para empresa CA#2 Local de destaque dos produtos CA#3 Menu com os principais tópicos CA#4 Local de banner com destaque CA#5 Um local de rodapé com as informações da loja
Regras de negócio: RN #1 Qualquer usuários pode ter acesso a tela inicial
Requisito não funcional: RN F#1...
Prioridade:

<input checked="" type="checkbox"/> A <input type="checkbox"/> B <input type="checkbox"/> C <input type="checkbox"/> D <input type="checkbox"/> E
Pontos de história: 3

ID: 14
Título: Contato
Requerente: Administrador i
Ação: Mostra todas as informações de contato, redes sociais e local.
Comentários:
Critérios de aceitação: CA#1 Mostra redes sociais CA#2 Mostra o número do telefone da loja CA#3 Mostra o número do whatsapp da loja CA#4 Mostra o endereço da loja CA#5 Mostra um mapa de localização da loja
Regras de negócio: RN #1 Qualquer usuários pode ter acesso a essas informações
Requisito não funcional: RN F#1...
Prioridade: <input type="checkbox"/> A <input checked="" type="checkbox"/> B <input type="checkbox"/> C <input type="checkbox"/> D <input type="checkbox"/> E
Pontos de história: 2

ID: 15
Título: Painel Administrativo
Requerente: Administrador
Ação: Configurações do site
Comentários:
Critérios de aceitação: CA#1 Mostra um menu lateral com todos os links de configurações do site
Regras de negócio:

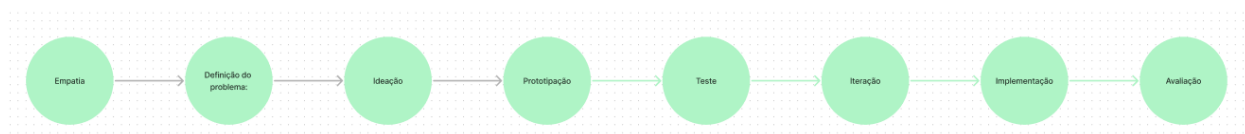
RN #1 Somente administrador pode ter acesso ao painel Administrativo
Requisito não funcional: RN F#1...
Prioridade: <input checked="" type="checkbox"/> A <input type="checkbox"/> B <input type="checkbox"/> C <input type="checkbox"/> D <input type="checkbox"/> E
Pontos de história: 5

Aqui, a partir do modelo a seguir, você poderá montar um backlog de produto já priorizando as histórias e colocando os cartões de história do usuário organizados por tema.

ID	História do usuário	Estimativa em pontos	Prioridade
1	Como um usuário não cadastrado eu quero criar uma conta (login e senha) para acesso.	2	A
2	Como usuário cadastrado eu quero efetuar login.	2	A
3	Como usuário autorizado eu quero ver uma lista de itens para que eu possa adicionar no meu carrinho de itens.	2	A

4	Como usuário cadastrado eu quero adicionar, apagar ou editar itens no carrinho e ele deve aparecer ou desaparecer do carrinho.	3	B
5	Como usuário cadastrado eu quero uma página de finalização do item, um local que posso escolher a forma de pagamento e o local da entrega.	4	A
6	Como administrador eu quero ver uma lista de usuário cadastrado.	1	D
7	Como administrador eu quero ver uma lista de produtos solicitados.	2	B
8	Como administrador eu quero adicionar, apagar ou editar os produtos.	4	A
9	Como administrador eu quero um local para colocar as formas de pagamentos e locais de entregas.	3	A
10	Como administrador eu quero ver uma lista que mostrará o meu faturamento mensal, anual, semestral....	2	C
11	Como administrador eu quero uma pagina que mostra todos os produtos disponíveis.	3	B
12	Como administrador eu quero um filtro que irá ajudar o usuário na busca do produto.	3	D
13	Como administrador eu quero uma página principal que terá os destaque e outras informações da loja.	3	A
14	Como administrador eu quero uma parte com destaque dos contatos, que terá todas as informações de contato, redes sociais e local.	2	B
15	Como administrador eu quero um painel administrativo que possa alterar as informações do site.	5	A

Processo do DT – Design Thinking



1. Empatia:

Observar e interagir com os usuários para compreender suas necessidades, desejos e desafios.

2. Definição do problema:

Analisar os dados coletados durante a fase de empatia para identificar os principais problemas e oportunidades.

3. Ideação:

Realizar sessões de brainstorming para gerar o máximo de ideias possíveis.

4. Prototipação:

Selecionar as melhores ideias e transformá-las em protótipos tangíveis.

5. Teste:

Colocar os protótipos nas mãos dos usuários e obter feedback específico.

6. Iteração:

Refinar os protótipos com base no feedback dos usuários.

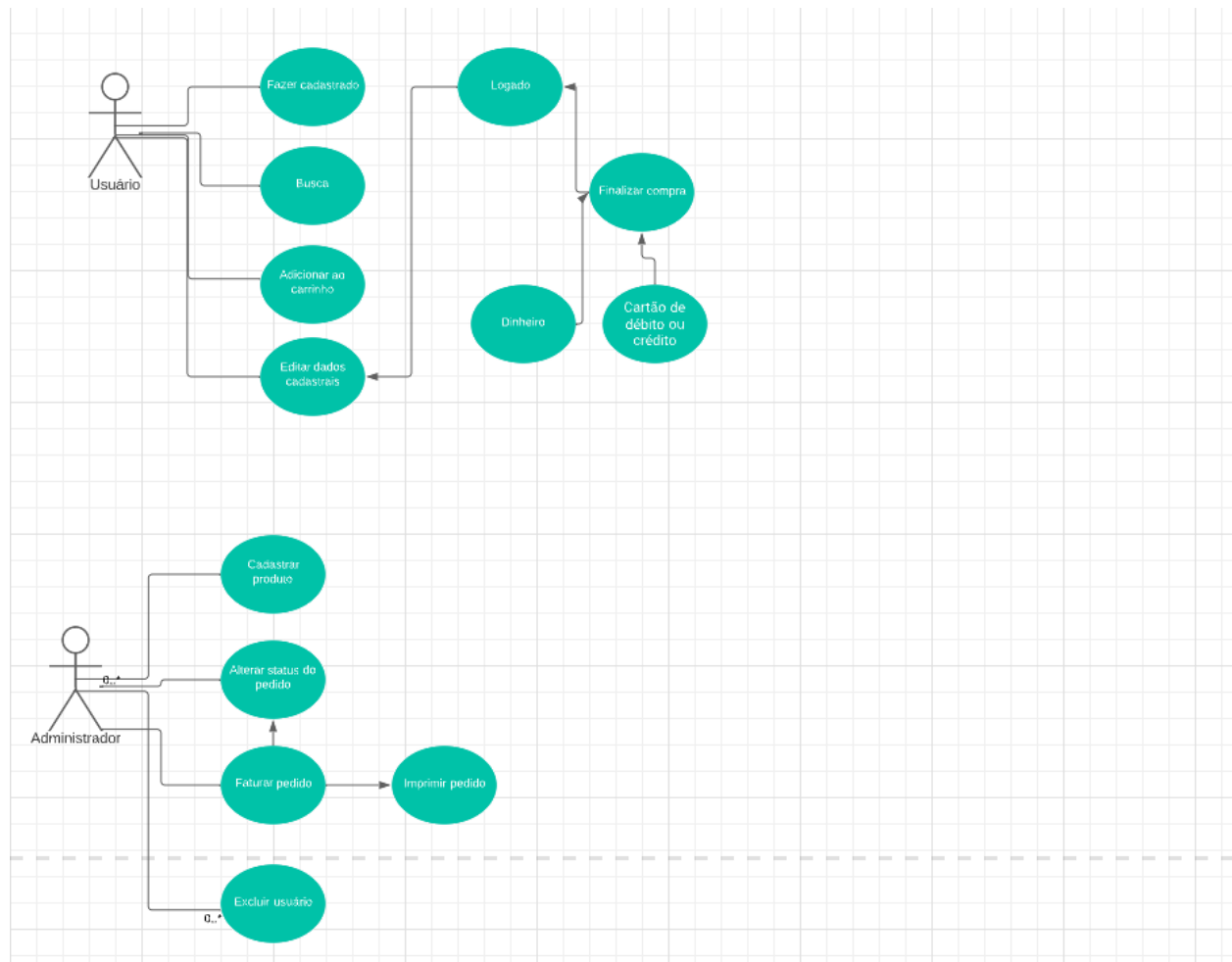
7. Implementação:

Desenvolver um plano para implementar a solução final.

8. Avaliação:

Avaliar os resultados e os impactos da solução implementada.

Diagramas de caso de uso



| Diagrama de Atividades: Venda Online |

| - Início |

| - Realizar login |

| - Navegar pelos cupcakes disponíveis |

| - Adicionar cupcake ao carrinho |

| - Visualizar o carrinho |

| - Realizar pagamento |

| - Confirmar o pedido |

| - Processar o pedido |

| - Preparar cupcake |

| - Embalar cupcake |

| - Enviar cupcake |

| - Fim |

O processo começa com o estado "Início".

A atividade "Realizar login" é onde o cliente acessa sua conta na loja online.

A atividade "Navegar pelos cupcakes disponíveis" envolve o cliente explorando o catálogo de cupcakes disponíveis no site.

A atividade "Adicionar cupcake ao carrinho" permite ao cliente selecionar o(s) cupcake(s) desejado(s) e adicioná-lo(s) ao carrinho virtual.

A atividade "Visualizar o carrinho" permite ao cliente revisar os cupcakes adicionados ao carrinho, visualizar quantidades, preços e realizar ajustes se necessário.

A atividade "Realizar pagamento" é onde o cliente fornece as informações de pagamento para concluir a compra.

A atividade "Confirmar o pedido" é onde o cliente revisa todas as informações do pedido antes de prosseguir.

A atividade "Processar o pedido" é onde a loja recebe o pedido e verifica a disponibilidade dos cupcakes solicitados.

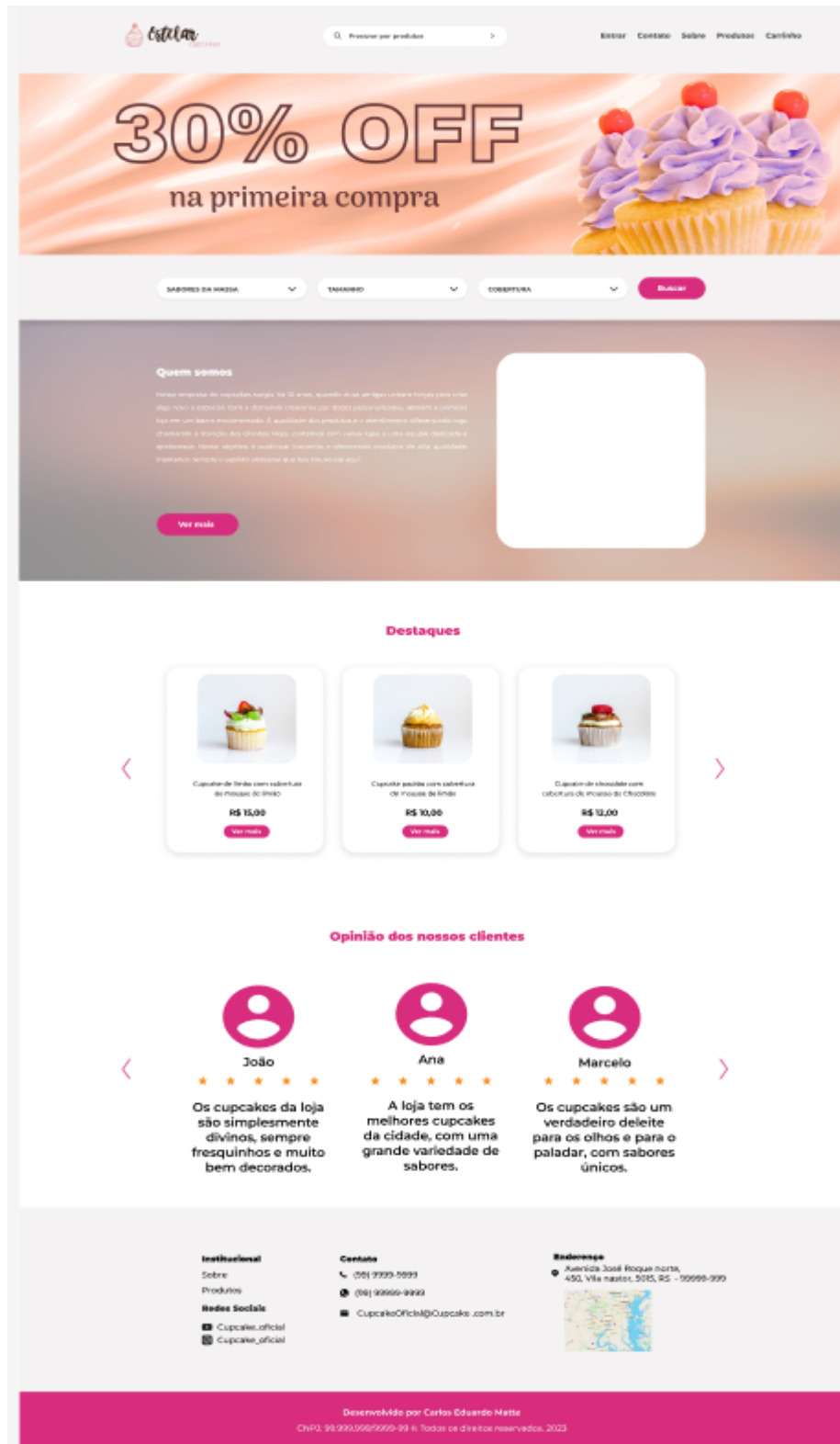
A atividade "Preparar cupcake" envolve a equipe de cozinha na produção dos cupcakes, seguindo as especificações do pedido.

A atividade "Embalar cupcake" é onde os cupcakes são colocados em embalagens adequadas para transporte.

A atividade "Enviar cupcake" envolve o envio do pacote com os cupcakes para o endereço de entrega fornecido pelo cliente.

Finalmente, o processo de venda online é concluído com o estado "Fim".

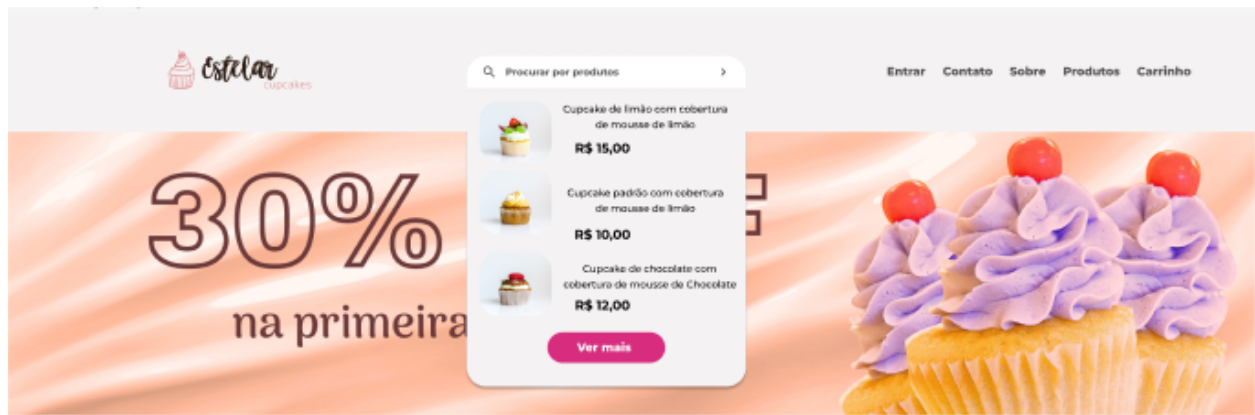
A partir daqui, utilize as páginas para adicionar os demais itens solicitados no conteúdo, como, por exemplo, *mockups* e *wireframes*. Tela inicial



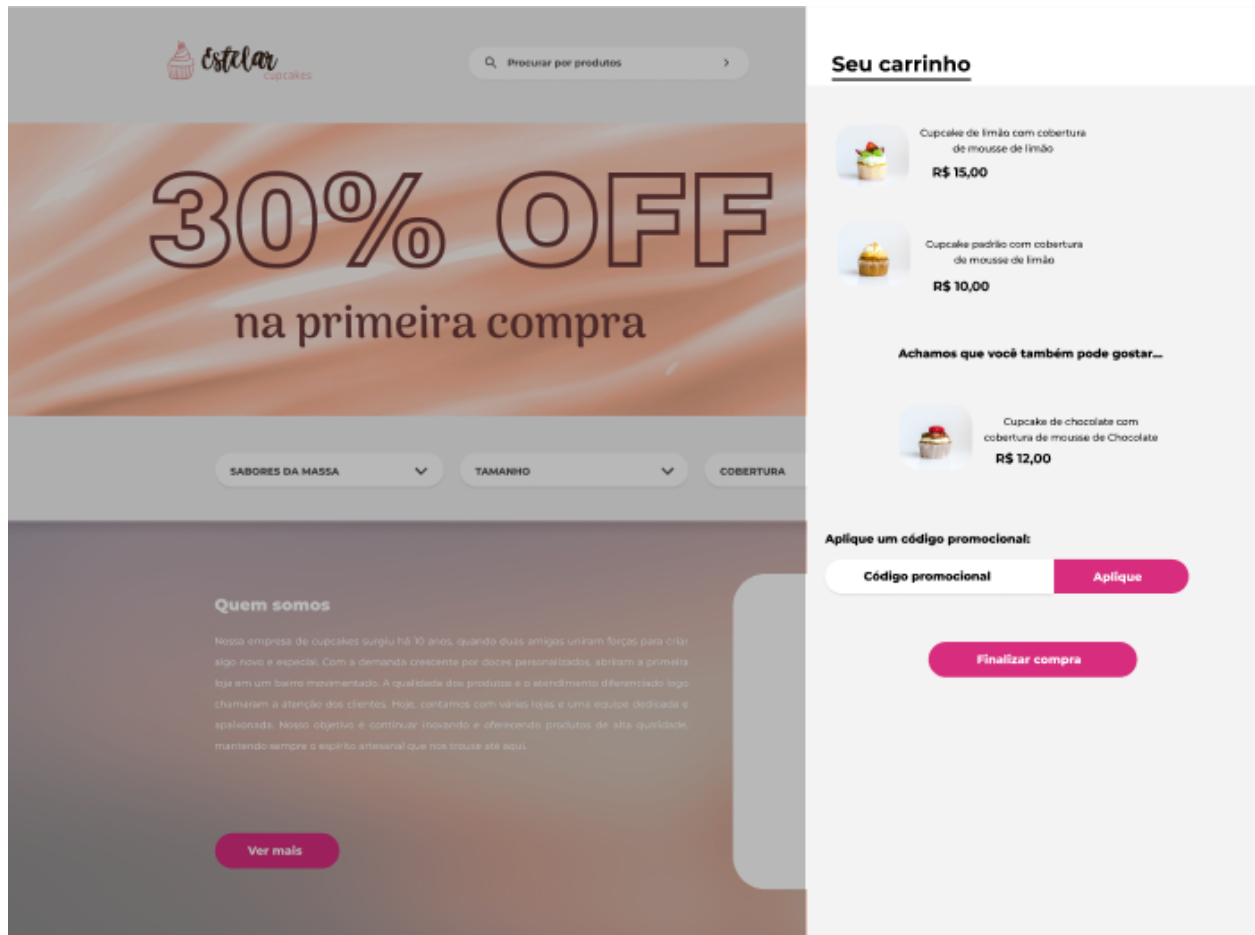
Tela sobre:




Tela de pesquisa:



Tela de carrinho lateral:




Tela dos produtos:



[Início](#) [Contato](#) [Sobre](#) [Produtos](#) [Carreira](#)

30% OFF

na primeira compra




SABORES DA MASSA

TAMANHO

COBERTURA

Buscar


Resultado da busca



Cupcake de chocolate com cobertura de morango de Chocolate

R\$ 15,00


Ver mais



Cupcake pinkie com cobertura de morango de limão

R\$ 10,00


Ver mais



Cupcake de limão com cobertura de morango de limão

R\$ 12,00


Ver mais



Cupcake de menta com cobertura de morango de menta

R\$ 8,00


Ver mais



Cupcake de limão com cobertura de morango de limão

R\$ 14,00

Ver mais



Cupcake de morango com cobertura de morango de chocolate

R\$ 20,00



Ver mais

< 1 2 3 >




Institucional

Sobre
Produtos


Redes Sociais


 Cupcake_oficial
 Cupcake_oficial

Contato

 (50) 9999-9999
 (50) 99999-9999
 CupcakeOficial@Cupcake.com.br


Endereço

 Avenida José Roque norte,
400, Vila nasser, 5015, RS - 90999-999




Desenvolvido por Carlos Eduardo Matte
CNPJ: 99.999.999/999-99 © Todos os direitos reservados, 2023

Tela do produto:



[Entrar](#) [Contato](#) [Sobre](#) [Produtos](#) [Carreira](#)



Cupcakes de chocolate

R\$ 10,00

2x de **R\$ 5,00**





Não poderíamos deixar de elaborar doces finos com ingredientes de primeira linha, chocolate nobre e fino acabamento para encantar pelo olhar e pelo paladar.

Calcular Preço

Comprar

Cupcake

Preço unit.



Descrição do produto

Sabe aqueles cupcakes que gostamos por design? São os nossos! A massa é refinada, leve e meladônica.

Sabores: Ispirados no chocolate.

Cobertura: As vezes, chocolate branco, chantilly ou doce de leite.

Recheio: Brigadeiro preto, brigadeiro branco ou doce de leite.


Para Toppers, salmão, creme de leite, frutas frescas, flores, etc. a decoração em pastel, cores variadas, COMGATE.

NOSSA EQUIPE DE ATENDIMENTO:

Temos calas para lembranças. Consulte valores!

Pode conter traços de ovos, castanhas, leite e glúten (não indicado para alérgicos).


Mais produtos para você



Cupcake de manga com cobertura de morango de chocolate

R\$ 12,00


[Ver mais](#)



Cupcake pistache com cobertura de morango de limão

R\$ 10,00

[Ver mais](#)



Cupcake de limão com cobertura de morango de limão

R\$ 10,00

[Ver mais](#)

Institucional

[Sobre](#)
[Produtos](#)

Redes Sociais


[Cupcake_oficial](#)
[Cupcake_oficial](#)

Contato

[☎ \(95\) 5099-9999](#)
[📞 \(95\) 50999-9999](#)
[✉ CupcakeOficial@Cupcake.com.br](mailto:CupcakeOficial@Cupcake.com.br)

Endereço


[📍 Avenida José Roque Norte, 450, Vila Nassor, 5015, RS - 99000-000](#)



Desenvolvido por Carlos Eduardo Matta

CNPJ: 06.999.999/9999-99 © Todos os direitos reservados. 2023

Tela de login:



[Entrar](#) [Contato](#) [Sobre](#) [Produtos](#) [Carinho](#)

Entrar


[Esqueci minha senha](#)

[Acessar](#)

[Criar conta](#)

Institucional
[Sobre](#)
[Produtos](#)
Redes Sociais
[Cupcake_oficial](#)
[Cupcake_oficial](#)


Contato
[\(99\) 9999-9999](#)
[\(99\) 99999-9999](#)
CupcakeOficial@Cupcake.com.br

Endereço
[Avenida José Roque norte, 450, Vila nassor, 5015, RS - 99999-999](#)


Desenvolvido por Carlos Eduardo Matte

CNPJ: 99.999.999/9999-99 © Todos os direitos reservados. 2023

Tela de cadastro:



[Entrar](#)
[Contato](#)
[Sobre](#)
[Produtos](#)
[Carrinho](#)

Cadastro

E-mail

Confirmar e-mail

Crie uma senha

Confirmar senha

Dados pessoais

Nome completo

CPF

Número de celular

Data de nascimento

Endereço

CEP

Cidade/Estado

Rua

Número

Complemento

Institucional

[Sobre](#)
[Produtos](#)

Redes Sociais

[Cupcake_oficial](#)
[Cupcake_oficial](#)

Contato


☎ (99) 9999-9999

☎ (99) 99999-9999

✉ CupcakeOficial@Cupcake .com.br

Endereço


📍 Avenida José Roque norte, 450, Vila nator, 5015, RS - 99999-999



Desenvolvido por Carlos Eduardo Matte

CNPJ: 99.999.999/9999-99 © Todos os direitos reservados. 2023

Tela de finalização do produto sem conta criada:



Procurar por produtos

EntrarContatoSobreProdutosCarrinho

Cadastro

Email

digite seu e-mail

Confirmar e-mail

confirmar e-mail

Crie uma senha

digite uma senha

Confirmar senha

confirmar senha

Dados pessoais

Nome completo

digite seu nome

CPF

digite seu CPF

Número de celular

digite seu telefone

Data de nascimento

digite sua data de nascimento

Endereço

CEP

digite seu CEP

Cidade/Estado

digite sua cidade

Bairro

digite seu endereço

Número

digite o número

Complemento

adicionalar complemento

SEU PEDIDO

PRODUTO

Cupcake de limão com cobertura de mousse de limão

R\$ 15,00

Cupcake padrão com cobertura de mousse de limão

R\$ 10,00

SUBTOTAL

R\$ 25,00

Entrega

Retirada No Local


Desconto Para PIX

-R\$ 1,25


Total

R\$ 23,75


☐ PayPal



☐ Boleto Bancário (5% de desconto)



☒ PIX (5% de desconto)




Finalizar compra


Institucional

Sobre


Produtos


Redes Sociais


 Cupcake_oficial

 Cupcake_oficial


Contato


 (99) 9999-9999

 (99) 99999-9999

 CupcakeOficial@Cupcake .com.br

Endereço


 Avenida José Roque norte, 450, Vila nator, 5015, RS - 99999-999



Desenvolvido por Carlos Eduardo Matte

CNPJ: 99.999.999/9999-99 © Todos os direitos reservados. 2023

Tela de finalização de compra com usuário logado:




[Entrar](#) [Contato](#) [Sobre](#) [Produtos](#) [Carrinho](#)


SEU PEDIDO

PRODUTO	SUBTOTAL
Cupcake de limão com cobertura de mousse de limão	R\$ 15,00
Cupcake padrinho com cobertura de mousse de limão	R\$ 10 ,00
SUBTOTAL	R\$ 25,00
Entrega	Retirada No Local
Desconto Para PIX	-R\$ 1,25
Total	R\$ 23,75


☐ PayPal



☐ Boleto Bancário (0% de desconto)



☒ PIX (0% de desconto)



[Finalizar compra](#)

Institucional
[Sobre](#)
[Produtos](#)
Redes Sociais
[Cupcake_oficial](#)
[Cupcake_oficial](#)

Contato
[\(99\) 9999-9999](#)
[\(99\) 99999-9999](#)
CupcakeOficial@Cupcake.com.br

Endereço

 Avenida José Roque morto, 450, Vila nastor, 5015, RS - 99999-999



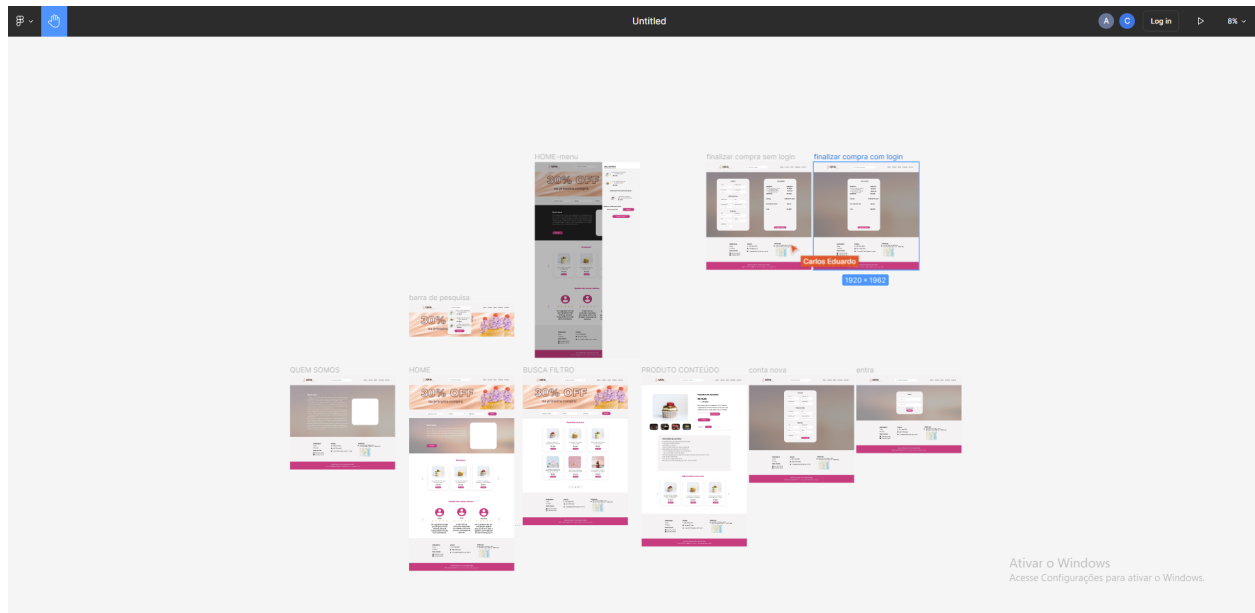
Desenvolvido por Carlos Eduardo Matte
CNPJ: 99.999.999/9999-99 © Todos os direitos reservados. 2023

Projeto completo no figma :

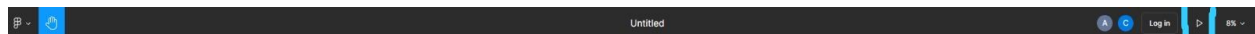
<https://www.figma.com/file/PbcTOTw75TQ3JhHomG9tYa/Untitled?type=design&node-id=119%3A1264&t=sP3ZIQObxZ9v7sDA-1>

Passo a passo:

Acessar a ferramenta através do link acima em qualquer navegador, após de acessar irá aparecer essa tela:



Nessa tela acessar o botão play para ter uma experiência melhor. (botão a direita com as 2 barras azul em destaque)



como resultado irá mostrar o site em tamanho do monitor:



Pode acessar as outras páginas clicando na seta abaixo:



Ou pode acessar pelos botões ou ícones do próprio projeto, como por exemplo: barra de pesquisa, menus, itens de compra e imagens.