

MANUAL DO UTILIZADOR

Urban Books Project

- CARLOS GUEDES 9170138
- JOSÉ CUNHA 9170495
- JORGE COELHO 9170226

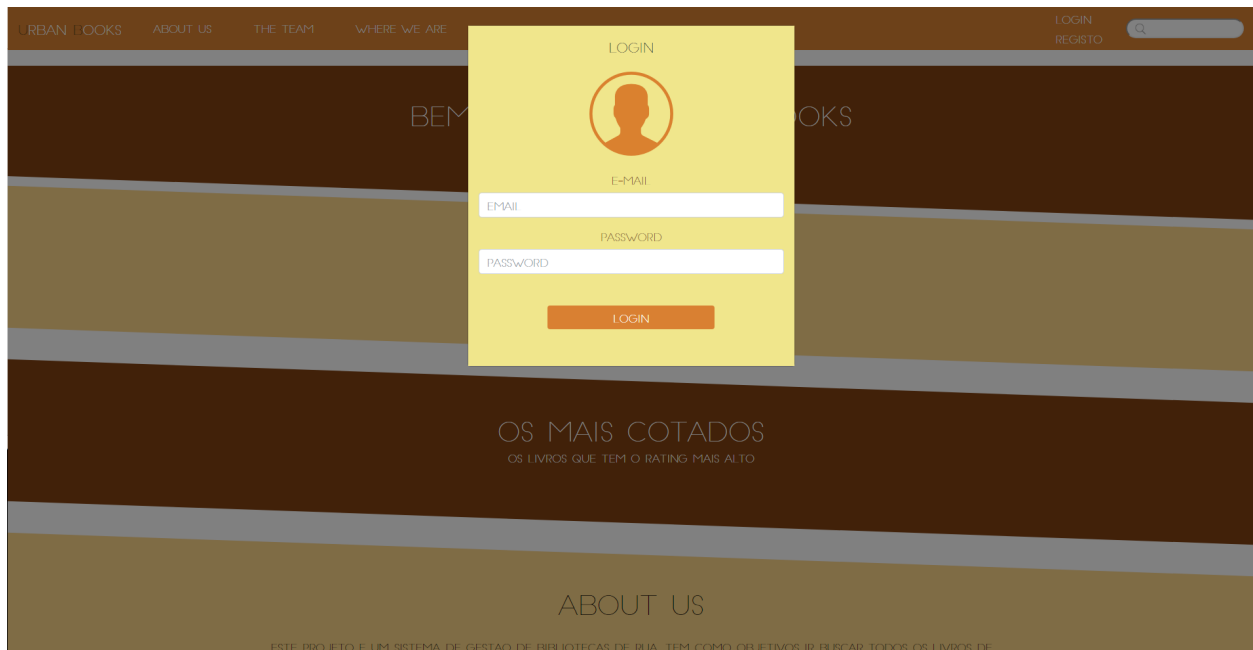


Conteúdo

| | |
|-------------------------|---|
| LOGIN & REGISTRAR..... | 3 |
| PROCURAR UM LIVRO | 4 |
| REQUISITAR LIVROS..... | 5 |
| DOAR LIVROS | 6 |
| BACKOFFICE | 7 |

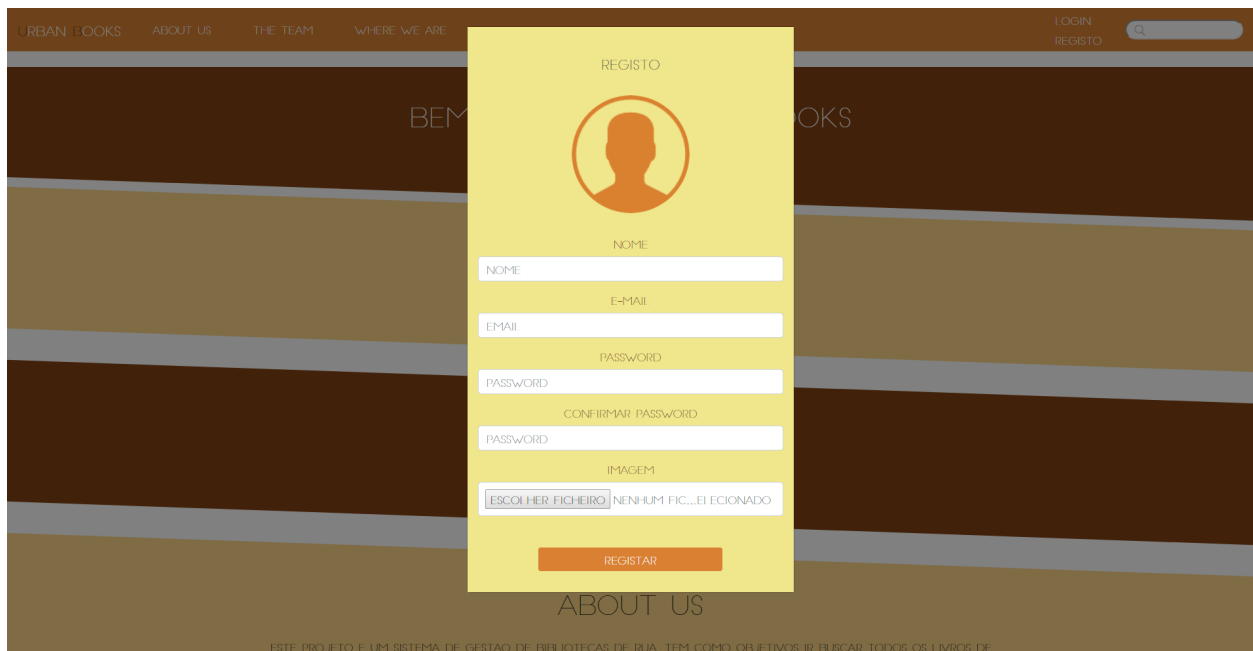
LOGIN & REGISTAR

Para efetuar o Login e o Registo só tem mesmo um paço a efetuar, basta escolher um nome para ser conhecido, um email e a palavra passe.



The screenshot shows the URBAN LOOKS website with a dark brown header. The navigation menu includes 'URBAN LOOKS', 'ABOUT US', 'THE TEAM', and 'WHERE WE ARE'. On the right, there are links for 'LOGIN' and 'REGISTO', and a search bar. A yellow modal box titled 'LOGIN' is centered on the screen. It features a silhouette icon of a person's head and shoulders. Below the icon are input fields for 'E-MAIL' and 'PASSWORD', followed by an orange 'LOGIN' button. The background of the website shows a section titled 'OS MAIS COTADOS' with the subtitle 'OS LIVROS QUE TEM O RATING MAIS ALTO' and another section titled 'ABOUT US' with the text 'ESTE PROJETO É UM SISTEMA DE GESTÃO DE BIBLIOTECAS DE LÍNGUA, TEM COMO OBJETIVOS IR BUSCAR TODOS OS LIVROS DE'.

LOGIN



The screenshot shows the URBAN LOOKS website with the same header and navigation menu as the previous image. A yellow modal box titled 'REGISTO' is centered on the screen. It features a silhouette icon of a person's head and shoulders. Below the icon are input fields for 'NOME', 'E-MAIL', 'PASSWORD', and 'CONFIRMAR PASSWORD'. There is also a field for 'IMAGEM' with a button labeled 'ESCOLHER FICHEIRO' and a text input field labeled 'NENHUM FIC...EJ ECIONADO'. An orange 'REGISTAR' button is at the bottom of the modal. The background of the website shows the same sections as the previous image.

REGISTO

PROCURAR UM LIVRO

Para procurar tem duas maneiras:

- Pode procurar na barra de pesquisa;




- Ou pode ir a catálogo e procurar lá;



REQUISITAR LIVROS

Para requisitar um livro tem que estar com a sessão iniciada, aí basta clicar num livro e abre a página do livro. Aí pode também comentar e dar m rating ao livro.

O utilizador só pode requisitar se no momento do pedido estiver a respeitar as normas de requisições (multas, máximo de livros requisitados ao mesmo tempo, etc...).



AVENTURAS MICKEY

Aventura 2018-05-30

asd

Estado do Livro: Bom

Tags: #DRAMA

Biblioteca: Praceta


REQUISITAR

COMENTE

Rating: **ENVIAR**

DOAR LIVROS

Para doar um livro tem que ter a sessão iniciada, aí basta preencher os campos todos e está pronto.



DOAR LIVROS
TÃO FÁCIL, ASSIM?

TÍTULO

AUTORES

DATA DE LANÇAMENTO

DESCRIÇÃO LIVRO

EDITORA

GÊNERO

TAGS

#DRAMA

N. PAG.

BIBLIOTECA DESTINO

ESTADO DO LIVRO

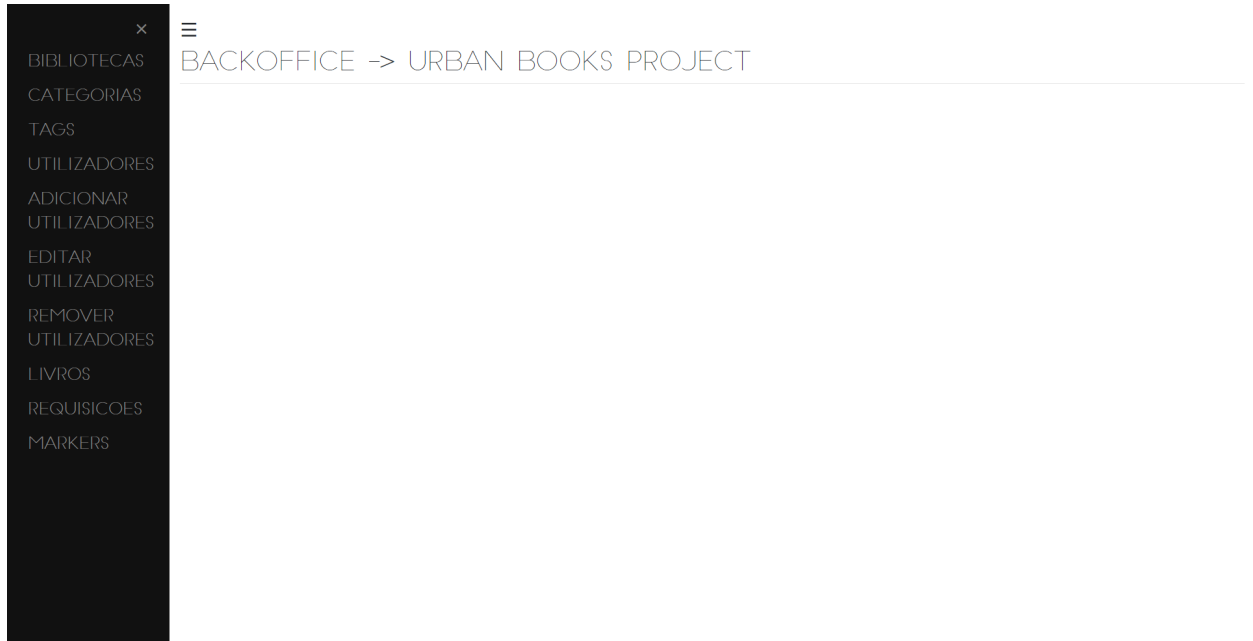
Bom ☐ Aceitavel ☐ Fraco ☐

CAPA/LINKO

SUBMIT

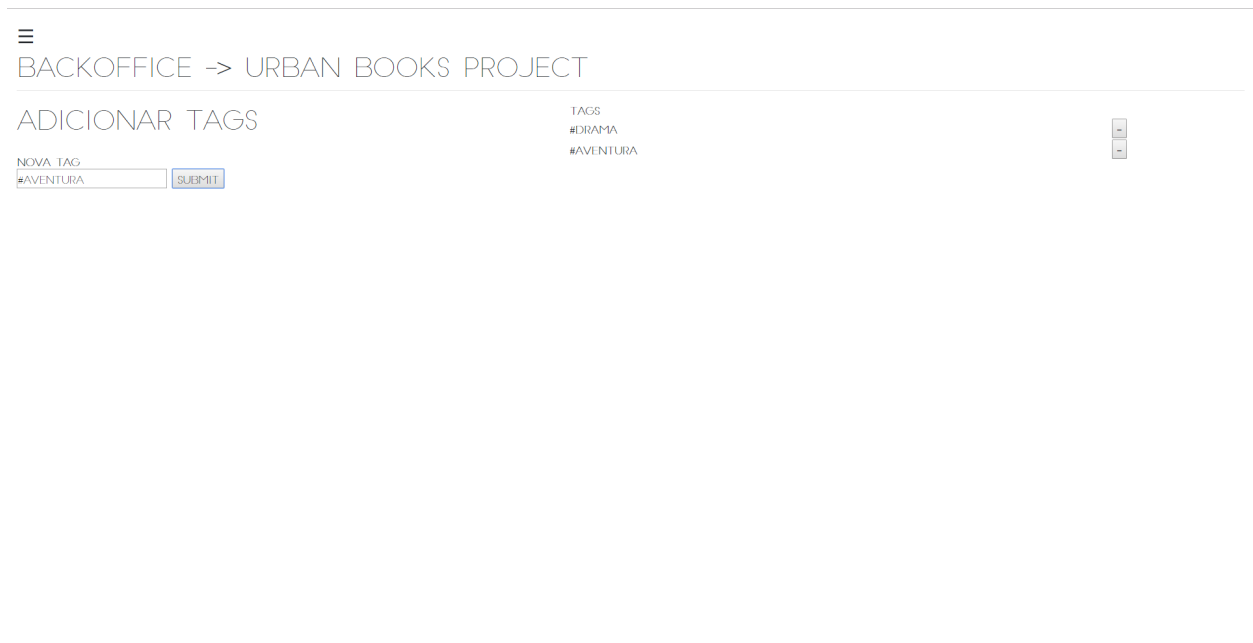
BACKOFFICE

Para aceder ao BackOffice, tem que ser administrador. Aí tem uma série de opções.



Aqui vamos demonstrar as opções:

- As opções de Bibliotecas, Categorias, Tags, Livros, Requisições são todas do mesmo tipo: tabela única onde se pode eliminar e adicionar na mesma página.



- Em relação aos utilizadores, têm 3 opções pois os utilizadores já são uma matéria mais difícil de controlar.
Aqui demonstra-se a edição de utilizadores, onde basta clicar no botão “+” e aí edita-se qualquer campo do utilizador em questão.

≡

BACKOFFICE -> URBAN BOOKS PROJECT

EDITAR UTILIZADORES

| ID | NOME | TIPO | E-MAIL | PASSWORD | MULTA | TAGS | FOTO | ID BIBLIOT | EDITAR |
|----|--------|------|------------------|----------|-------|--------|----------------|------------|--------------|
| 1 | CARLOS | 0 | CARLOS@CARLOS.PT | 1234567 | 0 | #DRAMA | IMAGENS/01.PNG | NULL | <div>+</div> |

NOME

TIPO DE UTILIZADOR

ADMIN

OPER

USER

E-MAIL

PASSWORD

TAGS

MULTA

FOTO (LINK)

ID BIBLIOT

GUARDAR