

# Manual de Usuario - AtHome

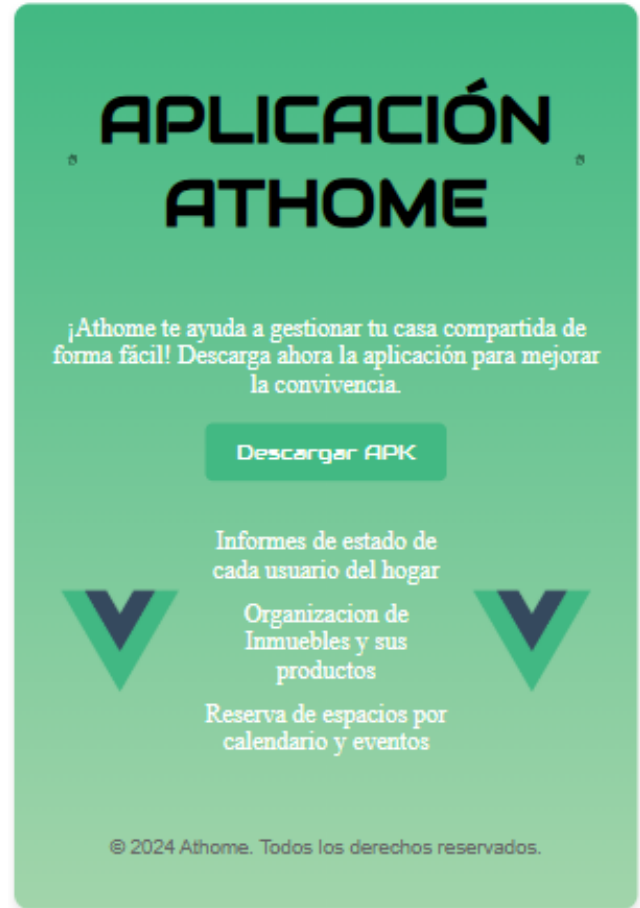
## 1. Instalación

### Descargar la aplicación

1. Accede a la web oficial de [AtHome](#)

2. Pulsa en "**Descargar APK**"

y espera la descarga.



3. Instala la aplicación en tu dispositivo Android. *(Puede que necesites habilitar "Orígenes desconocidos").*

---

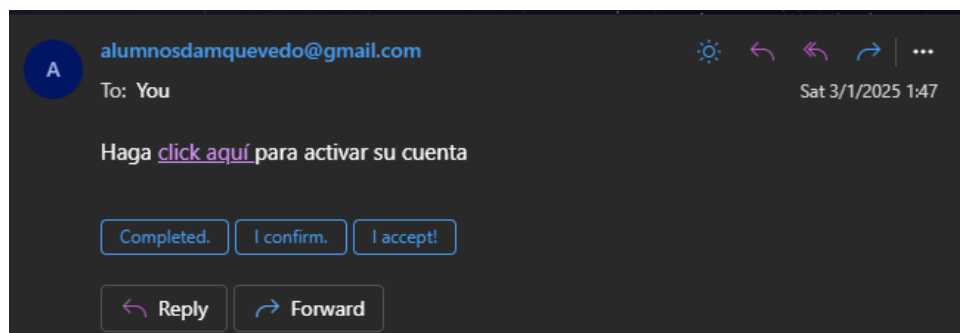
## 2. Primeros Pasos

### Registro e Inicio de Sesión

1. Abre la app y pulsa en "**Registrarse**".
2. Rellene todos los campos.



3. Recibirás un **correo de activación** al correo electrónico escrito.



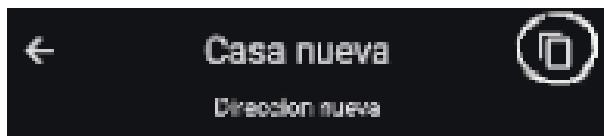
4. Confirma su cuenta y vuelve a la app para **iniciar sesión**.

---

### 3. Creación y Gestión de la Casa

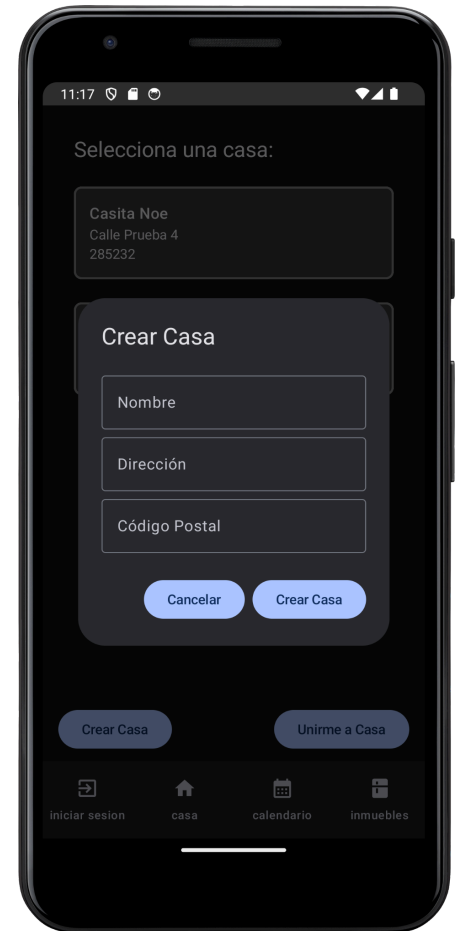
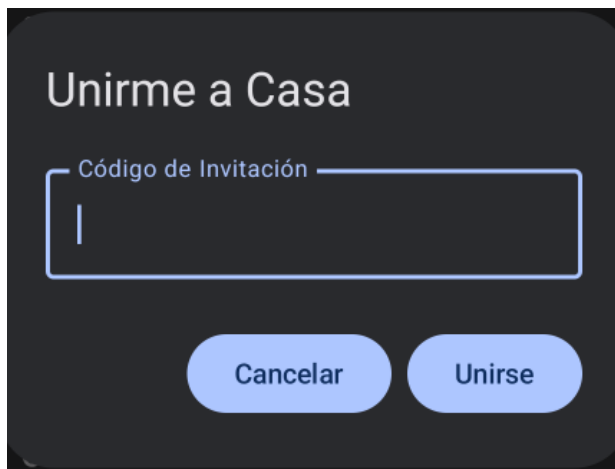
#### Crear una Casa

1. Pulsa en "**Crear Casa**" e introduce los datos.
2. Comparte el código con tus compañeros.



#### Unirse a una Casa

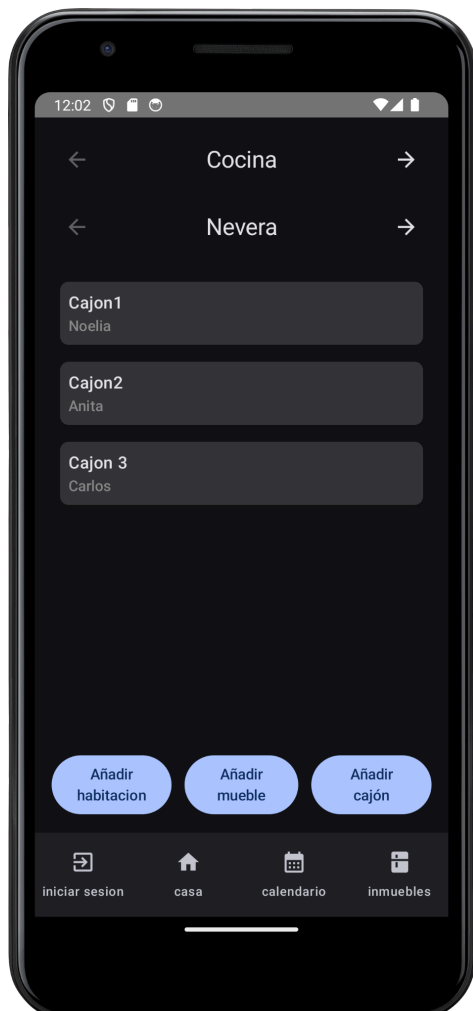
1. Pulsa en "**Unirse a una Casa**".
2. Introduce el **código** compartido por el creador.



## 4. Funcionalidades Principales

### Estados de Usuario

- Cambia tu estado:
  - 🏠 **En casa**
  - 🚶 **Fuera de casa**
  - 😴 **Durmiendo**
- Visualiza el estado de tus compañeros en tiempo real.

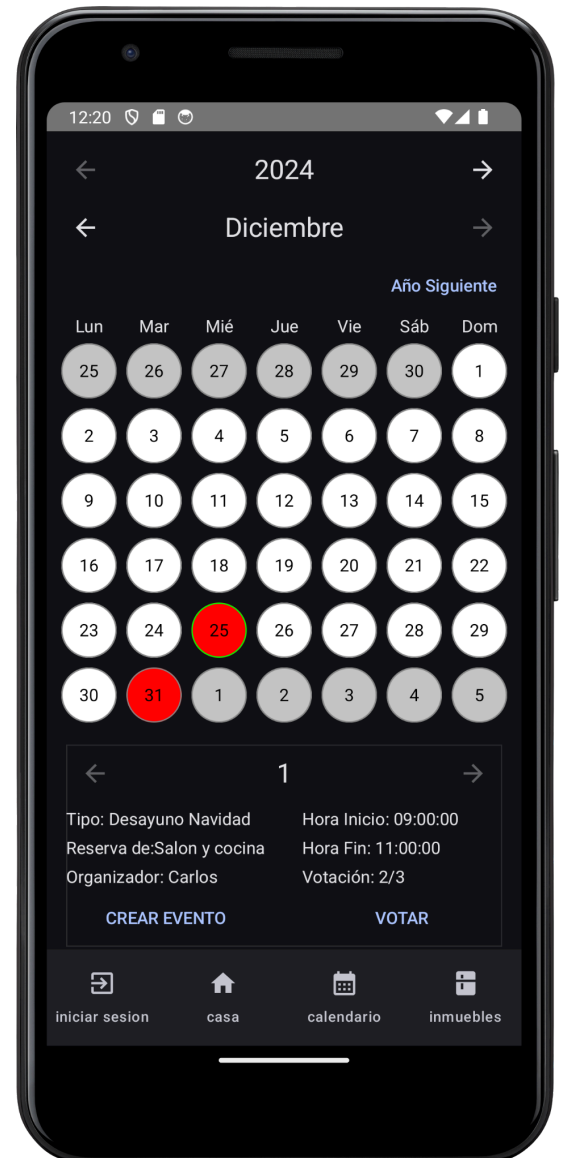


### Gestión de Espacios y Objetos

- **Añadir Habitaciones:**  
Define los espacios de la casa.
- **Crear Muebles y Cajones:**  
Organiza los objetos almacenados con su propietario.

## Eventos en el Calendario

- **Reserva de Espacios:**  
Solicita una zona común.
- **Votación de Eventos:**  
Los compañeros pueden aceptar o rechazar la reserva.
- **Guiado por colores:**  
Los colores serán de los usuarios que han creado el evento.



## 5. Solución de Problemas y Errores Comunes

### ✗ No puedo activar mi cuenta

- El código de activación caduca en **5 minutos**. Si expiró, regístrese de nuevo

### ✗ No me deja unirme a una casa

- Verifica que el **código** sea correcto.

### ✗ No veo los estados de mis compañeros

- Asegúrate de que todos tengan **conexión a internet** y hayan actualizado su estado.

### ✗ Mi votación no ha contado

- Cargue de nuevo la sección del calendario.

---

## 6. Contacto y Soporte

Si tienes más dudas, contacta con nosotros en [c.hcampos@outlook.es](mailto:c.hcampos@outlook.es)