

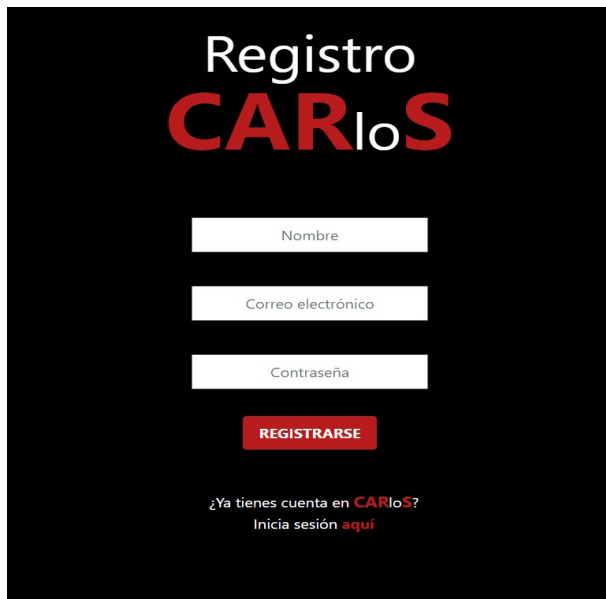
PROYECTO 2º TRIMESTRE LARAVEL

INICIO DE SESIÓN




En esta vista podemos iniciar sesión en la web siempre y cuando el usuario introducido ya esté registrado en la base de datos, en caso contrario, deberíamos registrarnos a través del enlace de abajo.

REGISTRO

A registration form for the 'CARloS' website. The form is set against a black background. At the top, the word 'Registro' is in white, and 'CARloS' is in large red letters. Below this are three white input fields labeled 'Nombre', 'Correo electrónico', and 'Contraseña'. A red button with the text 'REGISTRARSE' is positioned below the fields. At the bottom, there is a link that says '¿Ya tienes cuenta en CARloS? Inicia sesión aquí'.

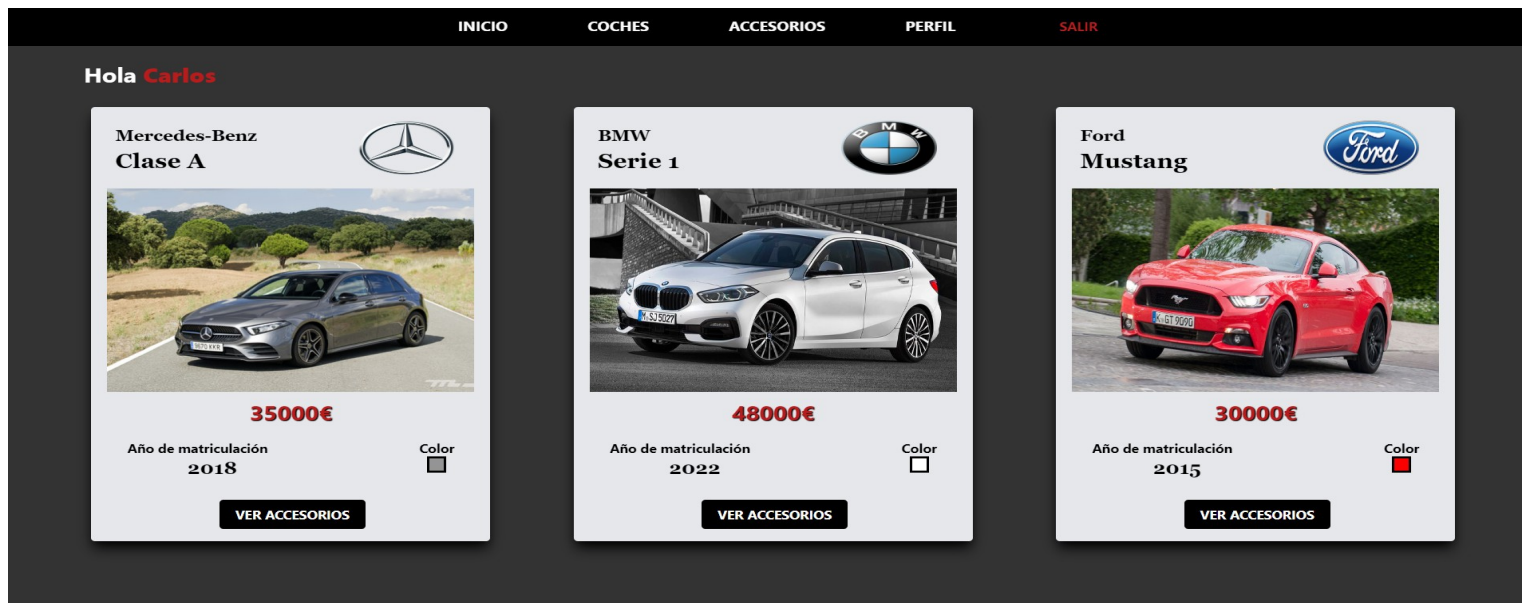
En esta vista nos registramos insertando un nuevo usuario en la base de datos, una vez registrado se redirigirá automáticamente a la vista anterior para iniciar sesión y poder acceder a la web.

INICIO



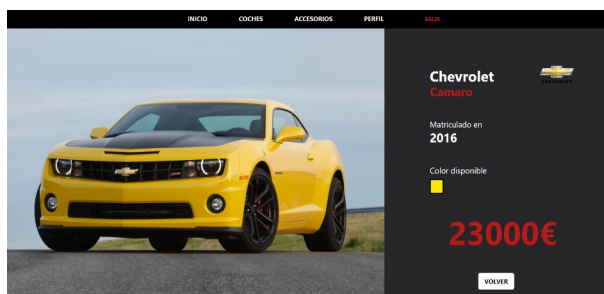
Vista con el título de la web, vídeo de fondo representativo con la temática del proyecto y botón que lleva a la sección principal, un listado de coches.

COCHES

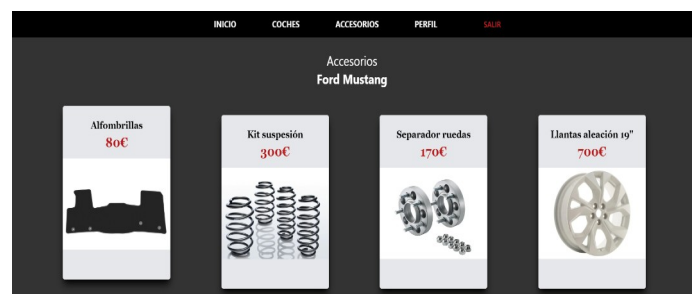


La sección de coches nos muestra el listado de coches que se encuentran en la base de datos. Si el logueado en la web es un usuario corriente la web le dará la opción de ver los accesorios disponibles para cada coche, en una vista diferente, en el caso de que el logueado sea el administrador de la web se darán las opciones de poder editar cualquier dato del vehículo o eliminarlo directamente de la base de datos.

Haciendo click sobre cualquiera de las cards de los coches nos mostrará una vista dedicada exclusivamente a ese vehículo

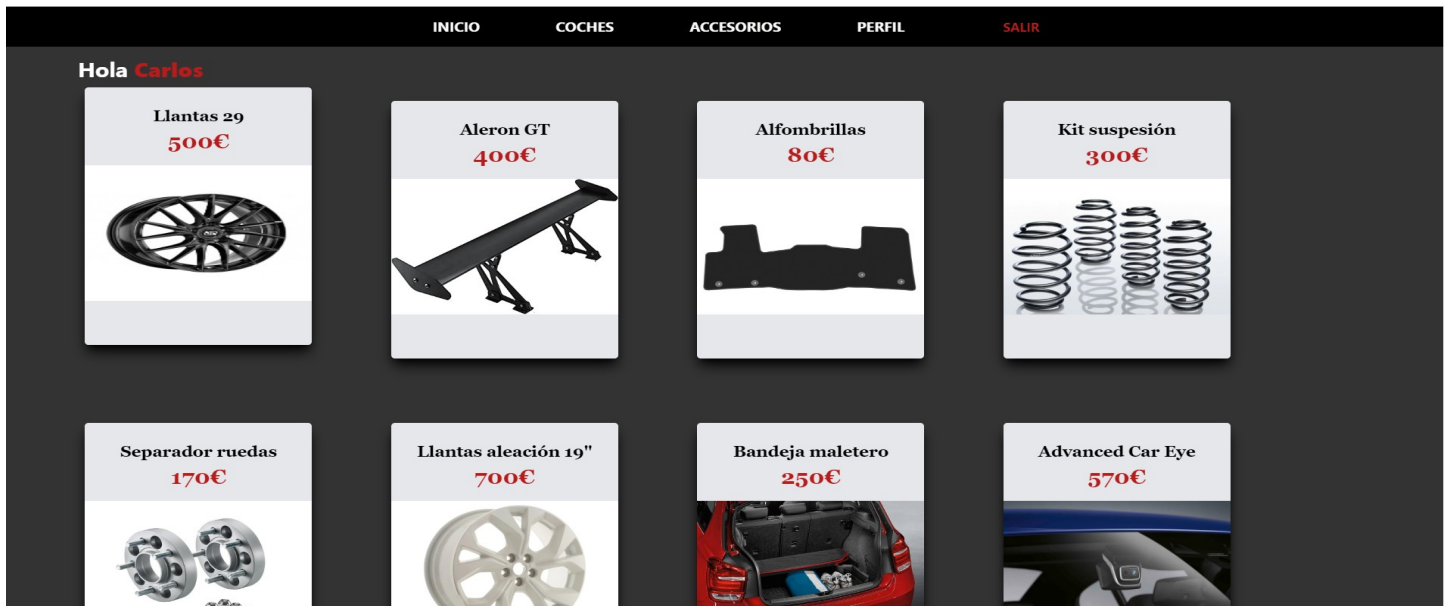


**VISTA ESPECÍFICA
DE COCHE**



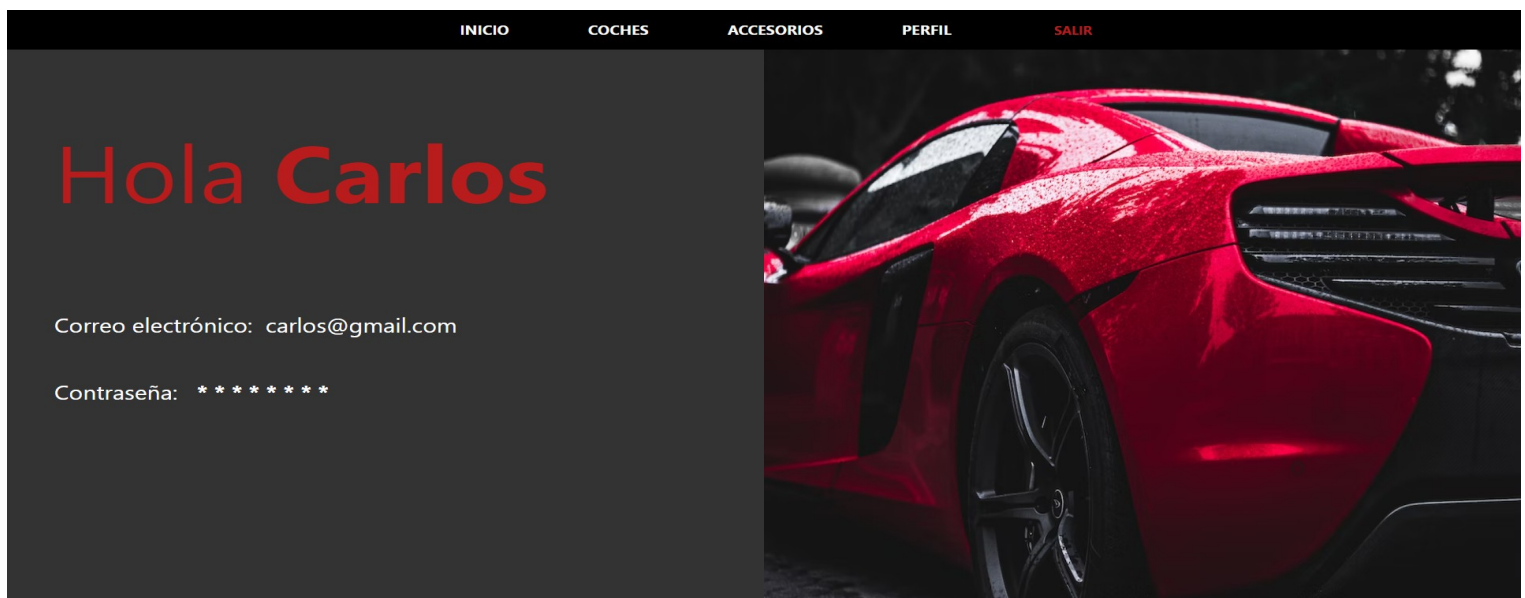
**VISTA DE ACCESORIOS PARA
COCHE ESPECÍFICO**

ACCESORIOS



En esta vista observamos todos los accesorios que tenemos disponibles en nuestra web.

PERFIL



En perfil se puede observar el nombre del usuario logueado, su email y su contraseña(oculta)