



PROYECTO FINAL

ESTADÍSTICA CON APOYO EN HERRAMIENTAS
INFORMÁTICAS

CARLOS RODRÍGUEZ



JORNADA DE ANÁLISIS

A grayscale background image showing a person's hands working on a desk. One hand holds a pen, pointing at a bar chart on a document titled 'Sales Performance'. Another hand is visible at the bottom, also interacting with the documents. The desk is covered with several papers, some featuring pie charts and other data visualizations. The overall scene suggests a professional or academic setting focused on data analysis.

METODOLOGÍA

Elegí 7 Bases de Datos del INEC Y 3 Bases de daots de Kaggle en las cuales apliqué diferentes métodos explicados en clase para entender el compartamiento de los datos con el objetivo de encontrar datos curiosos o respuestas a preguntas hechas por curiosidad.

HABILIDADES

-Facilidad de
Comunicación


-Habilidades de
Investigación

-Ser Recursivo

-Autodidacta

-Pensamiento Crítico

-Trabajo en Equipo



CURIOSIDADES DE LOS DATOS

Nacimientos en la Rep. de Panamá


La edad de la madre no es un factor determinante para la cantidad de hijos que tenga la madre.

Precios de Laptops

La variable "RAM" tiene un coeficiente de correlación positivo importante con la variable dependiente "FinalPrice".

Malls más Grandes del mismo

China se destaca como el país que aprovecha de manera más eficiente su espacio al albergar un mayor número de tiendas dentro de sus centros comerciales.



RETOS


-Dificultades

- *Análisis de Regresión Lineal
- *Evaluación de la Correlación
- *Generar las preguntas de análisis

-Aspectos Sencillos

- *Uso del Lenguaje de Python
- *Facilidad de encontrar BDs
- *Trabajo en Equipo

CONCLUSIÓN Y LO APRENDIDO




AGRADECIMIENTOS ESPECIALES



José Camarena



Oscar Pérez



¡GRACIAS!