


Sum af Revenue og PY Sales



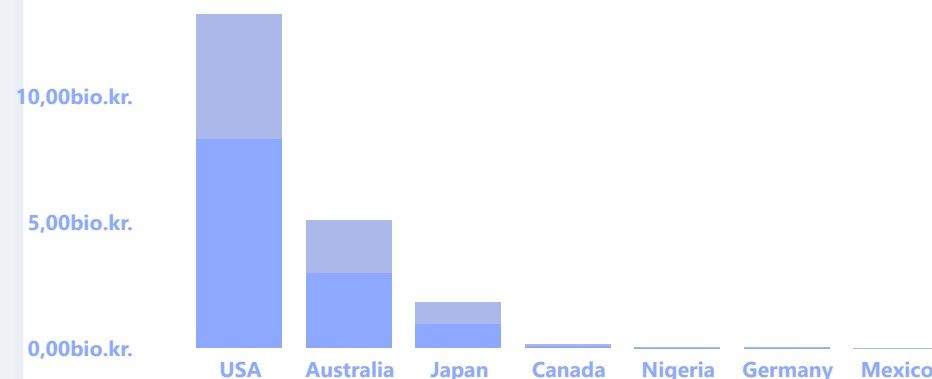
År

Sum af Revenue efter Country og Manufacturer (grupper)

Manufacturer (grupper)

TopCompetitors

VanArsdel



Sum af Revenue viste en tendens op ad (170,84% stigning), mens % Growth (93,23% fald) viste en tendens ned ad mellem 2014 og 2021.

% Growth begyndte nedadgående tendens den 2015, faldende med 93,23% (0,32) i 6 years.

% Growth faldt fra 0,53 til 0,014 mellem 2016 og 2021.

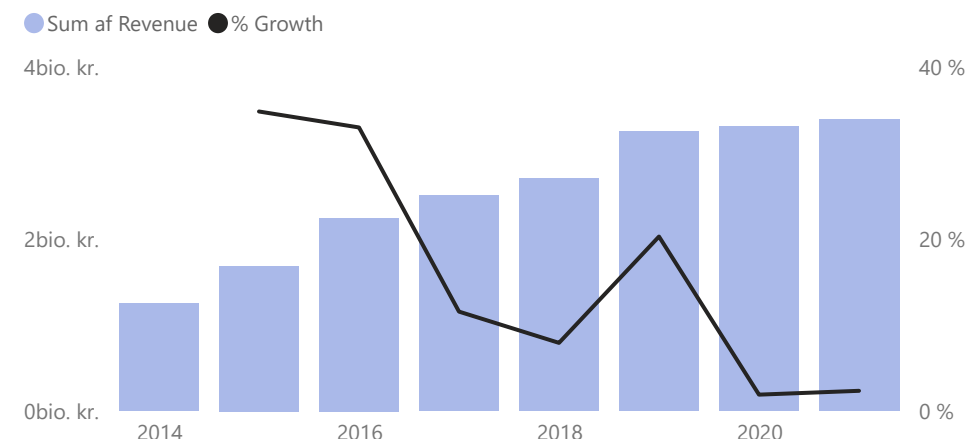
Sum af Revenue hoppede fra 1251560079937 til 3389787825717 under dens største hældning mellem 2014 og 2021.

Med 4969,2 mia. kr har USA den største Sum of Revvenue, 2615,36 gange mere end Mexico med 1,9 mia. kr.

USA i Manufacturer (grupper) udgjorde 40,94% af Sum af Revenue.'h

Category	Sum af Revenue	%GT Sum af Revenue	% Growth	PY Sales
Urban	15.993.014.782.816 kr.	78,63%	0,00 %	15.993.014.782.816 k
Convenience	8.028.582.730.259 kr.	39,47%	0,00 %	8.028.582.730.259 k
Moderation	4.381.464.221.738 kr.	21,54%	0,00 %	4.381.464.221.738 k
Extreme	3.336.868.368.187 kr.	16,41%	0,00 %	3.336.868.368.187 k
Regular	220.749.903.425 kr.	1,09%	0,00 %	220.749.903.425 k
Select	21.509.587.363 kr.	0,11%	0,00 %	21.509.587.363 k
Productivity	3.839.971.844 kr.	0,02%	0,00 %	3.839.971.844 k
Rural	3.844.982.216.724 kr.	18,90%	0,00 %	3.844.982.216.724 k
Total	20.338.630.293.998 kr.	100,00%	0,00 %	20.338.630.293.998 k

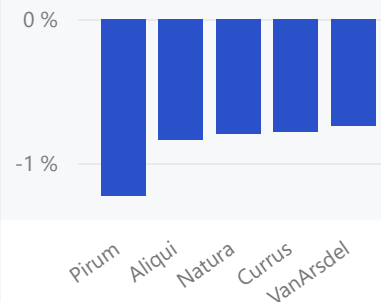
Sum af Revenue og % Growth efter År



39,10 %

VanArsdel Market Share

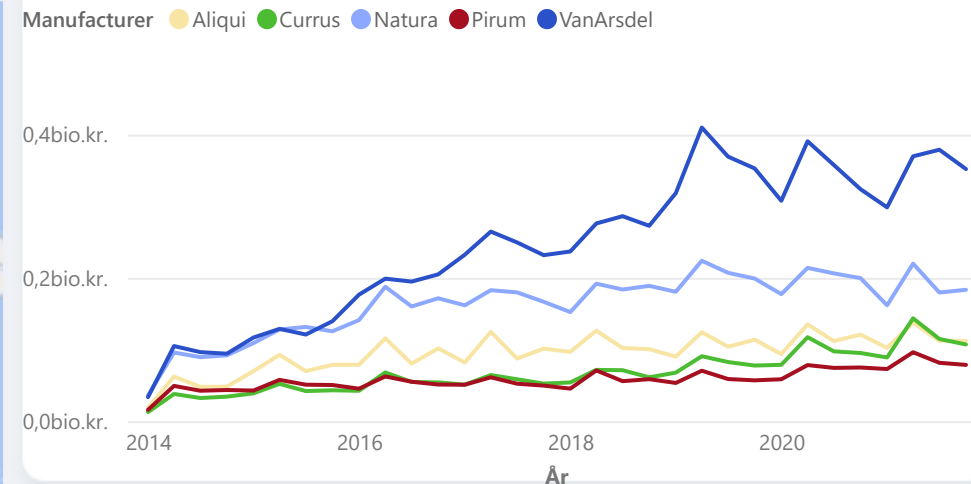
% Growth after Manufacturer



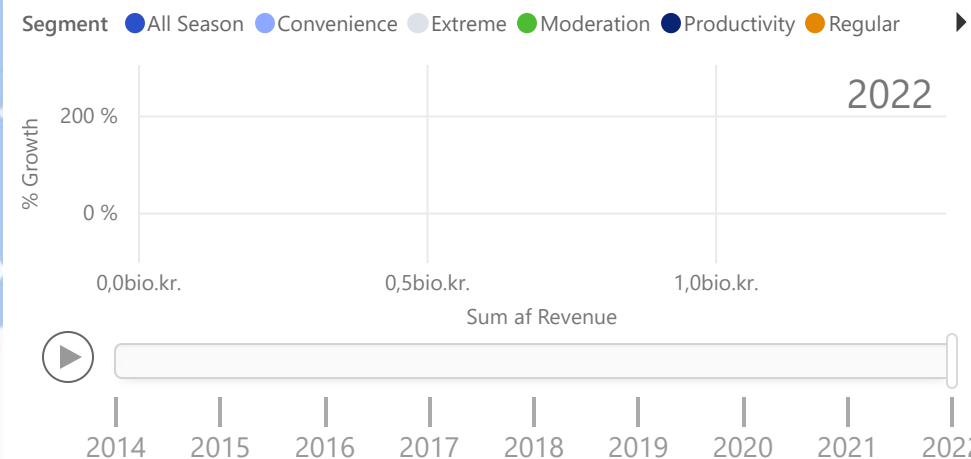
Sum af Revenue after Country



Sum af Revenue efter År, Kvartal og Manufacturer



Sum af Revenue og % Growth efter Category, Segment og Year





VanArsdel Analysis

Selected Manufacturer

Date

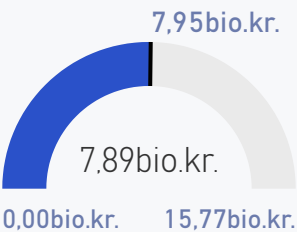
Sidste

9

År

01-03-2014 - 28-02-2023

Sum af Revenue og PY Sales



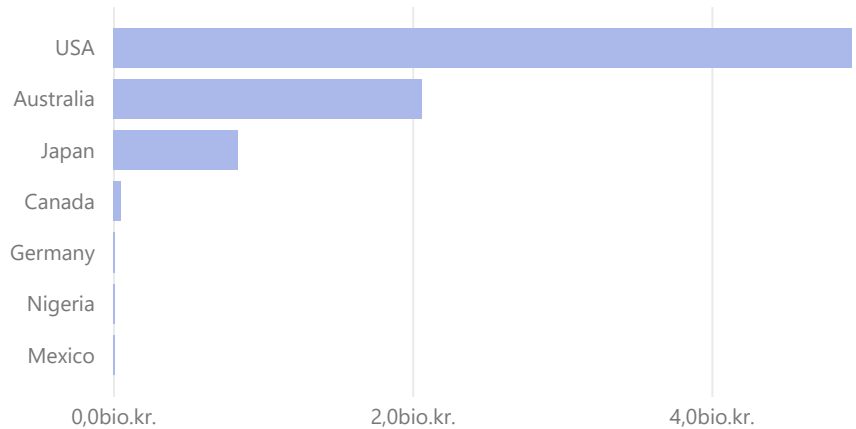
Year



Logo



Sum af Revenue efter Country



Category	Sum af Revenue	%GT Sum af Revenue	Bar
Rural	11.813.641.252 kr.	0,15%	11.813.641.252 kr.
Urban	7.875.548.953.399 kr.	99,85%	7.875.548.953.399 kr.
Total	7.887.362.594.651 kr.	100,00%	7.887.362.594.651 kr.

Sum af Revenue og % Growth efter År

