

DASHBOARD DE VENTAS POR TIPOS DE PRODUCTOS ZONAS Y PAÍS

Zona

Todas

País

Todas

Tipo de producto

Todas

Canal de venta

Todas

Prioridad

Todas

\$1,29 mil M

VENTA TOTAL

\$907,08 mill.

VENTAS IMPORTE TOTAL

\$382,03 mill.

GANANCIAS

61 %

PORCENTAJE GANANCIA

Productos Top (2 Vendidos)

Doméstico

\$268.795.569,02

País Top (2 con más Ventas)

Equatorial Guinea

\$21.450.067.06

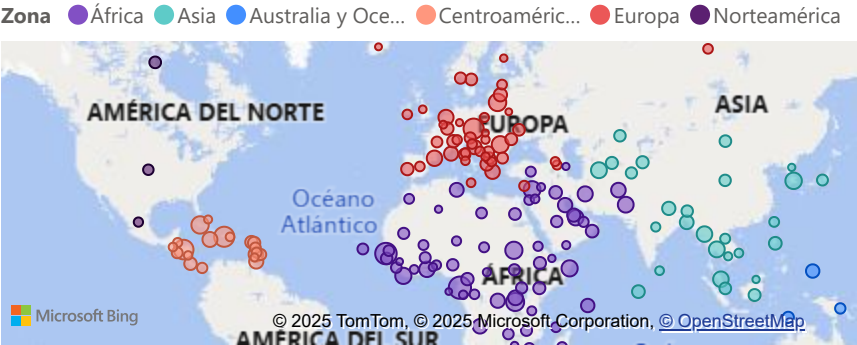
Año d...

- ☐ 2020
- ☐ 2021
- ☐ 2022

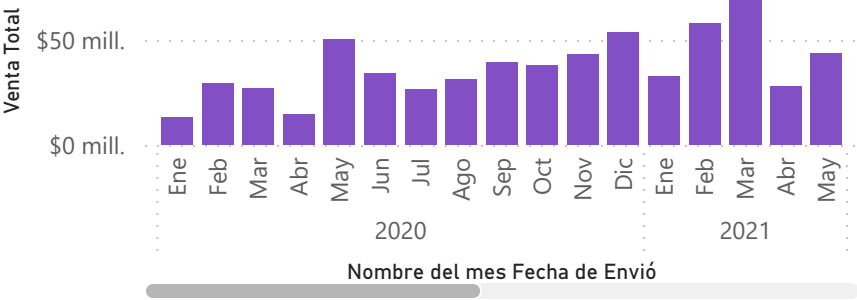
Mes d...

- ☐ Ene
- ☐ Feb
- ☐ Mar
- ☐ Abr
- ☐ May
- ☐ Jun
- ☐ Jul
- ☐ Ago
- ☐ Sep
- ☐ Oct
- ☐ Nov
- ☐ Dic

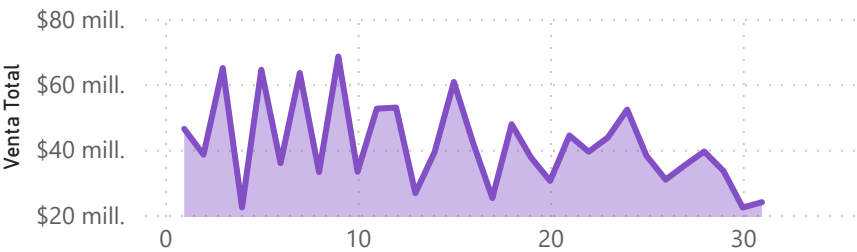
Venta Total por País y Zona



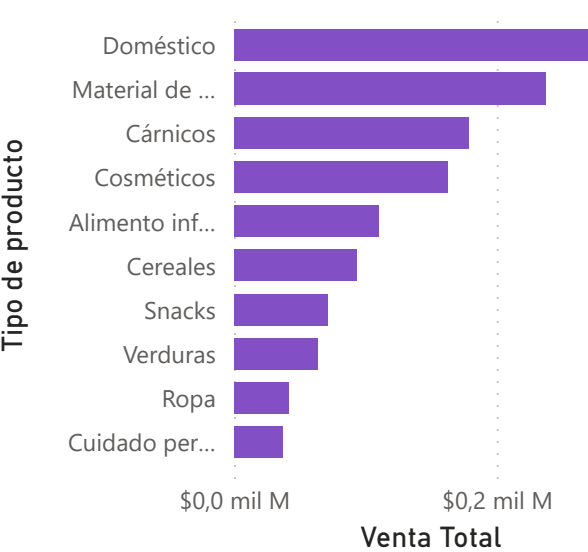
Venta Total por Año Fecha de Envío y Nombre del mes Fecha de Envío



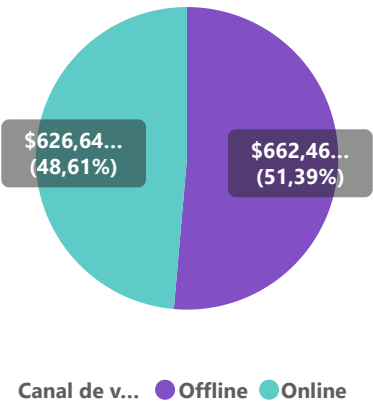
Venta Total por Día Fecha de Envío



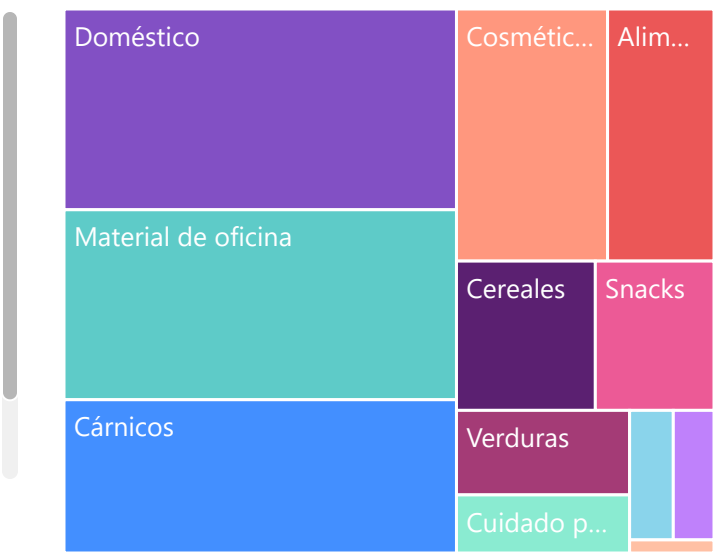
Venta Total por Tipo de producto



Venta Total por Canal de venta



Importe Coste Total por Tipo de producto



Venta Total por Prioridad

