




A equipe precisa de mais recursos do Jira? [Use a avaliação gratuita do plano Standard.](#)

Projetos / SwagLabsShopping

quadro Sprint 1

⚡ ☆ ⌚ 10 days restante(s) Conclure sprint ...

AGRUPAR POR Nenhum Insights

```
graph LR; A[NÃO INICIADO 1 ITEM] --> B[EM PROGRESSO 1 ITEM]; B --> C[DEV]; C --> D[QA]; D --> E[VALIDADO QA]; E --> F[STAGING];
```

O diagrama ilustra o fluxo de trabalho de desenvolvimento de software, dividido em seis etapas principais, cada uma com um ícone de documento e um status de progresso:

- NÃO INICIADO 1 ITEM**: Contém um item "Como usuário desejo separar os itens por categorias" com o status "SW-2".
- EM PROGRESSO 1 ITEM**: Contém um item "Como usuário quero acessar o sistema com uma senha de no mínimo 8 dígitos" com o status "SW-1".
- DEV**: Sem itens listados.
- QA**: Sem itens listados.
- VALIDADO QA**: Sem itens listados.
- STAGING**: Sem itens listados.