

# Detalhamento das *User Stories* do *Backlog* da Primeira *Sprint*

Tela de Cadastro (GADPP-1)

 [GADPP-26]

Acessar o Sistema através da Tela de Login

Criado: 23/abr/24 Atualizado(a): 24/abr/24

Status:	Tarefas pendentes		
Projeto:	Gestão Ágil de Projetos e Produtos		
Componentes:	Nenhum		
Versões afetadas:	Nenhum		
Versões corrigidas:	Nenhum		
Pai:	Tela de Cadastro		

Tipo:	História	Prioridade:	Highest
Relator:	Carolina Ramalho	Responsável:	Não atribuído
Resolução:	Não resolvido(s)	Votos:	0
Categorias:	Nenhum		
Estimativa de trabalho restante:	Desconhecido		
Tempo gasto:	Desconhecido		
Estimativa original:	Desconhecido		

Rank:	0 i00003:
Sprint:	Sprint 1
Story point estimate:	5
Categoria:	Navegação e Usabilidade
Informações Adicionais:	<ul style="list-style-type: none"><li>A tela de login deve exibir o logo do aplicativo.</li><li>Deve conter os seguintes campos:<ul style="list-style-type: none"><li>e-mail: utilizado como identificação para login. <i>Placeholder</i>: "usuario@example.com". O campo deve validar se o formato do e-mail está correto e emitir um aviso se o formato for inválido: "Formato de e-mail inválido. Favor digitar novamente."</li><li>senha: o campo de senha deve ocultar os caracteres digitados, mostrando apenas pontos ou asteriscos. <i>Placeholder</i>: "Digite sua senha". Campo deve possuir validação de senha forte.</li></ul></li><li>Deve haver um link "Esqueci minha senha" para recuperação de senha.<ul style="list-style-type: none"><li>Ao clicar, uma nova tela abrirá e o usuário deverá digitar seu e-mail cadastrado para que um e-mail de recuperação de senha seja enviado.</li><li>O código enviado deverá ter validade de 15 minutos.</li><li>Deverá haver o espaço para que ele digite o código de validação recebido.</li><li>Deverá haver um campo para a nova senha.</li><li>Deverá haver um campo de confirmação da senha nova senha criada.</li><li>Deve haver um botão de "Salvar nova senha" e outro de "Cancelar"</li></ul></li><li>Deve haver um link "Primeira vez aqui? Faça seu cadastro" para redirecionar novos usuários para a tela de cadastro.</li></ul>
Critérios de Aceitação:	<ul style="list-style-type: none"><li><b>Dado que</b> estou na tela de login, <b>quando</b> insiro meu e-mail e senha corretos e clico em 'Entrar', <b>então</b> devo ser redirecionado para a tela principal do aplicativo.</li><li><b>Dado que</b> estou na tela de login, <b>quando</b> insiro um e-mail ou senha incorretos e clico em 'Entrar', <b>então</b> devo ver uma mensagem de erro "E-mail ou senha incorretos."</li><li><b>Dado que</b> estou na tela de login, <b>quando</b> clico em "Esqueci minha senha", <b>então</b> a tela de recuperação de senha se abre.</li><li><b>Dado que</b> estou na tela de recuperação de senha, <b>quando</b> digito meu e-mail cadastrado e clico em "Enviar código de recuperação de senha", <b>então</b> recebo um e-mail do aplicativo com o código.</li><li><b>Dado que</b> estou na tela de recuperação de senha <b>quando</b> digito o código recebido no tempo válido, <b>então</b> os campos de "nova senha" e de "confirmar nova senha" aparecem para mim.</li><li><b>Dado que</b> estou na tela de recuperação de senha <b>quando</b> digito o código recebido depois do prazo de 15 minutos decorrido, <b>então</b> aparece a mensagem "Tempo Expirado. Gere um novo código."</li><li><b>Dado que</b> estou na tela de recuperação de senha, <b>quando</b> digito uma senha que atende aos requisitos, <b>então</b> prossigo para digitar a confirmação da senha.</li><li><b>Dado que</b> estou na tela de recuperação de senha, <b>quando</b> digito uma senha que não atende aos requisitos, <b>então</b> aparece uma mensagem de erro na tela, conforme segue: "A senha deverá conter: No mínimo 8 caracteres, 1 letra maiúscula, 1 letra minúscula, 1 símbolo especial (@#\$...)".</li><li><b>Dado que</b> eu estou na tela de recuperação de senha, <b>quando</b> insiro uma confirmação de senha igual à senha escolhida, <b>então</b> posso prosseguir para o botão "Salvar nova senha"</li><li><b>Dado que</b> eu estou na tela de recuperação de senha, <b>quando</b> insiro uma confirmação de senha diferente da senha escolhida, <b>então</b> aparece uma mensagem de erro na tela, conforme segue: "As senhas digitadas devem ser iguais.";</li><li><b>Dado que</b> eu estou na tela de recuperação de senha, <b>quando</b> clico no botão "Salvar nova senha", <b>então</b> o sistema salva a senha escolhida e sou levado para a tela de login.</li><li><b>Dado que</b> eu estou na tela de recuperação de senha, <b>quando</b> clico no botão "Cancelar", <b>então</b> sou levado para a tela de login.</li><li><b>Dado que</b> estou na tela de login, <b>quando</b> clico em 'Primeira vez aqui? Faça seu cadastro.', <b>então</b> devo ser redirecionado para a tela de cadastro do aplicativo.</li></ul>


DoR - Definition of Ready:	A descrição foi detalhada e a equipe de desenvolvimento entende os requisitos da história, Os critérios de Aceitação foram definidos, A infraestrutura necessária ao desenvolvimento da US está implementada, Os Story Points foram estimados, O Épico (se houver) está devidamente linkado
----------------------------	---

Descrição

Como usuário, **quero** poder fazer login usando meu e-mail e senha, **para** acessar os recursos do aplicativo.

Gerado em Fri Apr 26 13:55:06 UTC 2024 por Carolina Ramalho usando JIRA 1001.0.0-SNAPSHOT#100251-rev:2d0d695520e7095763476433152508933e579798.


Tela de Cadastro (GADPP-1)

 [GADPP-2] Inserção Endereço do Condomínio

Criado: 19/abr/24 Atualizado(a): 22/abr/24

Status:	Tarefas pendentes		
Projeto:	Gestão Ágil de Projetos e Produtos		
Componentes:	Nenhum		
Versões afetadas:	Nenhum		
Versões corrigidas:	Nenhum		
Pai:	Tela de Cadastro		

Tipo:	História	Prioridade:	Highest
Relator:	Carolina Ramalho	Responsável:	Carolina Ramalho
Resolução:	Não resolvido(s)	Votos:	0
Categorias:	Nenhum		
Estimativa de trabalho restante:	Desconhecido		
Tempo gasto:	Desconhecido		
Estimativa original:	Desconhecido		

Anexos:	 Saiba Mais Sobre o Uso da Geolocalização.docx		
Rank:	0 j00007:		
Sprint:	Sprint 1		
Story point estimate:	5		
Categoria:	Cadastro		
Informações Adicionais:	<ul style="list-style-type: none"><li>O formulário de cadastro deve incluir um campo para inserir o endereço do condomínio;</li><li>O endereço do condomínio deve ser validado por geolocalização</li><li>O aplicativo deverá solicitar a permissão para acessar a localização do usuário, com as opções: apenas desta vez, durante o uso do app, não permitir.</li><li>Deverá haver um ícone de "Saiba Mais" contendo as informações sobre o sistema de geolocalização e o motivo do uso pelo app. O texto que deverá constar neste link do "Saiba Mais" está anexado à esta história.</li></ul>		
Critérios de Aceitação:	<ul style="list-style-type: none"><li><b>Dado que</b> eu estou na tela de cadastro, <b>quando permito</b> que o aplicativo acesse minha localização e insiro um endereço <u>válido</u>, <b>então</b> um sinal de “ok” aparece no formulário para que eu continue o meu cadastro;</li><li><b>Dado que</b> eu estou na tela de cadastro, <b>quando</b> insiro um endereço, mas <u>não permito</u> que o aplicativo acesse minha localização, <b>então</b> aparece uma mensagem de erro na tela, conforme segue: "Para a efetivação de seu cadastro, faz-se necessária a permissão de uso da geolocalização pelo aplicativo."</li><li><b>Dado que</b> eu estou na tela de cadastro, <b>quando permito</b> que o aplicativo acesse minha localização, mas forneço um endereço <u>inválido</u>, <b>então</b> aparece uma mensagem de erro na tela, conforme segue: "Sua localização não corresponde ao endereço informado. Para o cadastro, faz-se necessário estar no local de seu condomínio residencial."</li></ul>		
DoR - Definition of Ready:	A descrição foi detalhada e a equipe de desenvolvimento entende os requisitos da história, Os critérios de Aceitação foram definidos, A infraestrutura necessária ao desenvolvimento da US está implementada, Os Story Points foram estimados, O Épico (se houver) está devidamente linkado		

Descrição

Como usuário, **quero** ser capaz de inserir o endereço do condomínio durante o cadastro inicial, **para** acessar o ambiente específico do meu condomínio.

Gerado em Fri Apr 26 13:55:56 UTC 2024 por Carolina Ramalho usando JIRA 1001.0.0-SNAPSHOT#100251-  
rev:2d0d695520e7095763476433152508933e579798.

Tela de Cadastro (GADPP-1)

 [GADPP-3] Inserção de Dados Pessoais

Criado: 19/abr/24 Atualizado(a): 25/abr/24

Status:	Tarefas pendentes		
Projeto:	Gestão Ágil de Projetos e Produtos		
Componentes:	Nenhum		
Versões afetadas:	Nenhum		
Versões corrigidas:	Nenhum		
Pai:	Tela de Cadastro		

Tipo:	História	Prioridade:	Highest
Relator:	Carolina Ramalho	Responsável:	Não atribuído
Resolução:	Não resolvido(s)	Votos:	0
Categorias:	Nenhum		
Estimativa de trabalho restante:	Desconhecido		
Tempo gasto:	Desconhecido		
Estimativa original:	Desconhecido		


Rank:	0 i0000f:
Sprint:	Sprint 1
Story point estimate:	3
Categoria:	Cadastro
Informações Adicionais:	<p>O sistema deve fornecer os seguintes campos obrigatórios:</p> <ul style="list-style-type: none"><li>Nome: caracteres alfabéticos. Não deve aceitar espaços ou símbolos.</li><li>Sobrenome: caracteres alfabéticos e espaços. Não deve aceitar símbolos.</li><li>Bloco: caracteres alfanuméricos. Não deve aceitar espaços ou símbolos.</li><li>Nº do Aptº: caracteres numéricos. Não deve aceitar espaços ou símbolos.</li><li>E-mail: campo com validação de formato para e-mails.</li><li>Senha: campo com validação de senha forte.</li><li>Celular: campo com validação de formato para celular (99) 99999-9999</li><li>Upload de Foto: Fotos de até 1Mb, nos formatos JPEG, PNG, ou WebP</li></ul> <p>Ao final da tela, deve haver um botão de “<b>Salvar</b>” e um botão de “<b>Cancelar</b>”.</p>
Critérios de Aceitação:	<ul style="list-style-type: none"><li><b>Dado que</b> eu estou na tela de cadastro, <b>quando</b> insiro um nome <u>válido</u>, <b>então</b> um sinal de “ok” aparece no formulário para que eu continue o meu cadastro;</li><li><b>Dado que</b> eu estou na tela de cadastro, <b>quando</b> insiro um nome <u>inválido</u>, <b>então</b> aparece uma mensagem de erro na tela, conforme segue: "Este campo permite apenas caracteres alfabéticos. Não utilize números, espaços ou caracteres especiais, tais como &amp;#x2122;:@"</li><li><b>Dado que</b> eu estou na tela de cadastro, <b>quando</b> insiro um sobrenome <u>válido</u>, <b>então</b> um sinal de “ok” aparece no formulário para que eu continue o meu cadastro;</li><li><b>Dado que</b> eu estou na tela de cadastro, <b>quando</b> insiro um sobrenome <u>inválido</u>, <b>então</b> aparece uma mensagem de erro na tela, conforme segue: "Este campo permite apenas caracteres alfabéticos e espaços. Não utilize números ou caracteres especiais, tais como &amp;#x2122;:@"</li><li><b>Dado que</b> eu estou na tela de cadastro, <b>quando</b> insiro um nº de apto <u>válido</u>, <b>então</b> um sinal de “ok” aparece no formulário para que eu continue o meu cadastro;</li><li><b>Dado que</b> eu estou na tela de cadastro, <b>quando</b> insiro um nº de apto <u>inválido</u>, <b>então</b> aparece uma mensagem de erro na tela, conforme segue: "Este campo permite apenas caracteres numéricos. Não utilize caracteres alfabéticos, espaços ou caracteres especiais, tais como &amp;#x2122;:@"</li><li><b>Dado que</b> eu estou na tela de cadastro, <b>quando</b> insiro um e-mail <u>válido</u>, <b>então</b> um sinal de “ok” aparece no formulário para que eu continue o meu cadastro;</li><li><b>Dado que</b> eu estou na tela de cadastro, <b>quando</b> insiro um e-mail <u>inválido</u>, <b>então</b> aparece uma mensagem de erro na tela, conforme segue: "Digite um e-mail válido."</li><li><b>Dado que</b> eu estou na tela de cadastro, <b>quando</b> insiro um nº de celular <u>válido</u>, <b>então</b> um sinal de “ok” aparece no formulário para que eu continue o meu cadastro;</li><li><b>Dado que</b> eu estou na tela de cadastro, <b>quando</b> insiro um nº de celular <u>inválido</u>, <b>então</b> aparece uma mensagem de erro na tela, conforme segue: "Este campo permite apenas caracteres numéricos. Não utilize caracteres alfabéticos, espaços ou caracteres especiais, tais como &amp;#x2122;:@"</li><li><b>Dado que</b> eu estou na tela de cadastro, <b>quando</b> insiro um bloco válido ou deixo o campo em branco, <b>então</b> um sinal de “ok” aparece no formulário para que eu continue o meu cadastro;</li></ul>

	<ul style="list-style-type: none"><li>• <b>Dado que</b> eu estou na tela de cadastro, <b>quando</b> insiro um bloco inválido, <b>então</b> aparece uma mensagem de erro na tela, conforme segue: "Este campo permite apenas caracteres alfanuméricos. Não utilize espaços ou caracteres especiais, tais como &amp;#?:@"</li><li>• <b>Dado que</b> eu estou na tela de cadastro, <b>quando</b> insiro uma senha forte, <b>então</b> um sinal de "ok" aparece no formulário para que eu continue o meu cadastro;</li><li>• <b>Dado que</b> eu estou na tela de cadastro, <b>quando</b> insiro uma senha fraca, <b>então</b> aparece uma mensagem de erro na tela, conforme segue: "A senha deverá conter: No mínimo 8 caracteres, 1 letra maiúscula, 1 letra minúscula, 1 símbolo especial (@#\$...)"</li><li>• <b>Dado que</b> eu estou na tela de cadastro, <b>quando</b> insiro uma confirmação de senha igual à senha escolhida, <b>então</b> um sinal de "ok" aparece no formulário para que eu continue o meu cadastro;</li><li>• <b>Dado que</b> eu estou na tela de cadastro, <b>quando</b> insiro uma confirmação de senha diferente da senha escolhida, <b>então</b> aparece uma mensagem de erro na tela, conforme segue: "As senhas devem ser iguais."</li><li>• <b>Dado que</b> eu estou na tela de cadastro, <b>quando</b> seleciono um arquivo válido para o upload de fotos, <b>então</b> um sinal de "ok" aparece no formulário para que eu continue o meu cadastro;</li><li>• <b>Dado que</b> eu estou na tela de cadastro, <b>quando</b> seleciono um arquivo inválido para o upload de fotos, <b>então</b> aparece uma mensagem de erro na tela, conforme segue: "O arquivo deverá estar no formato JPEG, PNG ou WebP e possuir tamanho de no máximo 1Mb";</li><li>• <b>Dado que</b> eu estou na tela de cadastro, <b>quando</b> preencho todos os dados de forma <u>válida</u>, <b>então</b> o botão de "Salvar" fica clicável.</li><li>• <b>Dado que</b> eu estou na tela de cadastro, <b>quando</b> não preencho todos os campos obrigatórios de forma <u>válida</u>, <b>então</b> o botão de "Salvar" fica não-clicável.</li><li>• <b>Dado que</b> eu estou na tela de cadastro, <b>quando</b> clico no botão "Salvar", <b>então</b> sou levado para a tela de confirmação de cadastro.</li><li>• <b>Dado que</b> eu estou na tela de cadastro, <b>quando</b> clico no botão cancelar, <b>então</b> uma mensagem de confirmação aparece com a mensagem: " Deseja encerrar o cadastro e perder todos os dados já preenchidos?" e os botões "Sim. Desejo voltar para a tela inicial" e "Não. Desejo continuar meu cadastro."</li><li>• <b>Dado que</b> eu estou na tela da mensagem do botão cancelar da tela de cadastro, <b>quando</b> clico no "Sim. Desejo voltar para a tela inicial.", <b>então</b> os dados preenchidos são apagados e sou levado à tela inicial do aplicativo.</li><li>• <b>Dado que</b> eu estou na tela da mensagem do botão cancelar da tela de cadastro, <b>quando</b> clico botão "Não. Desejo continuar meu cadastro.", <b>então</b> retorno à tela de cadastro do aplicativo que deverá ter mantido todos os campos preenchidos.</li></ul>
DoR - Definition of Ready:	A descrição foi detalhada e a equipe de desenvolvimento entende os requisitos da história, Os critérios de Aceitação foram definidos, A infraestrutura necessária ao desenvolvimento da US está implementada, Os Story Points foram estimados, O Épico (se houver) está devidamente linkado

Descrição
Como usuário, <b>quero</b> ser capaz de inserir meus dados pessoais durante o cadastro inicial, <b>para</b> criar meu login e senha.

Gerado em Fri Apr 26 13:56:20 UTC 2024 por Carolina Ramalho usando JIRA 1001.0.0-SNAPSHOT#100251-  
rev:2d0d695520e7095763476433152508933e579798.

Tela de Cadastro (GADPP-1)



 [#GADPP-5] Confirmação de Cadastro

Criado: 21/abr/24   Atualizado(a): 22/abr/24

Status:	Tarefas pendentes		
Projeto:	Gestão Ágil de Projetos e Produtos		
Componentes:	Nenhum		
Versões afetadas:	Nenhum		
Versões corrigidas:	Nenhum		
Pai:	Tela de Cadastro		

Tipo:	História	Prioridade:	High
Relator:	Carolina Ramalho	Responsável:	Não atribuído
Resolução:	Não resolvido(s)	Votos:	0
Categorias:	Nenhum		
Estimativa de trabalho restante:	Desconhecido		
Tempo gasto:	Desconhecido		
Estimativa original:	Desconhecido		

Anexos:

 Texto E-mail de Confirmação de Cadastro.txt    Texto SMS de Confirmação de Cadastro.txt

Rank:	0 j0000v:
Sprint:	Sprint 1
Story point estimate:	3
Categoria:	Cadastro
Informações Adicionais:	<ul style="list-style-type: none"><li>O usuário deve ter a opção de receber um código de confirmação por e-mail ou SMS.</li><li>O sistema deve ser capaz de enviar o código e validar a entrada do usuário para confirmar o cadastro.</li><li>Os textos das mensagens estão anexados a esta história.</li><li>O código gerado deverá ficar válido por 15 minutos.</li></ul>
Critérios de Aceitação:	<ul style="list-style-type: none"><li><b>Dado que</b> eu completei as informações de cadastro, <b>quando</b> eu seleciono a opção de receber o código de confirmação por e-mail, <b>então</b> o sistema deve enviar um código de confirmação para o meu e-mail.</li><li><b>Dado que</b> eu completei as informações de cadastro, <b>quando</b> eu seleciono a opção de receber o código de confirmação por SMS, <b>então</b> o sistema deve enviar um código de confirmação para o meu telefone celular.</li><li><b>Dado que</b> recebi o código de confirmação, <b>quando</b> eu insiro o código correto, dentro do tempo limite, na tela de confirmação, <b>então</b> devo ver uma mensagem de "Cadastro Confirmado com Sucesso!" e ser direcionado para a tela principal do aplicativo.</li><li><b>Dado que</b> recebi o código de confirmação, <b>quando</b> eu insiro um código incorreto na tela de confirmação ou ultrapasso o tempo limite, <b>então</b> devo ver uma mensagem de erro "Código Inválido ou Tempo Excedido!" e ter a opção de tentar inserir o código novamente ou solicitar um novo código.</li></ul>
DoR - Definition of Ready:	A descrição foi detalhada e a equipe de desenvolvimento entende os requisitos da história, Os critérios de Aceitação foram definidos, A infraestrutura necessária ao desenvolvimento da US está implementada, Os Story Points foram estimados, O Épico (se houver) está devidamente linkado

Descrição

Como um usuário finalizando meu cadastro, **quero** escolher entre receber um código de confirmação por e-mail ou SMS, **para que** eu possa completar com segurança o processo de cadastro.

Gerado em Fri Apr 26 13:56:47 UTC 2024 por Carolina Ramalho usando JIRA 1001.0.0-SNAPSHOT#100251-  
rev:2d0d695520e7095763476433152508933e579798.

Perfil Ofertante (GADPP-4)


 [GADPP-6] Cadastro no Perfil Ofertante

Criado: 21/abr/24 Atualizado(a): 25/abr/24

Status:	Tarefas pendentes		
Projeto:	Gestão Ágil de Projetos e Produtos		
Componentes:	Nenhum		
Versões afetadas:	Nenhum		
Versões corrigidas:	Nenhum		
Pai:	Perfil Ofertante		

Tipo:	História	Prioridade:	High
Relator:	Carolina Ramalho	Responsável:	Não atribuído
Resolução:	Não resolvido(s)	Votos:	0
Categorias:	Nenhum		
Estimativa de trabalho restante:	Desconhecido		
Tempo gasto:	Desconhecido		
Estimativa original:	Desconhecido		

Anexos:

 Lista de Categorias e subcategorias.docx

Rank:

0|j00013:

Sprint:

Sprint 1

Story point estimate:

3

Categoria:

Cadastro

Informações Adicionais:

- Deve haver uma lista dropdown com as categorias e subcategorias disponíveis.
- Um usuário ofertante pode se cadastrar em mais de uma categoria e subcategoria, mas cada cadastro deverá ser feito em separado.
- A lista de categorias e subcategorias está anexa à história.
- Campo de descrição do produto/serviço: Campo de texto de tamanho livre, com opções de edição de formato, tais como:
  - Negrito, Itálico, Sublinhado, Tachado
  - Tamanho da Fonte (três tamanhos: Pequeno, Médio, Grande)
  - Cor da Fonte
  - Lista de marcadores
  - Lista Numerada
  - Emojis
- Placeholder do Campo de Descrição: “Descreva informações sobre o serviço que você presta ou sobre o produto que você vende. Quanto mais informações você fornecer, maior a chance de um vizinho achá-lo no buscador. Por exemplo, para corte e costura, inclua detalhes sobre os estilos de roupa que você trabalha, se faz pequenos consertos etc.; para vinhos, as marcas com as quais trabalha.”
- Deve haver um botão “Salvar e Prosseguir” e “Sair sem salvar”.

CrITÉRIOS de Aceitação:

- **Dado que** estou no processo de cadastro de serviço/produto, **quando** eu chego na opção de categorias, **então** devo ver uma lista *dropdown* para selecionar a categoria relevante.
- **Dado que** selecionei uma categoria, **quando** eu prossigo com o cadastro, **então** a categoria escolhida deve ser associada ao meu serviço/produto.
- **Dado que** estou cadastrando um novo serviço/produto, **quando** insiro as informações detalhadas, **então** estas devem ser salvas como rascunho no perfil do serviço/produto, sendo apresentadas com a formatação escolhida.
- Dado que estou no processo de cadastro de serviço/produto, **quando** clico no botão “Salvar e Prosseguir”, **então** sou levado para a tela de Upload de Fotos.
- Dado que estou no processo de cadastro de serviço/produto, **quando** clico no botão “Sair sem salvar”, **então** sou levado para a tela principal do app.

DoR - Definition of Ready:

A descrição foi detalhada e a equipe de desenvolvimento entende os requisitos da história, Os critérios de Aceitação foram definidos, A infraestrutura necessária ao desenvolvimento da US está implementada, Os Story Points foram estimados, O Épico (se houver) está devidamente linkado

Descrição

Como um usuário ofertante, **quero** selecionar uma categoria para o serviço ou produto que estou cadastrando, **para que** os usuários demandantes possam encontrar meu serviço ou produto eficientemente.

Gerado em Fri Apr 26 13:57:08 UTC 2024 por Carolina Ramalho usando JIRA 1001.0.0-SNAPSHOT#100251-rev:2d0d695520e7095763476433152508933e579798.



Perfil Ofertante

[GADPP-8] Adicionar Fotos ao Serviço/Produto Cadastrado

Status:

Tarefas pendentes

Projeto:

Gestão Ágil de Projetos e Produtos

Componentes:

Nenhum

Versões afetadas:

Nenhum

Versões corrigidas:

Nenhum

Pai:

Perfil Ofertante

Tipo:

História

Prioridade:

Medium

Relator:

Carolina Ramalho

Responsável:

Não atribuído

Resolução:

Não resolvido(s)

Votos:

0

Categorias:

Nenhum

Estimativa de trabalho restante:

Desconhecido

Tempo gasto:

Desconhecido

Estimativa original:

Desconhecido

Rank:

0|i00019:

Sprint:

Sprint 1

Story point estimate:

8

Categoria:

Cadastro

Informações Adicionais:

As fotos devem ser no formato JPEG (.jpg), PNG (.png) ou WebP (.webp) e possuir tamanho máximo de 1Mb por foto.

Haverá um limite de 50 imagens por produto/serviço cadastrado.

Deve haver uma opção para fazer upload de múltiplas imagens.

Para cada foto, deverá haver um campo descritivo, opcional, de até 100 caracteres.

Critérios de Aceitação:

Dado que

estou no formulário de cadastro de serviço/produto, 

quando

 eu seleciono a opção "Selecionar Fotos", 

então

 sou uma tela abre a galeria do dispositivo para que eu possa selecionar uma ou mais fotos.

Dado que

 escolhi até 50 imagens para upload, 

quando

 as imagens são todas menores que 1Mb cada, 

então

 cada imagem deve ser carregada com sucesso no servidor e exibida na tela de pré-visualização junto com um campo descritivo opcional para cada uma.

Dado que

 uma ou mais imagens excedem 1Mb, 

quando

 tento fazer o upload dessas imagens, 

então

 devo receber uma mensagem de erro "Uma ou mais imagens excedem o limite de tamanho de 1Mb" e as imagens grandes não serão carregadas, sendo estas destacadas ao usuário para que ele possa substituí-las.

Dado que

 escolhi mais de 50 imagens, 

quando

 tento fazer o upload, 

então

 devo receber uma mensagem de erro "Você pode carregar até 50 imagens" e nenhum upload adicional deve ser permitido.

Dado que

 estou preenchendo o campo descritivo para uma imagem, 

quando

 o texto excede 100 caracteres, 

então

 devo receber uma mensagem de erro "A descrição não pode exceder 100 caracteres" e o texto excedente deve ser bloqueado.

DoR - Definition of Ready:

A descrição foi detalhada e a equipe de desenvolvimento entende os requisitos da história, Os critérios de Aceitação foram definidos, A infraestrutura necessária ao desenvolvimento da US está implementada, Os Story Points foram estimados, O Épico (se houver) está devidamente linkado

Descrição

Como

 um usuário ofertante, 

quero

 fazer upload de fotos do serviço ou produto que estou oferecendo, 

para que

 os demandantes possam visualizar exemplos do que estou ofertando e/ou de trabalhos anteriores.

Gerado em Fri Apr 26 13:57:31 UTC 2024 por Carolina Ramalho usando JIRA 1001.0.0-SNAPSHOT#100251-

rev:2d0d695520e7095763476433152508933e579798.

Perfil Ofertante

(GADPP-4)

[GADPP-9] Publicação do Perfil de Ofertante

Criado: 21/abr/24 Atualizado(a): 25/abr/24

Status:	Tarefas pendentes		
Projeto:	Gestão Ágil de Projetos e Produtos		
Componentes:	Nenhum		
Versões afetadas:	Nenhum		
Versões corrigidas:	Nenhum		
Pai:	Perfil Ofertante		

Tipo:	História	Prioridade:	High
Relator:	Carolina Ramalho	Responsável:	Não atribuído
Resolução:	Não resolvido(s)	Votos:	0
Categorias:	Nenhum		
Estimativa de trabalho restante:	Desconhecido		
Tempo gasto:	Desconhecido		
Estimativa original:	Desconhecido		

Rank:	0 i0001f:
Sprint:	Sprint 1
Story point estimate:	3
Categoria:	Cadastro
Informações Adicionais:	<div>Deve haver a possibilidade de revisão final antes da publicação do perfil, com os seguintes botões:</div> <ul style="list-style-type: none"><li>“Publicar meu perfil”;</li><li>“Salvar alterações como rascunho”; e</li><li>“Sair sem salvar”</li></ul>
Critérios de Aceitação:	<ul style="list-style-type: none"><li><b>Dado que</b> estou na tela de cadastro de perfil ofertante, <b>quando</b> clico em “Publicar meu perfil”, <b>então</b> meu perfil deve ficar visível para todos os usuários na plataforma.</li><li><b>Dado que</b> estou na tela de cadastro de perfil ofertante, <b>quando</b> clico em “Salvar alterações como rascunho”, <b>então</b> as informações devem ser salvas para edição pelo usuário em outro momento.</li><li><b>Dado que</b> estou na tela de cadastro de perfil ofertante, <b>quando</b> clico em “Sair sem salvar”, <b>então</b> o usuário é redirecionado para a tela anterior e os dados são perdidos.</li><li><b>Dado que</b> optei por salvar o perfil como rascunho, <b>quando</b> desejo retornar para edição, <b>então</b> devo encontrar todas as informações previamente inseridas disponíveis para edição.</li><li><b>Dado que</b> estou na tela de cadastro do meu serviço ou produto, <b>quando</b> clico em voltar ou em fechar a tela, <b>então</b> o sistema apresenta a mensagem: “Atenção! Se você sair desta página, todas as alterações não salvas serão perdidas.” e os botões “Salvar alterações como rascunho”; “Sair sem salvar” e “Voltar para a Edição”.</li><li><b>Dado que</b> a mensagem de Atenção foi exibida, <b>quando</b> clico em “Sair sem salvar”, <b>então</b> o usuário é redirecionado para a tela anterior e os dados são perdidos.</li><li><b>Dado que</b> a mensagem de Atenção foi exibida, <b>quando</b> clico em “Salvar alterações como rascunho”, <b>então</b> as informações devem ser salvas para edição pelo usuário em outro momento.</li><li><b>Dado que</b> a mensagem de Atenção foi exibida, <b>quando</b> clico em “Voltar para a Edição”, <b>então</b> eu retorno à tela de cadastro de perfil ofertante.</li></ul>
DoR - Definition of Ready:	A descrição foi detalhada e a equipe de desenvolvimento entende os requisitos da história, Os critérios de Aceitação foram definidos, A infraestrutura necessária ao desenvolvimento da US está implementada, Os Story Points foram estimados, O Épico (se houver) está devidamente linkado

Descrição

Como um usuário ofertante, após cadastrar meus serviços/produtos, **quero** publicar meu perfil de ofertante, **para que** ele fique visível para os usuários demandantes.

Gerado em Fri Apr 26 13:57:51 UTC 2024 por Carolina Ramalho usando JIRA 1001.0.0-SNAPSHOT#100251-

rev:2d0d695520e7095763476433152508933e579798.