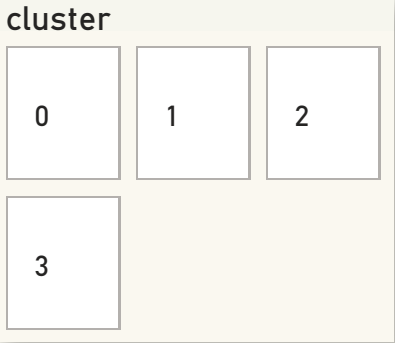


Resumen de la segmentación de clientes que devuelven hecho con Python y Kmeans



Cientes Segmentados

37 mil

Países con mayores clientes

POLAND

517

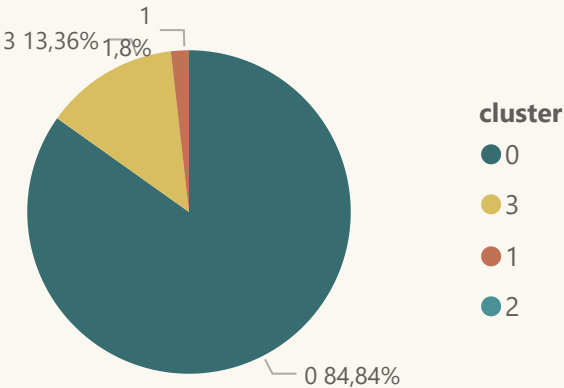
SAINT HELENA

516

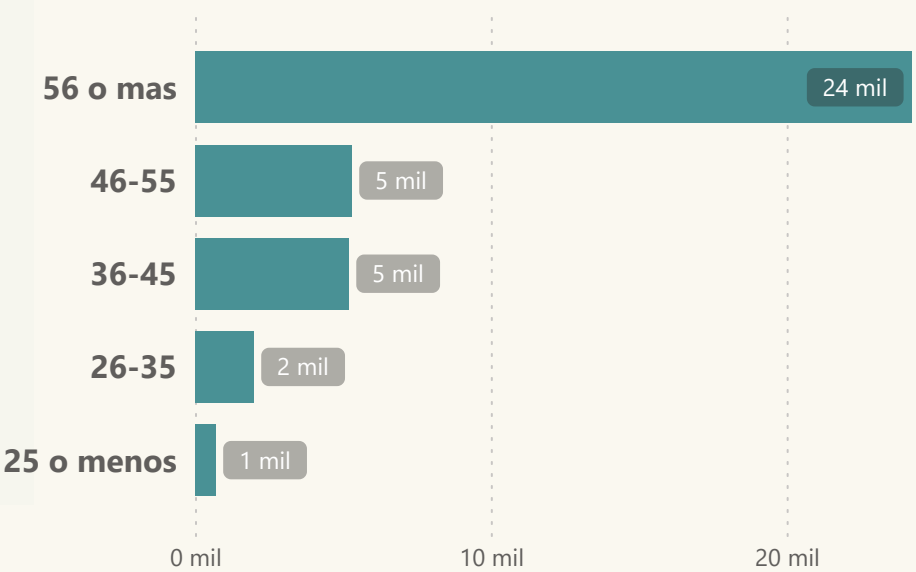
cluster	Cientes Segmentados	Suma de frequency	Suma de itemsRatio	Suma de monetaryRatio	Suma de orderRatio
0	31.675	0	0,00	0,00	0,00
1	671	2866	52,57	29,86	91,44
2	1	1	2,00	108,72	1,00
3	4.989	5477	2.261,84	1.535,22	3.600,08
Total	37.336	8344	2.316,41	1.673,79	3.692,52

- **OrderRatio:** *Indice de devolución*
- **ItemsRatio=** *Indice de Art. devueltos*
- **MonetaryRatio=***Indice de importes de devoluciones*
- **Frequency=** *Frecuencia de devolución*

Cientes Segmentados por cluster



Cientes Segmentados por Grupo estario



Cientes Segmentados por Pais y cluster

