



MANUAL DE USUARIO

Para Super administradores de Accumetric

Índice

Introducción	3
Inicio al sistema	4
Menú de opciones	7
Configuración	9
CMS	9
Gestion de usuarios	10
Bitácora	13
Tienda	14
Gestión de productos	14
Categorías	16
Marcas	17
Órdenes de compra	18
Usuarios	22
Aspirantes	22
Clientes	24
Autorizar marcas	26
Contactos	27
Datos	28
Reportes	28
Estadísticas	29
Manuales	33

Introducción

El siguiente documento tiene por objeto abordar las necesidades, las preguntas y proporcionar la funcionalidad del sistema en detalle, para que los usuarios del programa y tengan una base sólida del funcionamiento del programa, así como su objetivo.

El documento presente tiene exclusivamente las funciones que puede realizar el super administrador.

Si desea ver el funcionamiento del catálogo y órdenes de compra, revisa el manual del cliente.

Inicio al sistema

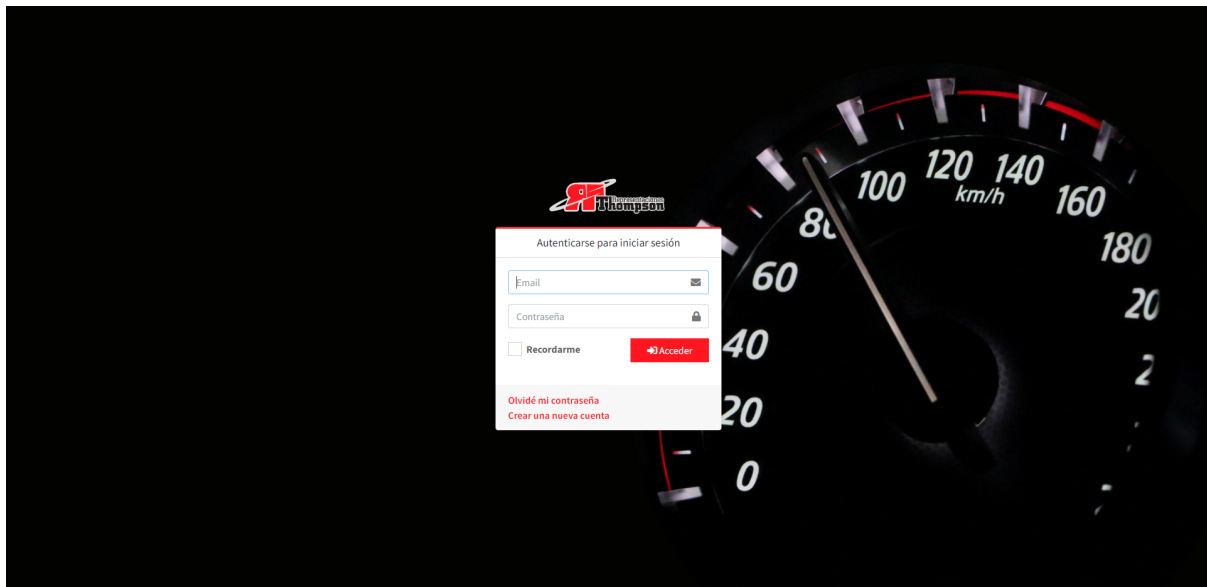
Al entrar a la página web, en la parte superior derecha podemos observar 2 botones, el primer botón para iniciar sesión y el segundo botón para registrarse en el sistema.



en este caso para entrar al sistema debemos presionar el siguiente botón:



Una vez presionado este botón, nos enviará a la siguiente pantalla.



Donde debemos completar la siguiente información que previamente usamos para registrarnos dentro del sistema.

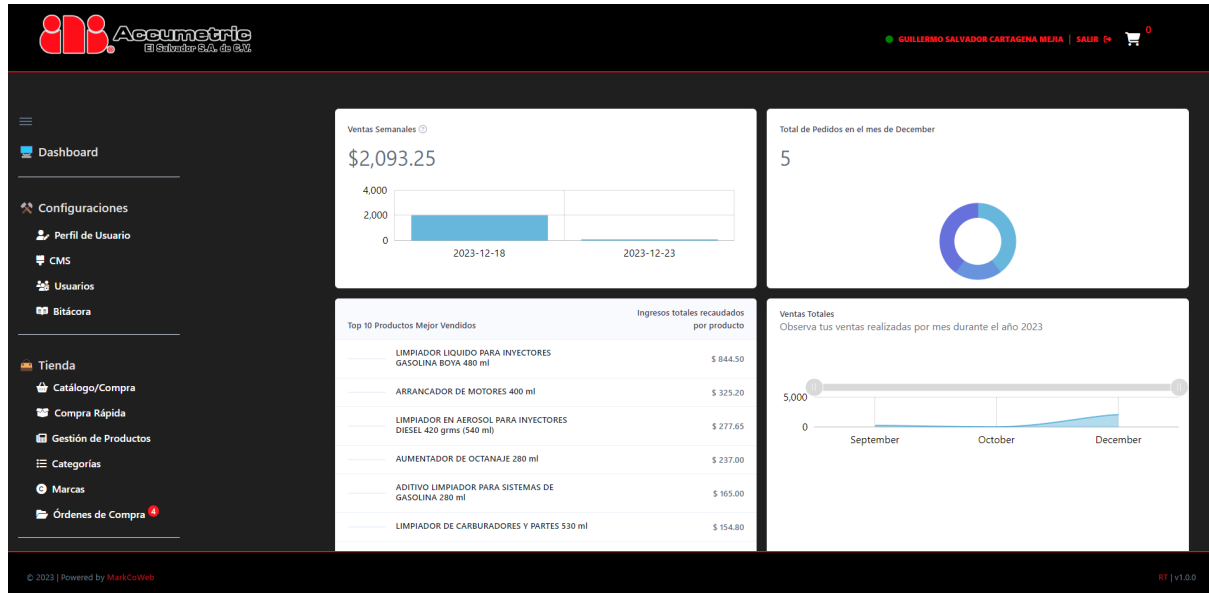
Email: Correo electrónico con el cual se hizo el registro en el sistema.

Contraseña: Palabra clave llamada contraseña que usó para registrarse en el sistema.

Una vez completamos ambos campos debemos presionar el siguiente botón.

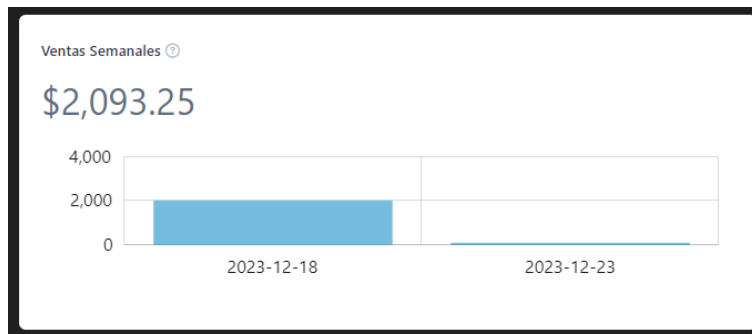


Luego de presionar el botón anterior nos redirecciona a la siguiente pantalla.




En la página principal del dashboard, nos aparecerán 4 secciones.

La primera sección es un gráfico para saber cuántas ventas semanales se han realizado



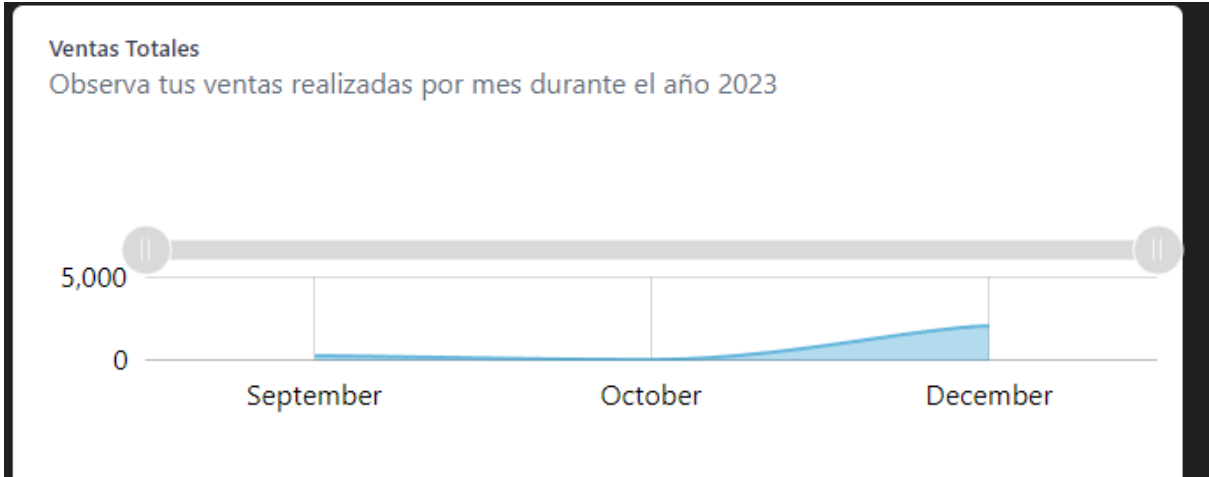
La segunda sección es un gráfico de pastel que nos permite saber cual es el total de pedidos que se han realizado en el mes actual



La siguiente sección nos permite saber una top 10 de los productos que más se han vendido y el total recaudado por producto

Top 10 Productos Mejor Vendidos	Ingresos totales recaudados por producto
LIMPIADOR LIQUIDO PARA INYECTORES GASOLINA BOYA 480 ml	\$ 844.50
ARRANCADOR DE MOTORES 400 ml	\$ 325.20
LIMPIADOR EN AEROSOL PARA INYECTORES DIESEL 420 grms (540 ml)	\$ 277.65
AUMENTADOR DE OCTANAJE 280 ml	\$ 237.00
ADITIVO LIMPIADOR PARA SISTEMAS DE GASOLINA 280 ml	\$ 165.00
LIMPIADOR DE CARBURADORES Y PARTES 530 ml	\$ 154.80
LIQUIDO DE FRENOS PARA DISCO O TAMBOR DOT3 - LF3 280 ml	\$ 135.00
PEGAMENTO 4 MINUTOS PARA HIERRO 2 oz.	\$ 132.00
LIMPIADOR EN AEROSOL PARA INYECTORES 420 grms (540 ml)	\$ 84.45
OEM SILICON OXIMICO MEGA GRIS 85g. 3oz.	\$ 80.00

Y la última sección nos permite ver un gráfico de nuestras ventas realizadas durante el año 2023.



Menú de opciones

Cuando ingresamos al sistema del lado izquierdo tendremos un menú con todas las opciones disponibles.

Las opciones disponibles son:

- Dashboard
- Configuración
 - Perfil de usuario
 - CMS
 - Usuarios
 - Bitácora
- Tienda
 - Catalogo / Compra
 - Compra Rápida
 - Gestión de productos
 - Categorías
 - Marcas
 - Órdenes de compra
- Usuarios
 - Aspirantes
 - Clientes
 - Autorizar marcas
 - Contactos
- Datos
 - Reportes
 - Estadísticas
- Documentación
 - Manuales

Se abordan únicamente las opciones exclusivas del modo super administrador.

En la siguiente imagen veremos como se encuentra el menú del lado izquierdo.



Configuración

CMS

En apartado de CMS el usuario super administrador podrá actualizar los datos que aparecen en la página de inicio, la landing page así como también otras configuraciones, la vista se ve de la siguiente manera:



 **CMS**

Administración de contenido del sitio web de **RTElsalvador**. Aquí podrás encontrar todos los campos editables del contenido del sitio web.

 **Información en página de Inicio:**

Número de WhatsApp: *

7736-1910

Número de WhatsApp-URL: *

77361910

Número Fijo: *

2566-7777

Número Fijo-URL: *

tel://+50325667777

También el usuario super administrador tendrá la posibilidad de gestionar el modo catálogo y modo mantenimiento.

Modo Catálogo: ☐ Activo ☒ Inactivo

Modo Mantenimiento: ☐ Activo ☒ Inactivo

Para guardar los cambios realizados en el apartado del CMS tendrá que presionar el siguiente botón que se encuentra al final de la página:

 **Guardar Configuración**

Gestion de usuarios

En la sección de usuarios podremos encontrar 4 tarjetas principales y abajo una tabla con todos los usuarios del sistema.

Podemos ver una vista rápida de cuantos clientes hay, cuantos aspirantes a clientes, cuantos administradores en oficina hay y cuantos en bodega.

Usuarios de RT

En esta sección podrás ver y gestionar todos los usuarios del Sistema RT.

Clientes

3

Aspirantes

3

Administrador (Oficina)

5

Usuarios (Bodega)

1

+ Registrar nuevo usuario

Filtrar por Rol:

Todos

Limpiar

Filtrar por Empresa:

Todos

Limpiar

Filtrar por Estado:

Todos

Limpiar

Mostrar 10 registros

Buscar:

ID	Rol	Nombre	Correo	Empresa	Estado	Fecha de Registro	Notas	Acciones
2	Administrador	Guillermo Cartagena	programacion@maricoweb.com	-	activo	8 de diciembre de 2022, 9:10:21 a. m.	-	✎ Editar
3	Administrador	Guillermo Flores	thompson.guillermo@flores@gmail.com	-	activo	5 de diciembre de 2022, 8:12:43 a. m.	-	✎ Editar
4	Administrador	Jonathan Meza	thompson.jonathanmeza@gmail.com	-	activo	5 de enero de 2023, 10:12:56 a. m.	-	✎ Editar
12	Bodega	Marco Rodríguez	logistica.thompson@gmail.com	-	activo	30 de agosto de 2023, 3:40:47 p. m.	-	✎ Editar
15	Cliente	Edgar Sandoval	esandoval@maricoweb.com	pruebitos sa de cv	activo	8 de septiembre de 2023, 4:14:29 p. m.	-	✎ Editar
16	Cliente	Luis Fonzi	fonzi@gmail.com	pruebitos sa de cv	activo	4 de septiembre de 2023, 5:13:15 p. m.	-	✎ Editar
17	Administrador	Lucho Casas	luchocasas@gmail.com	Empresa Lucho	activo	20 de octubre de 2023, 5:19:08 a. m.	---	✎ Editar
18	Aspirante	Sandro Tonalli	stonalli@gmailig.com	-	activo	16 de octubre de 2023, 11:55:03 a. m.	-	✎ Editar
19	Aspirante	Juan Perez	jp@gmail.com	-	activo	19 de octubre de 2023, 11:32:27 a. m.	-	✎ Editar
20	Aspirante	Harry Kane	hk_100@gmail.com	-	activo	7 de noviembre de 2023, 10:41:56 a. m.	-	✎ Editar

Mostrando registros del 1 al 10 de un total de 12 registros

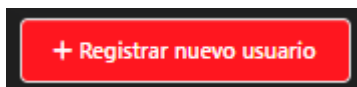
Anterior

1

2

Siguiente

Para dar de alta un nuevo usuario debemos presionar el siguiente botón:



Y nos llevará a la siguiente vista

Usuarios de RT

En esta sección podrás registrar un nuevo usuario en el Sistema RT.

Volver Atrás

Información General:

Imagen de perfil/Logo empresa (200x200px | .png, .jpg, .jpeg)

Seleccionar archivo

Ninguno archivo selec.

ID Usuario (Interno):

-

Rol: *

Seleccione un Rol

Estado: *

Seleccione un Estado

Lista de Precios (Clasificación): *

Seleccione una lista/clasificación

Suscrito a boletín:

No

Estatus: *

Seleccione un estatus

Nombre: *

-

Correo Electrónico: *

tucorreo@email.com

y debemos completar toda la información necesaria del usuario.
una vez completada presionamos el siguiente botón:

Registrar Usuario

Y el usuario quedará registrado dentro del sistema y se podrá observar en la lista de usuarios.

Filtrar por Rol:

Todos

Limpiar

Filtrar por Empresa:

Todos

Limpiar

Filtrar por Estado:

Todos

Limpiar

Mostrar 10 registros

Buscar:

ID	Rol	Nombre	Correo	Empresa	Estado	Fecha de Registro	Notas	Acciones
2	Administrador	Guillermo Cartagena	programacion@markcoveb.com	-	activo	8 de diciembre de 2022, 9:10:21 a. m.	-	
3	Administrador	Guillermo Flores	thompson.guillermo@flores@gmail.com	-	activo	5 de diciembre de 2022, 8:12:43 a. m.	-	Editar
4	Administrador	Jonathan Meza	thompson.jonathanmeza@gmail.com	-	activo	5 de enero de 2023, 10:12:56 a. m.	-	Editar
12	Bodega	Marco Rodriguez	logistica.thompson@gmail.com	-	activo	30 de agosto de 2023, 3:40:47 p. m.	-	Editar
15	Cliente	Edgar Sandoval	esandoval@markcoveb.com	pruebitos sa de cv	activo	8 de septiembre de 2023, 4:14:29 p. m.	-	Editar
16	Cliente	Luis Fonzi	fonzi@gmail.com	pruebitos sa de cv	activo	4 de septiembre de 2023, 5:13:15 p. m.	-	Editar
17	Administrador	Lucho Casas	luhocasas@gmail.com	Empresa Lucho	activo	20 de octubre de 2023, 5:19:08 a. m.	---	Editar
18	Aspirante	Sandro Tonalli	stonalli@gmail.com	-	activo	16 de octubre de 2023, 11:55:03 a. m.	-	Editar
19	Aspirante	Juan Perez	jpp@gmail.com	-	activo	19 de octubre de 2023, 11:32:27 a. m.	-	Editar
20	Aspirante	Harry Kane	hk_100@gmail.com	-	activo	7 de noviembre de 2023, 10:41:56 a. m.	-	Editar

Mostrando registros del 1 al 10 de un total de 12 registros

Anterior

1

2

Siguiente

Donde también podremos filtrar por rol, filtrar por empresa o por estado de usuario.

Si queremos editar un usuario debemos irnos a la última fila donde dice acciones y presionar el botón de:

Editar

Una vez presionado el botón de editar nos aparecerá la información del usuario seleccionado, y podremos modificar su información



 Información General:

Imagen de perfil/Logo empresa (200x200px | .png, .jpg, .jpeg)



Seleccionar archivo

Ninguno archivo selec.

ID Usuario (Interno):
-

Rol: *
Administrador

Estado: *
Activo

Lista de Precios (Clasificación): *
Precio Costo

Suscrito a boletín:
No

Estatus: *
Otro

Nombre: *
Guillermo Flores

Correo Electrónico: *
thompson.guillermoflores@gmail.com

DUI:

Celular/Núm. WhatsApp:

De la información relevante para actualizar de un usuario, tenemos las marcas autorizadas, podemos marcar cada marca para darle permiso al usuario, para que pueda ver esas marcas.

Marcas Autorizadas:

- ☐ TEMCO
- ☐ CTI
- ☐ ECOM

una vez modificada su información podemos presionar el botón de:

 **Actualizar información**

También podemos modificar la contraseña de un usuario en la parte inferior de la página.

Credenciales:

Nueva Contraseña:

Confirmar Contraseña:

 **Actualizar Contraseña**

Bitácora

En la sección de bitácora es simple, nos permite saber todos los movimientos que los usuarios super administradores y administradores realizan dentro del sistema.

En esta sección podrás encontrar el listado de eventos en los cuales ha participado un usuario administrador del sistema ò usuario de bodega.

Filtrar por usuario:
Todos los usuarios Limpiar Filtro

Mostrar 10 registros

Buscar:

Usuario	Evento	Descripcion	Fecha/Hora
Guillermo Salvador Cartagena Mejia	index - configuracion/bitacora	El usuario Guillermo Salvador Cartagena Mejia realizó la acción index. Ruta: bitacora (App\Http\Controllers\BitacoraController@index) - configuracion/bitacora	2023-12-29 22:06:49
Guillermo Salvador Cartagena Mejia	edit - configuracion/users/edit/3	El usuario Guillermo Salvador Cartagena Mejia realizó la acción edit. Ruta: users.edit (App\Http\Controllers\UsersController@edit) - configuracion/users/edit/3	2023-12-29 21:46:31
Guillermo Salvador Cartagena Mejia	edit - configuracion/users/edit/2	El usuario Guillermo Salvador Cartagena Mejia realizó la acción edit. Ruta: users.edit (App\Http\Controllers\UsersController@edit) - configuracion/users/edit/2	2023-12-29 21:46:20
Guillermo Salvador Cartagena Mejia	index - configuracion/users	El usuario Guillermo Salvador Cartagena Mejia realizó la acción index. Ruta: users.index (App\Http\Controllers\UsersController@index) - configuracion/users	2023-12-29 21:42:08
Guillermo Salvador Cartagena Mejia	create - configuracion/users/create	El usuario Guillermo Salvador Cartagena Mejia realizó la acción create. Ruta: users.create (App\Http\Controllers\UsersController@create) - configuracion/users/create	2023-12-29 21:40:39
Guillermo Salvador Cartagena Mejia	index - configuracion/users	El usuario Guillermo Salvador Cartagena Mejia realizó la acción index. Ruta: users.index (App\Http\Controllers\UsersController@index) - configuracion/users	2023-12-29 21:40:20
Guillermo Salvador Cartagena Mejia	create - configuracion/users/create	El usuario Guillermo Salvador Cartagena Mejia realizó la acción create. Ruta: users.create (App\Http\Controllers\UsersController@create) - configuracion/users/create	2023-12-29 21:39:58
Guillermo Salvador Cartagena Mejia	index - configuracion/users	El usuario Guillermo Salvador Cartagena Mejia realizó la acción index. Ruta: users.index (App\Http\Controllers\UsersController@index) - configuracion/users	2023-12-29 20:28:28
Guillermo Salvador Cartagena Mejia	index - configuracion/cms	El usuario Guillermo Salvador Cartagena Mejia realizó la acción index. Ruta: cms.index (App\Http\Controllers\CMSController@index) - configuracion/cms	2023-12-29 20:25:50
Guillermo Salvador Cartagena Mejia	getYearlySalesChart - api/getYearlySalesChart	El usuario Guillermo Salvador Cartagena Mejia realizó la acción getYearlySalesChart. Ruta: api.getYearlySalesChart (App\Http\Controllers\HomeController@getYearlySalesChart) - api/getYearlySalesChart	2023-12-29 20:25:47

Mostrando registros del 1 al 10 de un total de 303 registros

Anterior

1

2

3

4

5

...

31

Siguiente

Tenemos un filtro que nos permite filtrar la bitácora del usuario en especifico para ver su actividad.

Explicacion de como esta compuesta la tabla

- Primera columna: muestra el usuario que ha hecho la acción.
- Segunda columna: muestra el nombre del evento que hizo el usuario.
- Tercera columna: muestra la descripción completa del evento.
- Cuarta columna: muestra la fecha y la hora exacta en la que se realizó dicho evento.

Tienda

Gestión de productos

En la sección de gestión de productos nos podemos encontrar con 4 tarjetas que nos mostrarán información muy relevante de los productos.

Productos

Administración de productos para Tienda **rtelsalvador**. Aquí podrás encontrar todos los productos disponibles y gestionar las existencias, editar, agregar y desactivar productos.

Productos Activos
2091

Productos Inactivos
0

Productos Baja Existencia
2037

Productos Agotados
3

+ Agregar nuevo producto

Importar productos desde Hoja de Excel (Carga Masiva)

Seleccionar archivo

Ninguno archivo selec.

Importar Productos

Filtrar por marca: Todas

Filtrar por categoría: Todas

Mostrar 10 registros

Buscar:

ID	Nombre	Descripción	Marca	OEM	Categoría	Precio	Unidades	Fecha Ingreso	Acciones
1	ADITIVO LIMPIADOR PARA SISTEMAS DE GASOLINA 280 ml	* Aditivo que ayuda en la limpieza de los inyectores y sistemas de combustible. * Sus activos deter...	ECOM	ECO-102	Aditivos	\$1.44	15	2023-06-01	
2	AUMENTADOR DE OCTANAJE 280 ml	* Producto de uso continuo formulado con aditivos que incrementan el número de octanos en gasolinas e...	ECOM	ECO-102-O	Aditivos	\$1.58	15	2023-06-01	
3	ADITIVO DOS EN UNO 280 ml	* Producto de uso continuo formulado con aditivos sintéticos que promueven la limpieza del sistema...	ECOM	ECO-102-T	Aditivos	\$1.32	15	2023-06-01	
4	LIMPIADOR LIQUIDO PARA INYECTORES GASOLINA BOYA 480 ml	* Fórmula a base de dispersores que proporciona una rápida y eficaz limpieza de los inyectores obstru...	ECOM	ECO-103	Líquidos	\$5.63	15	2023-06-01	
5	ARRANCADOR DE MOTORES 400 ml	* Arranca al instante motores de gasolina o diésel. * Evita el excesivo consumo de corriente. * Prolo...	ECOM	ECO-104-P	Aerosoles	\$2.71	15	2023-06-01	
6	LIMPIADOR DE CARBURADORES Y PARTES 530 ml	* Su fórmula exclusiva remueve aceite pegado y gomasidades adheridas en el carburador sin necesi- d...	ECOM	ECO-105	Aerosoles	\$2.58	15	2023-06-01	
7	LIQUIDO DE FRENSO PARA DISCO O TAMBOR DOT3 - LFS 280 ml	* Producto diseñado para cumplir con las más estrictas normas de calidad y seguridad en sistemas de...	ECOM	ECO-106	Aditivos	\$1.80	15	2023-06-01	
8	LIMPIADOR EN AEROSOL PARA INYECTORES 420 grms (\$40 ml)	* Único en el mercado que ofrece un contenido de 540 ml (420g). * Asegura una limpieza efectiva en...	ECOM	ECO-107	Aerosoles	\$5.63	15	2023-06-01	
9	LIMPIADOR EN AEROSOL PARA INYECTORES DIESEL 420 grms (\$40 ml)	* Producto a base de agentes de limpieza, desengrasantes, dispersantes, inhibidores de corrosión y u...	ECOM	ECO-107-D	Aerosoles	\$6.17	15	2023-06-01	
10	LAVADOR INTERNO DE MOTOR MOTOR FLUSH 480 ml	* Aplicación sencilla y en corto tiempo. * Remueve las impurezas de carbón y hollín incrustados en e...	ECOM	ECO-108	Líquidos	\$2.93	15	2023-06-01	

Mostrando registros del 1 al 10 de un total de 2,091 registros

Anterior

1

2

3

4

5

...

210

Siguiente

Tenemos la sección de carga masiva de productos.

Importar productos desde Hoja de Excel (Carga Masiva)

Seleccionar archivo

Ninguno archivo selec.

Importar Productos

Lo que no permite este apartado es subir un archivo de excel con múltiples productos para cargarlos masivamente a la base de datos. Para esto debemos presionar en

Seleccionar archivo

Y seleccionar el archivo excel, una vez seleccionado debemos presionar el botón:

Importar Productos

Y los productos se cargarán automáticamente al sistema.

Si queremos editar un producto debemos irnos a la tabla y en la columna de acciones presionar el siguiente botón:



Esto nos llevará a la pantalla de edición del producto.

Actualizar Producto

Los campos que contengan un * son obligatorios.

Vista Previa ↗

Información del Producto:

OEM del producto:	Lote:
<input type="text" value="ECO-102"/>	<input type="text" value="-"/>
Nombre del producto: *	Seleccione la marca: *
<input type="text" value="ADITIVO LIMPIADOR PARA SISTEMAS DE GASOLINA 280 ml"/>	<input type="text" value="ECOM"/>
Descripción del producto: *	Origen del producto: *
<div>*Aditivo que ayuda en la limpieza de los inyectores y sistemas de combustible. * Sus activos detergentes y dispersantes evitan la formación de depósitos. * Ofrece un mantenimiento preventivo de la limpieza de los inyectores. * Controla la oxidación y corrosión del sistema de distribución de la gasolina.</div>	<input type="text" value="HECHO EN MEXICO"/>
	Seleccione la categoría: *
	<input type="text" value="Aditivos"/>

Aquí podremos actualizar toda la información de un producto

Si queremos ver una vista previa de cómo quedará nuestro producto tenemos que presionar el siguiente botón:



una vez tengamos lista nuestra información a actualizar debemos dirigirnos a la parte interior de la página y presionar el siguiente botón:



Si queremos ir para atrás, a la sección anterior debemos presionar el siguiente botón:



Categorías

En esta sección podremos gestionar las categorías de los productos, tenemos 2 tarjetas con información relevante de las categorías.

Tenemos cuántas categorías tenemos en nuestro sistema y cuántos productos hay registrados dentro del sistema.

Categorías de Productos

Administración de las categorías de productos para Tienda **rtelsalvador**. Aquí podrás encontrar todas las categorías disponibles y gestionarlas.

Categorías
19

Productos
2091

[+ Agregar nueva categoría](#)

Mostrar registros

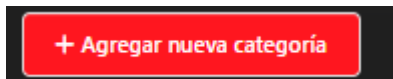
Buscar:

ID	Nombre Categoría	Estado	Acciones
1	Fajas	activo	✎
2	Soportes	activo	✎
3	Silicones	activo	✎
4	Limpiadores	activo	✎
5	Pegamentos	activo	✎
6	Aerosoles	activo	✎
7	Aditivos	activo	✎
8	Líquidos	activo	✎
9	Boutique	activo	✎
10	Anticongelantes	activo	✎

Mostrando registros del 1 al 10 de un total de 19 registros

[Anterior](#) [1](#) [2](#) [Siguiente](#)

Si queremos dar de alta una nueva categoría debemos presionar el siguiente botón:



Y nos llevará a la siguiente vista:

Agregar Categoría

Los campos que contengan un * son obligatorios.

Información de la Categoría:

Ingrese el nombre: *

Estado: *

Seleccione un estado

[Confirmar Categoría](#)

Debemos completar la información correspondiente y luego presionar en el botón de:



y la categoría se guardará con éxito.

Marcas

En esta sección podremos gestionar las marcas de los productos, tenemos 2 tarjetas con información relevante de las marcas.

Tenemos cuántas marcas tenemos en nuestro sistema y cuántas marcas hay inactivas dentro del sistema.

3

Marcas Activas







0

Marcas Inactivas

+ Agregar nueva marca

Mostrar 10 registros

Buscar:

ID	Nombre de la Marca	Estado	Logo	Acciones
1	TEMCO	activo		
2	CTI	activo		
3	ECOM	activo		

Mostrando registros del 1 al 3 de un total de 3 registros

Anterior

1

Siguiente

Si queremos dar de alta una nueva marca debemos presionar el siguiente botón:



Y nos llevará a la siguiente vista:

Agregar Marca

Los campos que contengan un * son obligatorios.

Información de la Marca:

Ingrese el nombre: *

Estado: *

Seleccione un estado

Logo de la marca (300x300px | .jpg, .jpeg, .png):

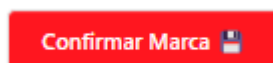
logo-marca

Seleccionar archivo

Ninguno archivo selec.

Confirmar Marca

Debemos completar la información correspondiente y luego presionar en el botón de:



Órdenes de compra

En esta sección podremos gestionar las órdenes de compra, tienes 3 tarjetas con información relevante sobre las órdenes..
Tenemos cuántas órdenes tenemos pendiente, cuantas órdenes en proceso y cuantas finalizadas.

Órdenes de Compra

Administración de órdenes de compra de tienda RT El Salvador.
Aquí podrás encontrar todas las órdenes de compra de tus clientes y podrás gestionarl

Órdenes Pendientes

5

Órdenes en Proceso

1

Órdenes Finalizadas

1

Filtrar por estado de orden:

Todos los estados

Limpiar Filtro

Mostrar 10 registros

Buscar:

ID	Fecha/Hora de Registro	Cliente	Estado	Fecha Envío	Fecha Despacho	Total	Acciones
2	7 de septiembre de 2023, 2:23:00 a. m.	pruebitos sa de cv	Proceso	8 de septiembre de 2023, 2:23:00 a. m.	11 de septiembre de 2023, 2:23:00 a. m.	\$305.25	Ver Orden
3	11 de octubre de 2023, 9:00:52 p. m.	pruebitos sa de cv	Pendiente	12 de octubre de 2023, 9:00:52 p. m.	15 de octubre de 2023, 9:00:52 p. m.	\$40	Ver Orden
4	11 de octubre de 2023, 9:22:24 p. m.	pruebitos sa de cv	Pendiente	12 de noviembre de 2023, 9:22:24 p. m.	15 de octubre de 2023, 9:22:24 p. m.	\$40	Ver Orden
5	18 de diciembre de 2023, 4:53:07 p. m.	Empresa Lucho	Pagada	19 de diciembre de 2023, 4:53:07 p. m.	22 de diciembre de 2023, 4:53:07 p. m.	\$1707.75	Ver Orden
6	18 de diciembre de 2023, 5:19:54 p. m.	panchovillaaaa	Pendiente	19 de diciembre de 2023, 5:19:54 p. m.	22 de diciembre de 2023, 5:19:54 p. m.	\$303	Ver Orden
7	23 de diciembre de 2023, 6:16:18 p. m.	panchovillaaaa	Finalizada	24 de diciembre de 2023, 6:16:18 p. m.	27 de diciembre de 2023, 6:16:18 p. m.	\$82.5	Ver Orden
8	29 de diciembre de 2023, 12:01:40 p. m.		Pendiente	30 de diciembre de 2023, 12:01:40 p. m.	2 de enero de 2024, 12:01:40 p. m.	\$16.5	Ver Orden
9	29 de diciembre de 2023, 12:01:40 p. m.		Pendiente	30 de diciembre de 2023, 12:01:40 p. m.	2 de enero de 2024, 12:01:40 p. m.	\$0	Ver Orden

Mostrando registros del 1 al 8 de un total de 8 registros

Anterior1Siguiente

Para actualizar la información de una orden, debemos dirigirnos a la tabla que observamos en la imagen y en la última columna llamada acciones, presionamos el botón:

Y nos llevará a la siguiente vista

Imprimir detalle de la orden

Cliente: Edgar Sandoval

Lista de Precios: distribuidor | Tipo Cliente: negocio

NRC: 2313545341 | NIT: 1212-161292-213-1 | DUI: 02078911-8

Nombre/Razón ó denominación social: empresa de prueba

Nombre Comercial: pruebitos sa de cv

Dirección: 35 Macedonia St., san salvador, san salvador

Teléfono: +503 2632-2032

Orden ID: # 2

Factura:

Fecha/Hora: 8 de septiembre de 2023, 2:23:00 a. m.

Notas: - Nada especial...

Estado: Proceso

OEM	Producto	Ubicación (Bodega)	Ubicación (Oficina)	Cantidad (Solicitada)	Cantidad (Despachada)	# Bultos	Precio (caja)	Subtotal Parcial
ECO-104-P	ARRANCADOR DE MOTORES 400 ml	A-01-02	-	30		0		40.65 \$
						0		81.30 \$

En dicha vista tendremos toda la información del cliente y el detalle de su orden.

OEM	Producto	Ubicación (Bodega)	Ubicación (Oficina)	Cantidad (Solicitada)	Cantidad (Despachada)	# Bultos	Precio (caja)	Subtotal Parcial	
ECO-104-P	ARRANCADOR DE MOTORES 400 ml	<input type="text" value="A-01-02"/>	<input type="text" value="-"/>	30			<input type="text" value="0"/>	40.65 \$	81.30 \$
							<input type="text" value="0"/>		
ECO-105	LIMPIADOR DE CARBURADORES Y PARTES 530 ml	<input type="text" value="A-01-03"/>	<input type="text" value="OF-12"/>	30			<input type="text" value="0"/>	38.70 \$	77.40 \$
							<input type="text" value="0"/>		
ECO-106	LIQUIDO DE FRENOS PARA DISCO O TAMBOR DOT3 - LF3 280 ml	<input type="text" value="B-06-10"/>	<input type="text" value="OF-2"/>	30			<input type="text" value="0"/>	27.00 \$	54.00 \$
							<input type="text" value="0"/>		
ECO-107-D	LIMPIADOR EN AEROSOL PARA INYECTORES DIESEL 420 grms (540 ml)	<input type="text" value="C-02-07"/>	<input type="text" value="-"/>	15			<input type="text" value="0"/>	92.55 \$	92.55 \$
							<input type="text" value="0"/>		
Subtotal:								305.25 \$	
IVA (13%):								39.68 \$	

Tenemos un resumen de la orden de compra del cliente, en esta sección podemos observar el producto, el precio y la ubicación del producto, si está en bodega o oficina.

Si deseamos actualizar la ubicación de alguno de los productos, basta con escribir dentro del input de ubicación de cada producto,
Ejemplo:

El primer producto se ha actualizado la ubicación en oficina a OF-13

OEM	Producto	Ubicación (Bodega)	Ubicación (Oficina)	Cantidad (Solicitada)	Cantidad (Despachada)	# Bultos	Precio (caja)	Subtotal Parcial	
ECO-104-P	ARRANCADOR DE MOTORES 400 ml	<input type="text" value="A-01-02"/>	<input type="text" value="OF - 13"/>	30			<input type="text" value="0"/>	40.65 \$	81.30 \$
			<div>Ubicación actualizada con éxito.</div>				<input type="text" value="0"/>		


Podemos confirmar que la acción ha sido realizada cuando observamos un cuadro verde por debajo confirmando la operación.

Tenemos la sección de Notas

Ubicación (Despacho):

Notas (Oficina):

- Nada especial...

 Guardar

Para actualizar la ubicación (Despacho) o Notas(Oficina), debemos presionar el siguiente botón:



Imprimir detalle de la orden

30/12/23, 11:08

Detalle Orden

Cliente: Edgar Sandoval

Lista de Precios: distribuidor | Tipo Cliente: negocio

NRC: 231545341 | NIT: 1212-161202-213-1 | DUE: 620789911-8

Nombre/Razón ó denominación social: empresa de prueba

Nombre Comercial: pruebinto sa de cv

Dirección: 35 Macdonela St., san salvador, san salvador

Teléfono: +503 2632-2032

Orden ID: # 2

Factura:

Fecha/Venc: 8 de septiembre de 2023, 2,23:00 a. m.

Notas: - Nada especial...

Estado: Proceso

OEM	Producto	Ubicación (Bodega)	Ubicación (Oficina)	Cantidad (Solicitud)	Cantidad (Despachada)	# Bultos	Precio (c/aj)	Subtotal Parcial
ECCO	ARRANCADOR 104-6 DE MOTORES 400 ml	A-01-02	-	30	0	0	0	40,65 \$ 81,30 \$
ECCO	LIMPIADOR DE CARBURADORES Y PARTES 150 ml	A-01-03	OF-12	30	0	0	0	28,70 \$ 77,40 \$
ECCO	LIQUIDO DE FRENSO PARA DISCO Y TAMBOR DOT-1 LFT 280 ml	B-06-10	OF-2	30	0	0	0	27,00 \$ 54,00 \$
ECCO	ADICION PARA INYECTORES DIESEL 420 grms (340 ml)	C-02-07	-	15	0	0	0	92,55 \$ 92,55 \$
							Subtotal:	305,25 \$
							IVA (13%):	39,68 \$
							Total:	344,93 \$

Imprimir

Destino

Páginas

Diseño

Más ajustes

Guardar como PDF

Todo

Retrato

Guardar

Cancelar

about:blank

1/1

Estado: **Proceso**

Actualizar estado de la Orden:

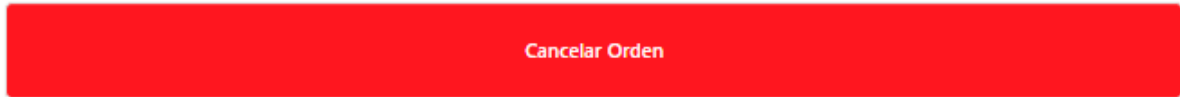
Actualizar a: Preparada

Cancelar Orden

Actualizar a: Preparada

Al actualizar el estado de la orden a preparada podemos repetir ese proceso con todas las fases de la orden, hasta marcar como finalizada.

Si queremos cancelar la orden, que el proceso ya no siga debemos presionar el siguiente botón:





Eso cancela la orden por completo e impide seguir el proceso.

Usuarios

Aspirantes

En esta sección podremos gestionar los clientes aspirantes para acceder al sistema, tenemos 3 tarjetas con información relevante sobre los clientes aspirantes. Tenemos cuántos usuarios aspiran a ser clientes dentro del sistema, también tenemos cuántos clientes aprobados tenemos dentro del sistema y la última tarjeta nos muestra cuantos clientes hemos rechazado.



 **Aspirantes a Clientes** 

En esta sección se muestran los aspirantes a clientes que se han registrado en la plataforma.




Aspirantes
3

Clientes
3

Rechazados
0

Filtrar por Estado:
Todos los aspirantes  

Mostrar registros Buscar:


ID	Nombre del cliente	Correo Electrónico	Empresa	Municipio	Departamento	NIT	Estado	Acciones
18	Sandro Tonalli	stonalli@gmailg.com	-	san salvador	san salvador	-	aspirante	 Ver Detalle
19	juan perez	jp@gmail.com					aspirante	 Ver Detalle
20	Harry Kane	hk_100@gmail.com					aspirante	 Ver Detalle

Mostrando registros del 1 al 3 de un total de 3 registros Anterior **1** Siguiente

Si queremos aprobar o rechazar los clientes aspirantes debemos irnos a la última columna de la tabla llamada acciones y presionar el siguiente botón:

 [Ver Detalle](#)

Esto nos llevará a la siguiente vista:



Nombre del usuario:
Sandro Tonalli

Tipo de Cliente: persona natural sin NRC

ID Usuario: 18

Correo Electrónico: stonalli@gmailg.com

Dirección: 35 Macedonia St., san salvador, san salvador

Teléfono: 0000-0000

Celular/Núm. WhatsApp: 7258-8978

WebSite: -

Si queremos asignar una lista de precios específico para este cliente, debemos irnos a la parte inferior de la página y veremos la siguiente vista:

Asignar una lista de precios:



Aquí podemos seleccionar entre 4 tipos de precios para el usuario, una vez seleccionemos el tipo de precio se actualizará.

Y por última función de la página tenemos la aprobación del cliente o rechazo del mismo.

Actualizar Estado:



Clientes

En esta sección podremos gestionar los clientes, tenemos 4 tarjetas con información relevante sobre los clientes.

Tenemos cuántos clientes el tipo de precio L. Taller

Cuántos clientes tiene el tipo de precio L. Distribuidor

Cuántos clientes tiene el tipo de precio L. Precio Costo

Cuántos clientes tiene el tipo de precio L. Precio Op

Nuestros Clientes

En esta sección podrás ver el listado de clientes aprobados registrados en el sistema.

Clientes | L. Taller

0

Clientes | L. Distribuidor

2

Clientes | L. Precio Costo

0

Clientes | L. Precio Op.

1

Filtrar por Lista de Precios:

Todos los clientes

Limpiar Filtro

Mostrar registros

Buscar:

ID	Nombre del cliente	Empresa	NRC	Lista de Precios	Acciones
15	Edgar Sandoval	pruebitos sa de cv	2313545341	distribuidor	Editar
16	Luis Fonzi	pruebitos sa de cv	231234456	precioOp	Editar
22	Pancho Villa	panchovillaaaa	56465465-5	distribuidor	Editar

Mostrando registros del 1 al 3 de un total de 3 registros

Anterior

1

Siguiente

Si queremos modificar la información del cliente (Autorizar marcas o modificar tipo de precio) debemos irnos a la última columna de la tabla llamada acciones y presionar el siguiente botón:



Esto nos llevará a la siguiente vista

Información del Cliente

Administración de clientes aprobados por rtelsalvador.
Aquí podrás cambiar la lista de precios asíg nada y las marcas permitidas para c/cliente.

Volver Atrás

per

Cliente #15:

Edgar Sandoval

distribuidor

Tipo de Cliente: empresa o persona natural con NRC

Registro: 8 de septiembre de 2023, 4:14:29 p. m.

DUI: 02078911-8

Correo Electrónico: esandoval@markcweb.com

Dirección: 35 Macedonia St.

Municipio/Distrito: san salvador

Nos permite observar la información del cliente pero no nos permite modificar nada, si seguimos bajando nos toparemos con la siguiente sección:

Marcas Autorizadas:

- ☒ TEMCO
- ☐ CTI
- ☐ ECOM

Marcas autorizadas: esto nos permite gestionar qué marcas le permitimos ver al usuario, en este caso, está marcada la opción TEMCO, si queremos darle permiso a otra marca, basta con marcar la casilla correspondiente a la marca.
y nos aparecerá de la siguiente forma:

Marcas Autorizadas:

☒ TEMCO
☒ CTI
☐ ECOM

Marcas/s autorizada/s o denegadas con éxito!

Por último tenemos la lista de precios del cliente, en esta sección podemos administrar qué tipo de precios queremos que tenga el cliente

Asignar lista de precios de cliente:

- Taller Distribuidor Precio Costo Precio OP

Si queremos seleccionar otro precio, basta con hacer click en el botón del precio que queremos asignar.

Autorizar marcas

En esta sección podremos gestionar las marcas autorizadas para cada cliente.

Gestión de marcas autorizadas

En esta sección podrás ver el listado de clientes y las marcas asociadas autorizadas.

Filtrar por Lista de Precios:

Todos los clientes

Limpiar Filtro

Mostrar

10

registros

Buscar:

ID	Cliente	Empresa/Negocio	Lista/Precio	Marcas Autorizadas
15	Edgar Sandoval	pruebitos sa de cv	distribuidor	<div><div><input checked="" type="checkbox"/> TEMCO</div><div><input type="checkbox"/> CTI</div><div><input type="checkbox"/> ECOM</div></div>
16	Luis Fonzi	pruebitos sa de cv	precioOp	<div><div><input checked="" type="checkbox"/> TEMCO</div><div><input checked="" type="checkbox"/> CTI</div><div><input checked="" type="checkbox"/> ECOM</div></div>
22	Pancho Villa	panchovillaaaa	distribuidor	<div><div><input checked="" type="checkbox"/> TEMCO</div><div><input checked="" type="checkbox"/> CTI</div><div><input type="checkbox"/> ECOM</div></div>

Mostrando registros del 1 al 3 de un total de 3 registros

Anterior

1

Siguiente

Para actualizar o denegar marcas a los clientes, simplemente debemos irnos a la última columna llamada “Marcas Autorizadas” y podremos observar con un check las marcas que están disponible por cada cliente, para autorizar o denegar una marca solo debemos marcar la casilla correspondiente a su marca, y nos aparecerá un mensaje de confirmacion la acción

Marca/s autorizada/s o denegadas con éxito!

Mostrar

10

registros

Buscar:

ID	Cliente	Empresa/Negocio	Lista/Precio	Marcas Autorizadas
15	Edgar Sandoval	pruebitos sa de cv	distribuidor	<div><div><input checked="" type="checkbox"/> TEMCO</div><div><input checked="" type="checkbox"/> CTI</div><div><input type="checkbox"/> ECOM</div></div>

Contactos

En la siguiente sección podemos gestionar los mensajes de contacto que ha llegado a través de la landing page.

Contactos

En esta sección se muestran los potenciales clientes que han hecho alguna consulta a través del formulario de contacto.

Mensajes
1

Suscritos a boletín
0

Mostrar 10 registros

Buscar:

ID	Nombre de contacto	Correo Electrónico	Empresa	WhatsApp	Mensaje	Boletín	Fecha/Hora	Acciones
1	Pedro Pozo	plpm90_nath@hotmail.com	MarkCoWeb	7896-5689	-	no	2023-09-27 14:29:44	Ver Detalle

Mostrando registros del 1 al 1 de un total de 1 registros

Anterior

1

Siguiente

Si queremos ver con detalle la información completa de este contacto debemos irnos a la última columna llamada acciones y presionar el siguiente botón:

[Ver Detalle](#)

Esto nos llevará a la siguiente vista:

Contactos

En esta sección se muestran los potenciales clientes que han hecho alguna consulta a través del formulario de contacto.

[← Volver Atrás](#)

Nombre del contacto:
Pedro Pozo

Correo Electrónico:

plpm90_nath@hotmail.com

Nombre de la Empresa:

MarkCoWeb

WhatsApp:

7896-5689

Mensaje:

-

Suscrito a Boletín:

no

Fecha/Hora:

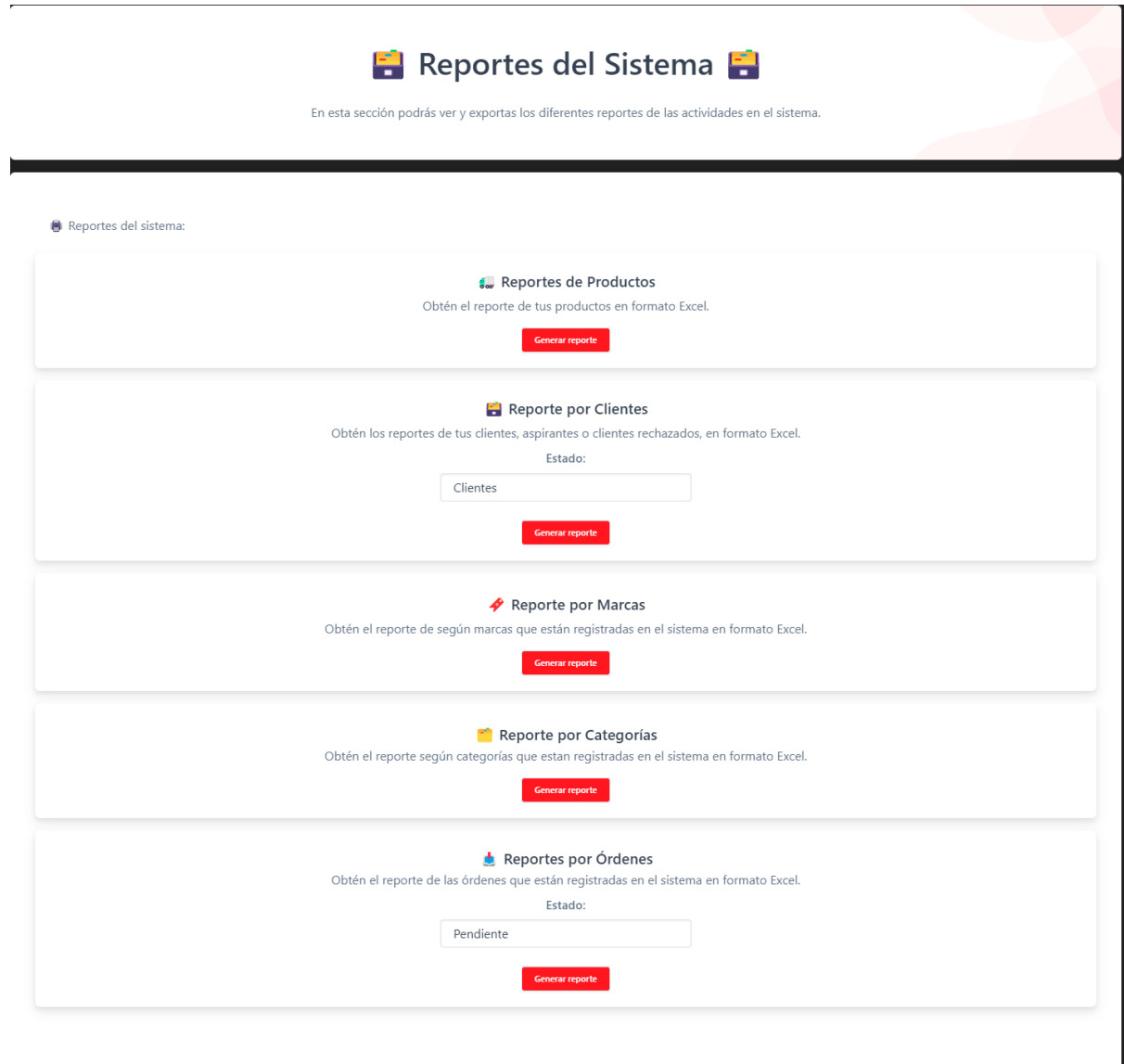
2023-09-27 14:29:44

Que nos permitirá ver toda la información de una mejor forma.

Datos

Reportes

La sección de reportes como su nombre indica, nos permitirá sacar reportes con respecto al sistema,



Si queremos generar un reporte simplemente bastaría con presionar el siguiente botón



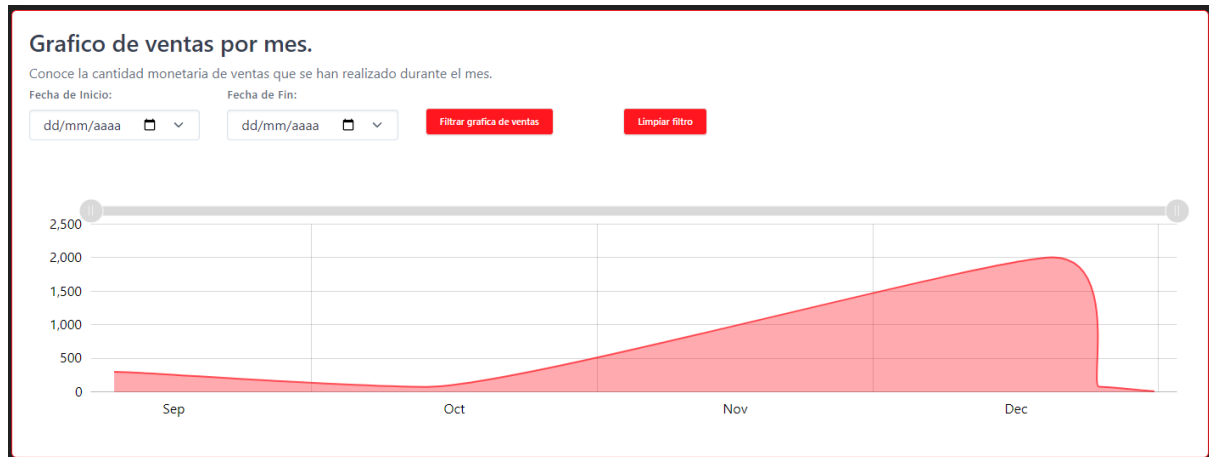
y automáticamente nos descargara un archivo excel con el reporte creado.



Estadísticas

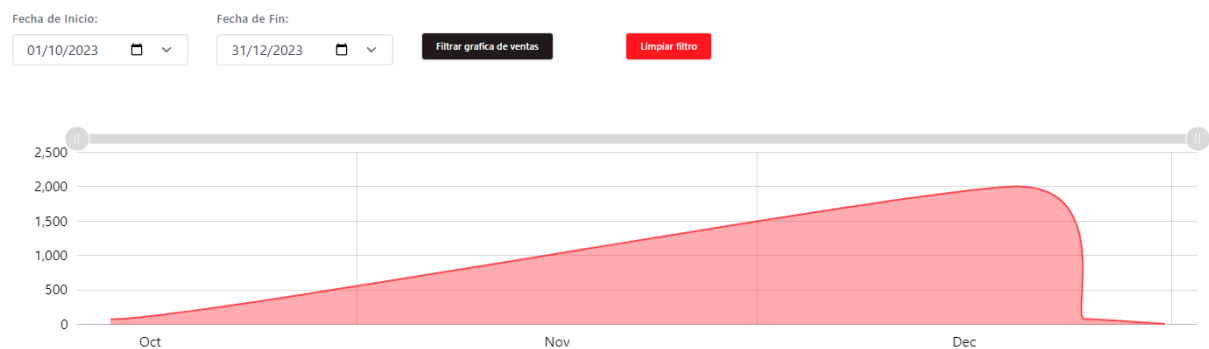
En esta sección podemos observar diferentes gráficas con información importante de nuestro sistema.

Tenemos 5 gráficas, la primer gráfica nos representa las ventas por mes, por defecto nos muestra todos los meses del año.



Pero si queremos ir a un en específico debemos seleccionar una fecha de inicio y una fecha fin y presionar en el siguiente botón:

Ejemplo: Se filtró del primero de octubre del 2023 al 31 de diciembre de 2023.





Si queremos regresar al gráfico principal inicial debemos presionar el siguiente botón:



El siguiente gráfico muestra el estado de pedidos hechos durante el mes, el gráfico por defecto muestra los estados del mes actual.



El gráfico nos permite ver cuántas órdenes hay finalizadas, cuentas pagadas y cuantas pendientes.

Al igual que el gráfico anterior podemos filtrar por mes, seleccionando una fecha de inicio y una fecha fin.

Fecha de Inicio:  

Fecha de Fin:  

Filtrar grafica de estados

El siguiente gráfico muestra la cantidad de clientes nuevos por mes, el gráfico por defecto muestra los clientes nuevos del mes actual.



nos permite saber cuantos cuantos clientes por día se han registrado en nuestro sistema durante el último mes.

Al igual que el gráfico anterior podemos filtrar por mes, seleccionando una fecha de inicio y una fecha fin.

Fecha de Inicio:
dd/mm/aaaa 📅 ▼

Fecha de Fin:
dd/mm/aaaa 📅 ▼

Filtrar grafica de clientes

El siguiente gráfico muestra un top 20 de los productos con menos stock dentro del sistema, esto nos servirá para saber qué productos debemos re abastecer.

Productos con menos stock

Muestra un top 20 de productos que tienen menos stock en el sistema.

CopyCSVExcelPDFPrint

Buscar:

Nombre	Unidad por Caja
BOMBA CEBADORA CON FILTRO	0 Unidades
BOMBA CEBADORA CON FILTRO	0 Unidades
BOMBA CEBADORA CON FILTRO	0 Unidades
BOMBA CEBADORA CON FILTRO	0 Unidades
BOMBA DE AGUA	0 Unidades
BOMBA DE AGUA	0 Unidades
BOMBA DE AGUA	0 Unidades
FOCO	0 Unidades
FOCO	0 Unidades
FOCO	0 Unidades

Mostrando registros del 1 al 10 de un total de 30 registros

<

1

2

3

>

El último gráfico muestra en un gráfico de pastel los productos con más Stock dentro del sistema, este gráfico nos servirá para saber qué productos no debemos pedir en nuestro próximo restock, para no pedir de más.



Manuales

En esta sección podremos visualizar y descargar los manuales de usuario, tanto para cliente como para usuario super administrador.

Manuales del sistema

En esta sección se encuentran los manuales de usuario y administrador del sistema.

Manual del cliente

En este manual se explica el funcionamiento del sistema para los clientes.

MANUAL DE USUARIO ACCUMETRIC

1 / 19

100%