



小喵纸样设计

编号	BQ026	纸样数	9	尺码	
----	-------	-----	---	----	--




小贴士：

- ① 纸样不可沾水，折痕可用熨斗烫平整，纸样可重复使用
- ② 纸样上有对称符号（两个半圆）表示需要布料对折裁剪，对折边不剪开
- ③ 纸样上标记×1的表示纸样正面摆放裁一片，标记×2或4的是需要裁成一对的（纸样正面摆放裁一次，反面摆放再裁一次，或把布料对折后一次裁2片）

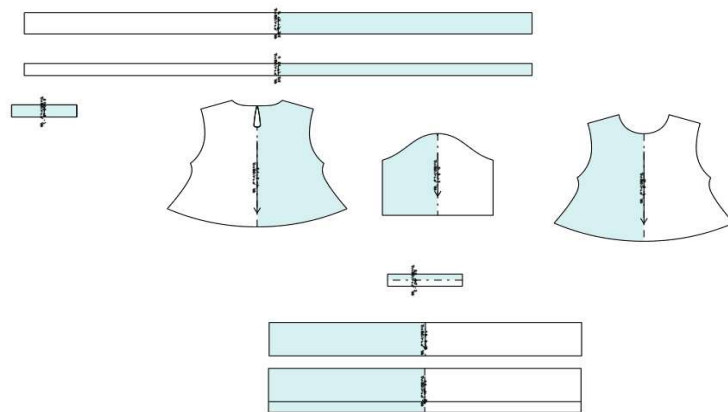


手淘直达



教程扫一扫

设计图



纸样尺寸和用料表 (单位: CM, 门幅: 145)

尺码	90	100	110	120	130	140	150	160
衣长	*	53	56	59	62	65	68	*
胸围	*	82	85.6	89.2	92.8	96.4	100	*
肩宽	落肩款式							
袖到肩	*	29	31.5	34	36.5	39	41.5	*
袖口罗纹	*	23	23.8	24.6	25.4	26.2	27	*
用料	*	72	79	108	114	120	125	*
排料方法	注意布纹、毛向、花纹和条格，先大后小，大小搭配，合理利用							
备注	实际布料用料需要考虑布料的缩水性、排料的对格对条等外部因素加放量							

(欢迎加入技术微信群进行讨论和交流，如有问题可在群里咨询，敬请好评！)