

TwoMonthesCalendarは二月分の日付を表示するシンプルなカレンダーアプリです。  
TwoMonthesCalendar is a simple calendar application that displays the date for two months.

TwoMonthesCalendar.exeをダブルクリックすることでデスクトップ上にカレンダーが表示されます。  
Double-click on TwoMonthesCalendar.exe to display the calendar on your desktop.

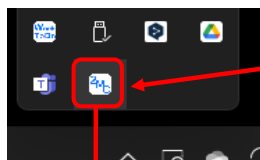
The image displays two screenshots of a calendar application with Japanese text and callouts.

**Top Screenshot (Calendar View):**

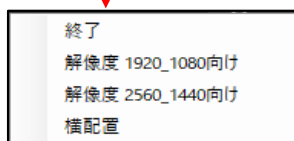
- Header:** A row of days of the week: 日 (Sun), 月 (Mon), 火 (Tue), 水 (Wed), 木 (Thu), 金 (Fri), 土 (Sat).
- Calendar Grid:** A grid showing dates from 1 to 31. The date 1 is highlighted in yellow and labeled "外出" (Out). The date 7 is labeled "お買い物" (Shopping).
- Callouts:**
  - A red box around the date 7 with the text: "各日付にはテキストを書き込むことができます。 You can write text on each date."
  - A red box around the date 27 with the text: "このボタンを押すことで月を切り替えることができます。 You can switch months by pressing this button."
- Month Navigation:** Below the calendar grid, there are two buttons: a left arrow button labeled "2022年 12月" and a right arrow button labeled "2023年 01月".

**Bottom Screenshot (Calendar View):**

- Header:** A row of days of the week: 日 (Sun), 月 (Mon), 火 (Tue), 水 (Wed), 木 (Thu), 金 (Fri), 土 (Sat).
- Calendar Grid:** A grid showing dates from 1 to 31. The date 1 is labeled "元日" (New Year's Day). The date 9 is labeled "成人の日" (Coming of Age Day).
- Callouts:**
  - A red box around the date 10 with the text: "各日付部分でホイールを押し込みながら移動することでカレンダー全体を移動することができます。"
- Navigation:** A red box around the date 10 with a red arrow pointing to it, indicating a scroll action.

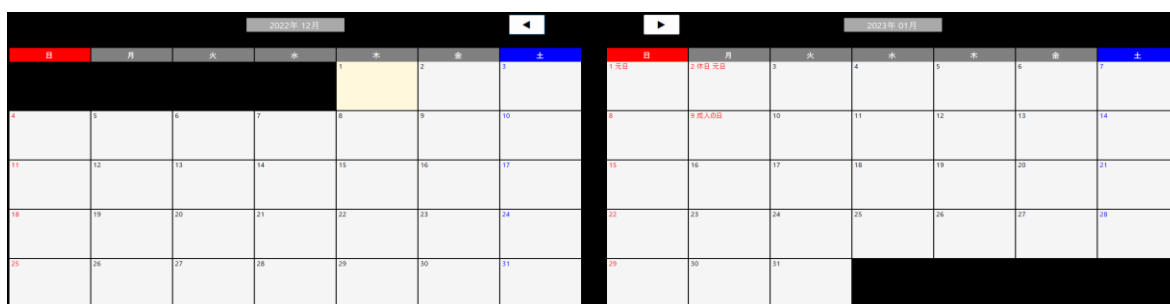


タスクトレイのアイコンを右クリックすることでサイズの調整と配置の切り替えを行うことができます。  
You can adjust the size and toggle the placement by right-clicking on the task tray icon.



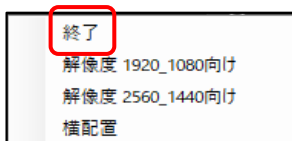
Exit  
For Resolution 1920\*1080  
For Resolution 2560\*1440  
Horizontal Layout (Vertical Layout)

横配置表示イメージ Horizontal layout display image



#### 4. 終了方法 Exit

タスクトレイのアイコンを右クリックし、「終了」を選択してください。  
Right-click the icon in the task tray and select "終了".



#### 5. 注意事項 (Precautions)

祝日の表示について

祝日は日本の祝日に対応しています。

Holidays JP API (<https://holidays-jp.github.io/>) というAPIを使用しているので、こちらのサービスの状況により、表示できなくなる場合があります。

Holidays JP APIの仕様により祝日の表示は昨年、今年、来年のみとなります。

また、インターネットへの非接続時は祝日の表示はされません。

Display of National Holidays

Holidays are supported for Japanese holidays.

Since we use an API called Holidays JP API (<https://holidays-jp.github.io/>)

Depending on the status of this service, it may not be possible to display the holidays.

Due to the specification of Holidays JP API, holidays are displayed only for last year, this year, and next year.

Holidays are not displayed when there is no connection to the Internet.