



A COMPETIÇÃO COMO FERRAMENTA PARA AUMENTAR O INTERESSE DOS ESTUDANTES:

UM GUIA PARA PROFESSORES



A Dulino aproveitou o clima esportivo das Olimpíadas de Paris de 2024 para desenvolver e implementar um evento para os estudantes. Esse evento, que chamamos “Olimpíadas Dulino”, teve como objetivo aumentar o envolvimento e interesse das turmas, que tiveram que se dividir em equipes.

Antes de continuarmos, vamos nos apresentar devidamente.

Olá, somos a Dulino, o sistema de ensino que vai transformar a educação no Brasil através de práticas inovadoras, inclusivas e tecnológicas. Caso você queira implementar um sistema como esse na sua escola, fale conosco através das formas de contato ao final deste guia.



A nossa iniciativa impactou duas escolas públicas em Conceição da Feira, uma cidade na Bahia. E, desde o início, os estudantes ficaram muito animados. Mas, afinal, qual foi a estrutura que utilizamos para fazer com que eles quisessem participar, ficassem animados e interessados do início ao fim da ação?



Vamos começar pelo tema.

Aproveitamos uma ferramenta que já tínhamos dentro da nossa metodologia: a ideia de “faça você mesmo” que passamos através do uso dos nossos kits maker. Inclusive, o prêmio era justamente esse: kits maker personalizados para cada integrante do time. Como você aplica isso para a sua realidade? Coloque como premiação algo que seja viável, mas que fará os olhos dos estudantes brilharem e que esteja, de alguma forma, associado à educação.



Para facilitar o processo, pedimos que os nossos estudantes desenvolvessem projetos caseiros e sustentáveis com itens que todos têm em casa. Quer um exemplo? Uma das equipes desenvolveu um carrinho, cuja base era um retângulo de papelão, as rodinhas eram tampas de garrafas PET e o que fazia o carrinho se movimentar era um balão cheio conectado a um canudo.


Separamos um período para eles desenvolverem o projeto escrito, mais um período para eles desenvolverem o projeto físico e, finalmente, apresentarem seu projeto final para a competição.


A fim de promover a inclusão, adapte o ambiente para ser sensorialmente amigável, com controle de luzes, sons e outras distrações sensoriais que possam ser desafiadoras no processo de construção.

Com base nisso, como você pode organizar uma olimpíadas ou uma competição como essa na sua escola?


ATENÇÃO AS DICAS:

1. Defina o objetivo da competição: as equipes terão que desenvolver o quê?

 **Dica:** Ofereça exemplos claros e variados de possíveis projetos, permitindo que os estudantes escolham algo que se alinhe às suas habilidades. É importante fornecer opções de projetos que possam ser adaptados ao seu ritmo e modo de aprendizado, como atividades mais visuais, táteis ou que permitam a expressão criativa.




2. Escolha um prêmio atrativo para os estudantes e deixe claro para eles desde o início o que eles vão ganhar.

 **Dica:** Considere o perfil dos estudantes ao planejar a premiação. Analise previamente seus gostos, interesses e o tipo de recompensa que seria mais motivadora para eles. Assim, o prêmio pode se tornar um reforço mais efetivo. Certifique-se de que ele seja acessível e motivador para todos, incluindo aqueles com necessidades específicas. Opte por prêmios que não sejam apenas materiais, mas também experiências sensoriais ou educativas, como oficinas práticas ou kits personalizados.




3. Defina um modelo de avaliação: por quais critérios eles serão avaliados?

 **Dica:** Estabeleça critérios de avaliação que reconheçam diferentes formas de expressão e sucesso. Por exemplo, inclua itens como o esforço, a criatividade e a colaboração, além do resultado final. Isso ajuda a valorizar as contribuições de todos os estudantes, incluindo aqueles que possam ter abordagens diferentes devido às suas necessidades.




4. **Crie um sistema de avaliação:** será apenas uma fase de avaliação? terá uma fase prévia e uma fase final?

 **Dica:** Divida o sistema de avaliação em etapas menores e bem definidas, oferecendo *feedback* contínuo ao longo de cada fase. Isso ajuda a diminuir a ansiedade e dar mais previsibilidade, garantindo que todos compreendam claramente o que é esperado em cada etapa, especialmente aqueles que possam precisar de mais tempo ou instruções mais detalhadas. Além disso, utilize recursos visuais, como cartilhas ou quadros com imagens e frases simples, para explicar de forma clara as etapas que cada um precisará seguir para ser avaliado. Esses recursos visuais ajudam a tornar o processo mais acessível e compreensível para todos.




5. **Desenvolva um ranking:** a primeira equipe ganhará o prêmio principal; a segunda equipe ganhará tal prêmio ou benefício em sala de aula por um período limitado; a terceira equipe ganhará outra premiação, menor, mas também significativa.

 **Dica:** Considere usar um sistema de *ranking* flexível que permita diferentes formas de reconhecimento, não apenas pela colocação final. Por exemplo, premiar a "melhor inovação", a "melhor apresentação" ou a "melhor colaboração" pode garantir que todos sintam que suas habilidades únicas são valorizadas.



6. **Garanta que eles estejam cientes sobre cada etapa da competição,** como ela funcionará e sempre eleve a motivação dos participantes através do espírito de competição e, claro, através das premiações que eles receberão.

 **Dica:** Use ferramentas visuais, como gráficos de progresso, fluxograma, mapa mental, sequência de imagens, ilustrações, *bullet points*, cronograma visual e *checklists* para manter os estudantes informados sobre cada etapa da competição. Reforçar a comunicação com lembretes frequentes e utilizar histórias ou exemplos de sucesso pode ajudar a engajá-los e motivá-los.



E o mais importante: aproveite essa oportunidade para ensinar tópicos importantes da matriz escolar para os estudantes. Aqui, a sua criatividade é quem manda. Você pode desenvolver uma competição voltada para história, matemática, português, artes ou a disciplina que preferir. O mais interessante é afunilar o tema para o que eles estão estudando naquele semestre e, a partir disso, aumentar a fixação da matéria e o engajamento dos estudantes nesse assunto através de uma competição saudável e fácil de implementar em sala de aula.

Agora, imagine poder contar com um sistema de ensino que não apenas cria ambientes como esses na escola, mas oferece um sistema de capacitação completo para os professores? Esses são apenas dois benefícios de ter a Dulino ao seu lado.

**Quer saber como nos levar para a sua escola?
Entre em contato através dos canais abaixo!**

Clique nos nomes para se direcionar aos links. 



VEJA MAIS EM NOSSO SITE OU NAS REDES SOCIAIS:

 www.dulino.com.br   [@dulinoedu](https://www.instagram.com/dulinoedu)

DÚVIDAS, ENTRE EM CONTATO CONOSCO:

 +55 81 3115-1213  contato@dulino.com.br

