

Prueba - Viajes Chile

- Para realizar esta prueba debes haber estudiado previamente todo el material disponible en el LMS correspondiente al módulo.
- Una vez terminada la prueba, comprime la carpeta que contiene el desarrollo de los requerimientos solicitados sube el .zip y agrega el link en el LMS.
- Puntaje total: 10 puntos.
- Desarrollo prueba:
 - La prueba se debe desarrollar de manera Individual.
 - Para la realización de la prueba necesitarás apoyarte del archivo *Apoyo Prueba - Viajes Chile*.


Capítulos

- Introducción a HTML.
- Crear páginas con HTML.
- Introducción a CSS.
- Añadiendo CSS al proyecto.
- Introducción a Bootstrap.
- Integrando Bootstrap.
- Usando Bootstrap para personalizar el proyecto.
- Componentes avanzados de Bootstrap.
- Introducción a JavaScript.
- Operaciones con JavaScript.
- Integrando jQuery.
- Bootstrap JS.
- Terminal y manejo de archivos.
- Introducción a Git.
- Introducción a Github.
- Trabajando con Git y Github.


Descripción

La agencia Viajes Chile solicita la creación de su landing page, que tenga un diseño atractivo e innovador, utilizando los conocimientos que has adquirido a través de las distintas unidades.


Para esto, puedes guiarte por la siguiente estructura:


Viajes Chile


Inicio Quiénes Somos Destacados Contacto



¿Quiénes somos?




Lorem ipsum dolor sit amet, consectetur adipiscing elit. Donec mattis ante nulla. Donec in neque consectetur, ultrices justo eu, hendrerit lectus. Nullam fermentum turpis et dolor euismod consequat sed sed ante. Curabitur vel lacinia nisi. Sed mollis condimentum rhoncus. Proin sed diam eu risus auctor aliquet. Sed nisi lorem, mollis sit amet gravida in, finibus ut diam. Nunc cursus lacus ex, id interdum nibh tristique ac. Maecenas in mi blandit, euismod ipsum eu, lobortis nisi. Interdum et malesuada fames ac ante ipsum primis in faucibus. Mauris ultricies sem eu massa pellentesque, id interdum nibh luctus. Nam ac orci id neque posuere aliquam.




Lorem ipsum dolor sit amet, consectetur adipiscing elit. Donec mattis ante nulla. Donec in neque consectetur, ultrices justo eu, hendrerit lectus. Nullam fermentum turpis et dolor euismod consequat sed sed ante. Curabitur vel lacinia nisi. Sed mollis condimentum rhoncus. Proin sed diam eu risus auctor aliquet. Sed nisi lorem, mollis sit amet gravida in, finibus ut diam. Nunc cursus lacus ex, id interdum nibh tristique ac. Maecenas in mi blandit, euismod ipsum eu, lobortis nisi. Interdum et malesuada fames ac ante ipsum primis in faucibus. Mauris ultricies sem eu massa pellentesque, id interdum nibh luctus. Nam ac orci id neque posuere aliquam.


Destacados




Lorem ipsum dolor sit amet
 Lorem ipsum dolor sit amet, consectetur adipiscing elit, sed do eiusmod tempor incididunt ut labore et dolore magna aliqua.



Consectetur adipiscing elit
 Lorem ipsum dolor sit amet, consectetur adipiscing elit, sed do eiusmod tempor incididunt ut labore et dolore magna aliqua.



Sed do eiusmod tempor incididunt ut labore
 Lorem ipsum dolor sit amet, consectetur adipiscing elit, sed do eiusmod tempor incididunt ut labore et dolore magna aliqua.




Ut enim ad minim veniam
 Lorem ipsum dolor sit amet, consectetur adipiscing elit, sed do eiusmod tempor incididunt ut labore et dolore magna aliqua.

Contacto

Hola, gracias por contactarnos

VIAJES CHILE



La página debe contener las siguientes secciones:

- Una barra de navegación fija en la parte superior de la pantalla, con el logo y links a diferentes secciones de la página, haciendo un smooth scroll.
- Un carousel que muestre las imágenes destacadas del sitio.
- Una sección de presentación, utilizando favicons y 3 párrafos (debe desaparecer en tamaños pequeños de pantalla).
- Una sección de destacados, que muestre 4 cards (tarjetas) con la imagen e información asociada.
- Una sección de formulario de contacto con Typeform.
- Una sección footer con links a las redes sociales.

Requerimientos

1. Construir la estructura de la página usando HTML: (2 Puntos)

- Construir la estructura de un archivo HTML, utilizando correctamente las etiquetas semánticas para definir las distintas secciones de la página.
- Realizar correctamente la carga de archivos y organización del directorio.

2. Componer visualmente el documento HTML con propiedades CSS: (2 Puntos)

- Aplicar la sintaxis de CSS utilizando selectores y clases de manera correcta, definiendo notoriamente el aspecto visual del documento.
- Utilizar recursos externos como Google Fonts y Font Awesome, para definir estilos de fuente.
- El código debe estar ordenado, documentado e indentado.

3. Emplear elementos de Bootstrap en el documento HTML: (2 Puntos)

- Realizar una correcta integración del CDN de Bootstrap.
- Emplear al menos 3 componentes de Bootstrap (excluyendo aquellos con JavaScript), haciendo uso de la grilla y de clases utilitarias.
- Documentar la versión de los recursos utilizados.

4. Agregar componentes que utilicen JavaScript: (2 Puntos)

- Utilizar adecuadamente la sintaxis de JavaScript.
- Aplicar correctamente dos o más componentes de Bootstrap JS (carousel, tooltips, entre otros).
- Incluir un formulario de Typeform funcional.
- El código debe estar ordenado y documentado.

5. Gestionar el código fuente utilizando Github: (2 Puntos)

- Inicializar GIT para versionar el proyecto localmente, realizando 5 o más commits.
- Implementar la creación de repositorio remoto en Github para el versionamiento del proyecto.
- Crear la página en Github Pages.