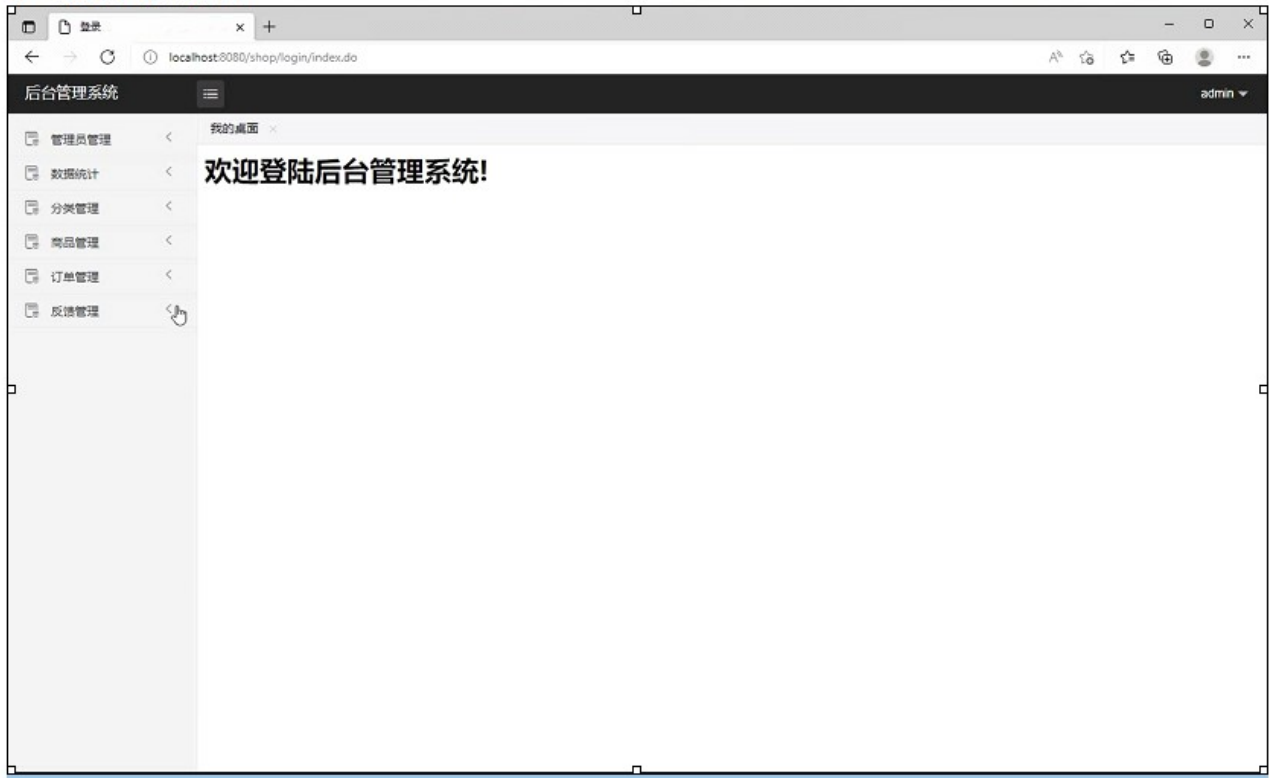


1. 购物车页面介绍



1. 管理员主页界面

管理员页面展示：

伪代码：

Start

获取平台唯一识别码

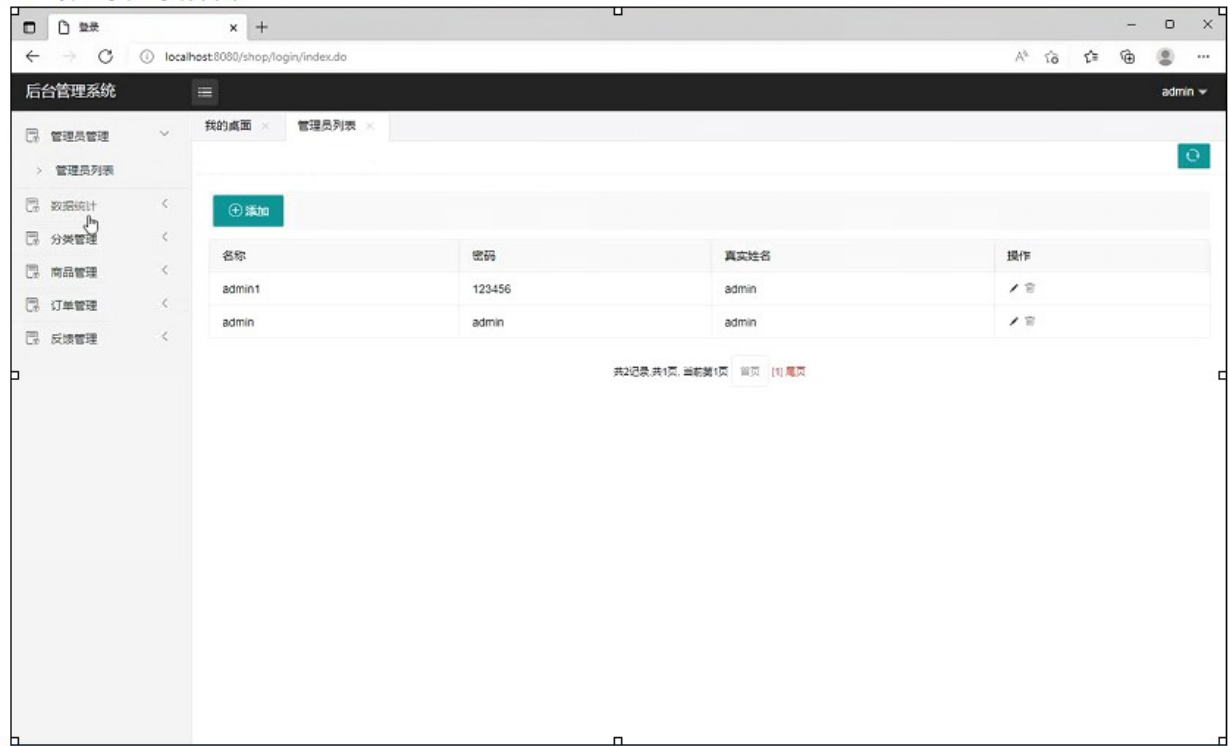
If (用户身份为管理员)

Then 进入该页面

Else 提示用户权限不足

End

1. 管理员主界面



管理员列表编辑:

伪代码:

start

展示管理员信息

if(点击刷新按钮)

Then 重新展示页面信息

if(点击添加按钮)

Then 跳转到管理员信息添加页

for i ← 0 to ManageList.length

Then 展示管理员信息

if(点击按钮删除)

Then

For i ← 0 to ManageList.length

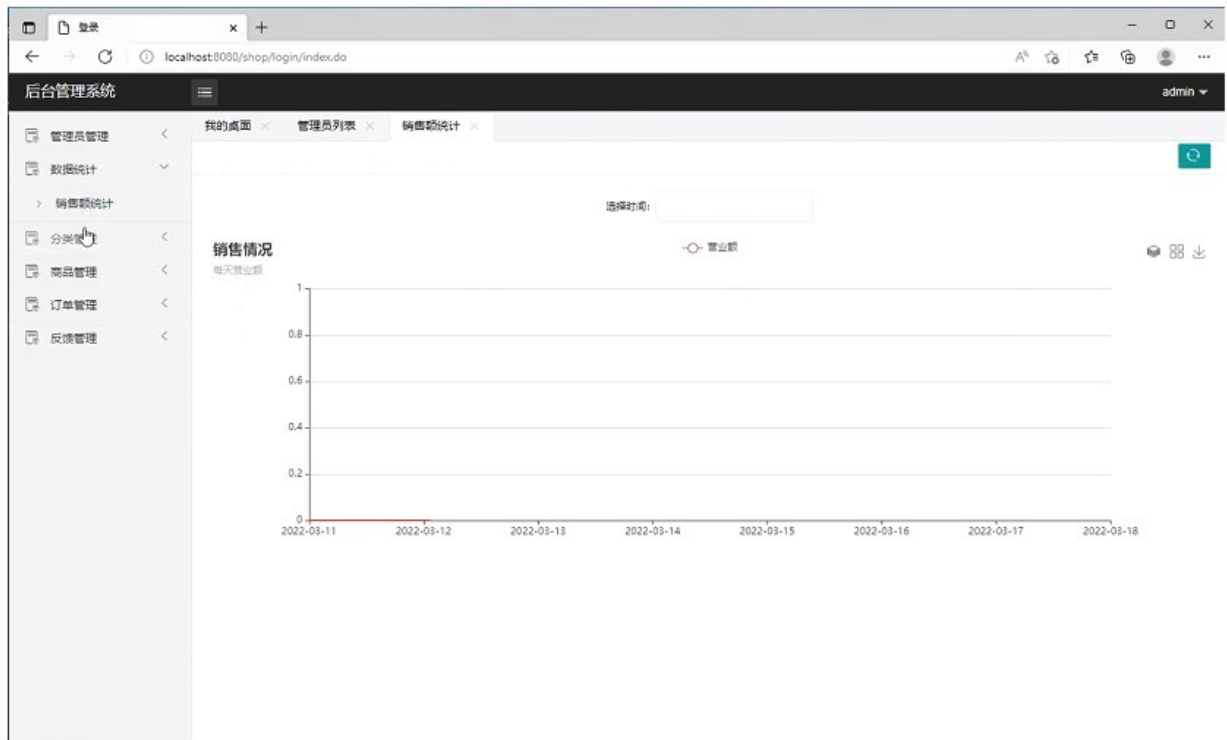
Then

if(当前的管理员工 id 等于待删除的管理员 id)

Then 从管理员列表中删除特定的管理员

Else 提示该管理员不存在

End



1. 数据统计界面

销售数据统计：

伪代码：

start

展示销售数据信息

if(点击刷新按钮)

Then 重新展示页面信息

if(点击选择时间输入框)

Then 展示时间列表，选取特定时间点

if(选择的时间在坐标轴中存在)

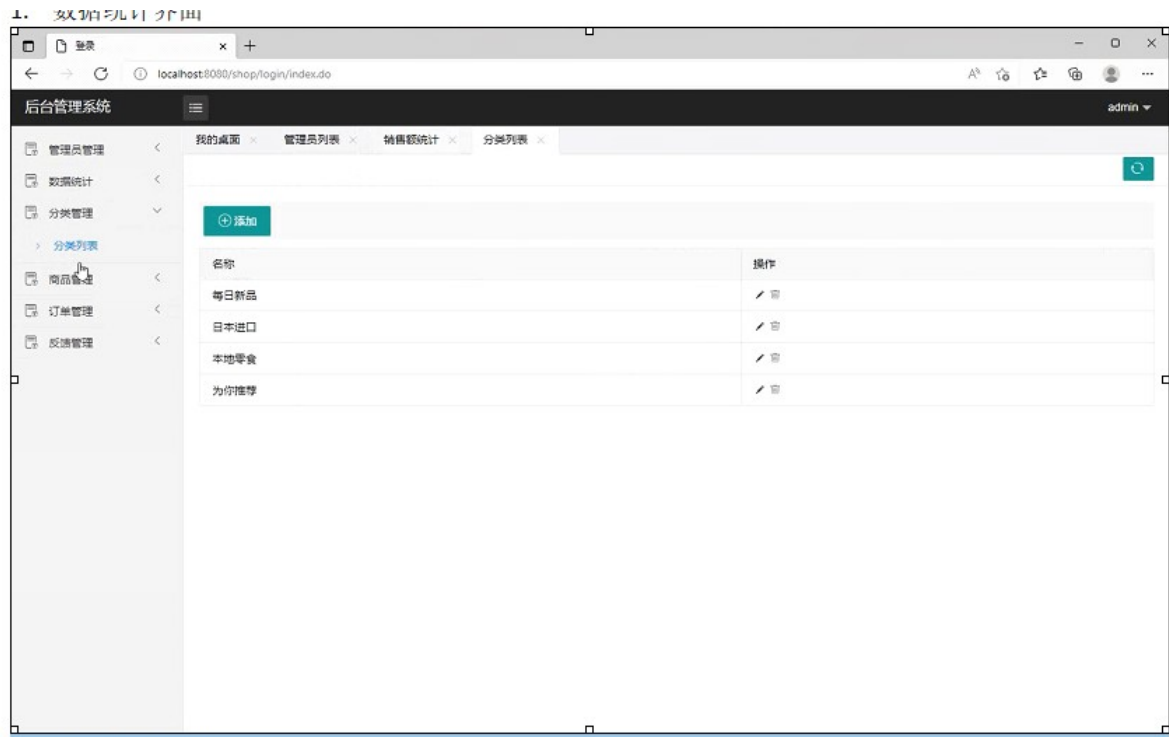
Then 图表 x 坐标轴变更为特定的时间节点

else 提示当前时间点暂无销售情况

if(点击下载按钮)

Then 下载当前图表的 jpg 文件

end



1. 分类管理界面

分类管理编辑

伪代码：

start

展示分类信息

if(点击刷新按钮)

Then 重新展示页面信息

if(点击添加按钮)

Then 跳转到分类管理信息添加页

For i ← 0 to sortList.length

Then 展示管理员信息

if(点击按钮删除)

Then

For i ← 0 to sortList.length

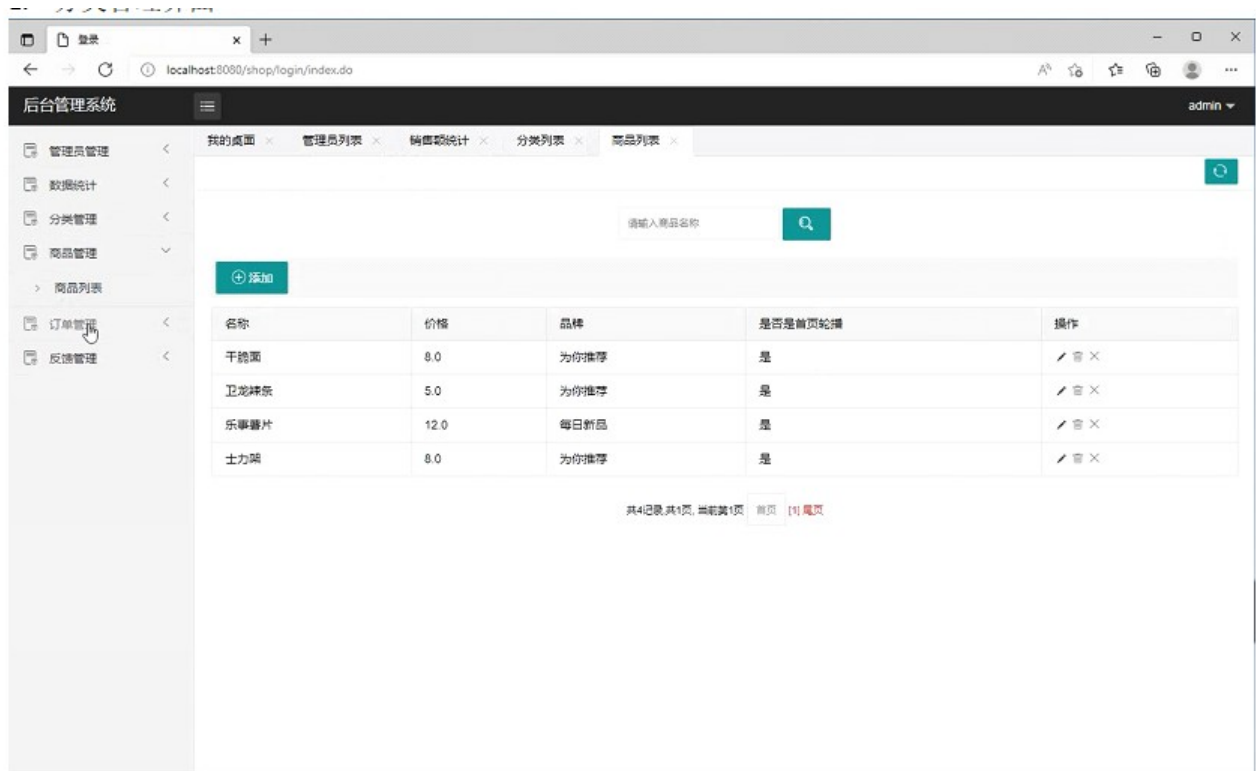
Then

if(当前的分类 id 等于待删除的分类 id)

Then 从分类列表中删除特定的分类信息

Else 提示该分类信息不存在

End



1. 商品管理界面

商品列表编辑：

伪代码：

start

展示商品列表信息

if(点击刷新按钮)

Then 重新展示页面信息

if(点击搜索)

{

if(搜索框中无内容)

Then 提示请输入搜索信息

Else

For i ← 0 to goodList.length

if(商品名称的 id 等于搜索商品的 id)

Then 表格动态展示特定的商品

Else 提示商品不存在

end

}

if(点击添加按钮)

Then 跳转到商品列表添加页

if(点击按钮删除)

Then

For i ← 0 to goodList.length

Then

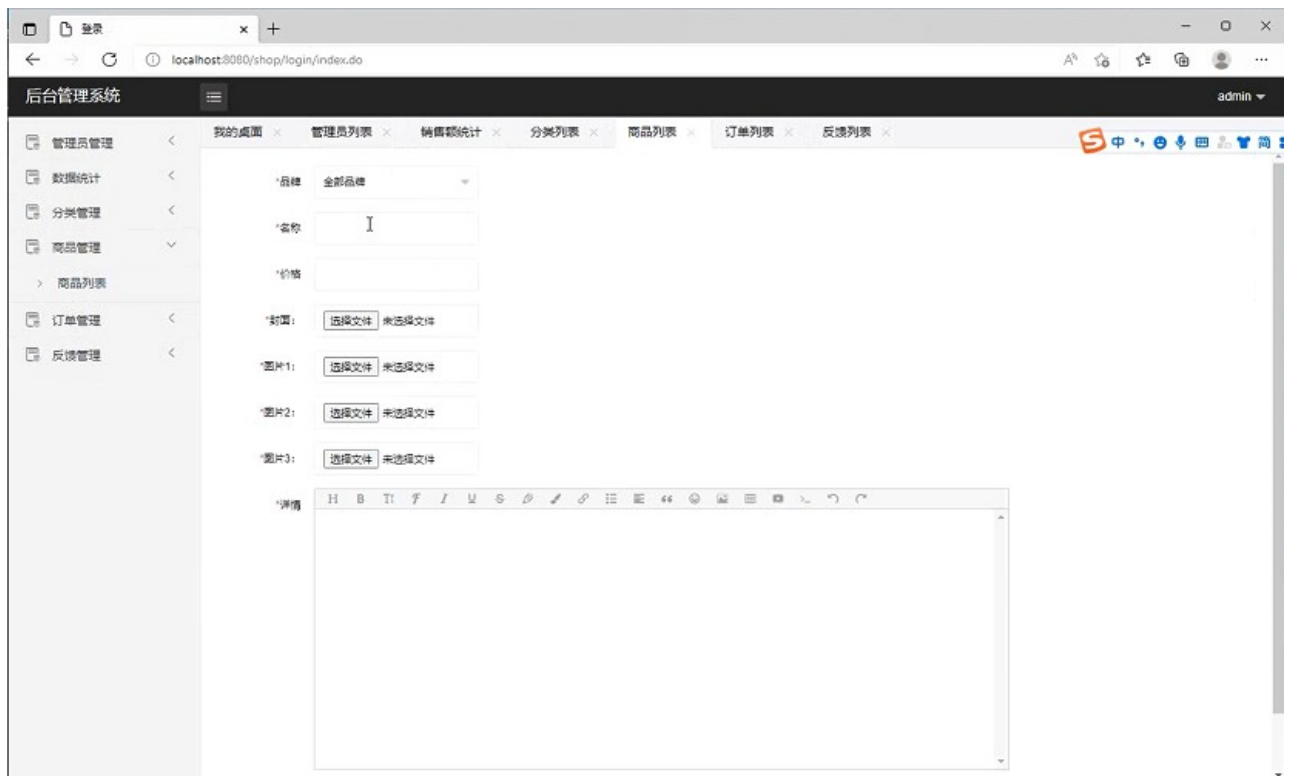
if(当前的商品 id 等于待删除的商品 id)

Then 从商品列表中删除特定的商品信息

Else 提示该商品信息不存在

if(点击编辑按钮) Then 将特定商品的 id 的状态置为可编辑状态

End



商品信息添加页：

伪代码：

start

展示页面表单

if(表单未填写完整)

Then 表单旁提示未填写表单信息

if(点击选择文件)

{

if(未选择文件)

Then 提示暂未选择文件

Else 展示文件的标题及格式

}

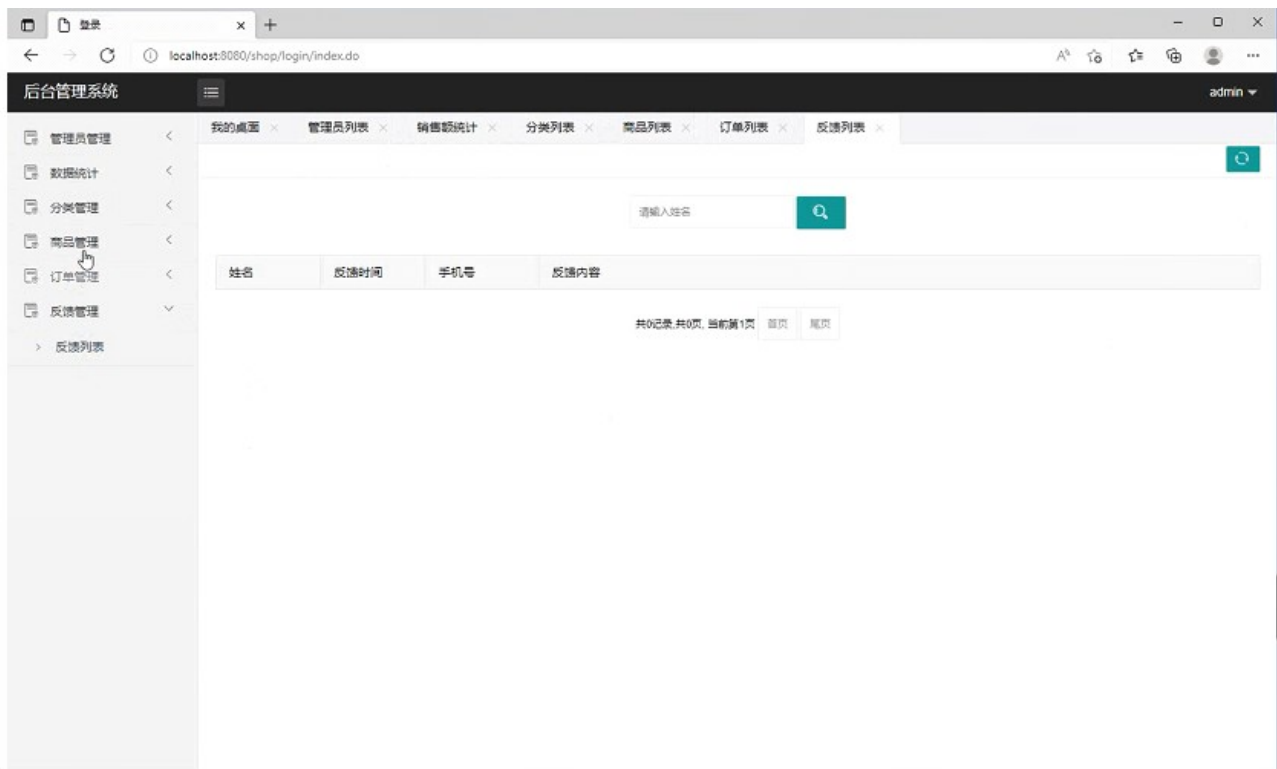
离开页面时，进行表单校验

if(当前页面有表项未填写完整)

Then 页面不进行跳转，并提示请填写完整表单

Else 页面跳转到商品列表页，并展示新增的商品信息

End



反馈列表编辑页：

伪代码：

start

展示反馈信息

if(点击刷新按钮)

Then 重新展示页面信息

For i ← 0 to feedbackList.length

Then 展示反馈列表信息

if(点击搜索)

{

if(搜索框中无内容)

Then 提示请输入搜索信息

Else

For i ← 0 to feedbackList.length

if(反馈列表的用户姓名等于搜索的用户姓名)

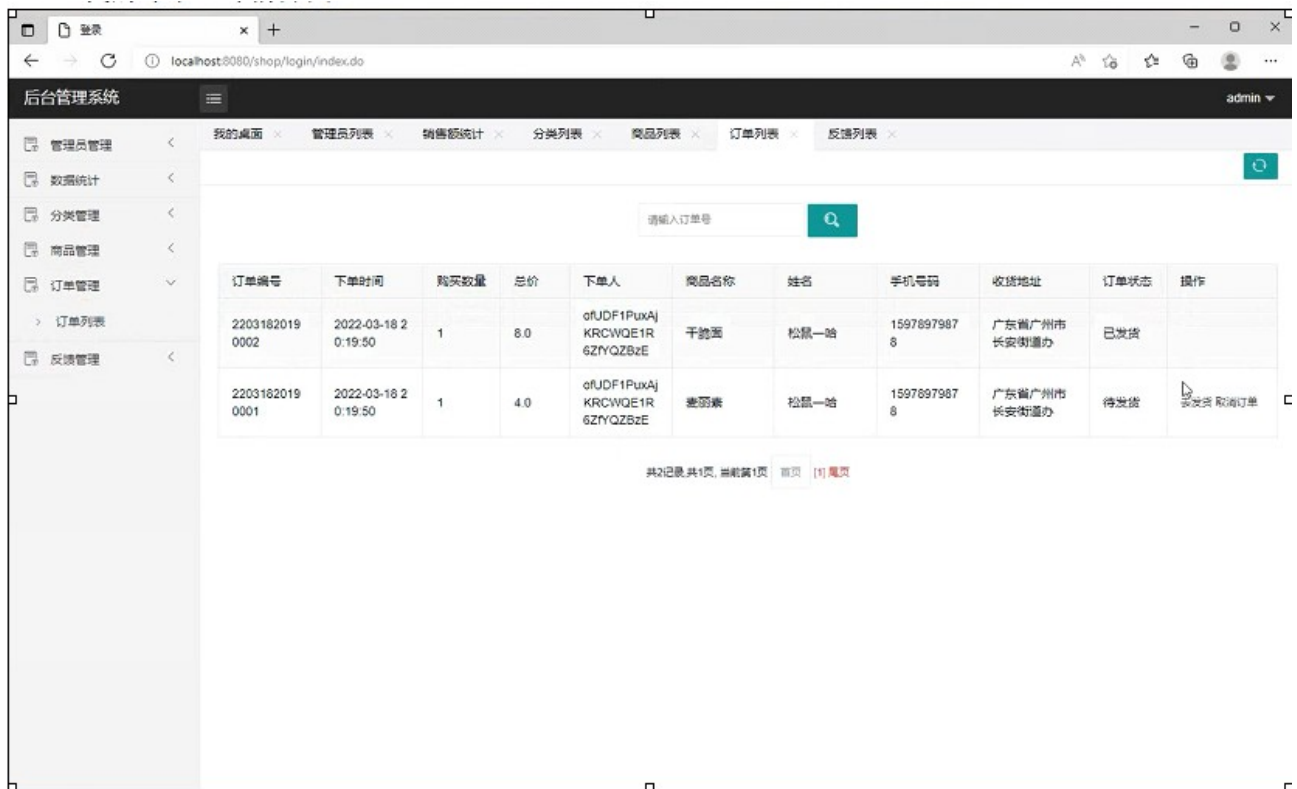
Then 表格动态展示改用户的反馈信息

Else 提示该用户暂无反馈信息

end

}

End



订单信息编辑:

伪代码:

start

展示订单信息

if(点击刷新按钮)

Then 重新展示页面信息

For i ← 0 to orderList.length

Then 展示订单列表信息

if(点击搜索)

{

if(搜索框中无内容)

Then 提示请输入订单编号

Else

For i ← 0 to orderList.length

if(订单列表的订单编号等于搜索的订单编号)

Then 表格动态展示改订单的详细信息

Else 提示该订单不存在

end

}

if(点击去发货)

Then 将当前订单号的订单状态变更为已发货

if(点击取消订单)

Then

For i ← 0 to orderList.length

Then

if(当前订单的订单号等于待删除的订单号)

Then 从订单列表中删除特定的订单信息

End