

Automação Download XML NFSE Emissor Nacional

- [Repositório no GitHub](#)

Objetivo do programa:

Este programa foi desenvolvido para atender às necessidades dos escritórios de contabilidade, facilitando a importação automatizada de XMLs de notas fiscais emitidas pelos clientes. A automação agiliza o processo de download dos XMLs do portal "Emissor Nacional".

O programa percorre todas as páginas com a lista de notas, fazendo o download apenas das notas que correspondem ao período especificado pelo usuário. Um relatório em formato txt é gerado, incluindo a lista de todas as notas no portal, indicando quais foram baixadas.

Caso esteja vendo isso e precise de ajuda ou queira alguma automação para ganhar tempo no seu dia a dia basta me contactar:

- [Contato LinkedIn](#)

Instruções de Instalação e Uso:

1. Salve a pasta chamada "Profile Selenium" na pasta do usuário que executará o sistema. O caminho completo seria: AppData\Local\Google\Chrome\User Data.
 - [Link para baixar a pasta "Profile Selenium"](#)
2. Salve o arquivo executável da pasta "exe" em qualquer local desejado e execute-o.
 - [Link para baixar o arquivo executável](#)



Digite o período para fazer o download das Notas



CNPJ:

SENHA:

DATA DE INÍCIO(dd/mm/yyyy):

DATA FIM(dd/mm/yyyy):

SALVAR EM:

COMEÇAR DOWNLOAD

3. Preencha os dados acima com os mesmos dados de acesso ao portal "Emissor Nacional" CNPJ, SENHA e especifique o período desejado para o download dos XMLs (por exemplo, de início a partir de 1/2/2024 até 29/2/2024).
4. Clique no botão "**SALVAR EM**" para definir o local de salvamento dos XMLs das notas de serviço.
5. Por fim, clique em "**COMEÇAR DOWNLOAD**".

Durante a primeira execução, siga estes passos adicionais:

Nas demais execuções basta executar o arquivo .exe que foi salvo preenchendo os dados e o programa fará os downloads conforme parametros que o usuário passar. Caso as instruções abaixo não sejam feitas o Download poderá ser bloqueado pelo Chrome ou a cada XML será solicitado local para salvar.

- Nesta página do Chrome que abriu, enquanto o programa vai rodando será necessário **apenas na primeira execução** clicar em



da barra de navegação e configurar a segurança do Chrome da seguinte maneira:

NFS-e | Portal Contribuinte

nfse.gov.br/EmissorNacional/Dashboard

O Chrome está sendo controlado por um software de teste automatizado.

NFS-e Nota Fiscal de Serviço eletrônica **PORTAL CONTRIBUINTE**

Home NFS-e Emitidas

Últimas NFS-e emitidas

Geração	Emitida para	Valor (R\$)
05/02/2024	T S.A.	561,80
01/02/2024	T VCOL...	231,52
01/02/2024	T VCOL...	549,86
01/02/2024	T VCOL...	28,94
01/02/2024	T VCOL...	217,05

Acesso Rápido

Meus dados

CNPJ:

Nome:

E-mail: Não informado

Telefone: Não informado

Nova guia Ctrl+T

Nova janela Ctrl+N

Nova janela anônima Ctrl+Shift+N

Histórico ▶

Downloads Ctrl+J

Favoritos ▶

Gerenciador de senhas do Google **Novo**

Extensões ▶

Zoom - 100% + [Full Screen Icon]

Imprimir... Ctrl+P

Transmitir...

Buscar... Ctrl+F

Mais ferramentas ▶

Editar Recortar Copiar Colar

Configurações

Ajuda ▶

Sair

Gerenciado pela sua organização



Configurações



Você e o Google



Preenchimento automático e senhas



Privacidade e segurança



Desempenho



Aparência



Mecanismo de pesquisa



Navegador padrão



Inicialização



Idiomas



Downloads



Acessibilidade




Sistema



Redefinir configurações



Extensões 



Sobre o Google Chrome

Confirmação de segurança



O Chrome pode ajudar na proteção contra violações de dados, extensões maliciosas e muito mais

[Confirmar agora](#)

Privacidade e segurança



Remover dados de navegação

Limpa o histórico, os cookies, o cache e muito mais



Cookies de terceiros

Os cookies de terceiros são bloqueados no modo de navegação anônima



Privacidade de anúncios

Personalize as informações usadas pelos sites para mostrar anúncios



Segurança

"Navegação segura" (proteção contra sites perigosos) e outras configurações de segurança




Configurações do site

Controla quais informações os sites podem usar e mostrar (local, câmera, pop-ups, entre outros)




Navegação segura

☐ **Proteção reforçada**
Proteção mais rápida e proativa contra sites, downloads e extensões perigosos. Envia um alerta de violação de senha. Requer que dados de navegação sejam enviados ao Google. 

☒ **Proteção padrão**
Proteção padrão contra sites, extensões e downloads perigosos. 

 Detecta e avisa você sobre eventos perigosos quando eles acontecem

 Verifica se os URLs estão em uma lista de sites não seguros armazenada no Chrome. Se um site tentar roubar sua senha ou se você fizer o download de um arquivo nocivo, o Chrome também poderá enviar URLs, incluindo partes do conteúdo da página, para o "Navegação segura".

Ajudar a melhorar a segurança para todos na Web

Envia ao Google URLs de algumas páginas que você visita, informações do sistema limitadas e parte do conteúdo das páginas para ajudar a descobrir novas ameaças e proteger todos os usuários na Web.



- Verifique se a pasta padrão para Download definida é a pasta "Downloads", se não for, configure para que seja.