

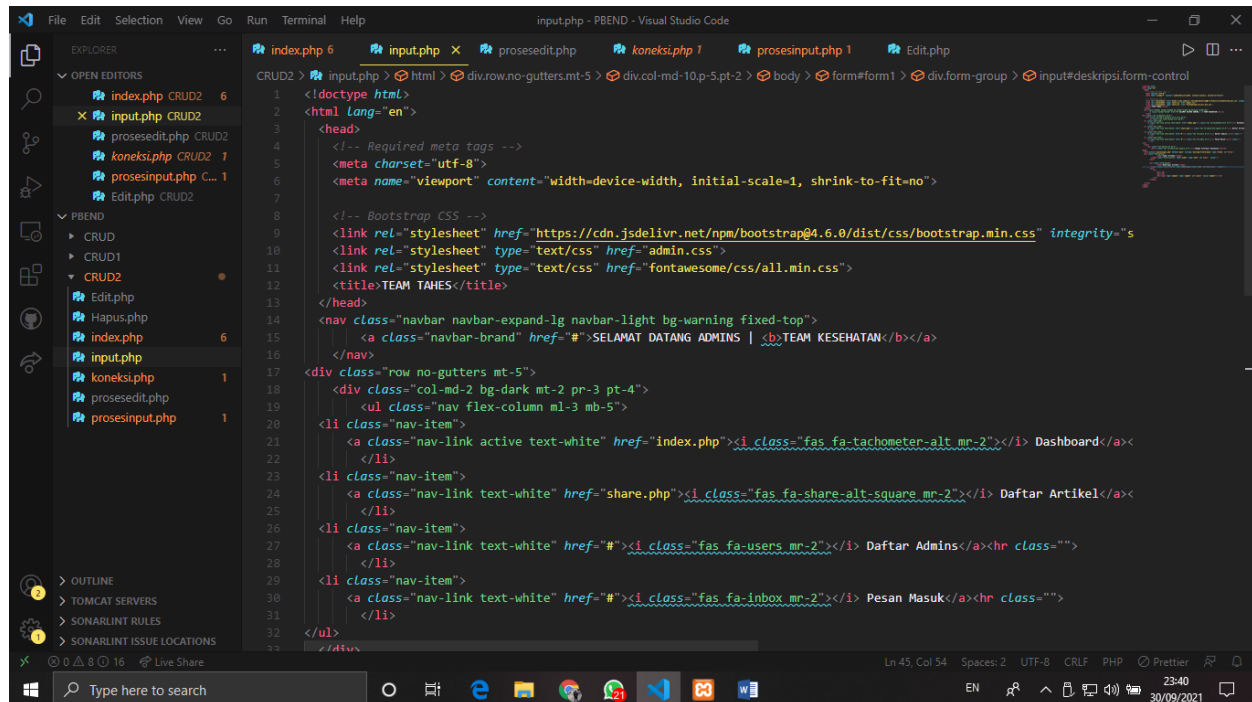
NAMA : CATUR EDI PRASETYO

NIM : V3920014

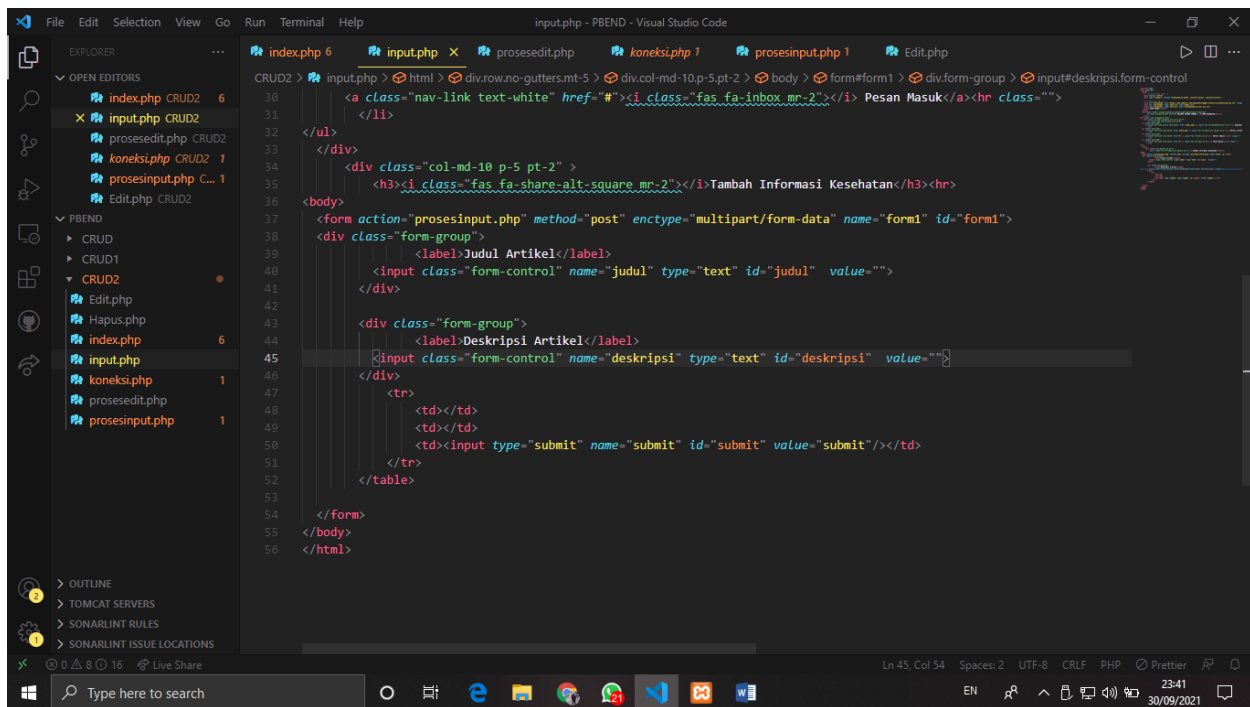
KELAS : TI-D

LINK GITHUB:

Index.php



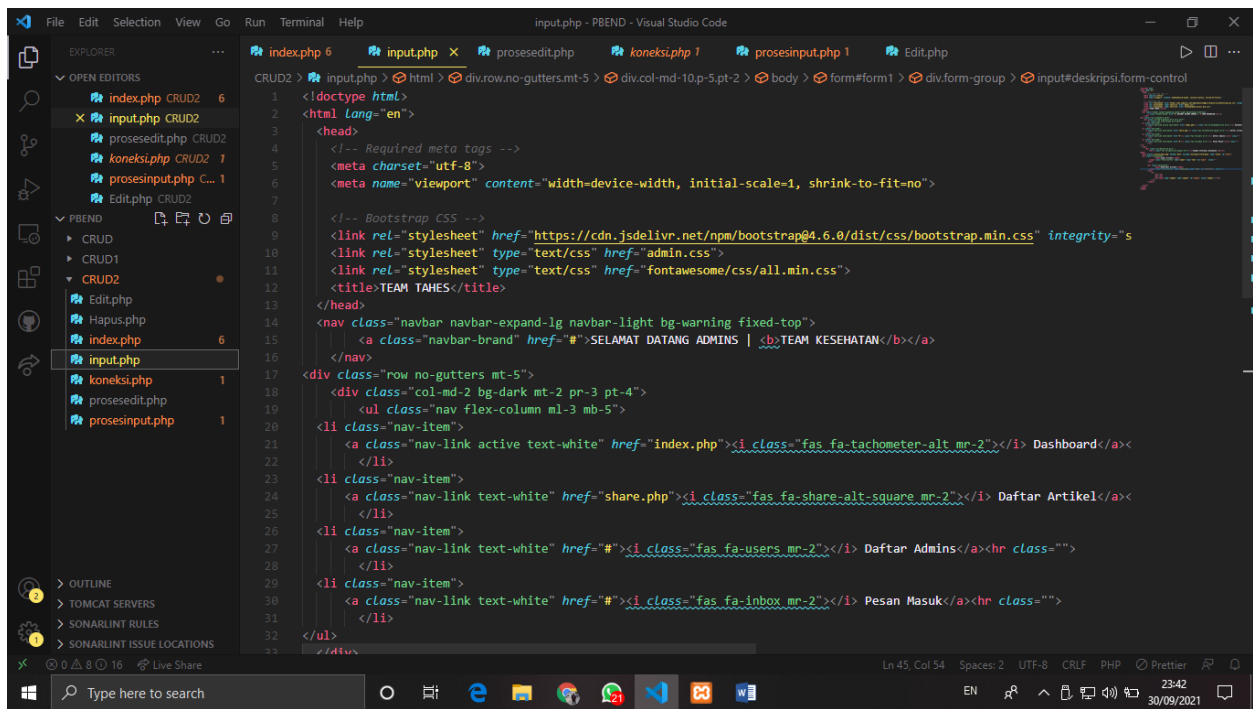
```
1 <!doctype html>
2 <html lang="en">
3 <head>
4 <!-- Required meta tags -->
5 <meta charset="utf-8">
6 <meta name="viewport" content="width=device-width, initial-scale=1, shrink-to-fit=no">
7
8 <!-- Bootstrap CSS -->
9 <link rel="stylesheet" href="https://cdn.jsdelivr.net/npm/bootstrap@4.6.0/dist/css/bootstrap.min.css" integrity="s
10 <link rel="stylesheet" type="text/css" href="admin.css">
11 <link rel="stylesheet" type="text/css" href="fontawesome/css/all.min.css">
12 <title>TEAM TAHES</title>
13 </head>
14 <nav class="navbar navbar-expand-lg navbar-light bg-warning fixed-top">
15 <a class="navbar-brand" href="#">SELAMAT DATANG ADMINS | <b>TEAM KESEHATAN</b></a>
16 </nav>
17 <div class="row no-gutters mt-5">
18 <div class="col-md-2 bg-dark mt-2 pr-3 pt-4">
19 <ul class="nav flex-column ml-3 mb-5">
20 <li class="nav-item">
21 <a class="nav-link active text-white" href="index.php"><i class="fas fa-tachometer-alt mr-2"></i> Dashboard</a>
22 </li>
23 <li class="nav-item">
24 <a class="nav-link text-white" href="share.php"><i class="fas fa-share-alt-square mr-2"></i> Daftar Artikel</a>
25 </li>
26 <li class="nav-item">
27 <a class="nav-link text-white" href="#"><i class="fas fa-users mr-2"></i> Daftar Admins</a><hr class="">
28 </li>
29 <li class="nav-item">
30 <a class="nav-link text-white" href="#"><i class="fas fa-inbox mr-2"></i> Pesan Masuk</a><hr class="">
31 </li>
32 </ul>
33 </div>
```



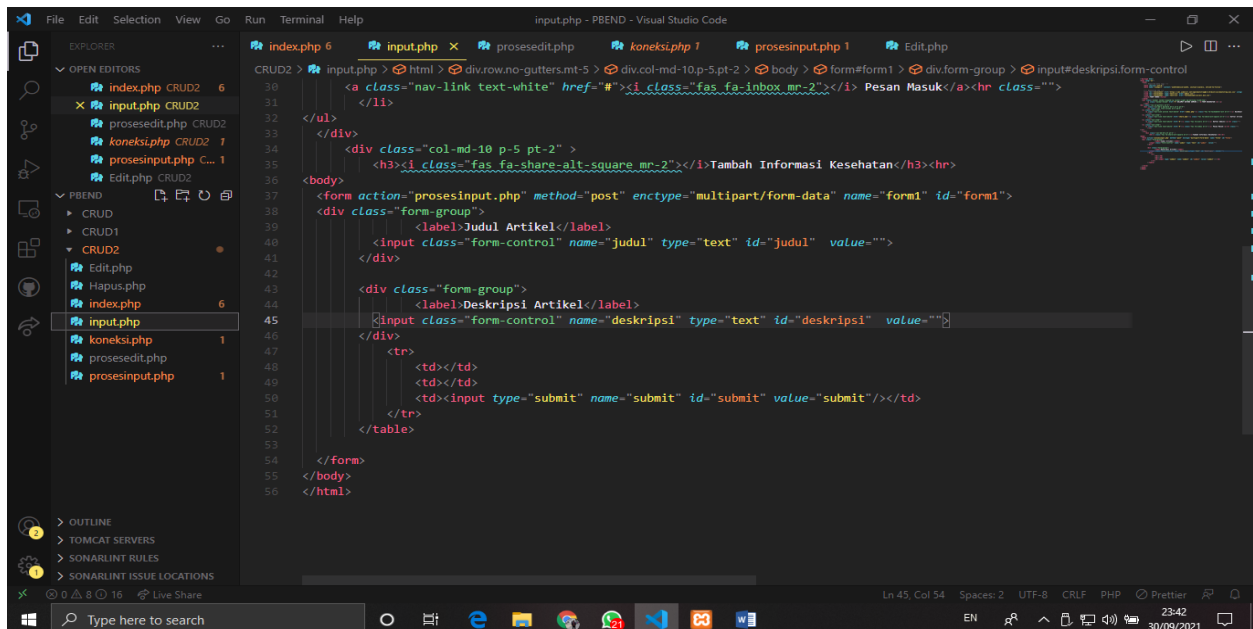
```
index.php 6
CRUD2 > input.php > html > div.row.no-gutters.mt-5 > div.col-md-10.p-5.pt-2 > body > form#form1 > div.form-group > input#deskripsi.form-control
30 <a class="nav-link text-white" href="#"><i class="fas fa-inbox mr-2"></i> Pesan Masuk</a><hr class="">
31 </li>
32 </ul>
33 </div>
34 <div class="col-md-10 p-5 pt-2">
35 <h3><i class="fas fa-share-alt-square mr-2"></i>Tambah Informasi Kesehatan</h3><hr>
36 <body>
37 <form action="prosesinput.php" method="post" enctype="multipart/form-data" name="form1" id="form1">
38 <div class="form-group">
39 <label>Judul Artikel</label>
40 <input class="form-control" name="judul" type="text" id="judul" value="">
41 </div>
42 <div class="form-group">
43 <label>Deskripsi Artikel</label>
44 <input class="form-control" name="deskripsi" type="text" id="deskripsi" value="">
45 </div>
46 <div>
47 <td></td>
48 <td></td>
49 <td><input type="submit" name="submit" id="submit" value="submit"></td>
50 </tr>
51 </table>
52 </form>
53 </body>
54 </html>
```

- Pada halaman index.php ini adalah halaman untuk menampilkan semua informasi kesehatan, dihalaman ini terdapat Id,judul Artikel,deskripsi konten, edit dan hapus
- Pada line 34-37 berfungsi untuk memanggil koneksi ke database
- Pada line 57- 63 berfungsi untuk menjalankan instruksi atau argumen ke mysql,select dari table crud. Line 59 berfungsi membuat angka dari 0, line 60-61 berfungsi untuk membuat perulangan dengan while di tampung di \$row di convert menjadi array, line 62 berfungsi menampilkan angka 0 menjadi 1 dan seterusnya.
- Line 66-68 berfungsi menampilkan hasil query dari id, judul artikel,deksripsi konten,
- Line 71 berfungsi untuk membuat href atau link untuk mengedit dengan Button berwarna merah
- Line 75 berfungsi untuk Membuat href atau link untuk Menghapus dengan Button warna Kuning

Input.php



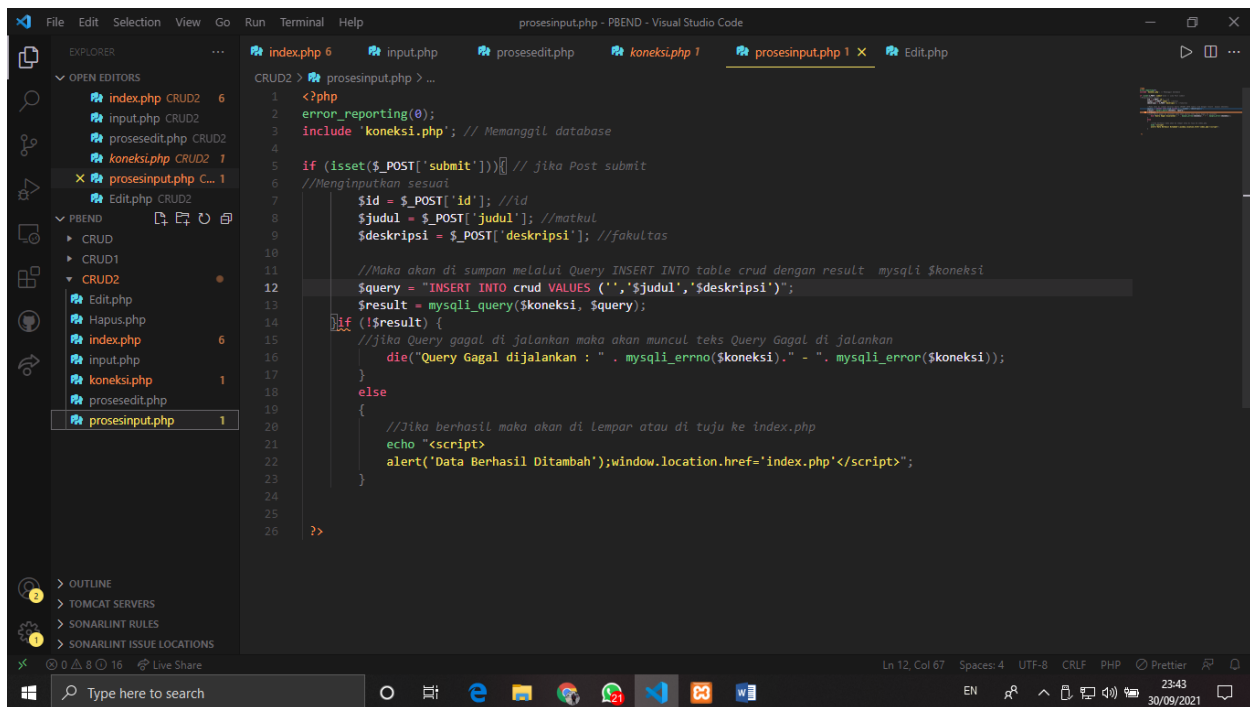
```
1 <!doctype html>
2 <html lang="en">
3 <head>
4 <!-- Required meta tags -->
5 <meta charset="utf-8">
6 <meta name="viewport" content="width=device-width, initial-scale=1, shrink-to-fit=no">
7
8 <!-- Bootstrap CSS -->
9 <link rel="stylesheet" href="https://cdn.jsdelivr.net/npm/bootstrap@4.6.0/dist/css/bootstrap.min.css" integrity="s
10 <link rel="stylesheet" type="text/css" href="admin.css">
11 <link rel="stylesheet" type="text/css" href="fontawesome/css/all.min.css">
12 <title>TEAM TAHES</title>
13 </head>
14 <nav class="navbar navbar-expand-lg navbar-light bg-warning fixed-top">
15 <a class="navbar-brand" href="#">SELAMAT DATANG ADMINS | <b>TEAM KESEHATAN</b></a>
16 </nav>
17 <div class="row no-gutters mt-5">
18 <div class="col-md-2 bg-dark mt-2 pr-3 pt-4">
19 <ul class="nav flex-column ml-3 mb-5">
20 <li class="nav-item">
21 <a class="nav-link active text-white" href="index.php"><i class="fas fa-tachometer-alt mr-2"></i> Dashboard</a></li>
22 </li>
23 <li class="nav-item">
24 <a class="nav-link text-white" href="share.php"><i class="fas fa-share-alt-square mr-2"></i> Daftar Artikel</a></li>
25 </li>
26 <li class="nav-item">
27 <a class="nav-link text-white" href="#"><i class="fas fa-users mr-2"></i> Daftar Admins</a><hr class="">
28 </li>
29 <li class="nav-item">
30 <a class="nav-link text-white" href="#"><i class="fas fa-inbox mr-2"></i> Pesan Masuk</a><hr class="">
31 </li>
32 </ul>
33 </div>
```



```
34 <a class="nav-link text-white" href="#"><i class="fas fa-inbox mr-2"></i> Pesan Masuk</a><hr class="">
35 </li>
36 </ul>
37 </div>
38 <div class="col-md-10 p-5 pt-2">
39 <h3><i class="fas fa-share-alt-square mr-2"></i>Tambah Informasi Kesehatan</h3><hr>
40 <body>
41 <form action="prosesinput.php" method="post" enctype="multipart/form-data" name="form1" id="form1">
42 <div class="form-group">
43 <label>Judul Artikel</label>
44 <input class="form-control" name="judul" type="text" id="judul" value="">
45 </div>
46 <div class="form-group">
47 <label>Deskripsi Artikel</label>
48 <input class="form-control" name="deskripsi" type="text" id="deskripsi" value="">
49 </div>
50 <table>
51 <tr>
52 <td></td>
53 <td></td>
54 <td><input type="submit" name="submit" id="submit" value="submit"></td>
55 </tr>
56 </table>
57 </form>
58 </body>
59 </html>
```

- Pada halaman input.php ini berfungsi untuk menginputkan data atau tambah data

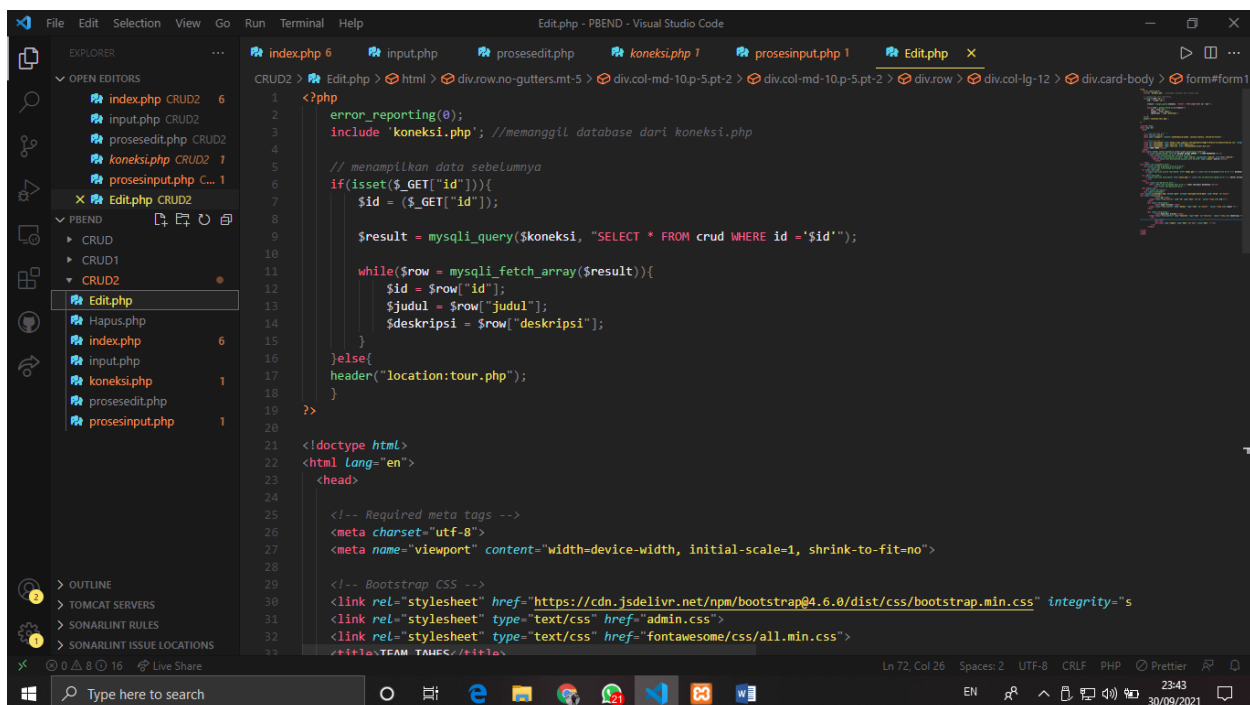
Prosesinput.php



```
1 <?php
2 error_reporting(0);
3 include 'koneksi.php'; // Mengambil database
4
5 if (isset($_POST['submit'])) // jika Post submit
6 //Menginputkan sesuai
7 {
8     $id = $_POST['id']; //id
9     $judul = $_POST['judul']; //matkul
10    $deskripsi = $_POST['deskripsi']; //fakultas
11
12    //Maka akan di simpan melalui Query INSERT INTO table crud dengan result mysqli $koneksi
13    $query = "INSERT INTO crud VALUES ('', '$judul', '$deskripsi')";
14    $result = mysqli_query($koneksi, $query);
15    if (!$result) {
16        //jika Query gagal di jalankan maka akan muncul teks Query Gagal di jalankan
17        die("Query Gagal dijalankan : " . mysqli_errno($koneksi) . " - " . mysqli_error($koneksi));
18    }
19    else
20    {
21        //jika berhasil maka akan di Lempar atau di tuju ke index.php
22        echo "<script>
23        alert('Data Berhasil Ditambah');window.location.href='index.php'</script>";
24    }
25 }
26 ?>
```

- Line 3 berfungsi untuk memanggil database
- Line 5-9 jika post submit menginputkan sesuai dengan id judul dan deskripsi maka akan disimpan melalui query INSERT INTO table crud dengan result mysqli \$koneksi
- Line 14-16 jika Query gagal di jalankan maka akan muncul teks Query Gagal di jalankan
- Line 18-22 Jika berhasil maka akan di lempar atau di pindahkan ke index.php

Edit.php

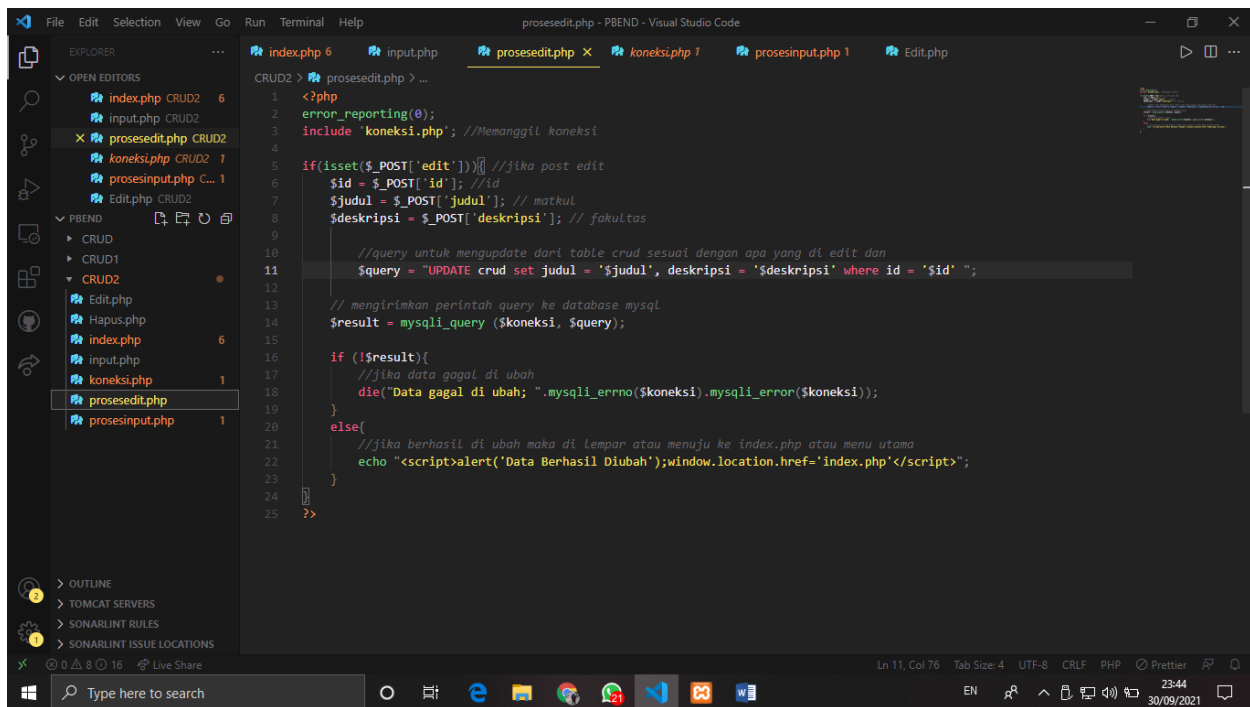


```
1 <?php
2 error_reporting(0);
3 include 'koneksi.php'; //mengambil database dari koneksi.php
4
5 // menampilkan data sebelumnya
6 if(isset($_GET['id'])){
7     $id = ($_GET['id']);
8
9     $result = mysqli_query($koneksi, "SELECT * FROM crud WHERE id ='$id'");
10
11     while($row = mysqli_fetch_array($result)){
12         $id = $row['id'];
13         $judul = $row['judul'];
14         $deskripsi = $row['deskripsi'];
15     }
16 }else{
17     header("location:tour.php");
18 }
19 ?>
20
21 <!doctype html>
22 <html lang="en">
23 <head>
24
25 <!-- Required meta tags -->
26 <meta charset="utf-8">
27 <meta name="viewport" content="width=device-width, initial-scale=1, shrink-to-fit=no">
28
29 <!-- Bootstrap CSS -->
30 <link rel="stylesheet" href="https://cdn.jsdelivr.net/npm/bootstrap@4.6.0/dist/css/bootstrap.min.css" integrity="s
31 <link rel="stylesheet" type="text/css" href="admin.css">
32 <link rel="stylesheet" type="text/css" href="fontawesome/css/all.min.css">
```

```
CRUD2 > Edit.php > <html> <div row no-gutters mt-5> <div col-md-10 p-5 pt-2> <div col-md-10 p-5 pt-2> <div row> <div col-lg-12> <div card-body> <form#form1>
33 <title>TEAM TAHES</title>
34 </head>
35 <nav class="navbar navbar-expand-lg navbar-light bg-warning fixed-top">
36 <a class="navbar-brand href="#">SELAMAT DATANG ADMINS | <b>TEAM KESEHATAN</b></a>
37 <form class="form-inline my-2 my-lg-0 ml-auto">
38 <input class="form-control mr-sm-2" type="search" placeholder="Search" aria-label="Search">
39 <button class="btn btn-outline-success my-2 my-sm-0" type="submit">Search</button>
40 </form>
41 </nav>
42 <div class="row no-gutters mt-5">
43 <div class="col-md-2 bg-dark mt-2 pr-3 pt-4">
44 <ul class="nav flex-column ml-3 mb-5">
45 <li class="nav-item">
46 <a class="nav-link active text-white href="index.php"><i class="fas fa-tachometer-alt mr-2"></i> Dashboard</a><
47 </li>
48 <li class="nav-item">
49 <a class="nav-link text-white href="share.php"><i class="fas fa-share-alt-square mr-2"></i> Daftar Artikel</a><
50 </li>
51 </div>
52 <div class="col-md-10 p-5 pt-2">
53 <h3><i class="fas fa-folder-plus mr-2"></i>Edit Informasi Kesehatan</h3><hr>
54 <div class="col-md-10 p-5 pt-2">
55 <div class="row">
56 <div class="col-lg-12">
57 <div class="card-body">
58 <form action="prosesedit.php" method="post" enctype="multipart/form-data" name="form1" id="form1">
59 <div class="form-group">
60 <label>Id</label>
61 <input class="form-control" name="id" type="text" id="id" value="<?php echo $id ?>" />
62 </div>
63 <div class="form-group">
64 <label>Judul Artikel</label>
```

- Pada halaman edit.php ini akan menampilkan artikel yang akan di edit
- Line 3 memanggil database dari koneksi.php
- Line 6-15 menampilkan data sebelumnya

Prosesedit.php



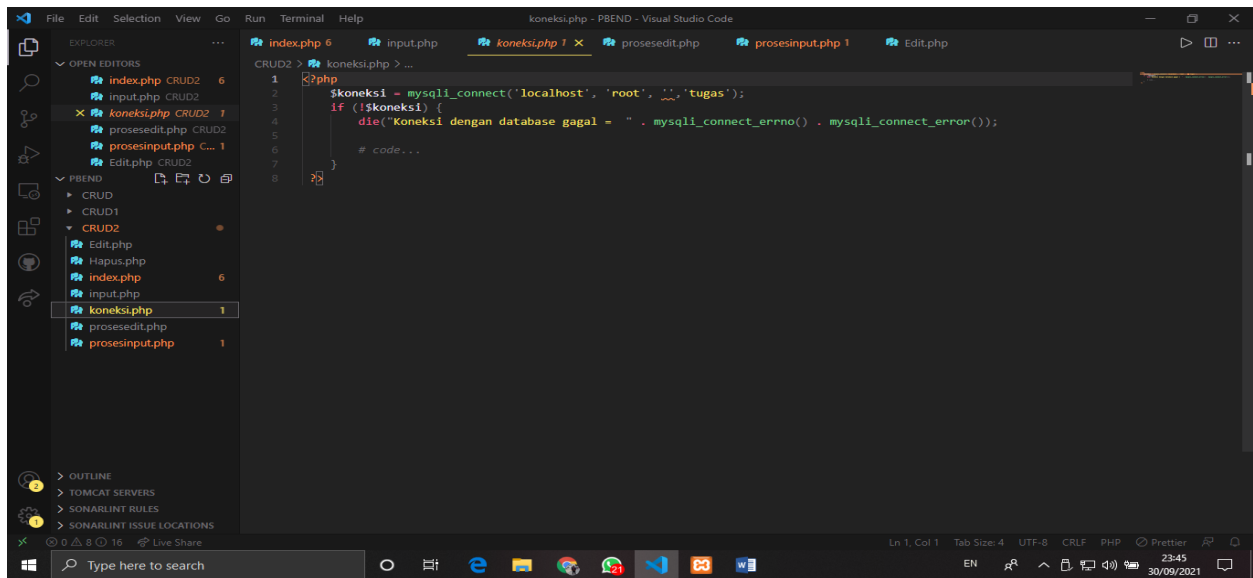
- Line 3 memanggil koneksi dari database
- Line 5-14 jika sudah mengedit maka akan di proses dari table crud sesuai apa yang kita edit, lalu mengirimkan perintah query ke database mysql
- Line 16 jika data gagal maka akan eror
- Line 20 jika data berhasil di edit maka akan di lempar atau dikembalikan ke index.php

Hapus.php

```
1 <?php
2 error_reporting(0);
3 include 'koneksi.php'; // memanggil koneksi dari database
4
5 if (isset($_GET['id'])) {
6
7     $id = $_GET['id']; // menerima id
8     $query = "DELETE FROM crud where id = '$id'"; // membuat query delete dari table yang di ambil adalah id
9     $result = mysqli_query($koneksi, $query); // mengirimkan perintah query ke database mysql untuk menghapus
10
11     if (!$result)
12     {
13         // jika data gagal di hapus
14         die("Data gagal di hapus;". mysqli_errno($koneksi).mysqli_error($koneksi));
15     }
16     // jika data berhasil di hapus maka akan di Lemparkan atau menuju ke index.php
17     else
18     {
19         echo "<script>
20             alert('Data Berhasil Dihapus !');
21             window.location.href='index.php';
22         </script>";
23     }
24 }
25 ?>
```

- Line 3 memanggil koneksi dari database
- Line 8 membuat query delete dari table yang di ambil adalah id
- Line 9 mengirimkan perintah query ke database mysql untuk menghapus
- Line 17 jika data berhasil di hapus maka akan di lemparkan atau menuju ke index.php

Koneksi.php



- Di halaman koneksi.php ini untuk membuat koneksi antara mysql dan database phpmyadmin.