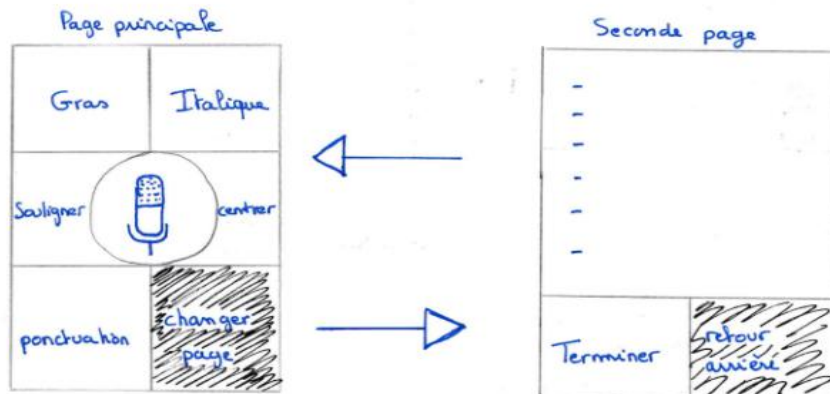
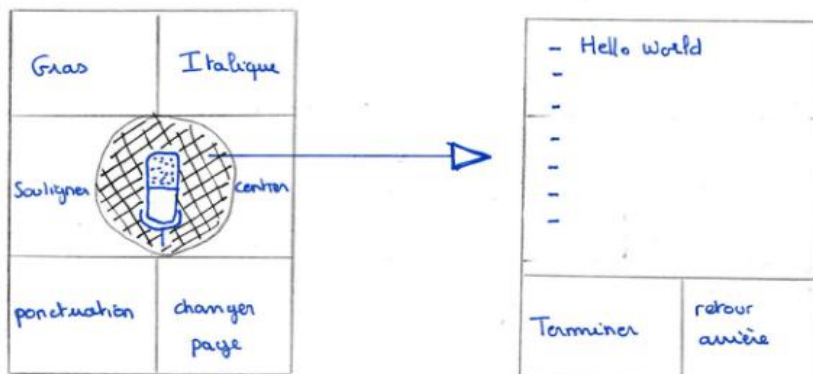


Story Board : Application Android de saisie de Texte.



- 7 zones cliquables
- En effectuant un click ou en touchant la zone correspondante à "changer page" on reçoit un feedback par retour vibration ainsi qu'un changement de couleur de fond de la zone concernée.
- La zone "retour arrière" de la seconde page effectue la même action dans le sens inverse.

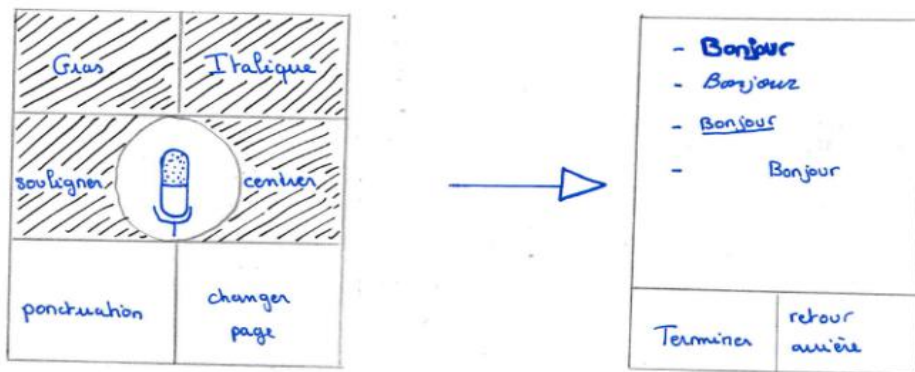
Bouton "changer page" et
"retour arrière"



- En touchant la zone principale, ^{c-à-d} le bouton centrale, l'écoute vocale est activée, ainsi, il ne vous reste plus qu'à parler ~~et~~ votre phrase sera écoutée sur la page de texte.
- Il suffit de appuyer une seconde fois pour désactiver l'écoute.

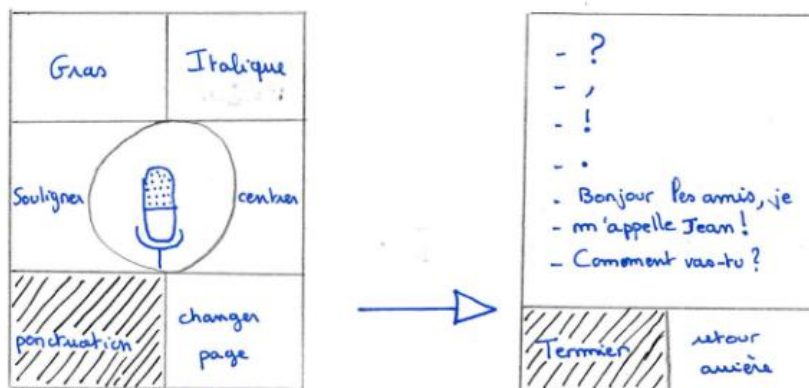
* La page n'étant pas affichée.

zone Centrale



- En maintenant appuyé l'une des 4 zones ("Gras", "Italique", "souligner", "centrer"), tout en enregistrant son texte vocalement, celui-ci est directement écrit en respectant la condition sélectionnée.

Description des zones "Gras", "Italique", "Souligner", "centrer"



- En maintenant ~~appuyé~~ la zone de ponctuation, puis en disant le nom du symbole souhaité, celui-ci est interprété en tant que "moi" symbole sur la page de texte.

- Un appui sur la zone "Terminer" permet d'enregistrer le document créé et de récupérer le fichier sous forme (.txt) ou (.pdf).

Description des zones "ponctuation" et "Terminer"