



GBIF France

Cours et Formations
sur la plateforme de e-learning du
GBIF France : formation.gbif.fr

Document crée le : 24/11/2015

Dernière révision : 08/08/2016



Sommaire

1	Cours et Formation sur la plateforme ATutor	2
1.1	Accéder à la plateforme	2
1.2	Accéder au contenu d'un cours	3

Chapitre 1

Cours et Formation sur la plateforme ATutor

1.1. ACCÉDER À LA PLATEFORME

Rendez-vous à l'adresse web suivante :

<http://formation.gbif.fr>

pour arriver sur la page d'accueil de la plateforme (comme illustré dans la figure 1.1).

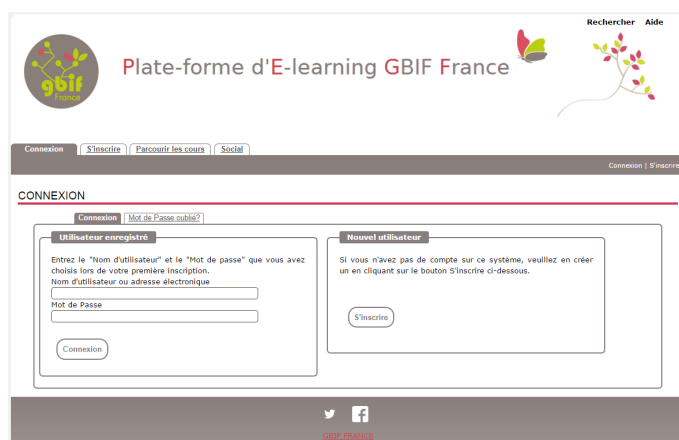


FIGURE 1.1 – Page d'accueil du site

Inscrivez-vous (l'espace d'inscription se trouve à droite de l'écran) en remplissant les informations du formulaire (figure 1.2).

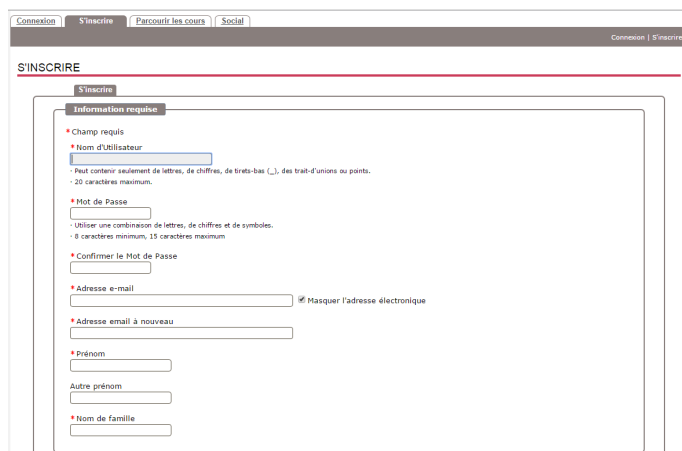


FIGURE 1.2 – Formulaire d'inscription

Une fois inscrit, connectez-vous sur la plateforme pour arriver dans votre espace personnel.

1.2. ACCÉDER AU CONTENU D'UN COURS

Une fois connecté, une liste des cours disponibles publiquement vous est proposée (voir figure 1.3).

Pour s'inscrire à un cours, il suffit de cliquer sur le lien "Inscivez-moi" dans la dernière colonne.

Si le cours est en mode "Réservé" (attribut "Réservé" dans la colonne "Accès"), l'inscription nécessitera l'approbation du formateur du cours.

Pour accéder à un cours sans s'y inscrire, cliquez sur son titre.

Lors de votre accès à un cours, la page d'accueil vous affichera la table des matières complet du cours (voir figure 1.4); vous pouvez retrouver cette table des matières dans chaque autre page du cours, dans le menu latéral gauche.






	Titre	Description	Catégorie	Formateur	Accès	Raccourcis
	ATELIER EUROPEANA-GBIF AU CIRAD MONTPELLIER (13 AU 15 AVRIL 2016)	Atelier de 2 jours (Mercredi 13/04/2016 après-midi au Vendredi 15/04/2016 matin) organisé par Europeana dans les locaux du CIRAD à		GBIF France	Public	Inscrivez-moi
	BID WORKSHOP - BIODIVERSITY DATA MOBILIZATION - FIRST SECTION PREPARATORY ACTIVITIES	This online space supports the first section (the preparatory activities) of the first capacity enhancement workshop organized within the Biodiversity...		Alberto GONZALEZ TALAVAN	Réservé	Inscrivez-moi
	FORMATION GBIF FRANCE DANS LE CADRE D'ECOSCOPE : VALORISER SES DONNÉES D'OBSERVATION SUR LA BIODIVERSITÉ, 15-16 SEPTEMBRE 2015	Cours-Vidéos sur la formation qui s'est déroulée le 15-16 septembre 2015 portant sur les IPTs.		GBIF France	Public	Inscrivez-moi
	FORMATION MADBIF-GBIF FRANCE DU 31 MARS AU 05 AVRIL 2016 A MADAGASCAR			GBIF France	Public	Inscrivez-moi
	FORMATION SUR LA QUALITÉ, L'UTILISATION ET LA PUBLICATION DE DONNÉES SUR LA BIODIVERSITÉ, 24-25 MARS 2014			GBIF France	Public	

FIGURE 1.3 – Liste des cours disponibles

Atelier Europeana-GBIF au CIRAD Montpellier (13 au 15 avril 2016)

Accueil du cours | Forums | Glossaire | Stockage de fichiers | Social | Plan du site | Galerie d'images

Ma page d'accueil > Atelier Europeana-GBIF au CIRAD Montpellier (13 au 15 avril 2016) > Accueil du cours

Test User | Quitter

SOCIAL

- Mon réseau
- Mes contacts
- Profil social
- Widgets
- Groupes
- Préférences

Chercher des contacts

ACCUEIL DU COURS

TABLE DES MATIÈRES

- Introduction
- Programme
- Jour 1
- Jour 2

Stockage de fichiers

Tests & Enquêtes

TABLE DES MATIÈRES

Accueil du cours

- Introduction
- Programme
- Jour 1
- Jour 2

FIGURE 1.4 – Table des matières d'un cours

Pour accéder au contenu principal du cours, il faut choisir le chapitre recherché dans la table des matières ou bien cliquez sur l'une des deux flèches de navigation qui se situent en haut à droite de la page (voir figure 1.5).

Accueil du cours | Forums | Glossaire | Stockage de fichiers | Social | Plan du site | Galerie d'images

Ma page d'accueil > Atelier Europeana-GBIF au CIRAD Montpellier (13 au 15 avril 2016) > Accueil du cours > Programme

Test User | Quitter

SOCIAL

- Mon réseau
- Mes contacts
- Profil social
- Widgets
- Groupes
- Préférences

Chercher des contacts

PROGRAMME

Table des Matières

- Présentation
- Qualité des données
- Data Paper
- Réseau OpenUp!

Le programme de l'atelier est le suivant : [Programme de l'Atelier](#)

Ensemble des présentation (archive ZIP).

PRÉSENTATION

- présentation du GBIF et du GBIF France
- présentation de Europeana
- présentation du GBIF.org
- Le réseau OpenUp! se présente

QUALITÉ DES DONNÉES

TABLE DES MATIÈRES

Accueil du cours

- Introduction
- Programme
- Jour 1
- Jour 2

SUJETS ASSOCIÉS

Aucun(e) trouvé(e)

UTILISATEURS EN LIGNE

Test User

FIGURE 1.5 – Navigation entre les chapitres

Chaque cours est construit selon un architecture identique :

1. La page d'introduction contient le contexte, les objectifs, les thèmes et le lieu et la date de la formation.
Une liste des formateurs est également présente ;
2. Le programme du cours (ou de la formation) est disponible dans la page "Programme" ;
3. Le contenu multimédia (dont les vidéos et/ou les diapos) est publié dans les pages suivantes ;