

Dado el conjunto de datos JSON contenido en el archivo autos.json: Desarrolle 6 páginas de componentes

Menú de Opciones

Auto

Home

Nuestros Autos

Detalle Auto

Contacto

Componentes:

1. Componente Menú de Opciones: Deberá tener los siguientes LINKS:

HOME	Nuestros Autos	Contacto	Caja de Texto de Búsqueda y botón Buscar
----------------------	--------------------------------	--------------------------	------------------------------------------

Al hacer Click en el LINK se deberá acceder al componente asociado.

Caja de Texto de Búsqueda y botón Buscar: se deberá colocar la correspondiente caja de texto y botón de html.

2. Componente Auto: Deberá respetar la siguiente plantilla


IMAGEN MARCA(en negritas)

MODELO AÑO PRECIO (color naranja)

NOTA: Si el precio es 0 mostrar “Consultar”

El ancho de la plantilla debe ser de 150px

Ejemplo:

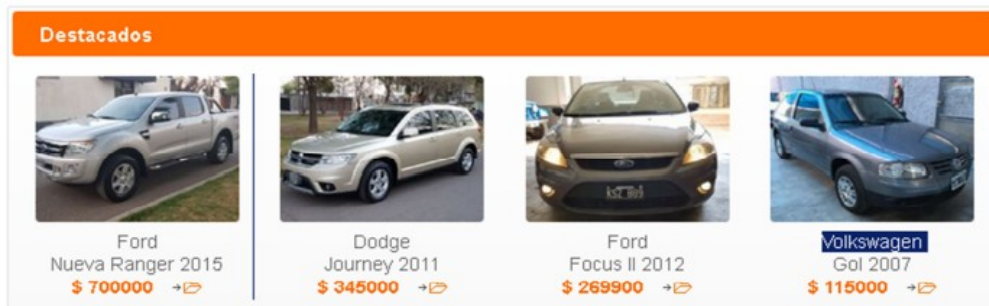


3. Componente HOME Deberá respetar la siguiente plantilla:

A TODO MOTOR AUTOS (tipografía Verdana, tamaño 25px, en negritas, color rojo) Publicá sin registrarte y en un sólo paso. ¿Apurado por vender? Recibí ofertas en Efectivo de concesionarios registrados. ¡Súper! (tipografía Verdana, tamaño 15px) Destacados (título tipografía Verdana, tamaño 15px, fondo color naranja, letras en blanco)


Mostrar únicamente los vehículos marcados como destacado = “Y”, haciendo uso y reutilizando componente Auto.

Ejemplo: A TODO MOTOR AUTOS Publicá sin registrarte y en un sólo paso. ¿Apurado por vender? Recibí ofertas en Efectivo de concesionarios registrados. ¡Súper!



Al hacer click sobre la imagen se deberá direccionar al componente Detalle Auto.

4. Componente Nuestros Autos Mostrar la totalidad de autos contenidos en el archivo JSON haciendo uso y reutilizando el componente Auto. Ejemplo:



Al hacer click sobre la imagen se deberá direccionar al componente Detalle Auto.

5. Componente Detalle Auto:

Muestre la totalidad de los datos del auto seleccionado, tiene la libertad de diseñar esta pantalla o página como usted desee. Deberá tener un link o botón que permita volver al componente anterior.

6. Componente Contacto

Deberá contener el siguiente texto con un formato similar al siguiente:

¿Necesitas ayuda o tenes alguna consulta?

Es importante que sepas que sólo somos un sitio web de clasificados. No nos hagas consultas respecto a información de los vehículos que se publican en el portal. Éstas son responsabilidad exclusiva de sus anunciantes, y debes contactarlos desde la ficha de cada vehículo.

¿Aún querés escribirnos?, entonces envíanos tus consultas, dudas o sugerencias a consultas@atodomotor.com.ar, te responderemos a la brevedad.

7. Funcionalidad de Búsqueda: Implemente el código necesario para poder aplicar búsquedas filtrando por los atributos marca, modelo y año y mostrar los autos encontrados haciendo uso del

componente Nuestros Autos. La búsqueda deberá ser del tipo “parecido a” es decir si yo ingreso el texto “toyo” me debería encontrar todos los vehículos TOYOTA.