

# Documentation Projet-Formation

*Cédric, Naël, Louis*

## 1. Performance Utilisateur

Il y a deux utilisateurs : Un utilisateur qui est un employé du service personnel (statut 1) et ensuite un employé au-dessus en quelque sorte l'admin (statut 0)

A screenshot of a login form on a light gray background. It features two white input fields with thin gray borders. The first field is preceded by the label 'Login' and the second by 'Mdp'. Below the second field is a button with a light gray border and the text 'Se-connecter' in a blue font.

Voici la page pour se connecter afin de vérifier quel employé nous sommes.

### 1.1 Employé du service personnel

Lorsque un employé de statut 1 se connecte il atterrit sur cette page qui montre les formations où il y a plusieurs fonctionnalités :

- Voir ses formations
- S'inscrire à une formation

Formations disponibles :

[Voir vos Formations](#)

**Sujet de la formation :** Wordpress

**Date de la formation :** 02/11/2022

**Durée de la formation :** 6 heures

**Le département :** Service informatique pour site internet

[S'inscrire](#)

**Sujet de la formation :** Python

**Date de la formation :** 17/08/2022

**Durée de la formation :** 3 heures

**Le département :** Service codage

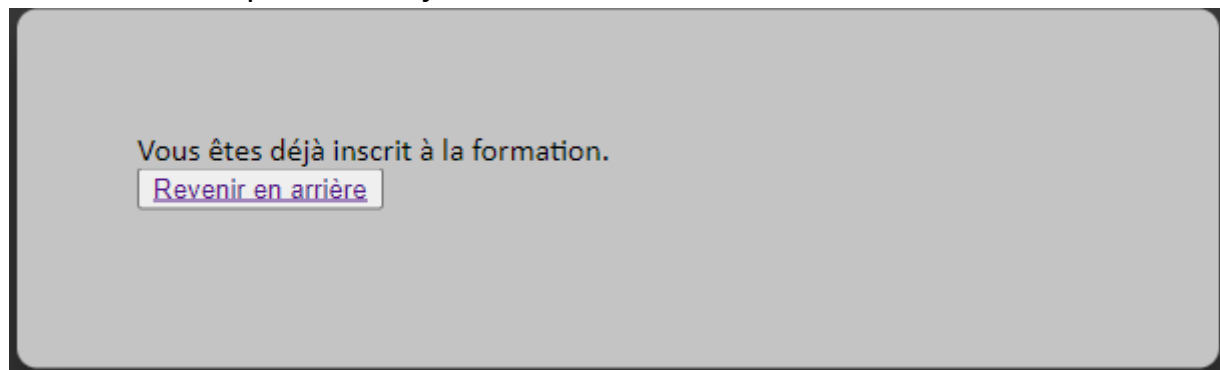
[S'inscrire](#)

Lorsque on clique sur « **S'inscrire** » il y a deux pages qui peuvent apparaître.

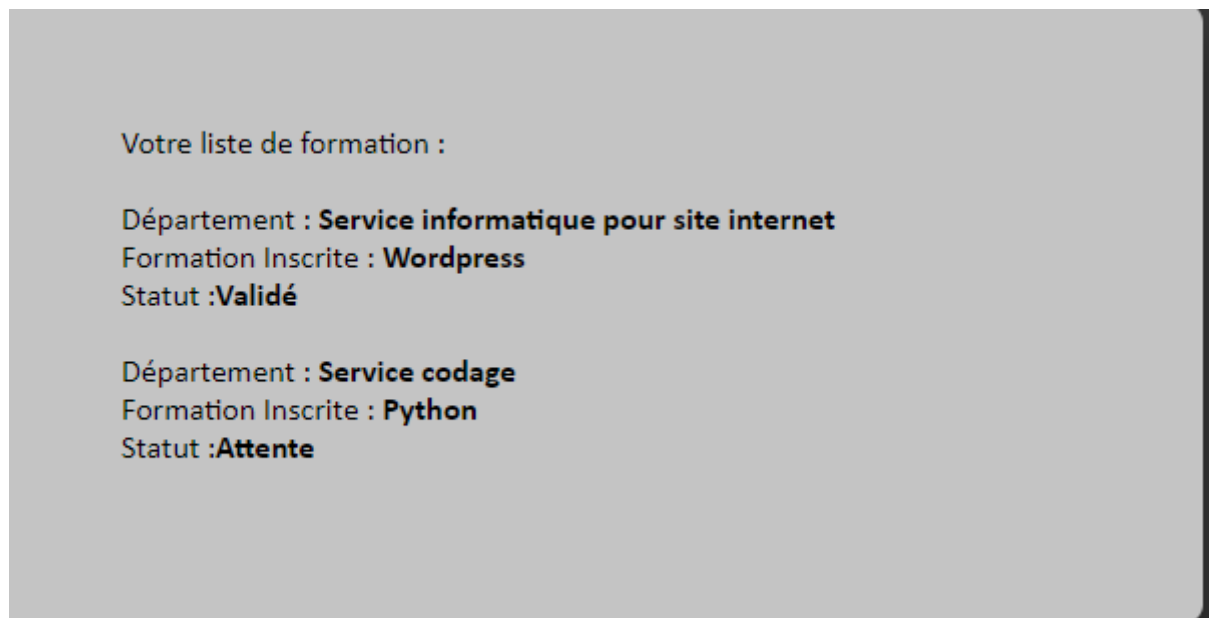
La première est lorsqu'on s'inscrit à une formation dont on était pas inscrit et confirme notre inscription.

**Votre inscription a bien été ajouté à la formation** [Revenir en arrière](#)

L'autre est lorsqu'on est déjà inscrit à cette formation



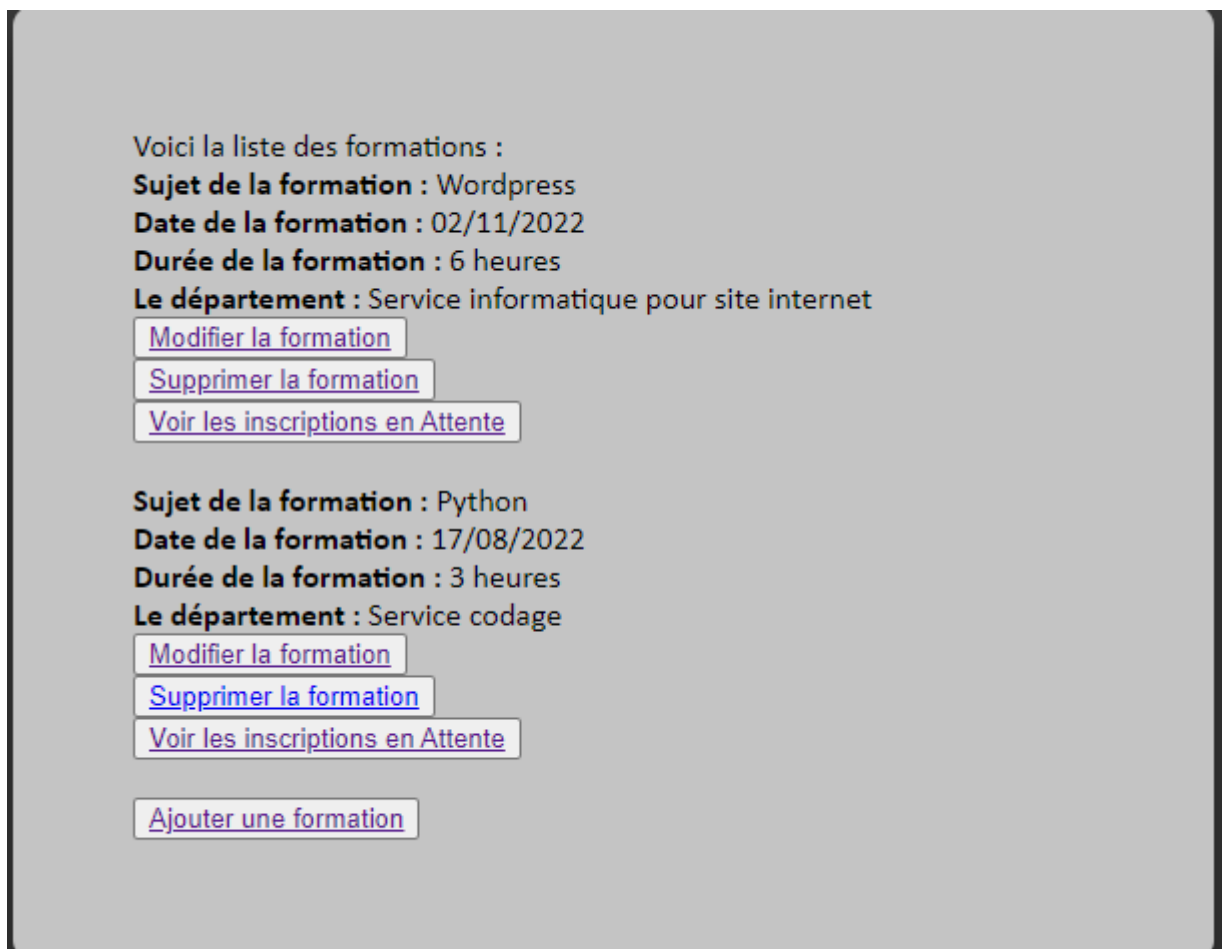
Lorsqu'on veut voir nos formations , cette page apparaît qui contient la liste des formations auquel on s'est inscrit et leur statut.



## 1.2 Service DRH

Pour la DRH , on apparaît sur la liste des formations et disponible qui possède des boutons afin d'accéder à plusieurs fonctionnalités :

- Modifier la Formation
- Supprimer la Formation
- Ajouter la formation
- Supprimer la formation



### Modifier la formation :

Date debut  
Nov ▼ 2 ▼ 2022 ▼  
Nbre heures 6  
Departement Service informatique pour sit  
Le produit Wordpress ▼  
Save

### Ajouter la formation :

Date debut  
Jan ▼ 1 ▼ 2017 ▼  
Nbre heures  
Departement  
Le produit Wordpress ▼  
Save

### Les inscriptions en attente pour une formation spécifique :

Inscription en attente : **Employé concerné : R**  
Formation souhaité : Wordpress  
Etat actuel de la demande : Attente  
[Valider](#) [Refuser](#)

**Employé concerné : U**  
Formation souhaité : Wordpress  
Etat actuel de la demande : Attente  
[Valider](#) [Refuser](#)