



(CECI EST UN EXERCICE)

Spécifications fonctionnelles Création du site Plaine Saulnier



Pensez à l'environnement avant d'imprimer ce document.

Versions du document

Date	Version	Rédacteur	Validateur	Commentaires
07/05/2020	1	A.Carton de Wiart		Version simplifiée des SFD rédigées par Laurène pour le projet Plaine Saulnier
07/12/2020	1.1	A.Carton de Wiart		Ajout de sections spécifiques pour le programme de la coding pool

Vos contacts sur ce projet

Laurène Assah

Chef de projet

Tél : 01 84 79 67 31

lassah@adimeo.com

Eugène Levasseur

Directeur de projet

Tél : 01 84 79 67 30

elevasseur@adimeo.com

Sommaire

Sommaire3

1. Introduction5

2. Vocabulaire5

3. Éléments communs5

3.1. Bandeau supérieur5

3.2. Fil d'Ariane6

3.3. Bandeau inférieur7

4. Page d'accueil7

4.1. Zoning Page Accueil7

Structure de contenu10

5. Actualités11

5.1. Zoning Page Liste11

5.2. Zoning Page Détail14

5.3. Structure de contenu18

6. Page Projet-Éditoriale19

6.1. Zoning Page Détail19

6.2. Structure de contenu22

7. Page Partenaires24

8. Entités médias25

8.1. Média image25

8.2. Média vidéo25

9. Entités paragraph25

9.1. Paragraph Call to action25

9.2. Paragraph Média26

9.3. Texte riche26

9.4. Voir aussi26

10. Taxonomie27

10.1. Thématiques27

10.2. Réseaux sociaux27

10.3. Partenaires27

11. Configuration du WYSIWYG28

12. Responsive Web Design28

13. Accessibilité²⁹

14. Comptabilité navigateur²⁹

15. Menu de contribution²⁹

1. Introduction

Dans le cadre des Jeux Olympiques et Paralympiques de Paris 2024 et de l'héritage qui s'en suit, la Métropole du Grand Paris organise une opération d'aménagement sur le site de la Plaine Saulnier à Saint-Denis en concertation étroite avec la Ville de Saint-Denis et Plaine Commune.

Le présent document s'attache à définir exhaustivement le périmètre fonctionnel du site Internet. Ainsi, il détaille point par point l'ensemble des fonctionnalités du site Internet et les interactions possibles pour les différents profils d'utilisateur.

Maquettes : <https://xd.adobe.com/view/42ff9706-9308-4379-4603-d3537ccf620d-34ce/grid>

2. Vocabulaire

Auto-complétion : Fonctionnalité permettant à l'utilisateur de limiter la quantité d'informations qu'il saisit avec son clavier. Drupal proposera au contributeur une sélection (de contenu, de taxonomie) et celui-ci devra choisir parmi elle.

Contributeur : Il s'agit des personnes qui vont alimenter le site (Métropole du Grand Paris)

Internaute : Il s'agit des visiteurs qui accède seulement au front-office

Back-office (BO) : Vue privée réservée aux contributeurs et aux administrateurs

Front-office (FO) : Vue ouverte à l'ensemble des utilisateurs

Multivalué : Champ pouvant contenir plusieurs valeurs.

Responsive Design : Les maquettes s'adaptent et se redimensionnent automatiquement et de manière fluide selon les contraintes de résolution des navigateurs.

Taxonomie : Les taxonomies sont les différentes listes de termes permettant de catégoriser les contenus.

Texte simple : Le texte est mis en forme par défaut selon la maquette

Texte riche : Le texte est mis en forme par le contributeur grâce au WYSIWYG

3. Éléments communs

3.1. Bandeau supérieur

Le bandeau supérieur est présent sur toutes les pages.

Zoning du bandeau supérieur :



1 Logo du portail

Cette zone présente le logo du portail. Le logo est administrable via le back-office (Apparence).

Action :

Action	Description	Commentaire
Clic sur le logo	L'internaute est redirigé vers la page d'accueil du portail	

2 Menu principal

NB Intégration : Le menu s'ouvre comme sur le site <https://www.metropolegrandparis.fr/fr>

Cette zone affiche le menu de navigation principale qui permet à l'internaute d'accéder aux différentes rubriques du site.

Il contient des éléments de menu de niveau 1 et 2 :

Niveau 1	Niveau 2
Projet Olympique	- Centre Aquatique olympique - Le projet d'aménagement
Calendrier	
Actualités	Liste des actualités
Participer	- La concertation - Donner son avis
Presse	

Le contributeur peut ajouter, modifier ou supprimer des éléments de menu via le back-office (Structure > Menu).

3 Réseaux sociaux

Cette zone affiche les différents réseaux sociaux associés au site :

- Facebook
- Twitter
- Instagram
- Youtube

Le contributeur pourra ajouter, modifier ou supprimer un réseau social via le back-office (Taxonomie > Réseaux sociaux).

Action :

Action	Description	Commentaire
Clic sur un pictogramme	L'internaute est redirigé vers la page associée.	Ouverture dans un nouvel onglet pour les liens externes

3.2. Fil d'Ariane

Positionnée sous le visuel principal, cette zone contient le fil d'Ariane. Elle est présente sur l'ensemble des pages, à l'exception de la page d'accueil. Le dernier élément est écrit en gras.

NB développement : le comportement par défaut peut être surchargé pour des types de page en particulier (par exemple : les actualités)

Comportement par défaut :

Le fil d'Ariane se construit de la façon suivante : (construction à partir du menu)

- Accueil
- Élément de menu (si existant)
- Titre du contenu

Exemple de fil d'Ariane

Accueil → Projet olympique → **Le centre aquatique et olympique**

3.3. Bandeau inférieur

Le bandeau inférieur est présent sur toutes les pages.

Zoning du bandeau inférieur :



1 Slider partenaires

NB Intégration : Sur la maquette, il manque les flèches de navigation

Le contributeur peut ajouter, modifier ou supprimer des partenaires via le back-office (Taxonomie > Partenaires).

L'ordre d'affichage est celui indiqué en back-office.

Ce bloc est affiché sur toutes les pages sauf la page Partenaire.

Pour chaque partenaire, l'élément suivant est affiché :

- Le logo du partenaire

Actions :

Action	Description	Commentaire
Clic sur une flèche de navigation	Les partenaires suivants apparaissent	
Clic sur un partenaire	L'internaute est redirigé vers le site Internet du partenaire	Ouverture dans un nouvel onglet

2 Menu du pied de page

Cette zone administrable affiche les liens de menu du pied de page.

Le contributeur peut ajouter, modifier ou supprimer des liens via le back-office (Structure).

Action :

Action	Description	Commentaire
Clic sur un des liens	L'internaute est redirigé vers la page associée	Ouverture dans un nouvel onglet pour les liens externes

4. Page d'accueil

4.1. Zoning Page Accueil

Maquette : <https://xd.adobe.com/view/42ff9706-9308-4379-4603-d3537ccf620d-34ce/>

Zoning de la page :



1

Visuel

NB Intégration : Le visuel est encadré par les filets rouges

Le contributeur peut modifier ce visuel via le contenu page d'accueil

2

Bloc d'introduction

Ce bloc présente un texte d'introduction au portail.

Le contributeur peut modifier ce bloc via le contenu page d'accueil. Il est constitué de 3 champs distinct :

- Le chapo qui apparaît en gras
- Le reste du texte d'introduction
- Le lien et son libellé.

Action :

Action	Description	Commentaire
Clic sur le bouton	L'internaute est redirigé vers la page associée	

3

NB : Intégration & Développement : Contrairement à la maquette, la période de publication n'est pas affichée

Cette zone affiche jusqu'à 4 actualités publiées sur le site et qui ont le case à cocher « Promu en page d'accueil », ordonnée par date de publication, de la plus récente à la plus ancienne.

Pour chaque actualité, les éléments suivants sont affichés :

- Thématique
- Titre (Exemple : Réunion d'information le 25/11/19)
- Vignette

Action :

Action	Description	Commentaire
Clic sur un bloc actualité	L'internaute est redirigé vers la page détail de l'actualité	
Clic sur « Toutes les actualités »	L'internaute est redirigé vers la page liste des actualités	

4

Nos projets

NB : Intégration : Si aucune actualité n'est remonté en page d'accueil les projets s'affiche horizontalement (centré si un seul projet)

Cette zone affiche un ou deux projets en cours.

Pour chaque projet, les éléments suivants sont affichés :

- Visuel
- Titre
- Bouton « En savoir plus »

Le contributeur peut ajouter, modifier ou supprimer des projets via le back-office via le contenu page d'accueil.

Action :

Action	Description	Commentaire
Clic sur le visuel ou le bouton	L'internaute est redirigé vers la page associée	

4.2. Structure de contenu

NB Développement : Créé grâce à un type de contenu.

Cette partie est essentiellement destinée aux développeurs.

La page d'accueil sera construite comme suit :

Champ BO	Type	Multivalu é	Obligatoire	Commentaire
Titre	Ligne de texte	Non	Oui	
Chapô	Bloc texte simple	Non	Oui	
Introduction	Bloc texte simple	Non	Oui	
Bouton	Lien	Non	Non	Libellé administrable
Nos projet	Entité référence (paragraph) : « Voir aussi »	Non	Oui	

5. Actualités

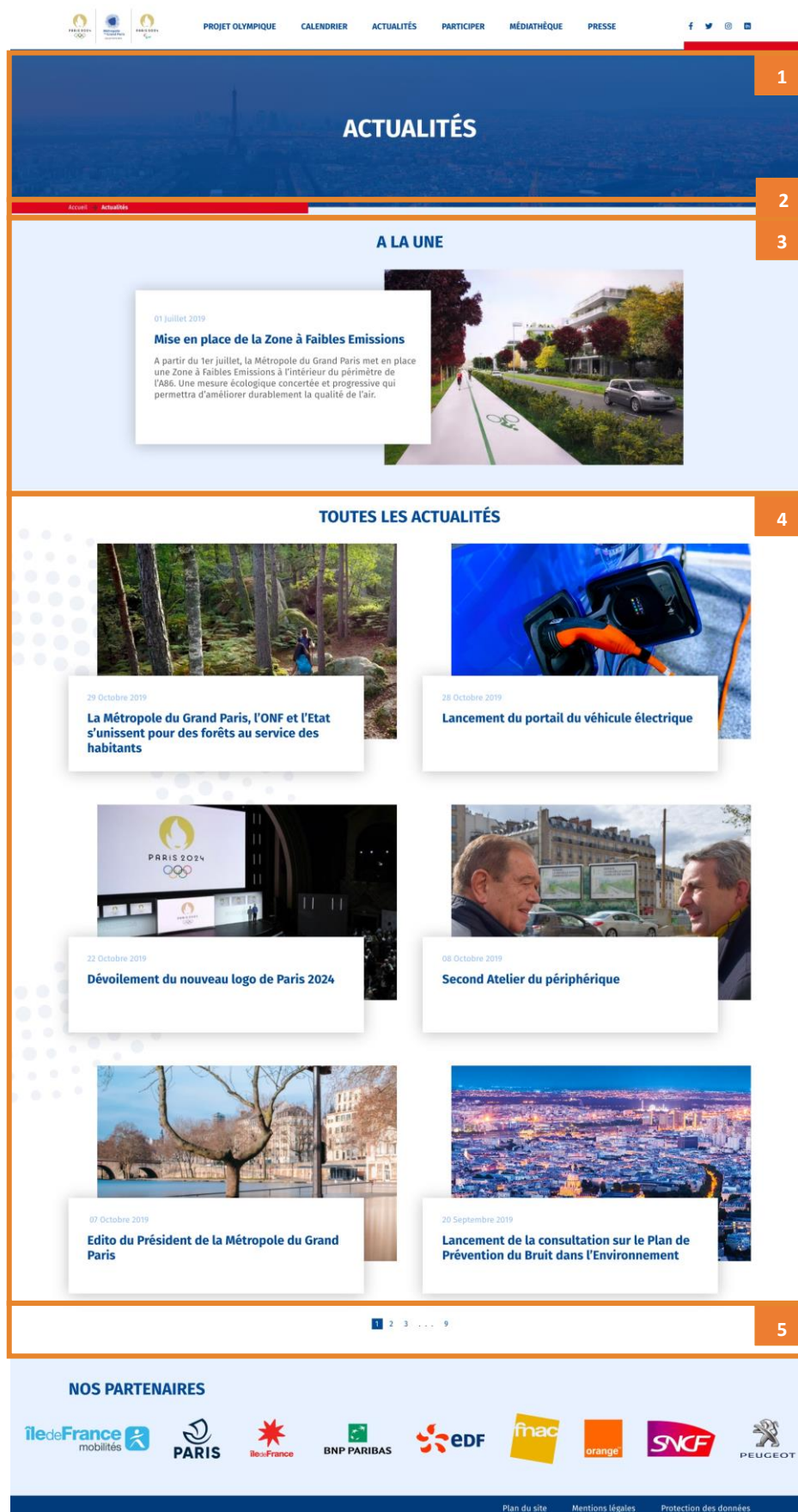
5.1. Zoning Page Liste

Maquette : <https://xd.adobe.com/view/42ff9706-9308-4379-4603-d3537ccf620d-34ce/screen/a0753864-e2ae-495a-8a06-3a23bdf782c9/Actualit-s>

La page de liste des actualités affiche toutes les actualités publiées sur le portail.

URL de la page : www.nom-du-site.fr/actualites

Zoning de la page de liste :



1

Titre de la page

NB Intégration : Un filtre bleu est superposé au visuel

NB Intégration : Le visuel est encadré par les filets rouges

Cette zone présente le titre de la page.

Pour cette zone, les éléments suivants sont affichés :

- Titre de la page : Actualités
- Visuel

2

Fil d'Ariane

Cette zone présente le fil d'Ariane.

Il est composé ainsi : Accueil > Titre de la page

Action :

Action	Description	Commentaire
Clic sur « Accueil »	L'internaute est redirigé vers la page d'accueil	

3

Filtre et tri

Cette zone présente un formulaire permettant de filtrer et de trier la liste des actualités

Champs du formulaire :

- Thématique : liste déroulante des thématiques associées aux actualités
- Tri : liste déroulante des tri possible sur la liste :
 - Du plus récent au plus ancien
 - Du plus ancien au plus récent
 - Par ordre alphabétique
 - Par ordre alphabétique inversé

Action :

Action	Description	Commentaire
Clic sur une option de la liste des thématiques	Uniquement les actualités ayant cette thématique sont affichées	
Clic sur une option de la liste des tri	Ce tri est appliqué à la liste des actualités	

4 Liste des actualités

Cette zone présente la liste des actualités. La liste est paginée avec un pas de 6 et est triée par défaut de l'actualité la plus récente à la plus ancienne (basé sur la date de publication).

L'ordre des actualités se fait dans le sens de lecture suivant : de gauche à droite puis de haut en bas.

Pour chaque actualité, les éléments suivants sont affichés :

- Visuel
- Thématique
- Date de publication
- Titre de l'actualité

Action :

Action	Description	Commentaire
Clic sur un bloc actualité	L'internaute est redirigé vers la page détail de l'actualité	

5 Pagination

Cette zone permet d'accéder aux actualités suivantes ou précédentes dans le cadre du tri actif

Action :

Action	Description	Commentaire
Clic sur un numéro de page	Selon l'endroit où l'on se trouve dans la pagination, les actualités précédentes ou suivantes apparaissent	Maximum 6 actualités par page

5.2. Zoning Page Détail

Maquette : Voir celle de projet-éditoriale

URL de la page : www.nom-du-site.fr/actualites/titre-de-la-page

NB Intégration : Graphiquement la page actualité ressemble à la page projet-éditoriale.

Zoning de la page actualité :

1

LE CENTRE AQUATIQUE ET OLYMPIQUE

2


3

Accueil Projet olympique **Le centre aquatique et olympique**

Lorem ipsum dolor sit amet, consetetur sadipscing elitr, sed diam nonumy eirmod tempor invidunt ut labore et dolore magna aliquyam erat, sed diam voluptua. At vero eos et accusam et justo duo dolores et ea rebum. Stet clita kasd gubergren, no sea takimata sanctus est Lorem ipsum dolor sit amet. Lorem ipsum dolor sit amet, consetetur

4

PRÉSENTATION



Lorem ipsum dolor sit amet, consetetur sadipscing elitr, sed diam nonumy eirmod tempor invidunt ut labore et dolore magna aliquyam erat, sed diam voluptua. At vero eos et accusam et justo duo dolores et ea rebum. Stet clita kasd gubergren, no sea takimata sanctus est Lorem ipsum dolor sit amet. Lorem ipsum dolor sit amet, consetetur sadipscing elitr, sed diam nonumy eirmod tempor invidunt ut labore et dolore magna aliquyam erat, sed diam voluptua. At vero eos et accusam et justo duo dolores et ea rebum. Stet clita kasd gubergren, no sea takimata sanctus est Lorem ipsum dolor sit amet.

Titre h2


Lorem ipsum dolor sit amet, consetetur sadipscing elitr, sed diam nonumy eirmod tempor invidunt ut labore et dolore magna aliquyam erat, sed diam voluptua. At vero eos et accusam et justo duo dolores et ea rebum. Stet clita kasd gubergren, no sea takimata sanctus est Lorem ipsum dolor sit amet. Lorem ipsum dolor sit amet, consetetur sadipscing elitr, sed diam nonumy eirmod tempor invidunt ut labore et dolore magna aliquyam erat, sed diam voluptua. At vero eos et accusam et justo duo dolores et ea rebum. Stet clita kasd gubergren, no sea takimata sanctus est Lorem ipsum dolor sit amet.

- Lorem ipsum dolor sit amet, consetetur sadipscing elitr, sed diam nonumy eirmod tempor invidunt ut labore et dolore magna aliquyam erat, sed diam voluptua. At vero eos et accusam et justo duo dolores et ea rebum. Stet clita kasd gubergren, no sea takimata sanctus est Lorem ipsum dolor sit amet.
- Lorem ipsum dolor sit amet, consetetur sadipscing elitr, sed diam nonumy eirmod tempor invidunt ut labore et dolore magna aliquyam erat, sed diam voluptua. At vero eos et accusam et justo duo dolores et ea rebum. Stet clita kasd gubergren, no sea takimata sanctus est Lorem ipsum dolor sit amet.
- Lorem ipsum dolor sit amet, consetetur sadipscing elitr, sed diam nonumy eirmod tempor invidunt ut labore et dolore magna aliquyam erat, sed diam voluptua. At vero eos et accusam et justo duo dolores et ea rebum. Stet clita kasd gubergren, no sea takimata sanctus est Lorem ipsum dolor sit amet.

CHIFFRES CLÉS

1	3	4	1200
Concertation	Projets	Acteurs	Personnes

Titre du visuel ou de la vidéo



LES ACTEURS

île de France mobilités

Lorem ipsum dolor sit amet, consetetur sadipscing elitr, sed diam nonumy eirmod tempor invidunt ut labore et dolore magna aliquyam erat, sed diam voluptua. At vero eos et accusam et justo duo dolores et ea rebum. Stet clita kasd gubergren, no sea takimata sanctus est Lorem ipsum dolor sit amet. Lorem ipsum dolor sit amet, consetetur sadipscing elitr, sed diam nonumy eirmod tempor invidunt ut labore et dolore magna aliquyam erat, sed diam voluptua. At vero eos et accusam et justo duo dolores et ea rebum. Stet clita kasd gubergren, no sea takimata sanctus est Lorem ipsum dolor sit amet.

At vero eos et accusam et justo duo dolores et ea rebum. Stet clita kasd gubergren, no sea takimata sanctus est Lorem ipsum dolor sit amet. Lorem ipsum dolor sit amet, consetetur sadipscing elitr, sed diam nonumy eirmod tempor invidunt ut labore et dolore magna aliquyam erat, sed diam voluptua. At vero eos et accusam et justo duo dolores et ea rebum. Stet clita kasd gubergren, no sea takimata sanctus est Lorem ipsum dolor sit amet. Lorem ipsum dolor sit amet, consetetur sadipscing elitr, sed diam nonumy eirmod tempor invidunt ut labore et dolore magna aliquyam erat, sed diam voluptua. At vero eos et accusam et justo duo dolores et ea rebum. Stet clita kasd gubergren, no sea takimata sanctus est Lorem ipsum dolor sit amet.

[Accéder au site](#)

4



Lorem ipsum dolor sit amet, consectetur adipiscing elit, sed diam nonummy eirmod tempor invidunt ut labore et dolore magna aliquyam erat, sed diam voluptua. At vero eos et accusam et justo duo dolores et ea rebum. Stet clita kasd gubergren, no sea takimata sanctus est Lorem ipsum dolor sit amet. Lorem ipsum dolor sit amet, consectetur adipiscing elit, sed diam nonummy eirmod tempor invidunt ut labore et dolore magna aliquyam erat, sed diam voluptua.

At vero eos et accusam et justo duo dolores et ea rebum. Stet clita kasd gubergren, no sea takimata sanctus est Lorem ipsum dolor sit amet. Lorem ipsum dolor sit amet, consectetur adipiscing elit, sed diam nonummy eirmod tempor invidunt ut labore et dolore magna aliquyam erat, sed diam voluptua. At vero eos et accusam et justo duo dolores et ea rebum. Stet clita kasd gubergren, no sea takimata sanctus est Lorem ipsum dolor sit amet. Lorem ipsum dolor sit amet, consectetur adipiscing elit, sed diam nonummy eirmod tempor invidunt ut labore et

[Accéder au site →](#)

LE CALENDRIER D'EXÉCUTION DU PROJET



Médiathèque en ligne

Tous les documents, vidéos, images concernant nos projets.

[Accéder à la médiathèque →](#)

VOIR AUSSI



Le projet d'aménagement

[En savoir plus →](#)



Le Centre Aquatique olympique & le Franchissement

[En savoir plus →](#)

NOS PARTENAIRES



[Plan du site](#) [Mentions légales](#) [Protection des données](#)

1

Titre de la page

NB Intégration : Un filtre bleu est superposé au visuel

NB Intégration : Le visuel est encadré par les filets rouges

NB Intégration & Développement : Manquant sur la maquette, la date de publication est affichée sous le titre

16

Cette zone présente le titre de la page et la date de publication.

Pour cette zone, les éléments suivants sont affichés :

- Titre de la page (Exemple : Actualités)
- Date de publication (Exemple : Publié le 19 Novembre 2019)
- Visuel

Le contributeur peut modifier le titre, la date de publication et le visuel via le back-office (Structure de contenu > Actualité).

2 Fil d'Ariane

Cette zone présente le fil d'Ariane.

Il est composé ainsi : Accueil > Actualités > Titre de la page

Action :

Action	Description	Commentaire
Clic sur « Accueil »	L'internaute est redirigé vers la page d'accueil	
Clic sur « Actualités »	L'internaute est redirigé vers la page de liste des actualités	

3 Chapô

Cette zone présente un texte descriptif de la page.

Le contributeur peut modifier le chapô via le back-office (Structure de contenu > Actualité).

4 Contenu

Cette zone présente le contenu de la page.

Ce contenu est composé de différents blocs parmi les possibilités suivantes :

- Call to action
- Chiffres clés
- Média
- Mise en avant
- Texte riche
- Voir aussi

La page peut contenir autant de blocs que souhaité. Les blocs sont ordonnés manuellement par le contributeur via le back-office (Structure de contenu > Actualité). Les caractéristiques de chaque bloc sont détaillées au chapitre [Entités paragraph](#).

5.3. Structures de contenu

NB Développement : Créé grâce à un type de contenu.

Cette partie est essentiellement destinée aux développeurs.

La page de liste des actualités sera construite comme suit :

Champ BO	Type	Multivalu é	Obligatoire	Commentaire
Titre	Ligne de texte	Non	Oui	
Visuel	Entité référence (média) : Image	Non	Oui	

La page de détail d'une actualité sera construite comme suit :

Champ BO	Type	Multivalu é	Obligatoire	Commentaire
Titre	Ligne de texte	Non	Oui	
Visuel	Entité référence (média) : Image	Non	Oui	
Thématiques	Entité référence : taxonomie Thématique	Oui	Oui	Possibilité de rajouter des termes depuis le formulaire du contenu
Promu en page d'accueil	Case à cocher	Non	Non	Champ par défaut de Drupal
Chapô	Bloc texte simple	Non	Oui	
Contenu	Entité référence (paragraph) : Toutes	Oui	Oui	

6. Page Projet-Éditoriale

Cette page est utilisée pour la concertation globale, les projets et les pages éditoriales.

6.1. Zoning Page Détail

Maquette : <https://xd.adobe.com/view/42ff9706-9308-4379-4603-d3537ccf620d-34ce/screen/182e5c96-d486-46db-8f40-691d2067c8cf/projet-edito>

URL de la page : [www.nom-du-site.fr/\[lien du menu supérieur\]/titre-de-la-page](http://www.nom-du-site.fr/[lien du menu supérieur]/titre-de-la-page)

Zoning de la page projet-éditoriale :

LE CENTRE AQUATIQUE ET OLYMPIQUE

Accueil Projet olympique Le centre aquatique et olympique

Lorem ipsum dolor sit amet, consetetur sadipscing elitr, sed diam nonumy eirmod tempor invidunt ut labore et dolore magna aliquyam erat, sed diam voluptua. At vero eos et accusam et justo duo dolores et ea rebum. Stet clita kasd gubergren, no sea takimata sanctus est Lorem ipsum dolor sit amet. Lorem ipsum dolor sit amet, consetetur

PRÉSENTATION



Lorem ipsum dolor sit amet, consetetur sadipscing elitr, sed diam nonumy eirmod tempor invidunt ut labore et dolore magna aliquyam erat, sed diam voluptua. At vero eos et accusam et justo duo dolores et ea rebum. Stet clita kasd gubergren, no sea takimata sanctus est Lorem ipsum dolor sit amet. Lorem ipsum dolor sit amet, consetetur sadipscing elitr, sed diam nonumy eirmod tempor invidunt ut labore et dolore magna aliquyam erat, sed diam voluptua.

At vero eos et accusam et justo duo dolores et ea rebum. Stet clita kasd gubergren, no sea takimata sanctus est Lorem ipsum dolor sit amet.

Lorem ipsum dolor sit amet, consetetur sadipscing elitr, sed diam nonumy eirmod tempor invidunt ut labore et dolore magna aliquyam erat, sed diam voluptua. At vero eos et accusam et justo duo dolores et ea rebum. Stet clita kasd gubergren, no sea takimata

Titre h2

Lorem ipsum dolor sit amet, consetetur sadipscing elitr, sed diam nonumy eirmod tempor invidunt ut labore et dolore magna aliquyam erat, sed diam voluptua. At vero eos et accusam et justo duo dolores et ea rebum. Stet clita kasd gubergren, no sea takimata sanctus est Lorem ipsum dolor sit amet. Lorem ipsum dolor sit amet, consetetur sadipscing elitr, sed diam nonumy eirmod tempor invidunt ut labore

- Lorem ipsum dolor sit amet, consetetur sadipscing elitr, sed diam nonumy eirmod tempor invidunt ut labore et dolore magna aliquyam erat, sed diam voluptua. At vero eos et accusam et justo duo dolores et ea rebum. Stet clita kasd gubergren, no sea takimata
- Lorem ipsum dolor sit amet, consetetur sadipscing elitr, sed diam nonumy eirmod tempor invidunt ut labore et dolore magna
- Lorem ipsum dolor sit amet, consetetur sadipscing elitr, sed diam nonumy eirmod tempor invidunt ut labore et dolore magna aliquyam erat, sed diam voluptua. At vero eos et accusam et justo duo dolores et ea rebum. Stet clita kasd gubergren, no sea takimata sanctus est Lorem ipsum dolor sit amet. Lorem ipsum dolor sit amet, consetetur sadipscing elitr, sed diam nonumy eirmod

CHIFFRES CLÉS

1

Concertation

3

Projets


4

Acteurs

1200

Personnes

Titre du visuel ou de la vidéo



LES ACTEURS



Lorem ipsum dolor sit amet, consetetur sadipscing elitr, sed diam nonumy eirmod tempor invidunt ut labore et dolore magna aliquyam erat, sed diam voluptua. At vero eos et accusam et justo duo dolores et ea rebum. Stet clita kasd gubergren, no sea takimata sanctus est Lorem ipsum dolor sit amet. Lorem ipsum dolor sit amet, consetetur sadipscing elitr, sed diam nonumy eirmod tempor invidunt ut labore et dolore magna aliquyam erat, sed diam voluptua.

At vero eos et accusam et justo duo dolores et ea rebum. Stet clita kasd gubergren, no sea takimata sanctus est Lorem ipsum dolor sit amet. Lorem ipsum dolor sit amet, consetetur sadipscing elitr, sed diam nonumy eirmod tempor invidunt ut labore et dolore magna aliquyam erat, sed diam voluptua. At vero eos et accusam et justo duo dolores et ea rebum. Stet clita kasd gubergren, no sea takimata sanctus est Lorem ipsum dolor sit amet. Lorem ipsum dolor sit amet, consetetur sadipscing elitr, sed diam nonumy eirmod tempor invidunt ut labore et

Accéder au site →

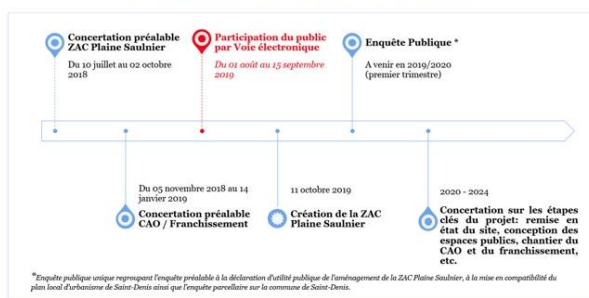


Lorem ipsum dolor sit amet, consectetur adipiscing elit, sed diam nonummy eirmod tempor invidunt ut labore et dolore magna aliquyam erat, sed diam voluptua. At vero eos et accusam et justo duo dolores et ea rebum. Stet clita kasd gubergren, no sea takimata sanctus est Lorem ipsum dolor sit amet. Lorem ipsum dolor sit amet, consectetur adipiscing elit, sed diam nonummy eirmod tempor invidunt ut labore et dolore magna aliquyam erat, sed diam voluptua.

At vero eos et accusam et justo duo dolores et ea rebum. Stet clita kasd gubergren, no sea takimata sanctus est Lorem ipsum dolor sit amet. Lorem ipsum dolor sit amet, consectetur adipiscing elit, sed diam nonummy eirmod tempor invidunt ut labore et dolore magna aliquyam erat, sed diam voluptua. At vero eos et accusam et justo duo dolores et ea rebum. Stet clita kasd gubergren, no sea takimata sanctus est Lorem ipsum dolor sit amet. Lorem ipsum dolor sit amet, consectetur adipiscing elit, sed diam nonummy eirmod tempor invidunt ut labore et

[Accéder au site →](#)

LE CALENDRIER D'EXÉCUTION DU PROJET



Médiathèque en ligne

Tous les documents, vidéos, images concernant nos projets.

[Accéder à la médiathèque →](#)

VOIR AUSSI



Le projet d'aménagement

[En savoir plus →](#)



Le Centre Aquatique olympique & le Franchissement

[En savoir plus →](#)

NOS PARTENAIRES



Cette zone présente le titre de la page.

Pour cette zone, les éléments suivants sont affichés :

- Titre de la page (Exemple : Le centre aquatique et olympique)
- Visuel

Le contributeur peut modifier le titre et le visuel via le back-office (Structure de contenu > Projet-Éditoriale).

2 Fil d'Ariane

Cette zone présente le fil d'Ariane.

Il est composé ainsi : Accueil > Élément de menu > Titre de la page (comportement par défaut)

Action :

Action	Description	Commentaire
Clic sur « Accueil »	L'internaute est redirigé vers la page d'accueil	
Clic sur l'élément de menu	L'internaute est redirigé vers la page associé	S'il n'y a pas de page derrière l'élément de menu alors il n'est pas cliquable

3 Chapô

Cette zone présente un texte descriptif de la page.

Le contributeur peut modifier le chapô via le back-office (Structure de contenu > Projet-Éditoriale).

4 Contenu

Cette zone présente le contenu de la page.

Ce contenu est composé de différents blocs parmi les possibilités suivantes :

- Call to action
- Chiffres clés
- Média
- Mise en avant
- Texte riche
- Vor aussi

La page peut contenir autant de blocs que souhaité. Les blocs sont ordonnés manuellement par le contributeur via le back-office (Structure de contenu > Projet Éditoriale). Les caractéristiques de chaque bloc sont détaillées au chapitre Entité paragraphe.

6.2. Structure de contenu

NB Développement : Crée grâce à un type de contenu.

Cette partie est essentiellement destinée aux développeurs.

La page de détail d'une page projet-éditoriale sera construite comme suit :

Champ BO	Type	Multivalué	Obligatoire	Commentaire
Titre	Ligne de texte	Non	Oui	

Visuel	Entité référence (média) : Image	Non	Oui	Taille : 1920x375
Chapô	Bloc texte simple	Non	Oui	
Thématique	Entité référence : taxonomie Thématique	Oui	Non	
Contenu	Entité référence (paragraph) : tous	Oui	Oui	

7. Page Partenaires

Maquette : *aucune*

URL de la page : www.nom-du-site.fr/partenaires

Cette page affiche tous les partenaires (taxonomie partenaire) dans l'ordre de la taxonomie.

Ils sont tous affichés par ligne de 3 (centré si 1 ou 2 sur la dernière ligne).

L'affichage d'un partenaire est presque identique au bloc de bas de page : la seule différence est la présence du nom et de l'url du partenaire en dessous de logo.

Pour chaque partenaire, les éléments suivant sont affichés :

- Le logo du partenaire
- Titre
- Url

Actions :

Action	Description	Commentaire
Clic sur le logo, le nom ou l'url d'un partenaire	L'internaute est redirigé vers le site Internet du partenaire	Ouverture dans un nouvel onglet

8. Entités médias

8.1. Média image

Structure :

Champ BO	Type	Multivalué	Obligatoire	Commentaire
Titre du média	Ligne de texte	Non	Oui	
Image	Image	Non	Oui	Extensions autorisées : jpeg, jpg, png Limite : 10 Mo
Texte alternatif	Ligne de texte	Non	Oui	Prévu par défaut dans Drupal

8.2. Média vidéo

Structure :

Champ BO	Type	Multivalué	Obligatoire	Commentaire
Titre du média	Ligne de texte	Non	Oui	
Vidéo en ligne	URL	Non	Oui	Formats autorisés pour les URL : Youtube
Durée	Ligne de texte	Non	Oui	

9. Entités paragraphe

9.1. Paragraphe Call to action

Zoning du call to action



Structure :

Champ BO	Type	Multivalué	Obligatoire	Commentaire
Call to action	Groupe de champs	Non	Oui	
Titre	Ligne de texte	Non	Non	Exemple : Donnez votre avis
Visuel	Entité référence (média) : image	Non	Oui	Taille : 715x470
Lien	Lien	Non	Oui	Possibilité de modifier l'intitulé et l'URL du bouton Exemple intitulé : Participez

9.2. Paragraphe Média

Titre du visuel ou de la vidéo



Structure :

Champ BO	Type	Multivalué	Obligatoire	Commentaire
Titre	Ligne de texte	Non	Non	
Média	Entité référence (média) : image, vidéo	Non	Oui	Taille : 1115x630

9.3. Texte riche

PRÉSENTATION



Lorem ipsum dolor sit amet, consetetur sadipscing elitr, sed diam nonumy eirmod tempor invidunt ut labore et dolore magna aliquyam erat, sed diam voluptua. At vero eos et accusam et justo duo dolores et ea rebum. Stet clita kasd gubergren, no sea takimata sanctus est Lorem ipsum dolor sit amet. Lorem ipsum dolor sit amet, consetetur sadipscing elitr, sed diam nonumy eirmod tempor invidunt ut labore et dolore magna aliquyam erat, sed diam voluptua.

At vero eos et accusam et justo duo dolores et ea rebum. Stet clita kasd gubergren, no sea takimata sanctus est Lorem ipsum dolor sit amet. Lorem ipsum dolor sit amet, consetetur sadipscing elitr, sed diam nonumy eirmod tempor invidunt ut labore et dolore magna aliquyam erat, sed diam voluptua. At vero eos et accusam et justo duo dolores et ea rebum. Stet clita kasd gubergren, no sea takimata

Titre h2

Lorem ipsum dolor sit amet, consetetur sadipscing elitr, sed diam nonumy eirmod tempor invidunt ut labore et dolore magna aliquyam erat, sed diam voluptua. At vero eos et accusam et justo duo dolores et ea rebum. Stet clita kasd gubergren, no sea takimata sanctus est Lorem ipsum dolor sit amet. Lorem ipsum dolor sit amet, consetetur sadipscing elitr, sed diam nonumy eirmod tempor invidunt ut labore

- Lorem ipsum dolor sit amet, consetetur sadipscing elitr, sed diam nonumy eirmod tempor invidunt ut labore et dolore magna aliquyam erat, sed diam voluptua. At vero eos et accusam et justo duo dolores et ea rebum. Stet clita kasd gubergren, no sea takimata
- Lorem ipsum dolor sit amet, consetetur sadipscing elitr, sed diam nonumy eirmod tempor invidunt ut labore et dolore magna aliquyam erat, sed diam voluptua. At vero eos et accusam et justo duo dolores et ea rebum. Stet clita kasd gubergren, no sea takimata
- Lorem ipsum dolor sit amet, consetetur sadipscing elitr, sed diam nonumy eirmod tempor invidunt ut labore et dolore magna aliquyam erat, sed diam voluptua. At vero eos et accusam et justo duo dolores et ea rebum. Stet clita kasd gubergren, no sea takimata sanctus est Lorem ipsum dolor sit amet. Lorem ipsum dolor sit amet, consetetur sadipscing elitr, sed diam nonumy eirmod

Ce bloc est constitué d'un texte riche éditable au moyen d'un éditeur WYSIWYG (chapitre Configuration du WYSIWYG).

9.4. Voir aussi

Zoning du bloc voir aussi

VOIR AUSSI



NB Intégration : Il y a un affichage vertical (page d'accueil) et un horizontal (page détail actualité et projet-éditoriale)

NB Intégration : Pour la version horizontale, si un seul contenu est ajouté alors le bloc se centre. S'il y a trois contenus alors le troisième est centré sous les deux autres.

Structure :

Champ BO	Type	Multivalué	Obligatoire	Commentaire
Description du bloc	Ligne de texte	Non	Oui	Exemple : Projets Page Accueil N'apparaît pas en FO.
Titre	Ligne de texte	Non	Oui	Exemple : Nos projets
Remontée	Entité référence (contenu) : Page Projet-Éditoriale	Oui (maximum 4)	Oui	Auto-complétion

10. Taxonomie

10.1. Thématiques

Structure :

Champ BO	Type	Multivalué	Obligatoire	Commentaire
Nom	Ligne de texte	Non	Oui	Term name

10.2. Réseaux sociaux

Structure :

Champ BO	Type	Multivalué	Obligatoire	Commentaire
Nom	Ligne de texte	Non	Oui	Term name
Url	Lien	Non	Oui	
Icône	Texte (icône)	Non	Oui	Utilisation bibliothèque SVG

10.3. Partenaires

Champ BO	Type	Multivalué	Obligatoire	Commentaire
Nom	Ligne de texte	Non	Oui	Term name
Url	Lien	Non	Oui	

Logo	image	Non	Oui	
------	-------	-----	-----	--

11. Configuration du WYSIWYG

L'éditeur WYSIWYG autorise les mises en forme suivantes :

- Gras
- Italique
- Liste à puces
- Liste numérotée
- Augmentation du retrait
- Diminution du retrait
- Ligne séparatrice
- Format de police
 - Normal
 - Titre 2 (Exemple : Présentation)
 - Titre 3 (Exemple : Titre 2)
- Style
 - Bouton
- Caractères spéciaux
- Image avec possibilité d'alignement avec texte
- Lien
 - Lien externe
 - Lien interne
- Supprimer le lien
- Annuler la dernière modification
- Rétablir la dernière modification
- Coller comme texte brut
- Source

PRÉSENTATION



Lorem ipsum dolor sit amet, consetetur sadipscing elitr, sed diam nonumy eirmod tempor invidunt ut labore et dolore magna aliquyam erat, sed diam voluptua. At vero eos et accusam et justo duo dolores et ea rebum. Stet clita kasd gubergren, no sea takimata sanctus est Lorem ipsum dolor sit amet. Lorem ipsum dolor sit amet, consetetur sadipscing elitr, sed diam nonumy eirmod tempor invidunt ut labore et dolore magna aliquyam erat, sed diam voluptua.

At vero eos et accusam et justo duo dolores et ea rebum. Stet clita kasd gubergren, no sea takimata sanctus est Lorem ipsum dolor sit amet. Lorem ipsum dolor sit amet, consetetur sadipscing elitr, sed diam nonumy eirmod tempor invidunt ut labore et dolore magna aliquyam erat, sed diam voluptua. At vero eos et accusam et justo duo dolores et ea rebum. Stet clita kasd gubergren, no sea takimata sanctus est Lorem ipsum dolor sit amet.

Titre h2

Lorem ipsum dolor sit amet, consetetur sadipscing elitr, sed diam nonumy eirmod tempor invidunt ut labore et dolore magna aliquyam erat, sed diam voluptua. At vero eos et accusam et justo duo dolores et ea rebum. Stet clita kasd gubergren, no sea takimata sanctus est Lorem ipsum dolor sit amet. Lorem ipsum dolor sit amet, consetetur sadipscing elitr, sed diam nonumy eirmod tempor invidunt ut labore et dolore magna aliquyam erat, sed diam voluptua. At vero eos et accusam et justo duo dolores et ea rebum. Stet clita kasd gubergren, no sea takimata sanctus est Lorem ipsum dolor sit amet.

- Lorem ipsum dolor sit amet, consetetur sadipscing elitr, sed diam nonumy eirmod tempor invidunt ut labore et dolore magna aliquyam erat, sed diam voluptua. At vero eos et accusam et justo duo dolores et ea rebum. Stet clita kasd gubergren, no sea takimata sanctus est Lorem ipsum dolor sit amet.
- Lorem ipsum dolor sit amet, consetetur sadipscing elitr, sed diam nonumy eirmod tempor invidunt ut labore et dolore magna aliquyam erat, sed diam voluptua. At vero eos et accusam et justo duo dolores et ea rebum. Stet clita kasd gubergren, no sea takimata sanctus est Lorem ipsum dolor sit amet.
- Lorem ipsum dolor sit amet, consetetur sadipscing elitr, sed diam nonumy eirmod tempor invidunt ut labore et dolore magna aliquyam erat, sed diam voluptua. At vero eos et accusam et justo duo dolores et ea rebum. Stet clita kasd gubergren, no sea takimata sanctus est Lorem ipsum dolor sit amet.



Lorem ipsum dolor sit amet, consetetur sadipscing elitr, sed diam nonumy eirmod tempor invidunt ut labore et dolore magna aliquyam erat, sed diam voluptua. At vero eos et accusam et justo duo dolores et ea rebum. Stet clita kasd gubergren, no sea takimata sanctus est Lorem ipsum dolor sit amet. Lorem ipsum dolor sit amet, consetetur sadipscing elitr, sed diam nonumy eirmod tempor invidunt ut labore et dolore magna aliquyam erat, sed diam voluptua.

12. Responsive Web Design

L'affichage du site doit se faire parfaitement sur tous supports : mobile, tablette et desktop.

Les maquettes mobiles :

Accueil : <https://xd.adobe.com/view/42ff9706-9308-4379-4603-d3537ccf620d-34ce/screen/489a25c6-955a-444a-8ce9-becbe8dee767/Accueil-mobile>

Edito : <https://xd.adobe.com/view/42ff9706-9308-4379-4603-d3537ccf620d-34ce/screen/e0abdd7f-ed62-4cc0-9f70-db46fd0590a5/projet-edito-mobile>

13. Accessibilité

Le site doit respecter les règles d'accessibilité RGAA (Niveau WCAG A)

<https://www.numerique.gouv.fr/publications/rgaa-accessibilite/methode/criteres/>

14. Comptabilité navigateur

Affichage fidèle : tous les navigateurs dans leur versions datées de 2 ans maximum

Affichage dégradé assuré pour IE11.

15. Menu de contribution

Un menu dédié à la contribution, situé dans la barre d'administration, sera mis en place au fur et à mesure des développements et permettra un accès simple aux différentes fonctionnalités de contribution (gestion et création des différents types de contenus, gestion des menus, etc.)

