

**LAPORAN PRAKTIKUM**  
**PROGRAM BERBASIS PLATFORM**  
**(HTML)**

Dosen Pengampu  
Ir. Henricus Agung Hermawan S.T., M.Kom.



DISUSUN OLEH  
**Yohanis Calvin D. P. U. Pati**  
**245314033**

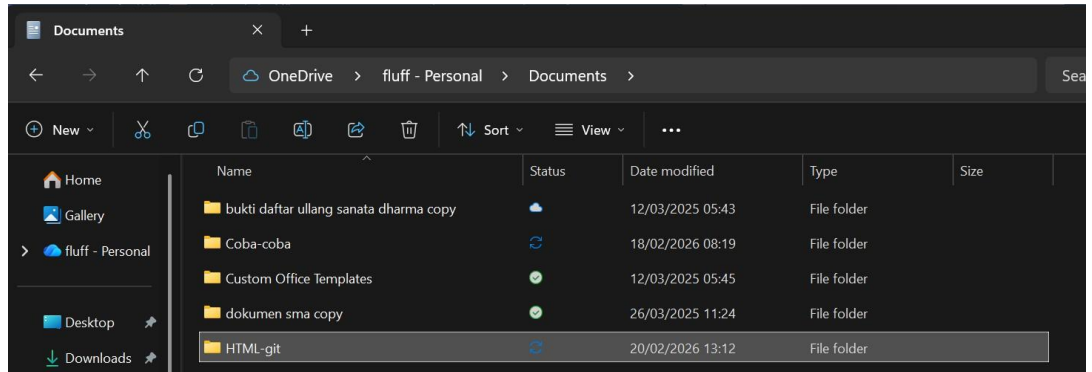
**PROGRAM STUDI INFORMATIKA**  
**FAKULTAS SAINS DAN TEKNOLOGI**  
**UNIVERSITAS SANATA DHARMA**  
**YOGYAKARTA**  
**2026**

## A. Langkah-langkah Pengerjaan

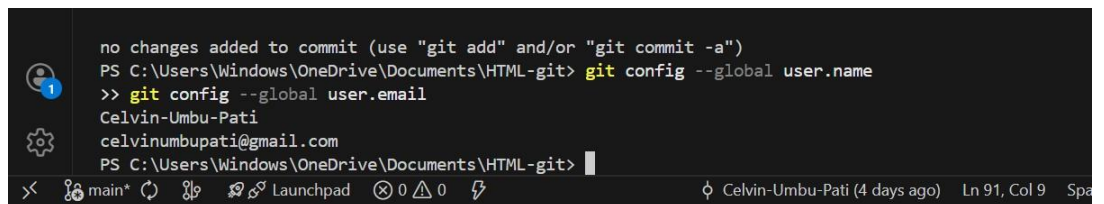
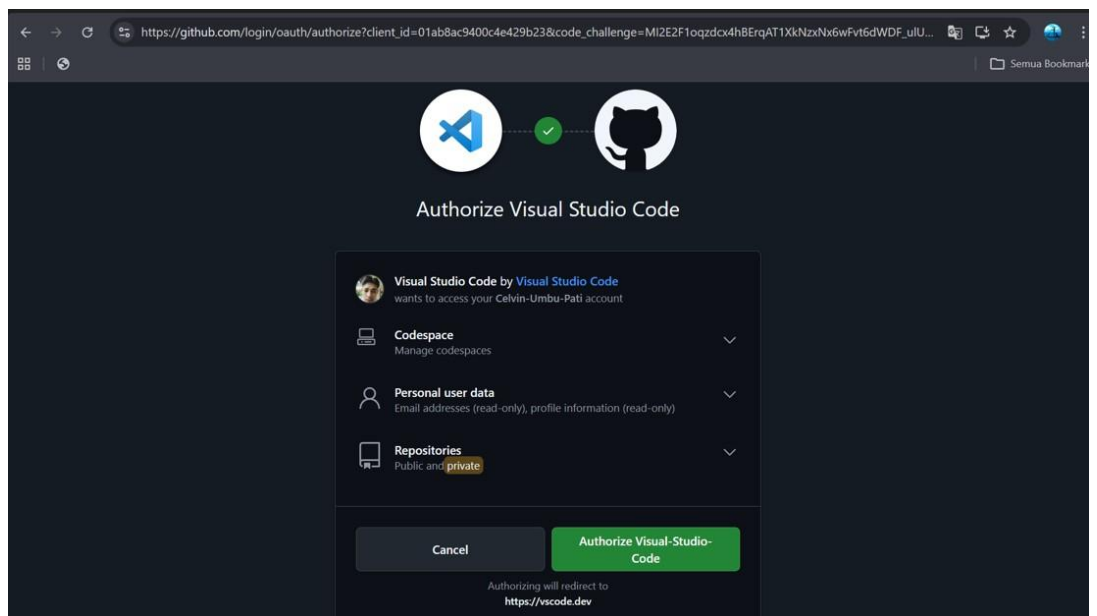
### a. Link Repository ;

<https://github.com/Celvin-Umbu-Pati/HTML-git>

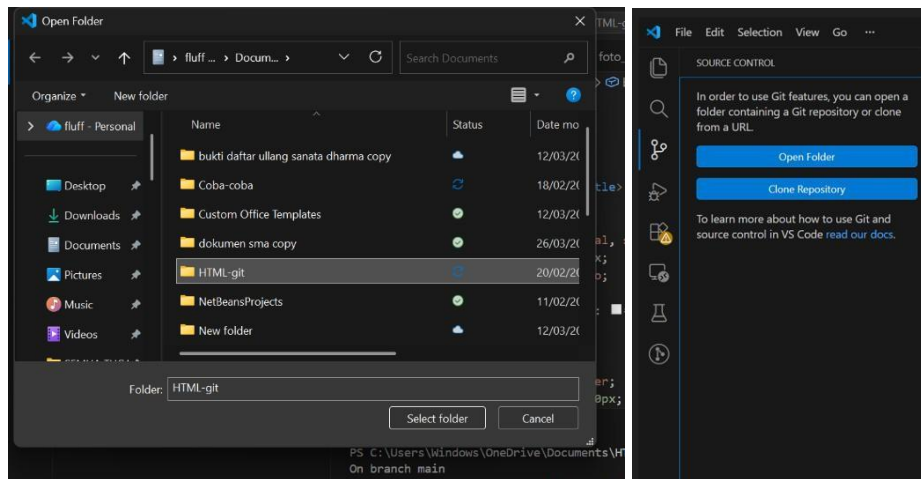
1. Membuat folder Bernama HTML-git di file explorer



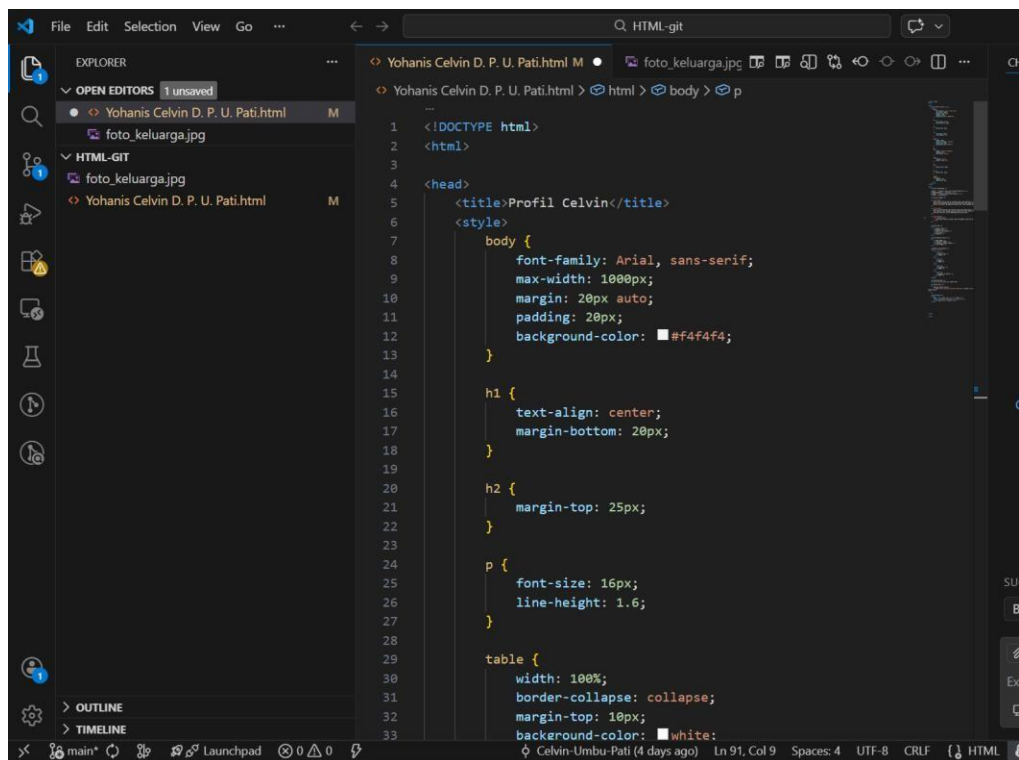
2. Buat terminal baru di VsCode untuk menyinkronasi dengan Github setelah tersinkronasi cek apakah akun sudah berhasil



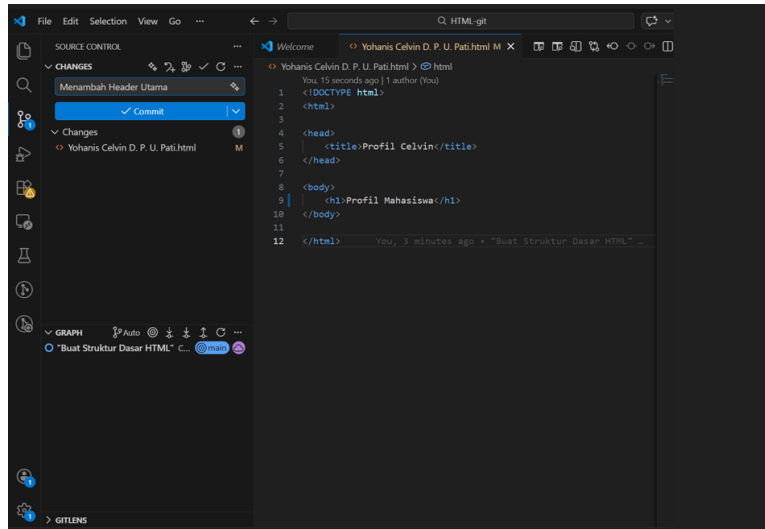
- Setelah itu open folder HTML-git di VsCode



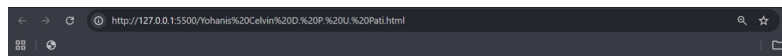
- Setelah itu buat file baru di dalam folder HTML-git dengan format <nama anda>.html lalu mulai mengoding untuk menampilkan tampilan HTML atau web sederhana sesuai soal



- Setelah itu kita bisa mulai coding (pertama aku baru buat title untuk web/HTML ku



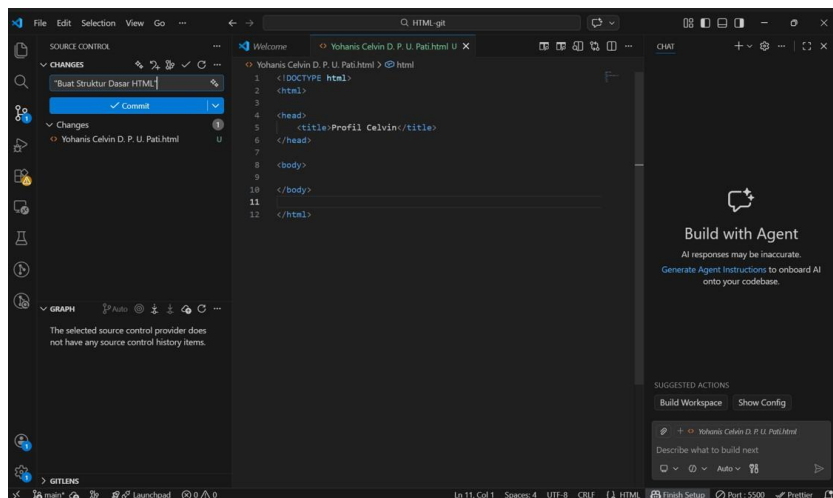
- Setelah itu coba run codingan HTML itu untuk mengecek progresnya atau untuk mengetahui apakah tampilannya sudah sesuai dengan yang diinginkan

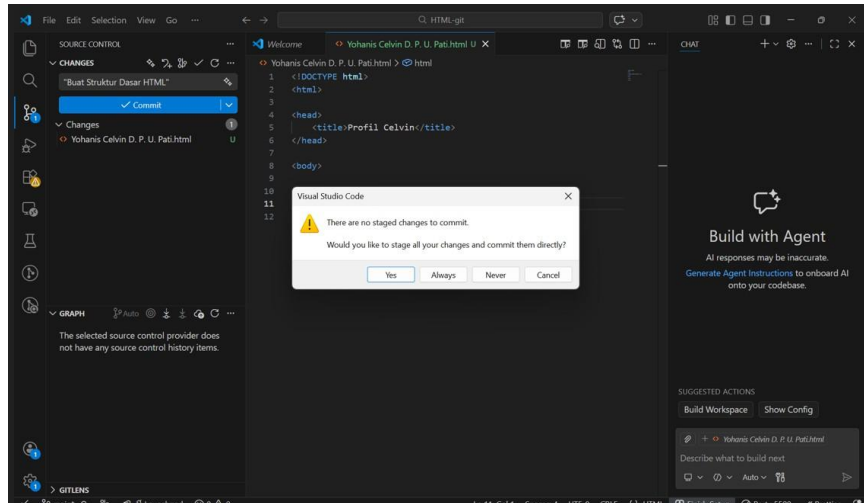


### Profil Mahasiswa

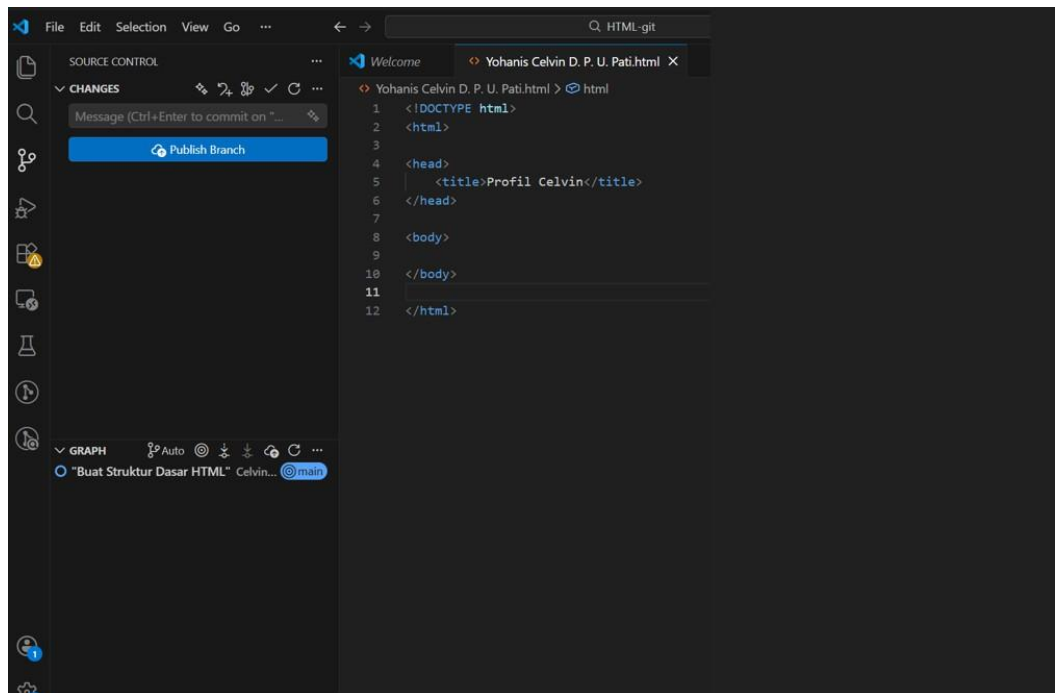


- Setelah mengoding bisa langsung commit file html dengan membuka fitur control panel di VsCode , mengisi beberapa komentar untuk commit itu lalu klik commit

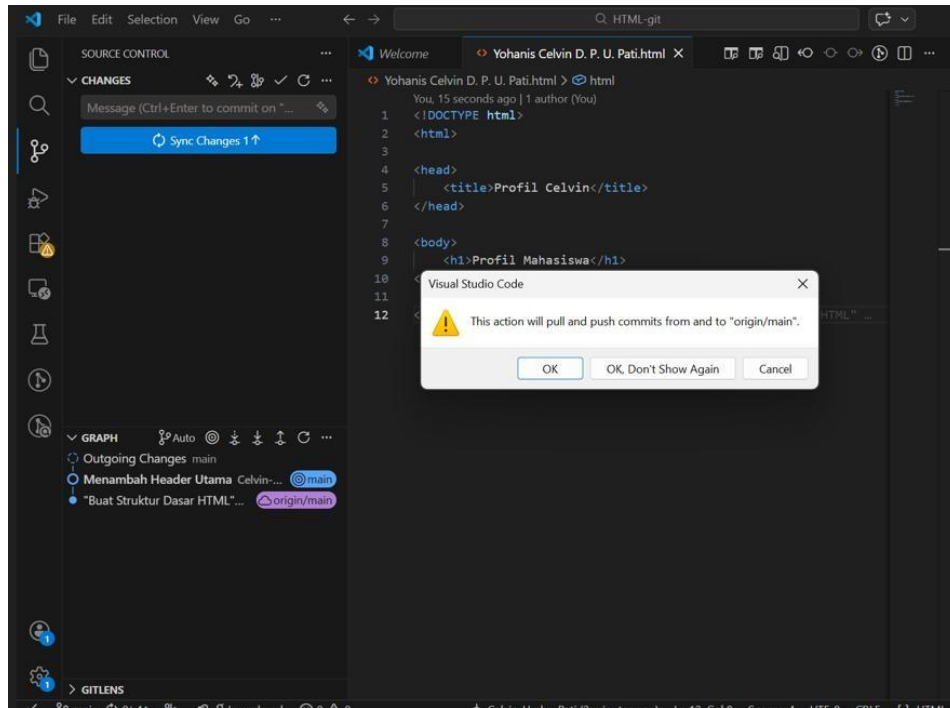




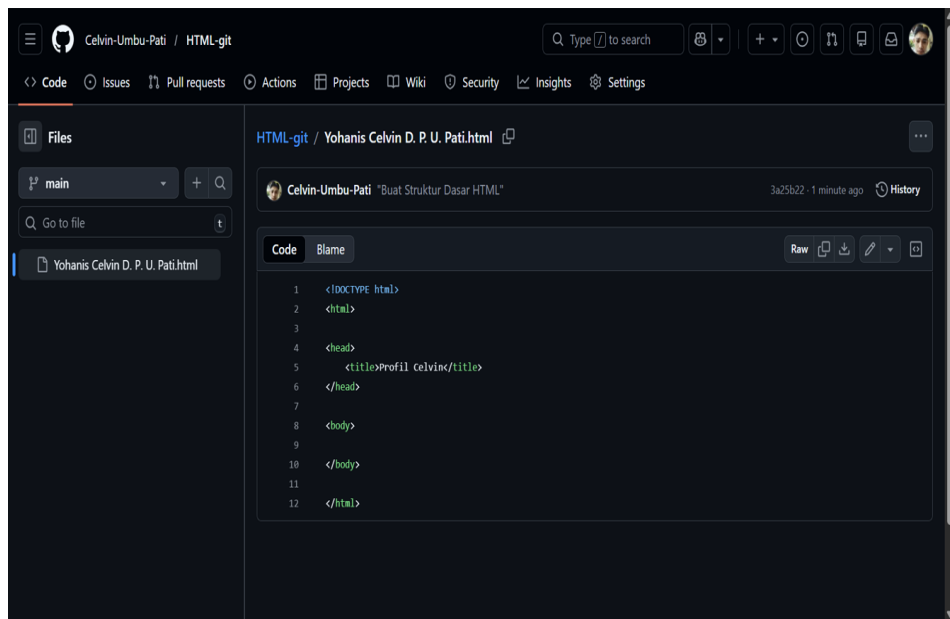
## 8. Kemudian publish branch



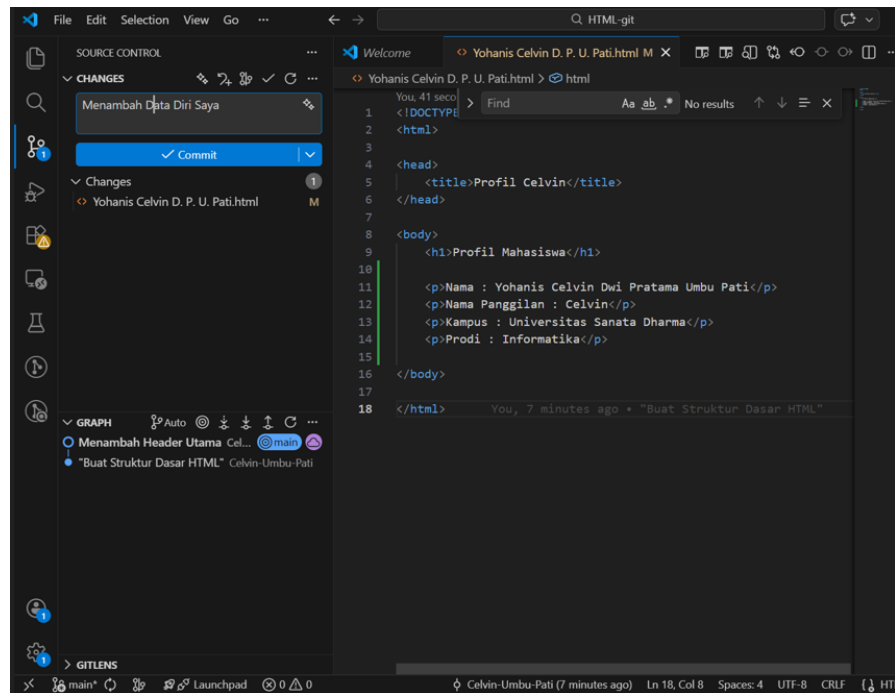
- Setelah staging kita langsung melakukan push agar file terupload ke Github dari local projek ke internet



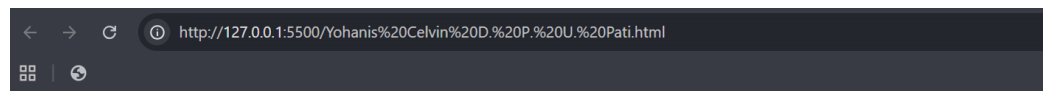
- Lalu cek apakah sudah berhasil tercommit di github



11. Setelah itu kita bisa edit lagi file nya



12. Lalu cek perubahannya lagi setelah di run



## Profil Mahasiswa

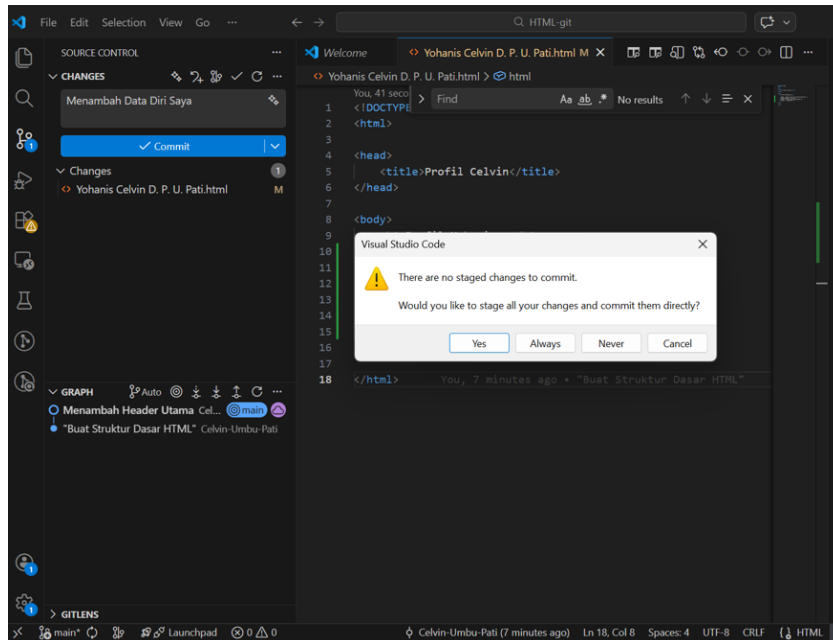
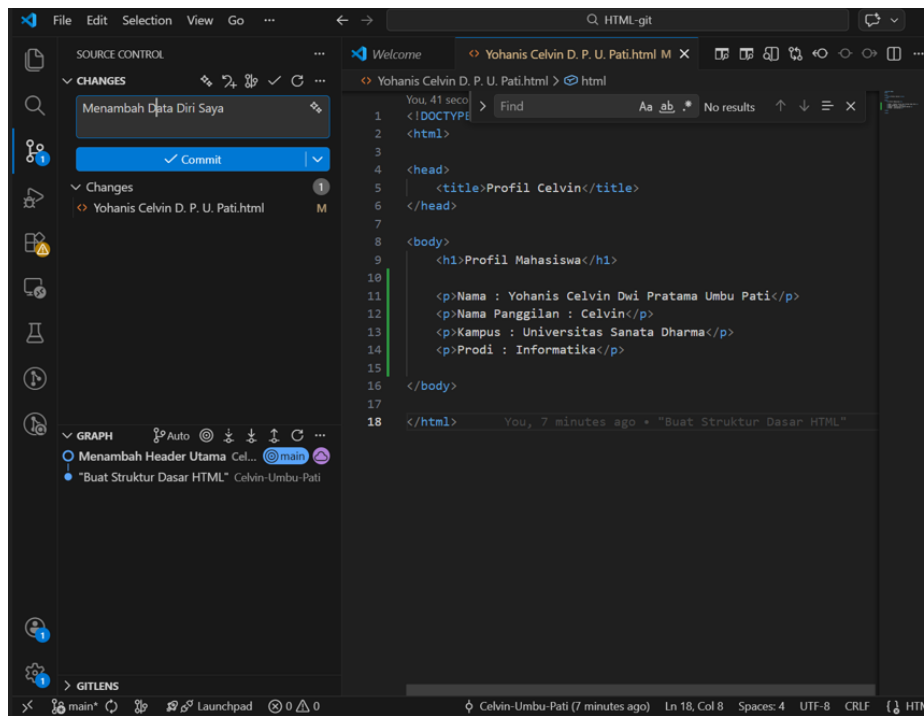
Nama : Yohanis Celvin Dwi Pratama Umbu Pati

Nama Panggilan : Celvin

Kampus : Universitas Sanata Dharma

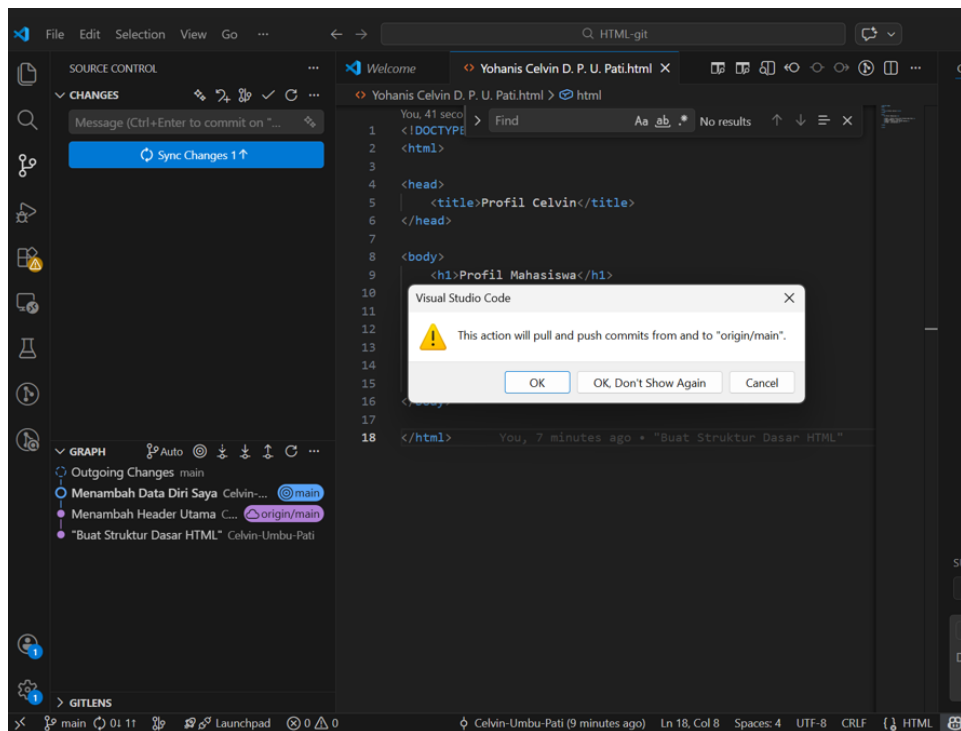
Prodi : Informatika

13. Setelah di edit file nya kita bisa langsung di commit lagi file html nya dengan membuka fitur control panel di VsCode , mengisi beberapa komentar untuk commit itu lalu klik commit

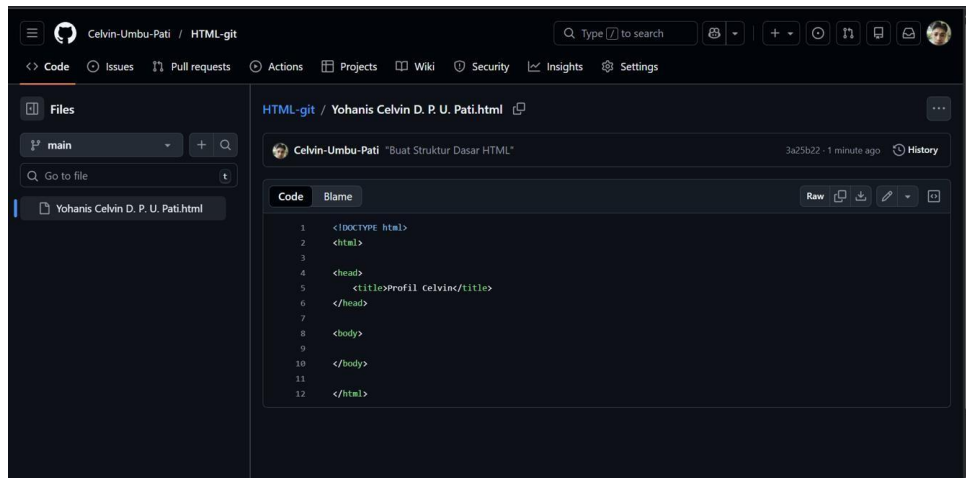


14. Setelah itu kita push file nya untuk di upload ke cloud di github

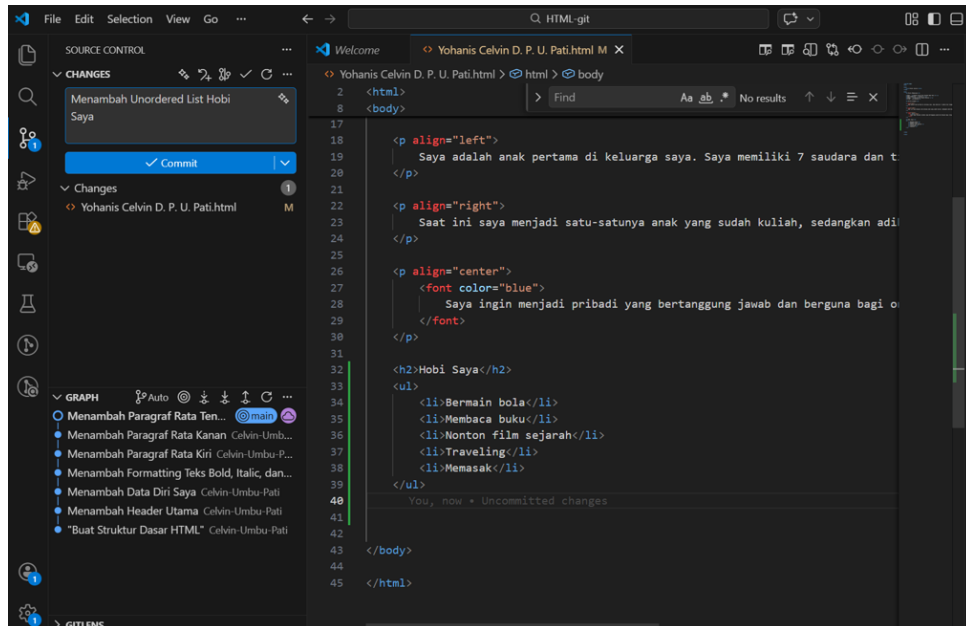




15. Setelah itu refresh GitHub untuk melihat apakah hasil commit sudah berhasil

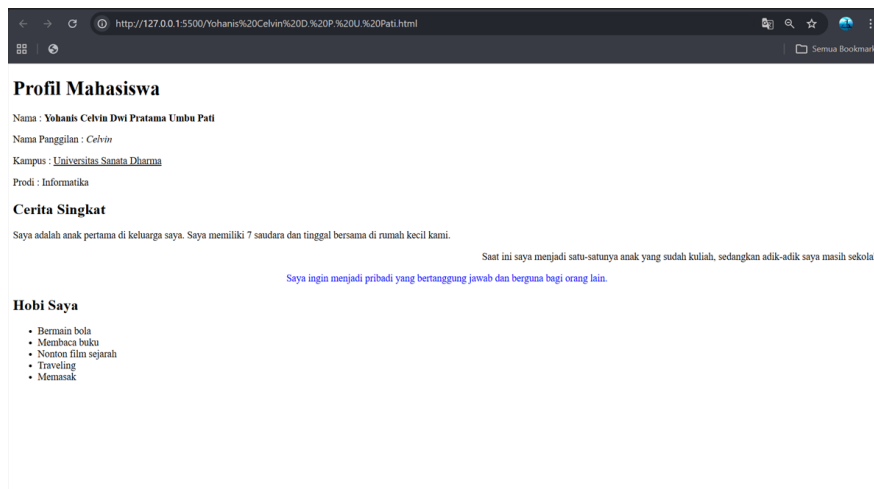


16. Lalu aku coba edit lagi file nya untuk tampilan yang sesuai kriteria di soal yaitu 3 ceria / 3 paragraf berbeda posisi rata kirir, rata kanan, dan rata tengah berserta tulisan bergambar dan juga list

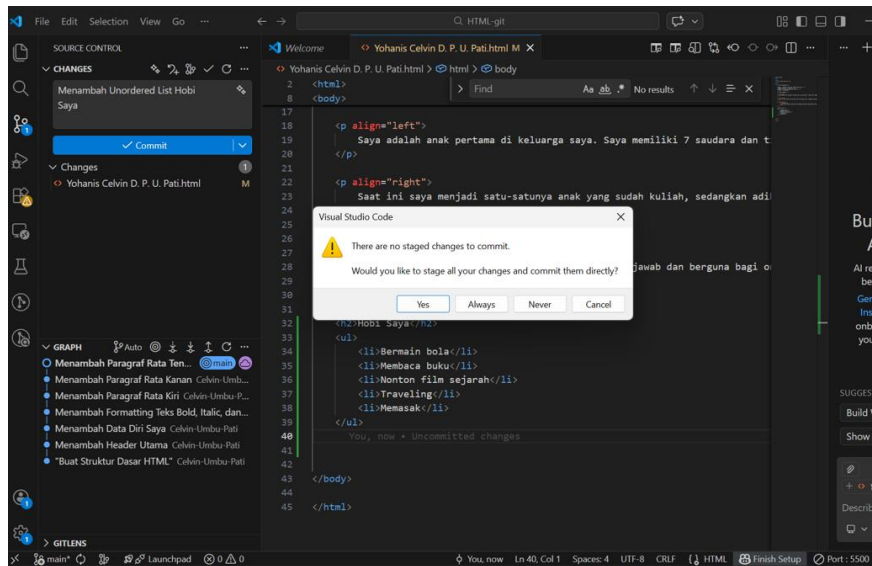


```
17
18
19 <p align="left">
20   Saya adalah anak pertama di keluarga saya. Saya memiliki 7 saudara dan t
21 </p>
22
23 <p align="right">
24   Saat ini saya menjadi satu-satunya anak yang sudah kuliah, sedangkan adi
25 </p>
26
27 <p align="center">
28   <font color="blue">
29     Saya ingin menjadi pribadi yang bertanggung jawab dan berguna bagi o
30   </font>
31 </p>
32
33 <h2>Hobi Saya</h2>
34 <ul>
35   <li>Bermain bola</li>
36   <li>Membaca buku</li>
37   <li>Nonton film sejarah</li>
38   <li>Traveling</li>
39   <li>Memasak</li>
40 </ul>
41
42 You, now • Uncommitted changes
43
44 </body>
45
46 </html>
```

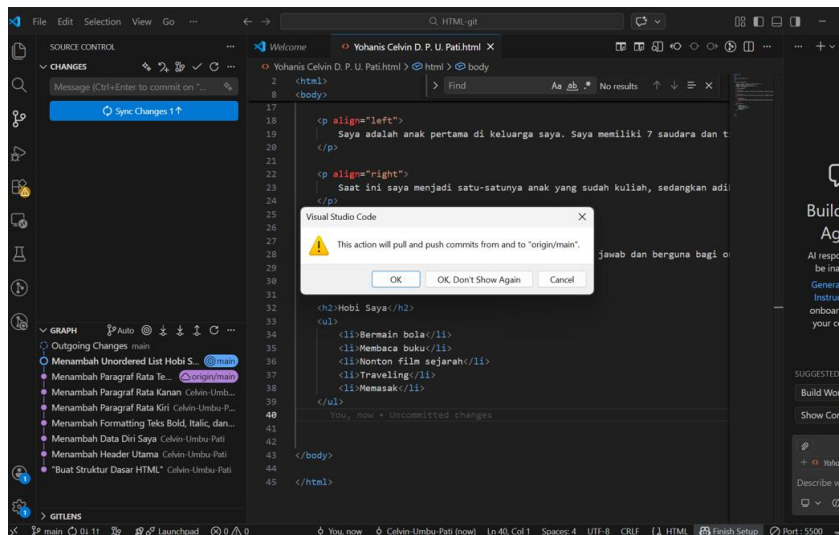
17. Setelah itu run lagi untuk lihat perubahannya



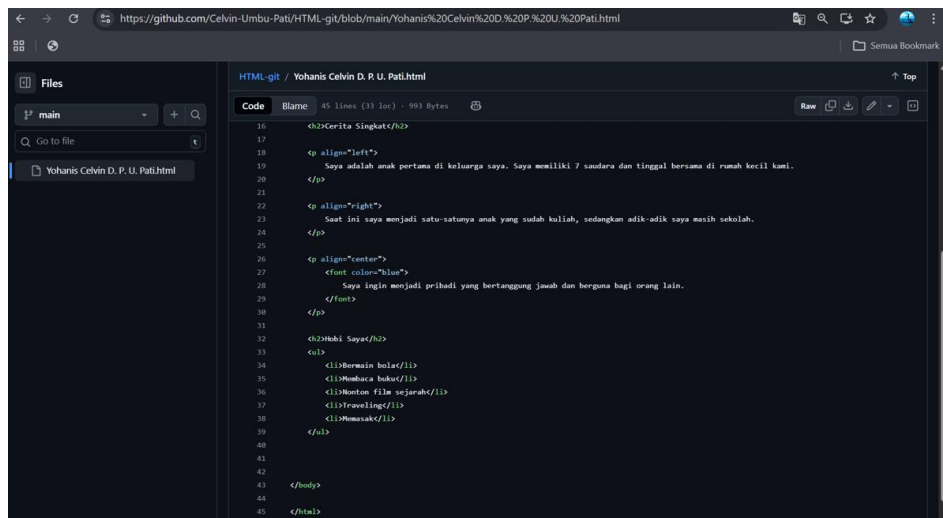
## 18. Setelah itu commit lagi



## 19. Lalu di push lagi



## 20. Dan cek lagi perubahannya di github



21. Di program kali ini saya melakukan Commit sebanyak 16 kali maka kita terus mengulangi Langkah commit yang sama sebanyak kali kita ingin update proyek kita di GitHub
22. Tampilan HTML saya

← → ↺

http://127.0.0.1:5500/Yohanis%20Celvin%20D%20P%20U%20Pati.html

🔍 ⚙️ ☆ ⬇️ 👤 Dijeda

🗖️ | 🌐 Semua Bookma

## Profil Mahasiswa

Nama : **Yohanis Celvin Dwi Pratama Umbu Pati**

Nama Panggilan : **Celvin**

Kampus : **Universitas Sanata Dharma**

Prodi : **Informatika**

### Cerita Singkat

Saya adalah anak pertama di keluarga saya. Saya memiliki 7 saudara dan tinggal bersama di rumah kecil kami. saya punya dua saudara laki-laki Glen sedang menempu pendidkin sekolah menengah tinggi atau SMA di Seminari Sinarbuana Waitabula, yaitu sekolah khusus untuk mendidik calon pastor/imam Katolik dan yang tunya lagi bernama Ino dia juga sedang menempu pendidikan SMA di SMA Katolik Sintpieter Waikabubak dan saya punya 4 saudara perempuan yang pertama Enji sedang menempu pendidikan SMA di SMA Katolik Sintpieter Waikabubak kemudian Novi juga sedang menempu pendidikan di SMK Negeri 1 Waikabubak Vanesa sedang menempu pendidikan sekolah dasar di SD M 1 Waikabubak dan Gissel sedang menempu pendidikan sekolah dasar di SD M 1 Waikabubak.

Saat ini saya menjadi satu-satunya anak yang sudah kuliah, sedangkan adik-adik saya masih sekolah. saya sering diberi nasehat kepada kedua orangtua saya jika saya harus menjadi kaka dan menjadi teladan yang baik untuk adik-adik saya dan saya juga mempunyai niat sendiri yaitu supaya saya bisa cepat lulus dan saya bisa mendapatkan pekerjaan tetap yang bisa menopang bisnis Sayaagar dari penghasilan itu semua saya bisa membangun fondasi finansial yang kuat untukmembantu kedua orang tua saya menyekolahkan adik-adik Saya dan untuk membahagiakan keluarg saya.

Saya ingin menjadi pribadi yang bertanggung jawab dan berguna bagi orang lain. saya memotivasi diri saya untuk bisa berjuang dan bekerja keras demi membangun fondasi hidup yang kuat, dan demi masadepan yang cerah.

### Hobi Saya

- Bermain bola
- Membaca buku
- Nonton film sejarah
- Traveling
- Memasak


### Film Sejarah Favorit

1. 300 (2006)
2. Gladiator (2000)
3. Kingdom of Heaven (2005)
4. Troy (2004)

### Daftar Film Sejarah

No	Judul Film	Tahun
1	300	2006
2	Gladiator	2000
3	Kingdom of Heaven	2005

### Keluarga Saya



### GitHub Saya

Kunjungi GitHub saya di: [GitHub Celvin](#)

### Form Saran

Nama:

Pesan:



