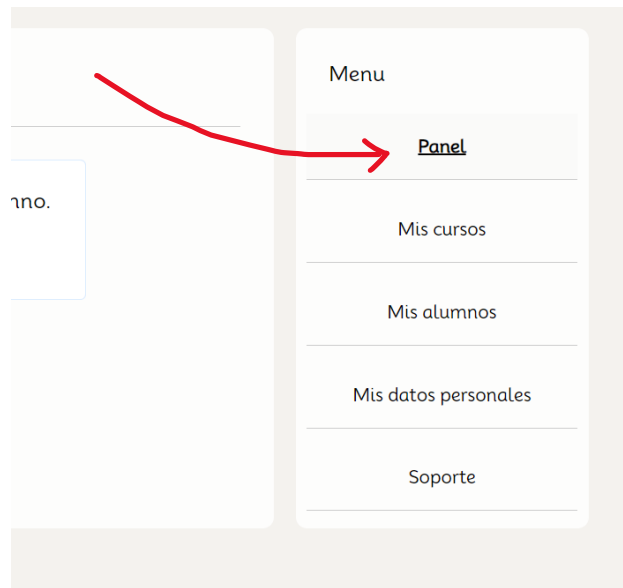


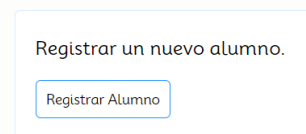
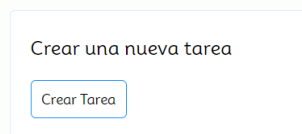
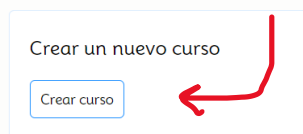
RAGGE: CÓMO CREAR UN CURSO

1. UBICARTE EN LA PÁGINA PRINCIPAL

- Para ubicarte en la página principal debes dar **click** en la sección que dice “Panel”.



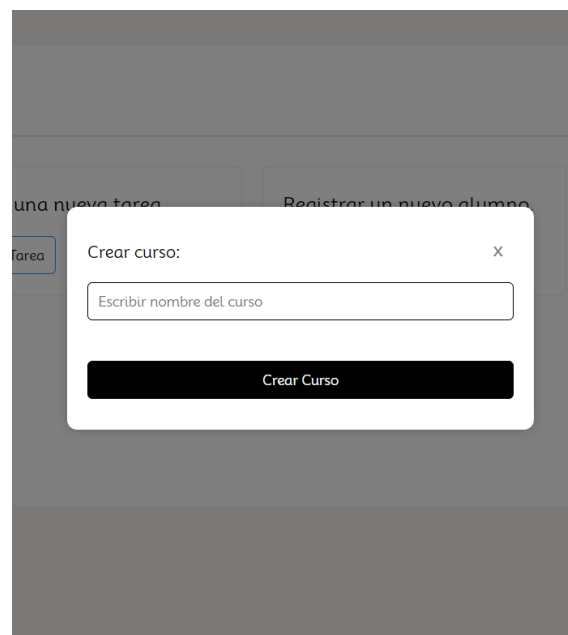
2. DAR CLICK EN LA OPCIÓN “CREAR TAREA”



- Una vez ubicado en la sección Panel podrás observar las opciones rápidas.
- Dar click a la opción de **Crear Curso**

3. DAR CLICK EN LA OPCIÓN “CREAR CURSO”

- Cuando le des click a la opción, se mostrará una ventana emergente que te pedirá solo un dato.
- **RECUERDA QUE NO PUEDES CREAR UN CURSO SI YA EXISTE.**
- **ASEGÚRATE DE NO REPETIR NOMBRES (PUEDES VERLOS EN MIS CURSOS)**



¡LISTO! TU CURSO FUE CREADO