



Descarga masiva de CFDI y CFDI de retenciones e información de pagos

Manual de usuario

Personas físicas y personas morales



Contenido

Introducción	3
A. DESCARGA MASIVA DE ARCHIVOS XML DE CFDI	4
B. DESCARGA MASIVA DE METADATOS DE CFDI.....	12
C. DESCARGA MASIVA DE XML DE CFDI DE RETENCIONES E INFORMACIÓN DE PAGOS	22
D. DESCARGA MASIVA DE METADATOS DE CFDI DE RETENCIONES E INFORMACIÓN DE PAGOS	32
Medios de contacto	42



Introducción

El “Servicio de descarga masiva de CFDI” es un sistema electrónico integral desarrollado por el Servicio de Administración Tributaria (SAT), en el cual se ha ampliado la capacidad de servicio para realizar descargas masivas de archivos XML, así como de la información de los metadatos (datos de resumen en archivos .txt) de los CFDI y CFDI de retenciones e información de pagos, mismos que se podrán consultar en el Portal del SAT por Internet, con el fin de que los contribuyentes recuperen sus comprobantes emitidos o recibidos.

A fin de conocer cómo funciona el “Servicio de descarga masiva de CFDI”, se ha desarrollado a manera de ejemplo este Manual de usuario, en el cual se señala el proceso que deberás realizar para hacer la descarga.

El “Servicio de descarga masiva de CFDI” es en línea, mismo que consiste en realizar la captura de la información estando conectado a Internet; sin necesidad de descargar algún software en la computadora, hasta obtener los archivos XML, así como la información de los metadatos de los CFDI y CFDI de retenciones e información de pagos.

El proceso del “Servicio de descarga masiva de CFDI” consiste en lo siguiente:

1. El Contribuyente se autentica en el Portal del SAT con:
 - ✓ e.firma o Contraseña (antes CIEC)
2. El contribuyente realiza la solicitud de descarga.
3. El SAT recibe la petición, la procesa, obtiene los archivos XML y/o la información de los metadatos y genera paquetes que estarán disponibles para el contribuyente solicitante.
4. El contribuyente consulta su solicitud y descarga su resultado.

Características del servicio “Servicio de descarga masiva de CFDI”.

- El contribuyente deberá seleccionar los parámetros de consulta, comenzando con las fechas e indicar si desea descargar la información como emisor o receptor, o de algún receptor en específico.
- Solo el emisor del CFDI podrá hacer la descarga en formato XML de aquellos comprobantes con estatus Cancelado.
- El emisor y receptor del CFDI de retenciones e información de pagos podrán hacer la descarga en formato XML de aquellos comprobantes con estatus Cancelado.
- El sistema mostrará los primeros 500 registros de los cuales se podrán descargar los archivos XML.



- Se podrán descargar hasta 2,000 archivos XML por día, el total considerará las descargas realizadas 1 a 1.
- Se podrán descargar hasta 1,000,000 de registros por consulta de los metadatos de CFDI y CFDI de retenciones e información de pagos.
- El contribuyente podrá descargar los CFDI en archivos tipo XML de sus comprobantes emitidos o recibidos, así como los datos de resumen (metadatos) en archivos TXT, dentro de un archivo comprimido .zip.
- La descarga de los metadatos considerará los CFDI con estatus Cancelado.
- El sistema tendrá un máximo de 48 horas para procesar la información y ponerla a disposición para su descarga.
- El periodo de consulta para realizar la descarga de CFDI no podrá ser mayor a 12 meses.
- Se podrá descargar información histórica de hasta 5 años y el ejercicio en curso.
- En caso de que la solicitud exceda el número de registros permitidos se enviará un mensaje indicativo.
- El servicio contará con una consulta del estado de sus solicitudes.
- La descarga de los CFDI en formato XML es independiente de la descarga los metadatos.
- Una vez procesada la solicitud, la información estará disponible durante 72 horas.

Requisitos para ingresar al servicio

- Registro Federal de Contribuyentes ([RFC](#))
- Contraseña (antes [CIEC](#)) o e.firma

Modalidades de solicitud de descarga de comprobantes fiscales

A. DESCARGA MASIVA DE ARCHIVOS XML DE CFDI

1.Datos

Para la descarga masiva de archivos XML de CFDI se utilizarán a manera de ejemplo los datos siguientes:

- RFC del emisor
- RFC del receptor
- Contraseña o e.firma
- Folio del CFDI o rangos de fecha de emisión de los CFDI a descargar

2.Ingreso al servicio

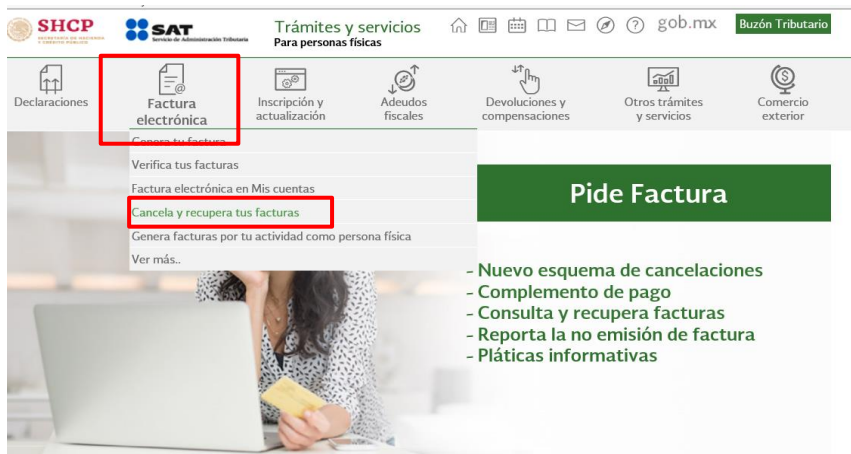
Para realizar la descarga masiva de los archivos XML de CFDI, deberá realizar los siguientes pasos:



2.1 Ingrese al Portal de Internet del SAT (www.sat.gob.mx).

En la sección “Factura Electrónica”, dé clic en:

Cancela y recupera tus facturas



2.2 Para autenticarse puede ingresar con:

a) e.firma:

Ingrese su Certificado (.cer), su Clave privada (.key) y capture su Contraseña de clave privada.

Dé clic en:

Enviar

b) Contraseña:

Ingrese su RFC, Contraseña y capture el Captcha.

Dé clic en:

Enviar

Acceso con e.firma

Certificado (.cer):

Buscar

Clave privada (.key):

Buscar

Contraseña de clave privada: ?

RFC:

Contraseña

Enviar

Acceso por contraseña

RFC:

Contraseña: ?

Captcha:

p7 r 8 r

e.firma

Enviar

3.Consulta de facturas emitidas o recibidas

3.1 Seleccione la opción de:

[Consultar Facturas Emitidas](#)

O bien seleccione la opción de:



Consultar Facturas Recibidas

Para este ejemplo, se seleccionó la opción de “Consultar Facturas Emitidas”.

Inicio > Factura Electrónica

RFC Autenticado:

Salir

Factura Electrónica

Seleccione la opción deseada:

Consultar Facturas Emitidas

Consultar Facturas Recibidas

Recuperar Descargas de CFDI

Consultar Solicitudes de Cancelación

3.2 Para consultar un CFDI, puede elegir entre dos opciones de consulta:

a) **Por Folio Fiscal:** El contribuyente debe ingresar el folio fiscal deseado.

b) **Por rangos de fecha en la emisión:** El contribuyente debe ingresar de manera obligatoria el rango de fecha y hora de emisión del comprobante si es necesario y de forma opcional el RFC Receptor, Estado del Comprobante y/o Tipo de comprobante (complemento).

Para este ejemplo, se realizó la consulta por **“Rangos de fecha en la emisión”**.

1. Seleccione la casilla:

* Fecha Inicial de Emisión * Fecha Final de Emisión *

2. Registre la fecha inicial de emisión y la fecha final de emisión de los CFDI que se van a descargar y,

3. Dé clic en:

Buscar CFDI

Inicio

RFC Autenticado:

Salir

Consultar Facturas Emitidas

Folio Fiscal *

FOLIO FISCAL

* Fecha Inicial de Emisión *

01/05/2018

00 : 00 : 00

* Fecha Final de Emisión *

02/07/2018

23 : 59 : 59

RFC Receptor

Estado del Comprobante

Seleccione un valor...

Tipo de Comprobante (Complemento)

Seleccione un valor...

(Criterio de búsqueda aplicable a CFDI emitidos a partir del 01/01/2014)

* Campos obligatorios

Buscar CFDI

3.3 El sistema automáticamente muestra el listado de los CFDI emitidos durante el período

seleccionado respecto de los cuales se solicitará la descarga de los archivos XML, mismo que contiene entre otros los siguientes datos:

Folio Fiscal, RFC Emisor, Nombre o Razón Social del Emisor.

Seleccione la casilla de la columna "Acciones":

☒ Acciones

☒   

Dé clic en:

Descargar Seleccionados

Inicio

RFC Autenticado: [Salir](#)

Consultar Facturas Emitidas

Folio Fiscal *

Fecha Inicial de Emisión * 01/05/2018 00 : 00 : 00

Fecha Final de Emisión * 02/07/2018 23 : 59 : 59

RFC Receptor










Estado del Comprobante Seleccione un valor...

Tipo de Comprobante (Complemento) Seleccione un valor...

(Criterio de Selección Aplicable a CFDI emitidos a partir del 01/01/2014)

* Campos obligatorios

[Buscar CFDI](#)

<input checked="" type="checkbox"/> Acciones	Folio Fiscal	RFC Emisor	Nombre o Razón Social del Emisor	RFC R
	9 9E2	12	arrendamiento	11
	10F	34		1
	44 771	2		
	0F 118	6		
	2E 6E4	1		
	3E 19E			
	F5 2F	1		
	CA 2F	5		
	11 B87	3		

La consulta realizada solo muestra los primeros 500 registros.

1 2 3 4 5 6 7 8 9 10 11 12 13 14 15 16 17 18 19 20 21 22 23 24 25 26

27 28 29 30 31 32 33 34

[Descargar Seleccionados](#) [Descargar Metadata](#) [Exportar Resultados a PDF](#) [Cancelar Seleccionados](#)

3.4 El sistema muestra el mensaje:

¡Descarga realizada con éxito!

La **descarga** de los CFDI se encuentra **en proceso** y podrás obtener el resultado con el **folio de descarga: 87A8AD0C-39E1-4031-AC3E-1AAA1A11A1A**, en la **opción: Recuperar descargas de CFDI**. **Importante:** el tiempo máximo para atender la solicitud es de 48 horas a partir de este momento.

	0F 118	1	
	2E 6E4	1	
	3E 19E	3	
	F5 2F	1	
	CA 2FE	5	
	11 B87	3	

La consulta realizada solo muestra los primeros 500 registros.

1 2 3 4 5 6 7 8 9 10 11 12 13 14 15 16 17 18 19 20 21 22 23 24 25 26

27 28 29 30 31 32 33 34

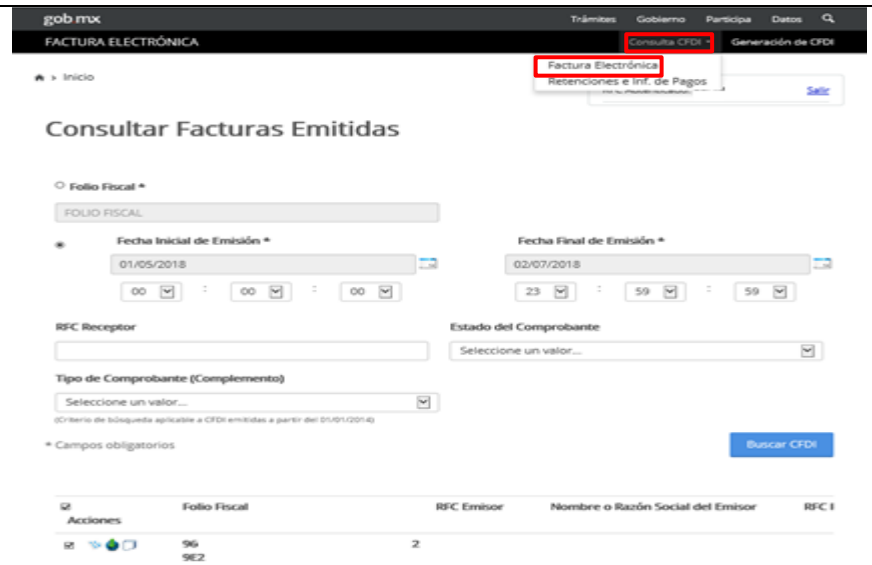
[Descargar Seleccionados](#) [Descargar Metadata](#) [Exportar Resultados a PDF](#) [Cancelar Seleccionados](#)

¡Descarga realizada con éxito!
La descarga de los CFDI se encuentra en proceso y podrás obtener el resultado con el folio de descarga: 87A8AD0C-39E1-4031-AC3E-1AAA1A11A1A, en la opción: Recuperar descargas de CFDI.
Importante: el tiempo máximo para atender la solicitud es de 48 horas a partir de este momento.

3.5 Una vez obtenido el folio de descarga, podrá **consultar** en ese momento, **si el sistema ya cuenta con la descarga de la información de los archivos XML de los CFDI** solicitados, para lo cual deberá realizar lo siguiente:

En el **menú superior derecho**, dé clic en el apartado **“Consulta CFDI”** y seleccione la opción de:

Factura Electrónica



3.6 El sistema muestra las opciones de Factura Electrónica.

Seleccione la opción:

[Recuperar Descargas de CFDI](#)

Inicio > Factura Electrónica

RFC Autenticado:

[Salir](#)

Factura Electrónica

Seleccione la opción deseada:

[Consultar Facturas Emitidas](#)

[Consultar Facturas Recibidas](#)

[Recuperar Descargas de CFDI](#)

[Consultar Solicitudes de Cancelación](#)

3.7 Buscar el “Folio de Descarga” en el listado mostrado por el sistema.

Para este ejemplo, aún no se visualiza el folio de descarga 87A8AD0C-39E1-4031-AC3E-1AAA1A111A1A del CFDI, por lo que, posteriormente, el contribuyente deberá ingresar a la **opción: Recuperar descargas de CFDI**.

Esto en virtud de que el **tiempo máximo** para atender la solicitud es de **48 horas** a partir de la emisión de dicho folio.

Por lo anterior, el contribuyente deberá seguir el procedimiento denominado **“4. Recuperar descargas de XML de CFDI”** de éste apartado **“A. DESCARGA MASIVA DE ARCHIVOS XML DE CFDI”**.

Nota: En el caso de que si se visualice el **“Folio de Descarga”** dentro del listado mostrado por el sistema, deberá seguir el procedimiento para la descarga de los archivos XML de los CFDI conforme al

Inicio

RFC Autenticado:

[Salir](#)

Recuperar descargas de CFDI

En esta consulta se podrán recuperar solicitudes de descargas de CFDI y metadatos de los últimos 3 días.

Descargar Paquete	Folio de Descarga	RFC Contribuyente	Tipo Descarga	Cantidad de Documentos
	521	13		
	58	8		
	A8			
	065	93		
	8	6		

Al deslizar a la derecha la barra de desplazamiento, se pueden visualizar los demás datos de las solicitudes de descarga:



numeral 4.4 y 4.5 de éste apartado “A. DESCARGA MASIVA DE ARCHIVOS XML DE CFDI”.

Inicio

RFC Autenticado: |

Salir

Recuperar descargas de CFDI

En esta consulta se podrán recuperar solicitudes de descargas de CFDI y metadata de los últimos 3 días.

Descarga	RFC Contribuyente	Tipo Descarga	Cantidad de Documentos	Fecha de la Solicitud de Descarga
1B	13	Metadata	141269	20/07/2018 10:16:43 a. m.
16	1F	CFDI	1	20/07/2018 10:16:25 a. m.
1E	1B	CFDI	1	19/07/2018 02:05:33 p. m.
1B	93	CFDI	1	19/07/2018 10:19:02 a. m.
13	6	Metadata	141269	18/07/2018 02:19:56 p. m.

4. Recuperar descargas de XML de CFDI

4.1 Ingrese al Portal de Internet del SAT (www.sat.gob.mx).

En la sección “Factura Electrónica”, dé clic en:

Cancela y recupera tus facturas

4.2 Para autenticarse puede ingresar con:

a) e.firma:
Ingrese su Certificado (.cer), su Clave privada (.key) y capture su Contraseña de clave privada.

Dé clic en:

Enviar

b) Contraseña:
Ingrese su RFC, Contraseña y capture el Captcha.

Dé clic en:

Enviar

Certificado (.cer):

Buscar

Clave privada (.key):

Buscar

Contraseña de clave privada: ①

RFC:

Contraseña

Enviar



Acceso por contraseña

RFC:

Contraseña:

Captcha:



e.firma

Enviar

4.3 Seleccione la opción:

[Recuperar Descargas de CFDI](#)

Inicio > Factura Electrónica

RFC Autenticado:

[Salir](#)

Factura Electrónica

Seleccione la opción deseada:

[Consultar Facturas Emitidas](#)

[Consultar Facturas Recibidas](#)

[Recuperar Descargas de CFDI](#)

[Consultar Solicitudes de Cancelación](#)

4.4 Ubique el "Folio de Descarga" en el listado mostrado por el sistema.

Dé clic en el icono:

Descargar Paquete



Inicio

RFC Autenticado:

[Salir](#)

Recuperar descargas de CFDI

En esta consulta se podrán recuperar solicitudes de descargas de CFDI y metadata de los últimos 3 días.

Descargar Paquete	Folio de Descarga	RFC Contribuyente	Tipo Descarga	Cantidad de Documentos	
	81	C	CFDI	500	
	51	B3	Metadata	141269	
	58	IF	CFDI	1	
	A8	B	CFDI	1	
	C6	13	CFDI	1	
	BE	6	Metadata	141269	

Al deslizar a la derecha la barra de desplazamiento, se pueden visualizar los demás datos de las solicitudes de descarga:



Inicio

RFC Autenticado:

Salir

Recuperar descargas de CFDI

En esta consulta se podrán recuperar solicitudes de descargas de CFDI y metadata de los últimos 3 días.

Descarga	RFC Contribuyente	Tipo Descarga	Cantidad de Documentos	Fecha de la Solicitud de Descarga
3C-	C	CFDI	500	20/07/2018 02:27:06 p. m.
3B	3	Metadata	141269	20/07/2018 10:16:43 a. m.
6-	F	CFDI	1	20/07/2018 10:16:25 a. m.
E	B	CFDI	1	19/07/2018 02:05:33 p. m.
3B-	93	CFDI	1	19/07/2018 10:19:02 a. m.
33-	C6	Metadata	141269	18/07/2018 02:19:56 p. m.

4.5 Posteriormente, el sistema indica si desea **“Abrir”** o **“Guardar”** los archivos XML de CFDI.

Si selecciona la opción **Abrir**, se muestran los archivos XML contenidos en el paquete de descarga en carpeta .zip.

Abrir

Inicio

RFC Autenticado:

Salir

Recuperar descargas de CFDI

En esta consulta se podrán recuperar solicitudes de descargas de CFDI y metadata de los últimos 3 días.

Descargar Paquete	Folio de Descarga	RFC Contribuyente	Tipo Descarga	Cantidad de Documentos
	87	C	CFDI	500
	52	3	Metadata	141269
	58	EF	CFDI	1
	A8	B	CFDI	1
	C65	3	CFDI	1

¿Quieres abrir o guardar CFDI_87ABAI

¿Bajó desde exportarcontribuyenteus.cloudapp.net?

Abrir

Guardar


Cancelar






Nombre	Tamaño	Compuesto	Tipo	Modificado	CRC32
3C.xml	15,880	4,338	Documento XML	20/7/2018 19:27	09F8B802
3A	11,149	3,840	Documento XML	20/7/2018 19:27	C304E17E
3B.xml	7,843	3,848	Documento XML	20/7/2018 19:27	C03CA27C
3A	15,880	4,338	Documento XML	20/7/2018 19:27	1270E0DC
3A	6,448	3,387	Documento XML	20/7/2018 19:27	8CF5AFD0
3B	11,149	3,848	Documento XML	20/7/2018 19:27	DC2BAC71
3B	7,843	3,847	Documento XML	20/7/2018 19:27	87618B00
3B	5,444	3,084	Documento XML	20/7/2018 19:27	A0F303D0
3B	7,843	3,847	Documento XML	20/7/2018 19:27	26C0B3F8
3B	7,843	3,847	Documento XML	20/7/2018 19:27	3D94B7D8
3F	5,444	3,045	Documento XML	20/7/2018 19:27	40A2A2AC
3F	6,448	3,387	Documento XML	20/7/2018 19:27	404FDE80
3F	6,627	3,228	Documento XML	20/7/2018 19:27	CF03A076
3A	5,884	3,542	Documento XML	20/7/2018 19:27	58B3B8B5

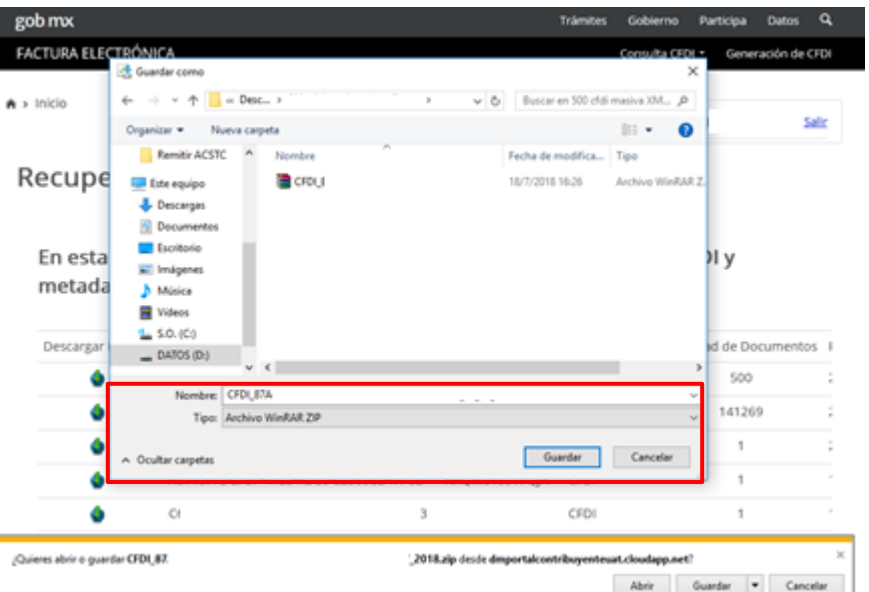
Total 3,864,432 bytes en 300 archivos

BB0E1603-4329-49B5-8E50-6109245341C6 AAC0A6109170GA Metadata 141,269

Si selecciona la opción **Guardar**, se procede a guardar el archivo que contiene los XML contenidos en el paquete de descarga en carpeta .zip.



Descargar Paquete	Folio de Descarga	RFC Contribuyente	Tipo Descarga	Cantidad de Documentos
	87	C	CFDI	500
	52	B	Metadata	141269
	58	F	CFDI	1
	A8	B	CFDI	1
	C6	B	CFDI	1



B. DESCARGA MASIVA DE METADATOS DE CFDI

1. Datos

Para la descarga masiva de la información de metadatos de CFDI se utilizarán a manera de ejemplo los datos siguientes:

- RFC del emisor
- RFC del receptor
- Contraseña o e.firma
- Folio del CFDI o rangos de fecha de emisión de los CFDI a descargar



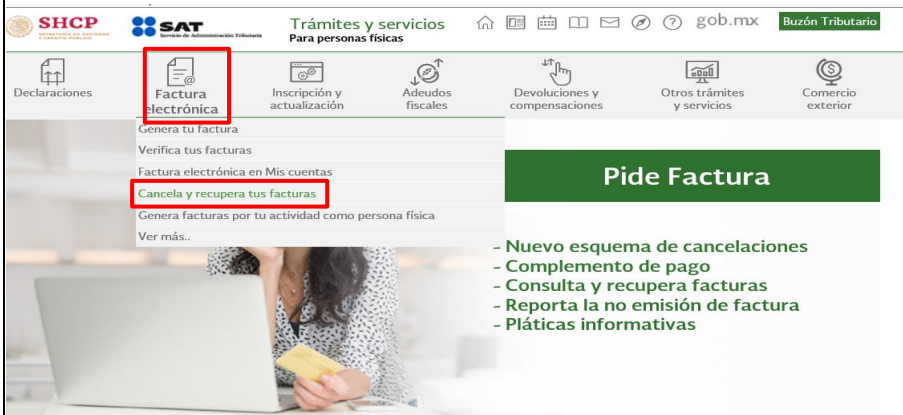
2.Ingreso al servicio

Para realizar la descarga masiva de la información de los metadatos de CFDI, deberá realizar los siguientes pasos:

2.1 Ingrese al Portal de Internet del SAT (www.sat.gob.mx).

En la sección “Factura Electrónica”, dé clic en:

Cancela y recupera tus facturas



2.2 Para autenticarse puede ingresar con:

a) e.firma:

Ingresa su Certificado (.cer), su Clave privada (.key) y capture su Contraseña de clave privada.

Dé clic en:

Enviar

b) Contraseña:

Ingresa su RFC, Contraseña y capture el Captcha.

Dé clic en:

Enviar

Acceso con e.firma

Certificado (.cer):

Buscar

Clave privada (.key):

Buscar

Contraseña de clave privada: ?

RFC:

Contraseña

Enviar

Acceso por contraseña

RFC:

Contraseña: ?

Captcha:



e.firma

Enviar



3.Consulta de información de metadatos de CFDI emitidos o recibidos

Seleccione la opción de:

[Consultar Facturas Emitidas](#)

O bien seleccione la opción de:

[Consultar Facturas Recibidas](#)

Para este ejemplo, se seleccionó la opción de “Consultar Facturas Emitidas”.

Inicio > Factura Electrónica

RFC Autenticado:

[Salir](#)

Factura Electrónica

Seleccione la opción deseada:

[Consultar Facturas Emitidas](#)

[Consultar Facturas Recibidas](#)

[Recuperar Descargas de CFDI](#)

[Consultar Solicitudes de Cancelación](#)

3.2 Para consultar la información de los CFDI, puede elegir entre dos opciones de consulta:

a) **Por Folio Fiscal:** El contribuyente debe ingresar el folio fiscal deseado.

b) **Por rangos de fecha en la emisión:** El contribuyente debe ingresar de manera obligatoria el rango de fecha y hora de emisión del comprobante si es necesario y de forma opcional el RFC Receptor, Estado del Comprobante y/o Tipo de comprobante (complemento).

Para este ejemplo, se realizó la consulta por **“Rangos de fecha en la emisión”**.

1. Seleccione la casilla:

* Fecha Inicial de Emisión * Fecha Final de Emisión *

2. Registre la fecha inicial de emisión y la fecha final de emisión de la información de los CFDI que se van a descargar y,

Inicio

RFC Autenticado:

[Salir](#)

Consultar Facturas Emitidas

☐ Folio Fiscal *

FOLIO FISCAL

* Fecha Inicial de Emisión *

01/05/2018

00

:

00

:

00

Fecha Final de Emisión *

02/07/2018

23

:

59

:

59

RFC Receptor

Estado del Comprobante

Seleccione un valor...

Tipo de Comprobante (Complemento)

Seleccione un valor...

(Criterio de búsqueda aplicable a CFDI emitidos a partir del 01/01/2014)

* Campos obligatorios

[Buscar CFDI](#)



3. Dé clic en:

Buscar CFDI

3.3 El sistema muestra automáticamente el resultado de la consulta del periodo seleccionado de los folios fiscales de los CFDI emitidos, respecto de los cuales se solicitará la descarga de la información de los metadatos, mismo que contiene entre otros, los siguientes datos:

Folio Fiscal, RFC Emisor, Nombre o Razón Social del Emisor.

Seleccione la casilla de la columna "Acciones":

☒ Acciones



Dé clic en:

Descargar Metadata

Inicio

RFC Autenticado: [Salir](#)

Consultar Facturas Emitidas

Folio Fiscal *

FOUO FISCAL

Fecha Inicial de Emisión *

01/05/2018

00

00

00

Fecha Final de Emisión *

02/07/2018

23

59

59

RFC Receptor

Estado del Comprobante

Seleccione un valor...

Seleccione un valor...

Tipo de Comprobante (Complemento)

Seleccione un valor...

Criterio de búsqueda aplicable a CFDI emitidos a partir del 01/01/2014

* Campos obligatorios

Buscar CFDI

☒ Acciones

Folio Fiscal

RFC Emisor

Nombre o Razón Social del Emisor

RFC I

96

9E2

2

96

52

C

96

E9

A

96

9CB

9



<input checked="" type="checkbox"/>		F3 49E	33
<input checked="" type="checkbox"/>		3A 18F	4
<input checked="" type="checkbox"/>		44 771	2
<input checked="" type="checkbox"/>		8F 118	14
<input checked="" type="checkbox"/>		2E1 6E4	11
<input checked="" type="checkbox"/>		3E1 19E	10
<input checked="" type="checkbox"/>		F5 2F	1
<input checked="" type="checkbox"/>		CA 2FE	5
<input checked="" type="checkbox"/>		11 BB7	3

La consulta realizada solo muestra los primeros 500 registros.

1 2 3 4 5 6 7 8 9 10 11 12 13 14 15 16 17 18 19 20 21 22 23 24 25 26
27 28 29 30 31 32 33 34

Descargar Seleccionados Descargar Metadata Exportar Resultados a PDF Cancelar Seleccionados

3.4 El sistema muestra el mensaje:

¡Descarga realizada con éxito!

La **descarga de metadatos** se encuentra en proceso y podrás obtener el resultado con el **folio de descarga: B27D80A8-47E5-4E90-AFBF-1AAA1A11A1A**, en la **opción: Recuperar descargas de CFDI**.

Importante:: el tiempo máximo para atender la solicitud es de 48 horas a partir de este momento.

gob.mx		Trámites	Gobierno	Participa	Datos	Q
FACTURA ELECTRÓNICA		Consulta CFDI • Generación de CFDI				
19E						
<input checked="" type="checkbox"/>		F5 2F	71			
<input checked="" type="checkbox"/>		CA 2FE	15			
<input checked="" type="checkbox"/>		11 BB7	3			

La consulta realizada solo muestra los primeros 500 registros.

1 2 3 4 5 6 7 8 9 10 11 12 13 14 15 16 17 18 19 20 21 22 23 24 25 26
27 28 29 30 31 32 33 34

Descargar Seleccionados Descargar Metadata Exportar Resultados a PDF Cancelar Seleccionados

¡Descarga realizada con éxito!

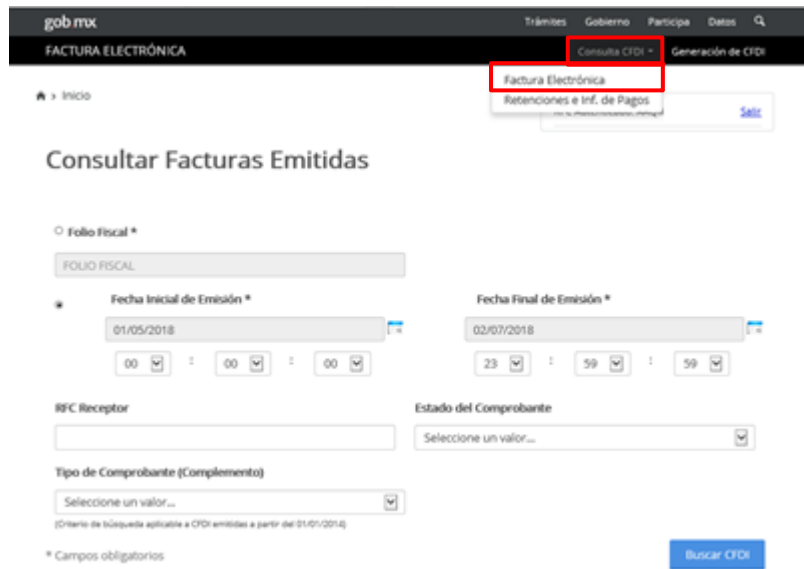
La descarga de metadatos se encuentra en proceso y podrás obtener el resultado con el folio de descarga: B27D80A8-47E5-4E90-AFBF-1AAA1A11A1A, en la opción: Recuperar descargas de CFDI.

Importante: el tiempo máximo para atender la solicitud es de 48 horas a partir de este momento.

3.5 Una vez obtenido el folio de descarga, podrá **consultar** en ese momento, **si el sistema ya cuenta con la descarga de la información de los metadatos de los CFDI** solicitados, para lo cual deberá realizar lo siguiente:

En el **menú superior derecho**, dé clic en el apartado **“Consulta CFDI”** y **seleccione** la opción:

Factura Electrónica



The screenshot shows the SAT website interface. At the top, there is a navigation bar with 'Trámites', 'Gobierno', 'Participa', and 'Datos'. Below this, a dropdown menu is open, showing 'Factura Electrónica' and 'Retenciones e Inf. de Pagos'. The 'Factura Electrónica' option is highlighted with a red box. Below the menu, the 'Consultar Facturas Emitidas' section is visible, featuring search filters for 'Folio Fiscal', 'Fecha Inicial de Emisión', 'Fecha Final de Emisión', 'RFC Receptor', 'Estado del Comprobante', and 'Tipo de Comprobante'. A 'Buscar CFDI' button is at the bottom right.

3.6 El sistema muestra las opciones de Factura Electrónica.

Seleccione la opción:

Recuperar Descargas de CFDI

Inicio > Factura Electrónica

RFC Autenticado:

Salir

Factura Electrónica

Seleccione la opción deseada:

Consultar Facturas Emitidas

Consultar Facturas Recibidas

Recuperar Descargas de CFDI

Consultar Solicitudes de Cancelación

3.7 Buscar el “Folio de Descarga” en el listado mostrado por el sistema.

Para éste ejemplo, si se visualiza el folio de descarga B27D80A8-47E5-4E90-AFBF-1AAA1A111A1A de la información de los metadatos de los CFDI, por lo tanto, dé clic en el icono:

Descargar paquete



Inicio

RFC Autenticado:

Salir

Recuperar descargas de CFDI

En esta consulta se podrán recuperar solicitudes de descargas de CFDI y metadatos de los últimos 3 días.

Descargar Paquete	Folio de Descarga	RFC Contribuyente	Tipo Descarga	Cantidad de Documentos	
	B2	14	Metadatos	141269	↓
	87	C	CFDI	500	↓
	52	3	Metadatos	141269	↓
	58	JF	CFDI	1	↓
	A8	JB	CFDI	1	↓
	C6	9	CFDI	1	↓
	BE	06	Metadatos	141269	↓



3.8 Posteriormente, el sistema indica si desea **“Abrir”** o **“Guardar”** los archivos con la información de los metadatos de CFDI.

Si selecciona la opción **Abrir**, se muestran los archivos con **la información de los metadatos de los CFDI** contenidos en el paquete de descarga en carpeta.zip.

Si selecciona la opción **Guardar**, se procede a guardar el archivo que contiene la información de metadatos de los CFDI contenidos en el paquete de descarga en carpeta.zip.

Nota: En el caso de que no se visualice el **“Folio de Descarga”** dentro el listado mostrado por el sistema, deberá seguir el procedimiento para la descarga de la información de los metadatos de los CFDI conforme al numeral **4. Recuperar descargas de la información de metadatos de CFDI** de éste apartado **“B. DESCARGA MASIVA DE METADATOS DE CFDI”**.

Inicio

RFC Autenticado: Salir

Recuperar descargas de CFDI

En esta consulta se podrán recuperar solicitudes de descargas de CFDI y metadata de los últimos 3 días.

Descargar Paquete	Folio de Descarga	RFC Contribuyente	Tipo Descarga	Cantidad de Documentos
	82	4	Metadata	141269
	87	C	CFDI	500
	52	3	Metadata	141269
	58	F	CFDI	1
	A8	B	CFDI	1
	C6	3	CFDI	1

¿Quieres abrir o guardar CFDI_82? 7_2018.zip desde dmportalcontribuyente.sat.cloudapp.net?

Abrir Guardar Cancelar

CFDI (Copia de evaluación)

Archivos, Ordenar, Herramientas, Favoritos, Opciones, Ayuda

CFDI_827084-4753-4830-489F-84A9F717804_35_87_2018.zip - archivo ZIP, tamaño descomprimido 23,805,128 bytes

Nombre	Tamaño	Comprimido	Tipo	Modificado	CRC32
82	23,805,128	4,432,808	Documento de texto	25/7/2018 20:02	C1347540

Total 23,805,128 bytes en 1 archivo

Inicio

RFC Autenticado: Salir

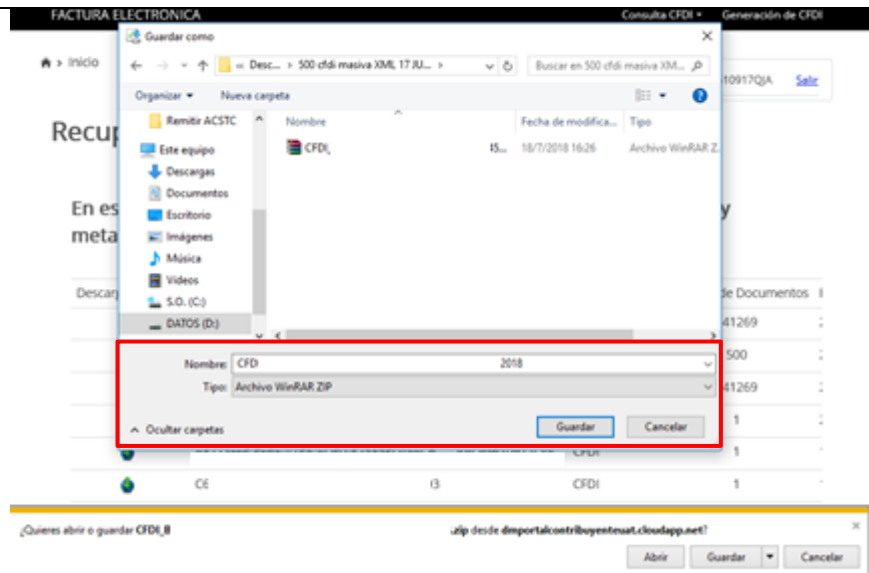
Recuperar descargas de CFDI

En esta consulta se podrán recuperar solicitudes de descargas de CFDI y metadata de los últimos 3 días.

Descargar Paquete	Folio de Descarga	RFC Contribuyente	Tipo Descarga	Cantidad de Documentos
	82	4	Metadata	141269
	87	C	CFDI	500
	52	3	Metadata	141269
	58	EF	CFDI	1
	A8	2B	CFDI	1
	C6	3	CFDI	1

¿Quieres abrir o guardar CFDI_827084? 87_2018.zip desde dmportalcontribuyente.sat.cloudapp.net?

Abrir Guardar Cancelar

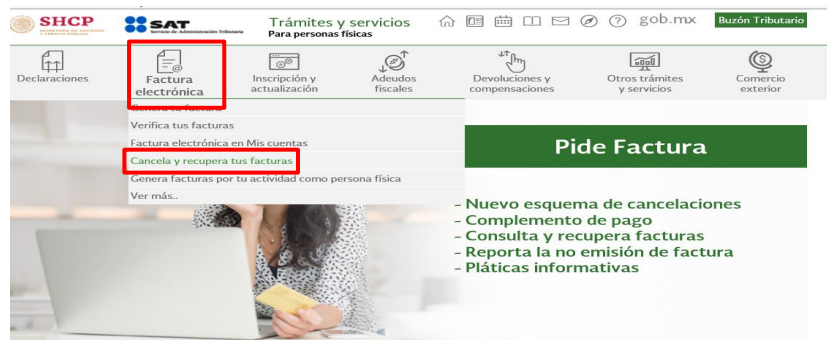


4. Recuperar descargas de la información de metadatos de CFDI

4.1 Ingrese al Portal de Internet del SAT (www.sat.gob.mx).

En la sección “Factura Electrónica”, dé clic en:

Cancela y recupera tus facturas



4.2 Para autenticarse puede ingresar con:

a) e.firma:
Ingrese su Certificado (.cer), su Clave privada (.key) y capture su Contraseña de clave privada.

Dé clic en:

Enviar

b) Contraseña:
Ingrese su RFC, Contraseña y capture el Captcha.

Dé clic en:

gob mx

Certificado (.cer):

Clave privada (.key):

Contraseña de clave privada:

RFC:

Contraseña **Enviar**



Enviar

gob mx

Acceso por contraseña

RFC:

Contraseña:

Captcha:

p7 r 8 r

P7r8r

e.firma

Enviar

4.3 Seleccione la opción:

[Recuperar Descargas de CFDI](#)

Inicio > Factura Electrónica

RFC Autenticado:

[Salir](#)

Factura Electrónica

Seleccione la opción deseada:

[Consultar Facturas Emitidas](#)

[Consultar Facturas Recibidas](#)

[Recuperar Descargas de CFDI](#)

[Consultar Solicitudes de Cancelación](#)

4.4 Ubique el "Folio de Descarga" en el listado mostrado por el sistema.

Dé clic en el icono:

Descargar Paquete



Inicio

RFC Autenticado:

[Salir](#)

Recuperar descargas de CFDI

En esta consulta se podrán recuperar solicitudes de descargas de CFDI y metadata de los últimos 3 días.

Descargar Paquete	Folio de Descarga	RFC Contribuyente	Tipo Descarga	Cantidad de Documentos	
	B2	4	Metadata	141269	:
	87	C	CFDI	500	:
	52	3	Metadata	141269	:
	58	JF	CFDI	1	:
	A8	3	CFDI	1	:
	C6	03	CFDI	1	:
	BE	5	Metadata	141269	:

Al deslizar a la derecha la barra de desplazamiento, se pueden visualizar los demás datos de las solicitudes de descarga:



Inicio

RFC Autenticado:

Salir

Recuperar descargas de CFDI

En esta consulta se podrán recuperar solicitudes de descargas de CFDI y metadata de los últimos 3 días.

Descarga	RFC Contribuyente	Tipo Descarga	Cantidad de Documentos	Fecha de la Solicitud de Descarga
4B-	14	Metadata	141269	20/07/2018 03:02:06 p. m.
3C-	1C	CFDI	500	20/07/2018 02:27:06 p. m.
1B-	13	Metadata	141269	20/07/2018 10:16:43 a. m.
16-	EF	CFDI	1	20/07/2018 10:16:25 a. m.
1E-	2B	CFDI	1	19/07/2018 02:05:33 p. m.
5B-	93	CFDI	1	19/07/2018 10:19:02 a. m.
13-	16	Metadata	141269	18/07/2018 02:19:56 p. m.

< >

4.5 Posteriormente, el sistema indica si desea **“Abrir”** o **“Guardar”** la información de los metadatos de CFDI.

Si selecciona la opción **Abrir**, se muestran los archivos con la información de los metadatos de los CFDI contenidos en el paquete de descarga en carpeta .zip.

Si selecciona la opción **Guardar**, se procede a guardar el archivo que contiene la información de los metadatos contenidos en el paquete de descarga en carpeta .zip.

Nota: El archivo con los datos resumen de las facturas será en formato de texto plano, cada campo estará separado por el símbolo de la tilde (~) con el fin de que pueda ser procesado para ser integrado en una base de datos o importado en un archivo en Excel.

Inicio

RFC Autenticado:

Salir

Recuperar descargas de CFDI

En esta consulta se podrán recuperar solicitudes de descargas de CFDI y metadata de los últimos 3 días.

Descargar Paquete	Folio de Descarga	RFC Contribuyente	Tipo Descarga	Cantidad de Documentos
	82	14	Metadata	141269
	87	1C	CFDI	500
	521	13	Metadata	141269
	58	F	CFDI	1
	A8	B	CFDI	1
	C6	13	CFDI	1

¿Quieres abrir o guardar CFDI_82.zip desde importacontribuyente.sat.cloudapp.net?

Abrir

Guardar

Cancelar

Nombre	Tamaño	Comprimido	Tipo	Modificado	CRC32
CFDI_827000AB-47E3-4E90-4F8F-6A8F6737B24_20_07_2018.zip	23,805,128	4,432,908	Documento de texto	20/7/2018 20:02	C3M1540



Inicio

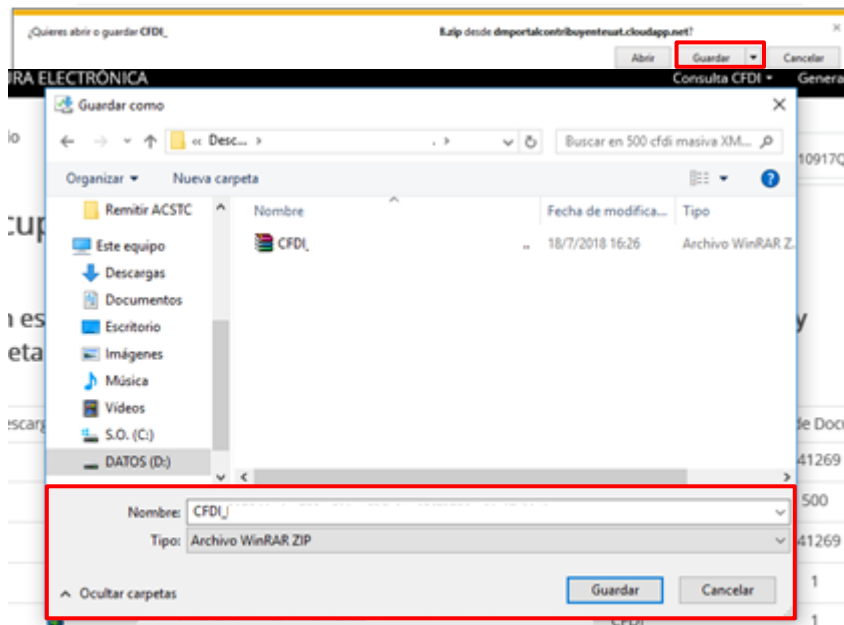
RFC Autenticado:

Salir

Recuperar descargas de CFDI

En esta consulta se podrán recuperar solicitudes de descargas de CFDI y metadata de los últimos 3 días.

Descargar Paquete	Folio de Descarga	RFC Contribuyente	Tipo Descarga	Cantidad de Documentos
	82	4	Metadata	141269
	87	C	CFDI	500
	52	03	Metadata	141269
	58	3F	CFDI	1
	A8	2B	CFDI	1
	C6	03	CFDI	1



C. DESCARGA MASIVA DE XML DE CFDI DE RETENCIONES E INFORMACIÓN DE PAGOS

1.Datos

Para la descarga masiva de archivos XML de CFDI se utilizarán a manera de ejemplo los datos siguientes:

- RFC del emisor
- RFC del receptor
- Contraseña o e.firma
- Folio del CFDI o rangos de fecha de emisión de los CFDI a descargar.

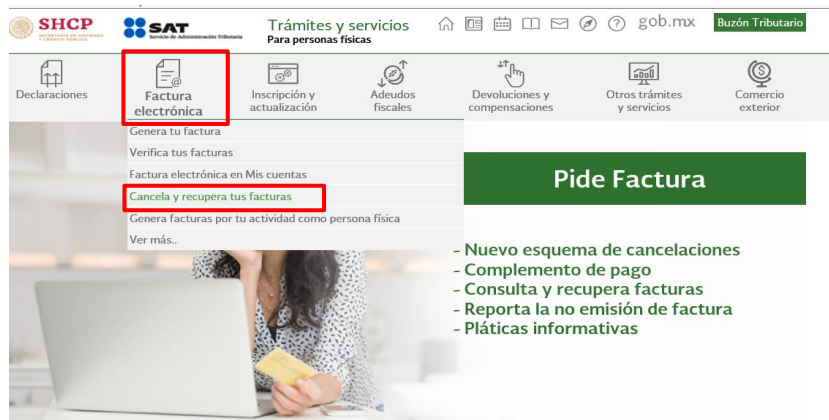
2.Ingreso al servicio

Para realizar la descarga masiva de los archivos XML de CFDI de retenciones e información de pagos, deberá realizar los siguientes pasos:

2.1 Ingrese al Portal de Internet del SAT (www.sat.gob.mx).

En la sección “Factura Electrónica”, dé clic en:

Cancela y recupera tus facturas



2.2 Para autenticarse puede ingresar con:

a) e.firma:

Ingresa su Certificado (.cer), su Clave privada (.key) y capture su Contraseña de clave privada.

Dé clic en:

Enviar

b) Contraseña:

Ingresa su RFC, Contraseña y capture el Captcha.

Dé clic en:

Enviar

Acceso con e.firma

Certificado (.cer):

Buscar

Clave privada (.key):

Buscar

Contraseña de clave privada: ?

RFC:

Contraseña

Enviar



Acceso por contraseña

RFC:

Contraseña: ?

Captcha:



f22s8

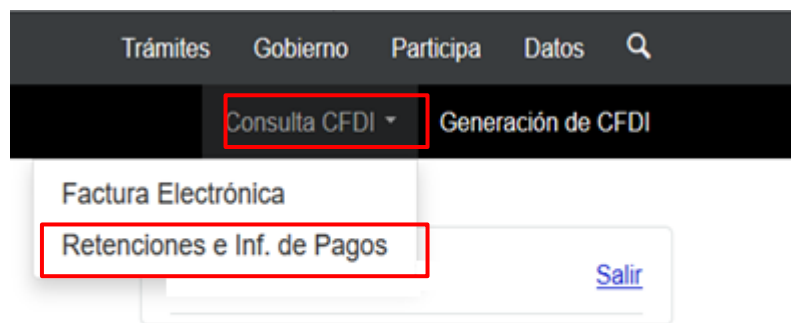
e.firma

Enviar

3.Consulta de facturas emitidas o recibidas

3.1 El sistema muestra la siguiente pantalla, en el **menú superior derecho**, dé clic en el apartado “Consultar CFDI” y **seleccione** la opción de:

Retenciones e Inf. de Pagos



3.2 Seleccione la casilla de:

☒ Consultar CFDI de retenciones emitidas

O bien seleccione la casilla de:

☐ Consultar CFDI de retenciones recibidas

Para este ejemplo, se seleccionó la casilla de “Consultar CFDI de retenciones emitidas”.

De clic en:

Continuar

Inicio > Factura

RFC autenticado:

Salir

Retenciones e inf. de pagos

Seleccione la opción deseada:

☒ Consultar CFDI de retenciones emitidas

☐ Consultar CFDI de retenciones recibidas

☐ Recuperar descargas de CFDI de retenciones

Continuar



3.3 Para consultar un CFDI, puede elegir entre dos opciones de consulta:

1. **Por Folio Fiscal:** El contribuyente debe ingresar el folio fiscal deseado.

2. **Por rangos de fecha en la emisión:** El contribuyente debe ingresar de manera obligatoria el rango de fecha y hora de emisión del comprobante si es necesario y de forma opcional el RFC Receptor, Estado del Comprobante y/o Tipo de comprobante (complemento).

Para este ejemplo, se realizó la consulta por **“Rangos de fecha en la emisión”**.

1. Seleccione la casilla:

* Fecha Inicial de Emisión * Fecha Final de Emisión *

01/05/2018 02/07/2018

2. Registre la fecha inicial de emisión y la fecha final de emisión de los CFDI de retenciones que se van a descargar y,

3. Dé clic en:

Buscar CFDI

Consultar CFDI de retenciones emitidas

☐ Folio fiscal*

FOLIO FISCAL

☒ Fecha inicial de emisión*

01/05/2018

Fecha final de emisión*

02/07/2018

00

:

00

:

00

23

:

59

:

59

RFC receptor

Estado del comprobante

Seleccione un valor...

Tipo de comprobante (complemento)

Seleccione un valor...

(Criterio de búsqueda aplicable a Retenciones emitidas a partir del 01/01/2015)

* Campos obligatorios

Buscar CFDI

3.4 El sistema muestra el mensaje:

“Obteniendo retenciones...”

Consultar CFDI de retenciones emitidas

☐ Folio fiscal*

FOLIO FISCAL

☒ Fecha inicial de emisión*

01/05/2018

00

:

00

Proceso

Obteniendo retenciones...

Estado del comprobante

Seleccione un valor...

Tipo de comprobante (complemento)

Seleccione un valor...

(Criterio de búsqueda aplicable a Retenciones emitidas a partir del 01/01/2015)

* Campos obligatorios

Buscar CFDI



3.5 El sistema automáticamente muestra, el listado de los CFDI emitidos durante el período seleccionado respecto de los cuales se solicitará la descarga de los archivos XML, mismo que contiene entre otros los siguientes datos:

Folio Fiscal, RFC Emisor, Nombre o Razón Social del Emisor.

Seleccione la casilla de la columna "Acciones":

☒ Acciones

☒ ☐ ☐ ☐ ☐

Dé clic en:

Descargar Seleccionados

Inicio > Factura

RFC autenticado: [Salir](#)

Consultar CFDI de retenciones emitidas

Folio fiscal*

FOLIO FISCAL

* Fecha inicial de emisión*

01/05/2018

Fecha final de emisión*

02/07/2018

00

00

00

23

59

59

RFC receptor

Estado del comprobante

Seleccione un valor...

Tipo de comprobante (complemento)

Seleccione un valor...

(Criterio de búsqueda aplicable a Retenciones emitidas a partir del 01/01/2015)

* Campos obligatorios

Buscar CFDI

La consulta realizada solo muestra los primeros 500 registros.

<input checked="" type="checkbox"/> Acciones	Folio fiscal	RFC del emisor	Nombre o razón social del emisor	RFC receptor	Nombre o razón social
<input checked="" type="checkbox"/>	860		PAX	XA	PA
<input checked="" type="checkbox"/>	1B		PAX	XA	PA
<input checked="" type="checkbox"/>	9				
<input checked="" type="checkbox"/>	EE		PA	XA	PA
<input checked="" type="checkbox"/>	CC		PA	XA	PA
<input checked="" type="checkbox"/>	C5		PA	XA	PA
<input checked="" type="checkbox"/>	8D		PA	XA	PA
<input checked="" type="checkbox"/>	B1		PA	XA	PA
<input checked="" type="checkbox"/>	D0		PA	XA	PA

Mostrando 1 a 20 de 500 registros 20 registros por página

<< < 1 2 3 4 5 > >>

Descargar seleccionados

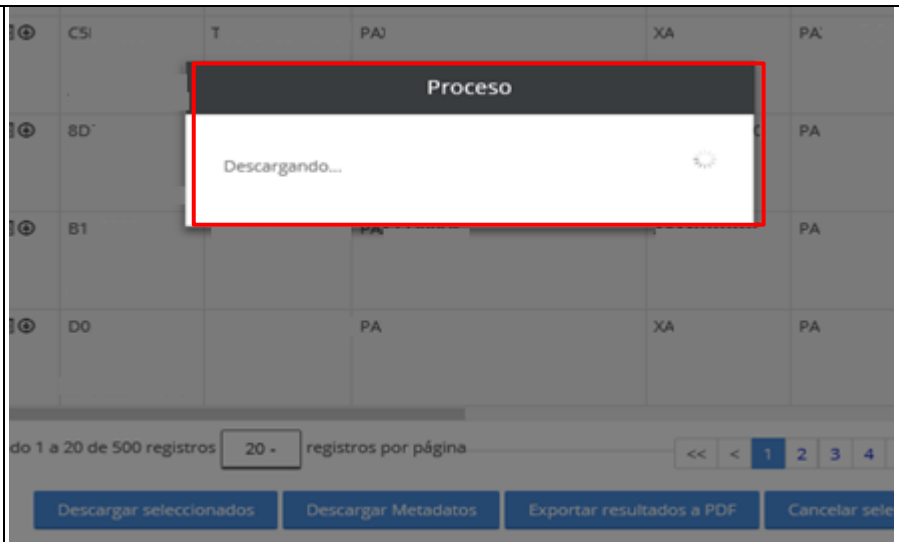
Descargar Metadatos

Exportar resultados a PDF

Cancelar seleccionados

3.6 El sistema muestra el mensaje:

"Descargando..."

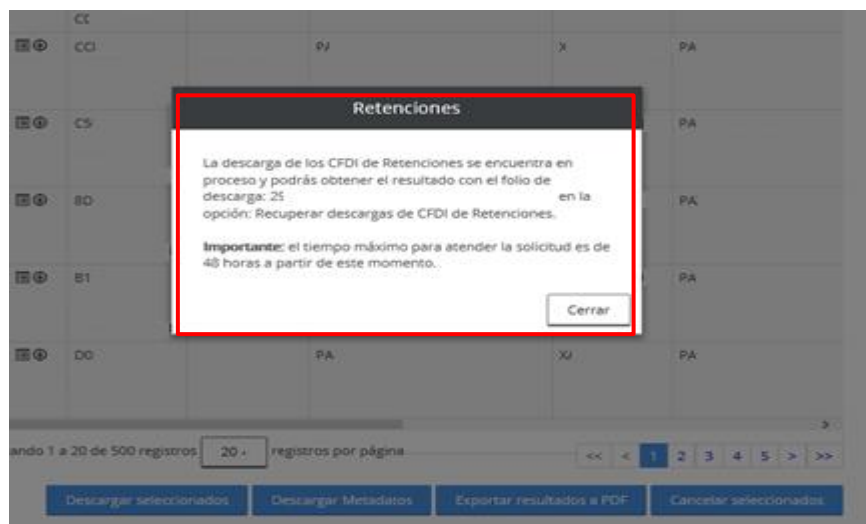


3.7 Posteriormente, el sistema muestra el mensaje:

Retenciones

La **descarga de los CFDI de Retenciones** se encuentra en proceso y podrás obtener el resultado con el **folio de descarga: 2921BD94-C543-48A4-9A51-1AAA1A111A1A** en la opción: **Recuperar descargas de CFDI de Retenciones**.

Importante: el tiempo máximo para atender la solicitud es de 48 horas a partir de este momento.



3.8 Una vez obtenido el folio de descarga, podrás **consultar** en ese momento **si el sistema ya cuenta con la descarga de la información de los archivos XML de los CFDI de retenciones e información de pagos** solicitados, para lo cual deberá realizar lo siguiente:

En el **menú superior derecho**, dé clic en el apartado **"Consultar CFDI"** y seleccione la opción de:

Retenciones e Inf. de Pagos





3.9 El sistema muestra las opciones de retenciones e información de pagos.

Seleccione la casilla:

☒ Recuperar descargas de CFDI de retenciones

Dé clic en:

Continuar

Inicio > Factura

RFC autenticado:

Salir

Retenciones e inf. de pagos

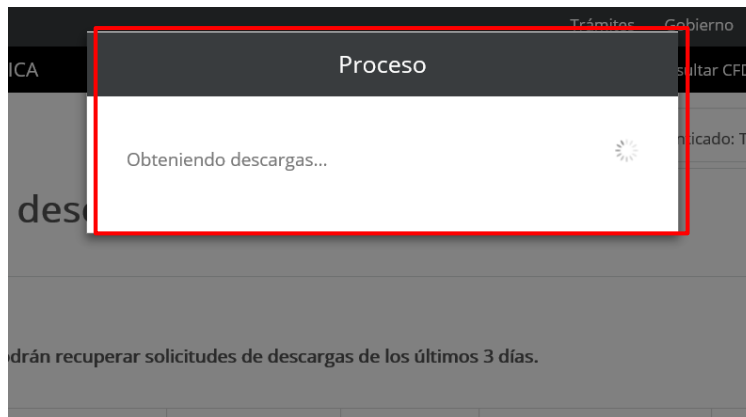
Seleccione la opción deseada:

- ☐ Consultar CFDI de retenciones emitidas
- ☐ Consultar CFDI de retenciones recibidas
- ☒ Recuperar descargas de CFDI de retenciones

Continuar

3.10 El sistema muestra el mensaje:

"Obteniendo descargas..."



3.11 Buscar el "Folio de Descarga" en el listado mostrado por el sistema.

Para este ejemplo, aún no se visualiza el folio de descarga 2921BD94-C543-48A4-9A51-1AAA1A111A1A del CFDI de retenciones e información de pagos, por lo que, posteriormente el contribuyente deberá ingresar a la **opción: Recuperar descargas de CFDI de retenciones**.

Esto en virtud de que el **tiempo máximo** para atender la solicitud es de **48 horas** a partir de la emisión de dicho folio.

Por lo anterior, el contribuyente deberá seguir el procedimiento denominado

Inicio > Factura

RFC autenticado:

Salir

Recuperar descargas de CFDI de retenciones

En esta consulta se podrán recuperar solicitudes de descargas de los últimos 3 días.

Descargar paquete	Folio de descarga	RFC contribuyente	Tipo Descarga	Cantidad de documentos	Fecha de la solicitud de:
	DA3		Metadata	178205	15/07/2018 00:20:50
	7B		Retencion	1	15/07/2018 00:20:15
	D48		Metadata	178205	13/07/2018 12:16:48
	F7		Retencion	1	13/07/2018 12:16:36
	4C		Metadata	178205	13/07/2018 11:11:02
	A9		Retencion	1	13/07/2018 11:10:53
	D4		Metadata	178205	13/07/2018 10:16:29
	2G		Retencion	1	13/07/2018 10:16:19
	AD		Metadata	178205	12/07/2018 18:25:32

Mostrando 1 a 10 de 97 registros

10

registros por página

<< < 1 2 3 4 5 > >>



“4. Recuperar descargas de XML del CFDI de retenciones e información de pagos” de éste apartado “C. DESCARGA MASIVA DE XML DE CFDI DE RETENCIONES E INFORMACIÓN DE PAGOS”.

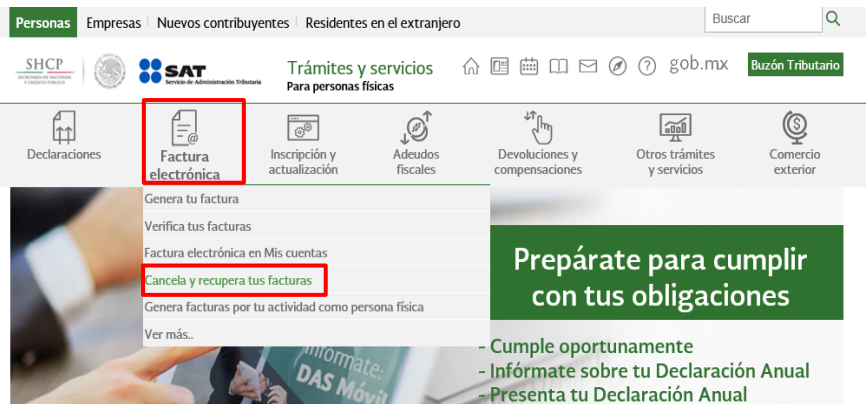
Nota: En el caso de que si se visualice el **“Folio de Descarga”** dentro del listado mostrado por el sistema, deberá seguir el procedimiento para la descarga de los archivos **XML de los CFDI de retenciones e información de pagos** conforme al **numeral 4.3 y 4.4** de éste apartado **“C. DESCARGA MASIVA DE XML DE CFDI DE RETENCIONES E INFORMACIÓN DE PAGOS”**.

4.Recuperar descargas de XML del CFDI de retenciones e información de pagos

4.1 Ingrese al Portal de Internet del SAT (www.sat.gob.mx).

En la sección “Factura Electrónica”, dé clic en:

Cancela y recupera tus facturas



4.2 Para autenticarse puede ingresar con:

a) e
.firma:
Ingresa su Certificado (.cer), su
Clave privada (.key) y capture
su Contraseña de clave
privada.

Dé clic en:

Enviar



b) Contraseña:
Ingrese su RFC, Contraseña y capture el Captcha.

Dé clic en:

Enviar

Acceso con e.firma

Certificado (.cer):

Buscar

Clave privada (.key):

Buscar

Contraseña de clave privada: ?

RFC:

Contraseña

Enviar

Acceso por contraseña

RFC:

Contraseña: ?

Captcha:



f22s8

e.firma

Enviar

4.3 Ubique el “Folio de Descarga” en el listado mostrado por el sistema.

Dé clic en el icono:



Inicio > Factura

RFC autenticado:

Salir

Recuperar descargas de CFDI de retenciones

En esta consulta se podrán recuperar solicitudes de descargas de los últimos 3 días.

Descargar paquete	Folio de descarga	RFC contribuyente	Tipo Descarga	Cantidad de documentos	Fecha de la solicitud de c
	2%		Retencion	20	19/07/2018 12:22:06
	0A		Metadata	178205	15/07/2018 00:20:58
	7B		Retencion	1	15/07/2018 00:20:15
	04		Metadata	178205	13/07/2018 12:16:48
	87		Retencion	1	13/07/2018 12:16:36
	4C1		Metadata	178205	13/07/2018 11:11:02
	A9		Retencion	1	13/07/2018 11:10:53
	04		Metadata	178205	13/07/2018 10:16:29
	20		Retencion	1	13/07/2018 10:16:19
	AD		Metadata	178205	12/07/2018 18:25:32

Mostrando 1 a 10 de 97 registros 10 registros por página

<< < 1 2 3 4 5 > >>



4.4 Posteriormente, el sistema indica si desea **“Abrir”** o **“Guardar”** los archivos XML de CFDI de retenciones e información de pagos.

Si selecciona la opción **Abrir**, se muestran los archivos XML contenidos en el paquete de descarga en carpeta .zip.

Si selecciona la opción **Guardar**, se procede a guardar el archivo que contiene los XML contenidos en el paquete de descarga en carpeta .zip.

:

Inicio > Factura

RFC autenticado [Salir](#)

Recuperar descargas de CFDI de retenciones

En esta consulta se podrán recuperar solicitudes de descargas de los últimos 3 días.

Descargar paquete	Folio de descarga	RFC contribuyente	Tipo Descarga	Cantidad de documentos	Fecha de la solicitud de
	29		Retencion	20	19/07/2018 12:22:06
	04		Metadata	178205	15/07/2018 00:20:59
	78		Retencion	1	15/07/2018 00:20:15
	04		Metadata	178205	13/07/2018 12:16:48

¿Quieres abrir o guardar CFDI_Reten?

zip desde dmportal.contratuat.cloudapp.net?

[Abrir](#) [Guardar](#) [Cancelar](#)

Inicio > Factura

RFC autenticado [Salir](#)

Recuperar descargas de CFDI de retenciones

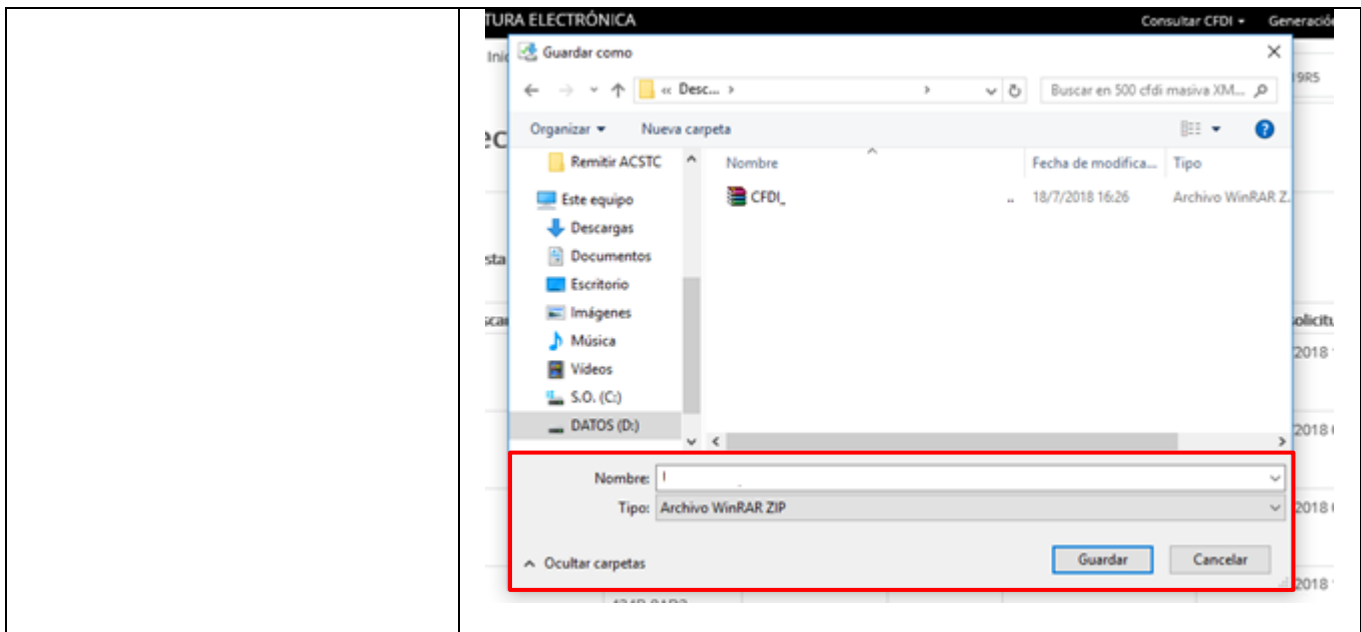
En esta consulta se podrán recuperar solicitudes de descargas de los últimos 3 días.

Descargar paquete	Folio de descarga	RFC contribuyente	Tipo Descarga	Cantidad de documentos	Fecha de la solicitud de
	29		Retencion	20	19/07/2018 12:22:06
	04		Metadata	178205	15/07/2018 00:20:59
	78		Retencion	1	15/07/2018 00:20:15
	04		Metadata	178205	13/07/2018 12:16:48

¿Quieres abrir o guardar CFDI_Reten_29?

zip desde dmportal.contratuat.cloudapp.net?

[Abrir](#) [Guardar](#) [Cancelar](#)



D. DESCARGA MASIVA DE METADATOS DE CFDI DE RETENCIONES E INFORMACIÓN DE PAGOS

1.Datos

Para la descarga masiva de la información de los metadatos de CFDI de retenciones e información de pagos, se utilizarán a manera de ejemplo los datos siguientes:

- RFC del emisor
- RFC del receptor
- Contraseña o e.firma

2.Ingreso al servicio

- Folio del CFDI o rangos de fecha de emisión de los CFDI a descargar

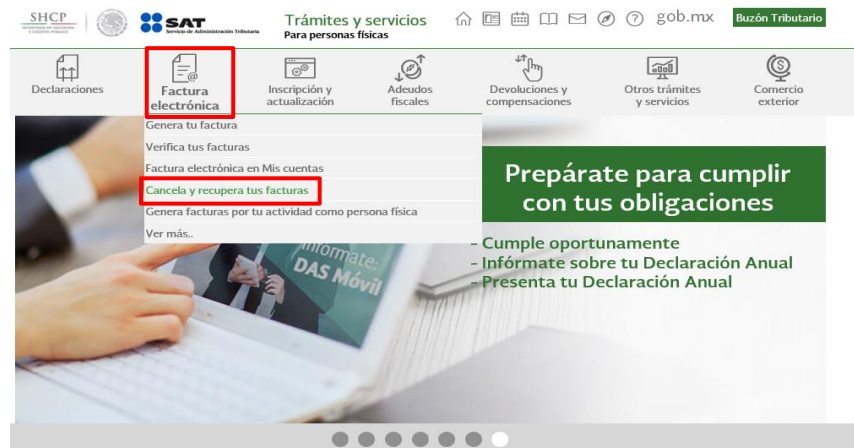
Para realizar la descarga masiva de la información de los metadatos de CFDI de retenciones e información de pagos, deberá realizar los siguientes pasos:



2.1 Ingrese al Portal de Internet del SAT (www.sat.gob.mx).

En la sección “Factura Electrónica”, dé clic en:

Cancela y recupera tus facturas



2.2 Para autenticarse puede ingresar con:

a) e.firma:
Ingrese su Certificado (.cer), su Clave privada (.key) y capture su Contraseña de clave privada.

Dé clic en:

Enviar

b) Contraseña:
Ingrese su RFC, Contraseña y capture el Captcha.

Dé clic en:

Enviar

Acceso con e.firma

Certificado (.cer):

Buscar

Clave privada (.key):

Buscar

Contraseña de clave privada: ?

RFC:

Contraseña

Enviar

Acceso por contraseña

RFC:

Contraseña: ?

Captcha:

f22s8

f22s8

e.firma

Enviar

3.Consulta de información de metadatos de CFDI de retenciones e información de pagos emitidos o recibidos

3.1 El sistema muestra la siguiente pantalla, en el **menú superior derecho**, dé



clic en el apartado “Consultar CFDI” y **seleccione** la opción de:

Retenciones e Inf. de Pagos

Trámites Gobierno Participa Datos Q

Consultar CFDI Generación de CFDI

Factura Electrónica

Retenciones e Inf. de Pagos

Salir

3.2 Seleccione la casilla de:

- ☒ Consultar CFDI de retenciones emitidas

O bien seleccione la casilla de:

- ☐ Consultar CFDI de retenciones recibidas

Para este ejemplo, se seleccionó la casilla de “Consultar CFDI de retenciones emitidas”.

De clic en:

Continuar

Retenciones e inf. de pagos

Seleccione la opción deseada:

- ☒ Consultar CFDI de retenciones emitidas
- ☐ Consultar CFDI de retenciones recibidas
- ☐ Recuperar descargas de CFDI de retenciones

Continuar

3.3 Para consultar la información de los CFDI de retenciones e información de pagos, puede elegir entre dos opciones de consulta:

1. **Por Folio Fiscal:** El contribuyente debe ingresar el folio fiscal deseado.

2. **Por rangos de fecha en la emisión:** El contribuyente debe ingresar de manera obligatoria el rango de fecha y hora de emisión del comprobante y de forma opcional el RFC Receptor Estado del Comprobante y/o Tipo de comprobante (complemento).

Inicio > Factura

RFC autenticado:

Salir

Consultar CFDI de retenciones emitidas

☐ Folio fiscal*

FOLIO FISCAL

* Fecha inicial de emisión*

01/05/2018

00

:

00

:

00

Fecha final de emisión*

02/07/2018

23

:

59

:

59

RFC receptor

Tipo de comprobante (complemento)

Seleccione un valor...

(Criterio de búsqueda aplicable a Retenciones emitidas a partir del 01/01/2015)

* Campos obligatorios

Estado del comprobante

Seleccione un valor...

Buscar CFDI



Para este ejemplo, se realizó la consulta por **“Rangos de fecha en la emisión”**.

1. Seleccione la casilla:

Fecha Inicial de Emisión* Fecha Final de Emisión*

01/05/2018 02/07/2018

2. Registre la fecha inicial de emisión y la fecha final de emisión de la información de los CFDI que se van a descargar y,

3. Dé clic en:

Buscar CFDI

3.4 El sistema muestra el mensaje:

“Obteniendo retenciones...”

Fecha inicial de emisión* Fecha final de emisión*

01/05/2018 02/07/2018

Proceso

Obteniendo retenciones...

3.5 El sistema muestra automáticamente el resultado de la consulta del periodo seleccionado, de los folios fiscales de los CFDI emitidos, respecto de los cuales se solicitará la descarga de la información de los metadatos, mismo que contiene entre otros, los siguientes datos:

Folio Fiscal, RFC Emisor, Nombre o Razón Social del Emisor.

Seleccione la casilla de la columna “Acciones”:

Inicio > Factura

RFC autenticado

Consultar CFDI de retenciones emitidas

Folio fiscal*

Fecha inicial de emisión* Fecha final de emisión*

01/05/2018 02/07/2018

RFC receptor

Estado del comprobante

Tipo de comprobante (complemento)

Buscar CFDI

La consulta realizada solo muestra los primeros 500 registros.

<input type="checkbox"/> Acciones	Folio fiscal	RFC del emisor	Nombre o razón social del emisor	RFC receptor	Nombre o razón social del receptor
<input type="checkbox"/>	18	PA	PA	PA	PA



Acciones



Dé clic en:

Descargar Metadatos

<input type="checkbox"/>	<input type="checkbox"/>	EE	PA	X	PA
<input type="checkbox"/>	<input type="checkbox"/>	CE	PA	X	PA
<input type="checkbox"/>	<input type="checkbox"/>	CE	PA	X	PA
<input type="checkbox"/>	<input type="checkbox"/>	BD	PA	X	PA
<input type="checkbox"/>	<input type="checkbox"/>	BD	PA	X	PA
<input type="checkbox"/>	<input type="checkbox"/>	BD	PA	X	PA
<input type="checkbox"/>	<input type="checkbox"/>	BD	PA	X	PA

Mostrando 1 a 20 de 500 registros 20 registros por página

Descargar seleccionados Descargar Metadatos Exportar resultados a PDF Cancelar seleccionados

3.6 El sistema muestra el mensaje:

Retenciones

La descarga de los Metadatos de Retenciones se encuentra en proceso y podrás obtener el resultado con el folio de descarga: E82984AE-526A-4ADB-AA3A-1AAA1A111A1A en la opción: Recuperar descargas de CFDI de Retenciones.

Importante: el tiempo máximo para atender la solicitud es de 48 horas a partir de este momento.



3.7 Una vez obtenido el folio de descarga, podrás **consultar** en ese momento, **si el sistema ya cuenta con la descarga de la información de los metadatos de los CFDI de retenciones e información de pagos** solicitados, para lo cual deberá realizar lo siguiente:

En el **menú superior derecho**, dé clic en el

FACTURA ELECTRÓNICA

Inicio > Factura

Consultar CFDI de Retenciones e Inf. de Pagos

Generación de CFDI

Consultar CFDI de retenciones emitidas

Folio fiscal*

Fecha inicial de emisión*

Fecha final de emisión*

RFC receptor

Estado del comprobante

Tipo de comprobante (complemento)

* Campos obligatorios

Buscar CFDI



apartado “Consultar CFDI” y **seleccione** la opción de:

Retenciones e Inf. de Pagos

3.8 El sistema muestra las opciones de retenciones e información de pagos.

Seleccione la casilla:

☒ Recuperar descargas de CFDI de retenciones

Dé clic en:

Continuar

Inicio > Factura

RFC autenticado:

Salir

Retenciones e inf. de pagos

Seleccione la opción deseada:

☐ Consultar CFDI de retenciones emitidas

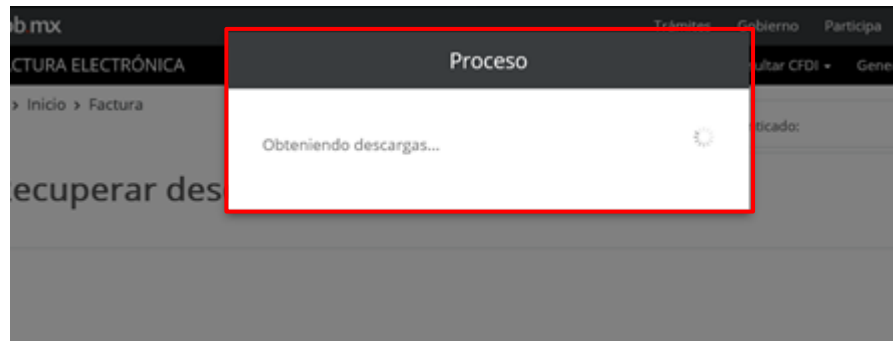
☐ Consultar CFDI de retenciones recibidas

☒ Recuperar descargas de CFDI de retenciones

Continuar

3.9 El sistema muestra el mensaje:

“Obteniendo descargas...”



3.10 Buscar el “Folio de Descarga” en el listado mostrado por el sistema.

Para este ejemplo, si se visualiza el folio de descarga E82984AE-526A-4ADB-AA3A-1AAA1A111A1A de la información de los metadatos de los CFDI de retenciones e información de pagos, por lo tanto, dé clic en el icono:

Descargar paquete



Recuperar descargas de CFDI de retenciones

En esta consulta se podrán recuperar solicitudes de descargas de los últimos 3 días.

Descargar paquete	Folio de descarga	RFC contribuyente	Tipo Descarga	Cantidad de documentos	Fecha de la solicitud de
	E8		Metadatos	178205	20/07/2018 11:17:10
	3C		Retencion	1	20/07/2018 10:30:24
	1D		Metadatos	178205	20/07/2018 10:30:00
	CD		Metadatos	178205	20/07/2018 10:25:05



3.11 Posteriormente, el sistema indica si desea **“Abrir”** o **“Guardar”** los archivos con la información de los metadatos de CFDI de retenciones e información de pagos.

Si selecciona la opción **Abrir**, se muestran los archivos con la información de los metadatos de los CFDI de retenciones e información de pagos contenidos en el paquete de descarga en carpeta.zip.

Si selecciona la opción **Guardar**, se procede a guardar el archivo que contiene la información de los metadatos contenidos en el paquete de descarga .zip.

Nota: En el caso de que no se visualice el **“Folio de Descarga”** dentro el listado mostrado por el sistema, deberá seguir el procedimiento para la descarga de la información de los metadatos de los CFDI de retenciones e información de pagos conforme al numeral **4. Recuperar descargas de la información de metadatos de CFDI de retenciones e información de pagos** de éste apartado **“D. DESCARGA MASIVA DE METADATOS DE CFDI DE RETENCIONES E INFORMACIÓN DE PAGOS”**.

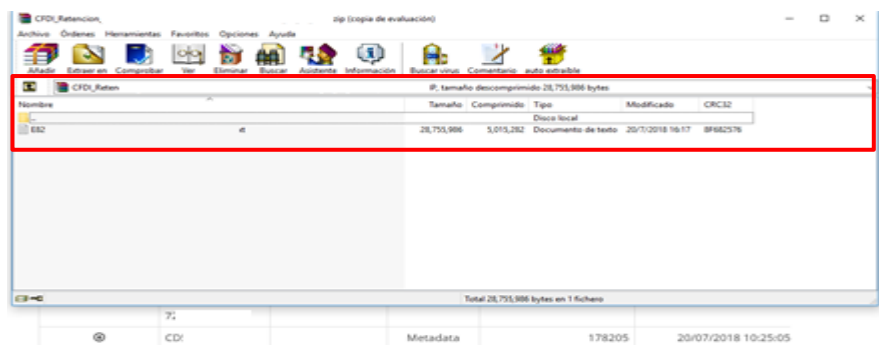
Recuperar descargas de CFDI de retenciones

En esta consulta se podrán recuperar solicitudes de descargas de los últimos 3 días.

Descargar paquete	Folio de descarga	RFC contribuyente	Tipo Descarga	Cantidad de documentos	Fecha de la solicitud de
⊕	ES		Metadata	178205	20/07/2018 11:17:10
⊕	3C		Retencion	1	20/07/2018 10:30:24
⊕	1D		Metadata	178205	20/07/2018 10:30:00

¿Quieres abrir o guardar CFDI_Retencion_EP
zip desde [portalcontrib.sat.cfdapp.net?](#)

Abrir Guardar Cancelar



Inicio > Factura

RFC autenticado: [Salir](#)

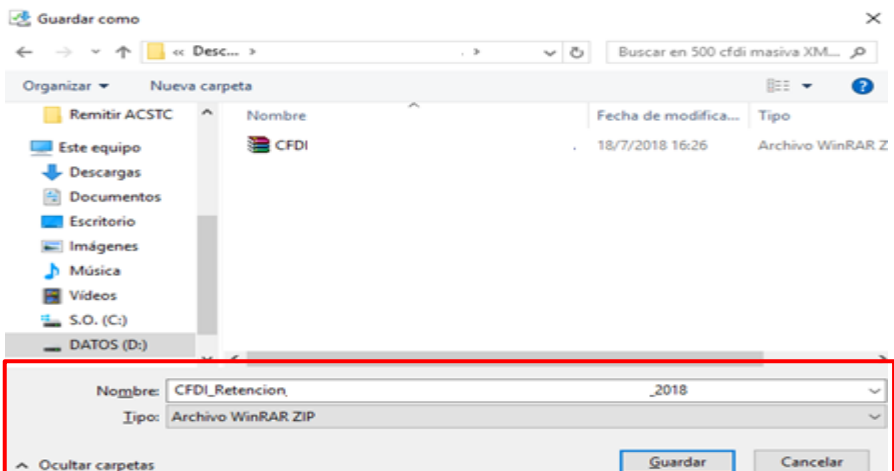
Recuperar descargas de CFDI de retenciones

En esta consulta se podrán recuperar solicitudes de descargas de los últimos 3 días.

Descargar paquete	Folio de descarga	RFC contribuyente	Tipo Descarga	Cantidad de documentos	Fecha de la solicitud de
⊕	ES		Metadata	178205	20/07/2018 11:17:10
⊕	3C		Retencion	1	20/07/2018 10:30:24
⊕	1D		Metadata	178205	20/07/2018 10:30:00

¿Quieres abrir o guardar CFDI_Retencion
zip desde [portalcontrib.sat.cfdapp.net?](#)

Abrir **Guardar** Cancelar





4. Recuperar descargas de la información de metadatos de CFDI de retenciones e información de pagos

4.1 Ingrese al Portal de Internet del SAT (www.sat.gob.mx).

En la sección “Factura Electrónica”, dé clic en:

Cancela y recupera tus facturas



4.2 Para autenticarse puede ingresar con:

a) e.firma:
Ingrese su Certificado (.cer), su Clave privada (.key) y capture su Contraseña de clave privada.

Dé clic en:

Enviar

b) Contraseña:
Ingrese su RFC, Contraseña y capture el Captcha.

Dé clic en:

Enviar

Acceso con e.firma

Certificado (.cer): **Buscar**

Clave privada (.key): **Buscar**

Contraseña de clave privada:


RFC:

Contraseña **Enviar**

Acceso por contraseña

RFC:

Contraseña:

Captcha: 

e.firma **Enviar**

4.3 Seleccione la casilla:

☒ Recuperar descargas de CFDI de retenciones

Dé clic en:

Continuar



RFC autenticado: [Salir](#)

Retenciones e inf. de pagos

Seleccione la opción deseada:

☐ Consultar CFDI de retenciones emitidas

☐ Consultar CFDI de retenciones recibidas

☒ Recuperar descargas de CFDI de retenciones

[Continuar](#)

4.4 El sistema muestra el mensaje:
"Obteniendo descargas..."

gob.mx

FACTURA ELECTRÓNICA

Trámites Gobierno Participa

Inicio > Factura

Proceso

Obteniendo descargas...

Recuperar

4.5 Ubique el "Folio de Descarga" en el listado mostrado por el sistema.
Dé clic en el icono:

Descargar Paquete

Inicio > Factura

RFC autenticado: [Salir](#)

Recuperar descargas de CFDI de retenciones

En esta consulta se podrán recuperar solicitudes de descargas de los últimos 3 días.

Descargar paquete	Folio de descarga	RFC contribuyente	Tipo Descarga	Cantidad de documentos	Fecha de la solicitud de
	ES		Metadata	178205	20/07/2018 11:17:10
	3C		Retencion	1	20/07/2018 10:30:24
	1D		Metadata	178205	20/07/2018 10:30:00



4.6 Posteriormente, el sistema indica si desea **“Abrir”** o **“Guardar”** la **información de los metadatos de los CFDI de retenciones e información de pagos.**

Si selecciona la opción **Abrir**, se muestran los archivos con la **información de los metadatos de los CFDI de retenciones e información de pagos** contenidos en el paquete de descarga en carpeta .zip.

Si selecciona la opción **Guardar**, se procede a guardar el archivo que contiene la información de los metadatos de los CFDI de retenciones e información de pagos contenidos en el paquete de descarga en carpeta.zip

Nota: El archivo con los datos resumen de las facturas será en formato de texto plano, cada campo estará separado por el símbolo de la tilde (~) con el fin de que pueda ser procesado para ser integrado en una base de datos o importado en un archivo en Excel.

Recuperar descargas de CFDI de retenciones

En esta consulta se podrán recuperar solicitudes de descargas de los últimos 3 días.

Descargar paquete	Folio de descarga	RFC contribuyente	Tipo Descarga	Cantidad de documentos	Fecha de la solicitud de
Ⓢ	E8		Metadatos	178205	20/07/2018 11:17:10
Ⓢ	3C		Retencion	1	20/07/2018 10:30:24

¿Quieres abrir o guardar CFDI_Retencion...zip desde el portal de sat.gob.mx?

CFDI_Retencion_E8298AE-526A-4A2B-AA3A-01D1587A6B_30_07_2018.zip (copia de evaluación)

Archivo: Ordenes Herramientas Favoritos Opciones Ayuda

Nombre	Tamaño	Comprimido	Tipo	Modificado	CRC32
CFDI_Retencion_E8298AE-526A-4A2B-AA3A-01D1587A6B_30_07_2018.zip	28,751,986	3,013,282	Documento de texto	20/7/2018 16:17	BFA2578

Recuperar descargas de CFDI de retenciones

En esta consulta se podrán recuperar solicitudes de descargas de los últimos 3 días.

Descargar paquete	Folio de descarga	RFC contribuyente	Tipo Descarga	Cantidad de documentos	Fecha de la solicitud de
Ⓢ	E8		Metadatos	178205	20/07/2018 11:17:10
Ⓢ	3C		Retencion	1	20/07/2018 10:30:24

¿Quieres abrir o guardar CFDI_Retencion...zip desde el portal de sat.gob.mx?

Guardar como

« Desc... »

Organizar Nueva carpeta

Remitir ACSTC

Este equipo

Descargas

Documentos

Escritorio

Imágenes

Música

Videos

S.O. (C:)

DATOS (D:)

Nombre: CFDI

Fecha de modifica... 18/7/2018 16:26

Tipo: Archivo WinRAR Z...

Nombre: CFDI_Reten

Tipo: Archivo WinRAR ZIP

20_07_2018

Guardar Cancelar



Medios de contacto

Consulte

www.sat.gob.mx

Contactenos

Desde nuestro portal de Internet

Llame a MarcaSAT

627 22 728 desde la Ciudad de México, o 55 627 22 728 del resto del país.
Desde Estados Unidos y Canadá al 1 877 44 88 728.

Redes Sociales

- Twitter <https://mobile.twitter.com/satmx>,
- You Tube <https://www.youtube.com/user/satmx>
- Facebook <https://www.facebook.com/satmexico>
- Chat <http://chatsat.mx/>

Atención en Módulos

Administraciones Desconcentradas de Servicios al Contribuyente o Módulos de Servicios Tributarios en todo el país.