

Preise · Ausstattungen · Technische Daten
Stand: Oktober 2017





Volkswagen

Der Passat GTE

Der Passat GTE Variant







	Motor	Leistung kW/PS	Getriebe	CO ₂ -Emission in g/km	NoVA ¹⁾ in %	Listenpreise ²⁾ brutto in €
Passat GTE Limousine	1,4 TSI Plug-in Hybrid	115/156*	6-Gang-DSG ³⁾	38 (40)	0	48.540,-
Passat GTE Variant	1,4 TSI Plug-in Hybrid	115/156*	6-Gang-DSG ³⁾	38 (40)	0	49.920,-

* Systemleistung 160 kW/218 PS

Der Passat GTE ist bei ausgewählten Volkswagen Stützpunkthändlern erhältlich.
Mehr Informationen zur Volkswagen e-Mobilität finden Sie unter www.volkswagen.at/emobility.

Stand: Oktober 2017 – Änderungen vorbehalten.

¹⁾ Normverbrauchsabgabe in %. Berechnungsbasis ist der Netto-Listenpreis exkl. MwSt.

²⁾ Unverbindliche, nicht kartellierte Richtpreise inkl. NoVA, 20 % MwSt., Frachtkosten und unter Berücksichtigung des NoVA-Zu- bzw. Abschlags lt. § 6 NoVAG. Detaillierte Informationen zum § 6 NoVAG-Normverbrauchsabgabegesetz erhalten Sie unter <http://www.volkswagen.at/info>. Berechnungsbasis für die 20 %ige MwSt. ist immer der Netto-Listenpreis exkl. NoVA. Bitte beachten Sie, dass manche Sonderausstattungen, die erhöhte Verbrauchswerte und CO₂-Emissionen verursachen, die NoVA erhöhen können. Abweichende NoVA-Sätze werden in Klammer angeführt. Ihr Volkswagen Verkäufer informiert Sie gerne.

³⁾ Doppelkupplungsgetriebe DSG mit Tiptronic-Funktion.

Klammerwerte gelten bei Wahl von 18-Zoll Leichtmetallrädern.

Serienausstattung

- Active Info Display¹⁾
Kombi-Instrument als TFT-Display (Bildschirmdiagonale 31,2 cm) mit interaktiver Darstellung, verschiedene Info-Profile sind wählbar (z.B. Verbrauch & Reichweite, Navigation, Fahrerassistenz, Effizienz etc.)
- Ablagefach mit Klappe in Dachkonsole
- Ablagefächer in allen Türen, mit Halterungen für 1-l-Flasche auf Fahrer- und 1,5-l-Flasche auf Beifahrerseite
- Ablageaschen an den Rückseiten der Vordersitze
- Airbag für Fahrer und Beifahrer, mit Beifahrerairbag-Deaktivierung
- Ambientebeleuchtung 1-farbig, Blau
- Analoguhr in der Instrumententafel
- Außenspiegel elektrisch einstell- und beheizbar; auf Fahrerseite automatisch abblendend
- Außenspiegelgehäuse und Türgriffe in Wagenfarbe
- Außentemperaturanzeige
- Ausströmer vorn, Lichtdreh-, Spiegeleinstell- und Fensterheberschalter beleuchtet, mit Chromeinfassung
- Automatische Distanzregelung ACC bis 210 km/h inkl. Umfeldbeobachtungssystem „Front Assist“ mit City-Notbremsfunktion und adaptiver Geschwindigkeitsregelanlage
- Becherhalter vorn (2 Stück) mit Abdeckung
- Berganfahrassistent
- Blinkleuchten in LED-Technik, seitlich in Außenspiegel integriert
- BlueMotion Technology inkl. Start-Stopp-System und Bremsenergie-Rückgewinnung

- Car-Net Security & Service²⁾
inkl. Notruf-Service (Laufzeit 120 Monate)
inkl. Security & Service „Basic“ (Laufzeit 120 Monate) beinhaltet: Service-Terminplanung, Automatische Unfallmeldung, Pannruf und Fahrzeugzustandsbericht
inkl. Security & Service „Plus“ (Laufzeit 36 Monate) beinhaltet zusätzlich: Parkposition, Fahrdaten, Fahrzeugstatus, Türen & Licht, Gebietsbenachrichtigung, Geschwindigkeitsbenachrichtigung, Hupen & Blinken und Online-Diebstahlwarnanlage³⁾
- Chromleisten an den Seitenfenstern
- Chromzierringe an den Instrumenten im Kombi-Instrument
- Dachpfostenverkleidung in schwarz, glänzend
- Dachreling silber eloxiert (nur Variant)
- Dekoreinlagen „Piano Black“ für Mittelkonsole
- Dekoreinlagen in Aluminium gebürstet für Instrumententafel und Türverkleidungen
- Doppelton-Signalhorn
- Dreipunkt-Automatiksicherheitsgurte hinten (3 Stück)
- Dreipunkt-Automatiksicherheitsgurte vorn mit Höheneinstellung und Gurtstraffer
- Durchlademöglichkeit in der Rücksitzlehne
- e-Sound
künstlich erzeugtes Motorengeräusch, um andere Verkehrsteilnehmer über das Herannahen des Fahrzeugs zu informieren
- Einparkhilfe - akustische Warnsignale bei Hindernissen im Front- und Heckbereich
- Einstiegs-/Warnleuchten in allen Türen, in LED-Technik
- Einstiegsleisten vorn und hinten in Edelstahl
- Elektronische Parkbremse inkl. Auto-Hold-Funktion

- Elektronisches Stabilisierungsprogramm mit Gegenlenkunterstützung inkl. ABS mit Bremsassistent, ASR, EDS, MSR und Spannstablisierung
- ergoComfort Sitz auf der Fahrerseite mit Einstellung für Längsposition, Sitzhöhe und Sitzneigung, elektrische Einstellung für Lehnenneigung, Oberschenkelauflage längs verschiebbar
- Fahrlichtschaltung automatisch, mit Tagfahrlicht, „Leaving home“-Funktion und manueller „Coming home“-Funktion
- Fensterheber vorn und hinten elektrisch
- Fernentriegelung für Gepäckraumklappe
- Gepäckraumabdeckung auszieh- und herausnehmbar (nur Variant)
- Gepäckraumauskleidung in Textil
- Gepäckraumbeleuchtung
- Gepäckraumboden aufstellbar
- GTE-Taste
- Handschuhfach abschließbar, beleuchtet und mit Kühlmöglichkeit
- Heckscheibenwischer mit Intervallschaltung (nur Variant)
- Innenleuchten mit Abschaltverzögerung und Dimmfunktion, je 2 LED-Leseleuchten vorn und hinten
- Innenspiegel automatisch abblendend
- Instrumentenbeleuchtung weiß, regelbar; weißes Nachtdesign für Schalter
- ISOFIX-Halteösen (Vorrichtung zur Befestigung von 2 Kindersitzen auf der Rücksitzbank)
- Kabel für Wechselstrom-Ladestation
- Karosserie verzinkt
- Kennzeichenbeleuchtung in LED-Technik

Stand: Oktober 2017 – Änderungen vorbehalten.

¹⁾ In Verbindung mit der Navigationsfunktion „Discover Media“ ist die Kartendarstellung immer nur am Active Info Display oder am Display des Infotainmentsystems möglich. Eine gleichzeitige Darstellung auf beiden Displays ist nicht möglich.

²⁾ Zur Nutzung von Car-Net Security & Service ist ein separater Vertrag mit der Volkswagen AG online abzuschließen. Um die Dienste mit der vollen Laufzeit nutzen zu können, hat der Kunde nach Übergabe des Fahrzeugs 90 Tage Zeit, um das Fahrzeug unter www.volkswagen.com/Car-Net zu registrieren. Der Notruf-Service ist bereits ab Auslieferung ohne Registrierung aktiviert. Die Verfügbarkeit der Car-Net Dienste kann länderabhängig unterschiedlich ausfallen. Diese Dienste stehen für die jeweils vereinbarte Vertragslaufzeit zur Verfügung und können während der Vertragslaufzeit inhaltlichen Änderungen unterliegen. Zur Nutzung der kostenfreien Car-Net App wird ein Smartphone mit iOS oder Android Betriebssystem und eine SIM-Karte mit Datenoption mit einem bestehenden oder separat abzuschließenden Mobilfunkvertrag zwischen Ihnen und Ihrem Mobilfunkprovider benötigt. Durch den Versand oder Empfang von Datenpaketen über das Internet können, abhängig von Ihrem jeweiligen Mobilfunktarif und insbesondere beim Betrieb im Ausland, zusätzliche Kosten (z.B. Roaming-Gebühren) entstehen. Nähere Informationen zu Car-Net Security & Service erhalten Sie unter www.volkswagen.com/Car-Net und bei Ihrem Volkswagen Partner; Informationen zu Mobilfunk-Tarifbedingungen bei Ihrem Mobilfunkanbieter.

³⁾ Nur in Verbindung mit der optional erhältlichen Diebstahlwarnanlage „Plus“ verfügbar.

- Klimaanlage „Air Care Climatronic“ mit 3-Zonen-Temperaturregelung (getrennt regelbar), Allergenfilter und zusätzlichem Bedienungselement hinten
- Kombi-Instrument mit elektronischem Tachometer, Kilometer- und Tageskilometerzähler, Drehzahlmesser
- Komfortblinker (1x Antippen = 3x Blinken)
- Kontrollleuchten und Service-Intervallanzeige
- Kopfairbagsystem für Front- und Fondpassagiere inkl. Seitenairbags vorn
- Kopfstützen hinten, absenkbar (3 Stück)
- Kühlergrill schwarz mit Leiste in Blau/ Chrom
- Ladekantenschutz
- LED-Leuchten im Fußraum vorn (2 Stück)
- LED-Scheinwerfer für Abblend und Fernlicht, mit blauer Leiste
- Leichtmetallräder „Montpellier“ 7 J x 17
4 Stück mit AirStop®-Reifen 215/55 R 17 (selbstversiegelnd); Oberfläche glanzgedreht
- Lendenwirbelstützen vorn, auf Fahrerseite elektrisch, Beifahrerseite manuell einstellbar
- Lenksäule mit Höhen- und Längseinstellung
- Leuchtweitenregulierung dynamisch
- Make-up-Spiegel beleuchtet in den Sonnenblenden, Sonnenblenden ausziehbar
- Mittelarmlehne hinten mit Becherhalter
- Mittelarmlehne vorn mit Ablagebox, höhen- und längseinstellbar, 2 Luftausströmer hinten mit Chromlamellen
- Müdigkeitserkennung
- Multifunktions-Lederlenkrad (3 Speichen) mit Alu-Dekor, mit Bedienmöglichkeit für DSG
- Multikollisionsbremse
- Netzladekabel

- Nichtraucher Ausführung: Ablagefach und Steckdose anstelle Aschenbecher und Zigarettenanzünder vorn
- Radio „Composition Media“, 4 x 20 Watt, 8 Lautsprecher, Doppel-Tuner mit Phasen-Diversity für bestmöglichen Radioempfang, MP3-Wiedergabefunktion mit Titel- und Albumcover-Anzeige, Multimediabuchse AUX-IN, SD-Kartenschacht, mehrfarbiges TFT-Display (Bildschirmdiagonale 20,3 cm), Touchscreen-Bedienung inkl. Annäherungssensorik, CD-Laufwerk, Bluetooth-Schnittstelle für Mobiltelefon (hands free profile 1.6)¹²⁾ und USB-Schnittstelle¹⁾ auch für iPod/iPhone
- Proaktives Insassenschutzsystem
- Regensensor
- Reifenkontrollanzeige
- Rückleuchten in LED-Technik
- Rücksitzbank ungeteilt, Lehne asymmetrisch geteilt umklappbar, mit Mittelarmlehne
- Rücksitzlehne mit Fernentriegelung
- Rückstrahler in allen Türen
- Schalthebelknopf in Leder mit Ziernähten in Blau²⁾
- Scheibenbremsen vorn und hinten, vorn innenbelüftet
- Scheibenwaschdüsen vorn automatisch beheizt
- Scheibenwischer vorn mit Intervallschaltung
- Schriftzug „GTE“ im Kühlergrill, auf den vorderen Seitenteilen und auf der Gepäckraumklappe
- Seitenscheiben hinten und Heckscheibe abgedunkelt, zu 65% lichtabsorbierend
- Servolenkung elektromechanisch, geschwindigkeitsabhängig geregelt
- Sicherheitsoptimierte Kopfstützen vorn, längs- und höheneinstellbar, mit kopfstützenintegrierter Entriegelungstaste
- Sitzmittelbahnen in Alcantara, Sitzinnenwangen sowie Mittelarmlehnen-Oberflächen in Leder „Vienna“

- Staub- und Pollenfilter mit Aktivkohleeinsatz
- Steckdose (12-V) im Gepäckraum
- Steckdose (230-V) an der Mittelkonsole hinten
- Stoßfänger in Wagenfarbe, Zierleisten in Chrom, Trapezblenden in Chrom im Stoßfänger hinten
- Stoßfänger vorn mit LED-Tagfahrlicht
- Tagfahrlicht
- Taschenhaken im Gepäckraum
- Textilfußmatten vorn und hinten
- Tire Mobility Set (12-Volt-Kompressor und Reifendichtmittel)
- Top-Komfortsitze vorn
- Verbandtatsche und Warndreieck
- Verzurrösen (4 Stück) im Gepäckraum
- Vordersitze beheizbar
- Vordersitze mit Höheneinstellung
- Wagenheber
- Warnblinkautomatik bei Vollbremsung
- Warnleuchte für nicht geschlossene Türen und Gepäckraumklappe
- Warnleuchte für Waschwasserstand
- Warnton und -leuchte für nicht angelegte Gurte vorn, inkl. Gurtstatusanzeige im Kombi-Instrument
- Wechselstrom-Ladedose
- Wegfahrsperrung elektronisch
- Zentralverriegelung mit Funkfernbedienung (ohne Safe-Sicherung), 2 Funkschlüssel, Komfortstartfunktion Press & Drive

Stand: Oktober 2017 – Änderungen vorbehalten.

¹⁾ Bitte prüfen Sie unbedingt, ob die externe Audioquelle kompatibel ist.

²⁾ Ziernähte in Blau nur bei Innenausstattung Titanschwarz

Ausstattungs-Pakete

Cargo-Paket

nur für Passat GTE Variant bestellbar

- Anhängervorrichtung anklappbar
- Netztrennwand
- Rückfahrkamera „Rear View“

EUR 1.135,20¹⁾

Premium-Paket

- **Gepäckraumklappe mit elektrischer Öffnung und Schließung**
- **LED-Scheinwerfer mit Kurvenfahrlicht und LED-Tagfahrlicht**
LED-Scheinwerfer für Abblend- und Fernlicht mit LED-Tagfahrlicht, Leuchtweitenregulierung dynamisch, mit dynamischem Kurvenfahrlicht, Scheinwerferreinigungsanlage
- **Navigationssystem „Discover Pro“**
4 x 20 Watt, 8 Lautsprecher, kostenloser Download der Navigations-Software Updates, Bluetooth-Schnittstelle für Mobiltelefon (hands free profile 1.6)¹²⁾, Car-Net „Guide & Inform Plus“²⁾ (Laufzeit 36 Monate), DVD-Laufwerk zur Wiedergabe von Audio-CDs (auch im MP3- und WMA-Format) und Audio-/Video-DVDs (Bild nur bei stehendem Fahrzeug); Doppel-Tuner mit Phasen-Diversity für bestmöglichen Radioempfang, Fahrzeug-Menü, integrierte 64-GB-SSD-Festplatte zum Speichern der Navigationsdaten und von Multimedia-Dateien (10 GB frei nutzbar), Karte in topografischer 3D-Darstellung (Vogelperspektive) mit Gebäudedarstellung, mehrfarbiges TFT-Display (Bildschirmdiagonale 23,4 cm), Touchscreen-Bedienung inkl. Annäherungssensorik, Gestensteuerung, MP3-Wiedergabefunktion mit Titel- und Albumcover-Anzeige, Multimediabuchse AUX-IN, 2 USB-Schnittstellen³⁾ auch für iPod/iPhone, Volkswagen Media Control, App-Connect⁴⁾, Navigationsdaten für Europa auf internem Speicher, SD-Kartenschacht, Sonderziele mit Bilddarstellung über SD-Karte abrufbar, Sprachbedienung, Telefonkontakt-Adressdaten zur Verwendung für Navigations-Zieleingabe, Verkehrszeichenanzeige⁵⁾, Zielführung dynamisch über separaten RDS TMC-Tuner

EUR 1.143,60¹⁾
für Passat GTE Limousine

EUR 1.195,20¹⁾
für Passat GTE Variant

Stand: Oktober 2017 – Änderungen vorbehalten.

¹⁾ Unverbindliche, nicht kartellierte Richtpreise inkl. NoVA und 20 % MwSt.

Berechnungsbasis für die 20%ige MwSt. ist immer der Netto-Listenpreis exkl. NoVA.

²⁾ Für die Nutzung der mobilen Online Dienste (Car-Net) benötigen Sie ein mobiles Endgerät (z. B. Smartphone), das die Fähigkeit besitzt, als mobiler WLAN Hotspot zu agieren. Alternativ kann mit der optionalen Mobiltelefonschnittstelle „Premium“ (nur in Verbindung mit Navigationssystem „Discover Pro“) ein Mobiltelefon mit remote SIM Access Profile (rSAP) oder eine SIM-Karte mit Telefon- und Datenoption genutzt werden. Die Car-Net-Dienste sind nur mit einem bestehenden oder separat abzuschließenden Mobilfunkvertrag zwischen Ihnen und Ihrem Mobilfunkprovider und nur innerhalb der Abdeckung des jeweiligen Mobilfunknetzes verfügbar. Durch den Empfang von Datenpaketen aus dem Internet können, abhängig von Ihrem jeweiligen Mobilfunktarif und insbesondere beim Betrieb im Ausland, zusätzliche Kosten (z. B. Roaming-Gebühren) entstehen. Aufgrund des im Rahmen der Nutzung der Car-Net-Dienste anfallenden Datenvolumens wird die Vereinbarung einer Daten-Flatrate mit Ihrem Mobilfunkprovider dringend empfohlen! Zur Nutzung von Car-Net ist ein separater Vertrag mit der Volkswagen AG abzuschließen. Der Kunde hat nach Übergabe des Fahrzeugs 90 Tage Zeit, um das Fahrzeug unter www.volkswagen.com/Car-Net zu registrieren. Die Verfügbarkeit der Car-Net Dienste kann länderabhängig unterschiedlich ausfallen. Diese Dienste stehen für die jeweils vereinbarte Vertragslaufzeit zur Verfügung und können inhaltlichen Änderungen unterliegen. Nähere Informationen zu Car-Net erhalten Sie unter www.volkswagen.com/Car-Net und bei Ihrem Volkswagen Partner; Informationen zu Mobilfunk-Tarifbedingungen bei Ihrem Mobilfunkanbieter.

³⁾ Bitte prüfen Sie unbedingt, ob die externe Audioquelle kompatibel ist.

⁴⁾ Bitte beachten Sie, dass der MirrorLink Standard aktuell im Markt nur durch wenige Mobiltelefone unterstützt wird. Volkswagen arbeitet eng mit den großen Smartphone Herstellern zusammen, um die breite Unterstützung für MirrorLink voranzutreiben. Bitte prüfen Sie, ob Ihr Endgerät mit MirrorLink, Apple Car Play oder Google Android Auto kompatibel ist. Die Nutzung von Apps erfolgt ausschließlich über Ihr Mobiltelefon. Beachten Sie bitte Ihre vertraglichen Bedingungen in Bezug auf die Daten- und Internetverbindung.

⁵⁾ Stellt die auf dem Navigationsdatenträger gespeicherten Verkehrszeichen im Display des Navigationssystems dar, die Aktualität der angezeigten Verkehrszeichen hängt vom Datenstand der verwendeten Navigationsdaten ab.

Sicherheits-Paket

- **Automatische Fahrzeug-Teilsteuerung „Emergency Assist“**
im medizinischen Notfall
- **Dynamische Fernlichtregulierung „Dynamic Light Assist“**
- **Fußgängererkennung**
- **Spurwechselassistent „Side Assist Plus“ inkl. Spurhalteassistent „Lane Assist“ und Ausparkassistent**
inkl. Verkehrszeichenerkennung (nur in Verbindung mit Navigationssystemen)
- **Stauassistent**
ermöglicht eine teilautomatische Folgefahrt in Stausituationen bei zählfließendem Verkehr von 0 – 60 km/h, reagiert auf fahrende Hindernisse und übernimmt in der Staufahrt das Lenken, Beschleunigen und Bremsen

EUR 1.524,-¹⁾

Sky-Paket

- **Außenspiegel elektrisch einstell-, anklapp- und beheizbar, auf Fahrerseite abblendend, mit Umfeldbeleuchtung**
- **Panorama-Ausstell-/Schiebedach mit Panoramadach hinten**
Panoramadach hinten nur für Variant
- **Schlüsselloses Schließ- und Startsystem „Keyless Access“**

EUR 1.368,-¹⁾

Stand: Oktober 2017 – Änderungen vorbehalten.

¹⁾ Unverbindliche, nicht kartellierte Richtpreise inkl. NoVA und 20 % MwSt.
Berechnungsbasis für die 20%ige MwSt. ist immer der Netto-Listenpreis exkl. NoVA.

Sonderausstattungen

	Passat GTE	Preis in € ohne NoVA und ohne MwSt.*	Preis in € inkl. NoVA und 20% MwSt.**
Adaptive Fahrwerksregelung DCC inkl. Fahrprofilwahl Karosserie um ca. 10 mm tiefer gelegt, Freilauf für Doppelkupplungsgetriebe DSG, Leistungsmonitor, Personalisierung	○	936,-	1.123,20
Anhängerrangierassistent „Trailer Assist“ inkl. Parklenkassistent „Park Assist“ bietet dem Fahrer Unterstützung bei Rangiervorgängen mit Anhängern, Rangierrichtung wird über Spiegeleinstellschalter vorgegeben, Fahrzeug lenkt automatisch; nur in Verbindung mit Anhängervorrichtung anklappbar	○	496,-	595,20
Anhängervorrichtung anklappbar mit elektrischer Entriegelung	○	826,-	991,20
App-Connect¹⁾ inkl. Volkswagen Media Control Umfang wie oben zusätzlich mit Volkswagen Media Control Media Control: Tablet-PC/iPad kann per WLAN und mit einer App mit dem Infotainment-System des Fahrzeugs verbunden werden; folgende Funktionen sind möglich: Anzeige von Navigationsinformationen, Steuerung des Radios, des Media-Players und der Toneinstellungen	○	195,-	234,-
Außenspiegel elektrisch einstell-, anklapp- und beheizbar, auf Fahrerseite abblendend, mit Umfeldbeleuchtung	○	152,-	182,40
CarStick LTE²⁾ UMTS-Stick zur Nutzung der mobilen Onlinedienste und zum Aufbau eines WLAN Hotspots im Fahrzeug; nur in Verbindung mit Navigationsfunktion „Discover Media“bestellbar	○	123,-	147,60
Dachhimmel in Titanschwarz	○	222,-	266,40
Diebstahlwarnanlage „Plus“ inkl. Safe-Sicherung, Innenraumüberwachung, Back-up-Horn und Abschleppschutz	○	338,-	405,60
Digitaler Radioempfang DAB+	○	201,-	241,20
Dynamische Fernlichtregulierung „Dynamic Light Assist“ inkl. Verkehrszeichenerkennung (ur in Verbindung mit Navigationssystemen)	○	391,-	469,20

Stand: Oktober 2017 – Änderungen vorbehalten.

¹⁾ Unverbindliche, nicht kartellierte Richtpreise. Zur Errechnung der Brutto-Listenpreise sind 20 % MwSt. immer auf Basis des Netto-Listenpreises hinzuzurechnen.

^{**} Unverbindliche, nicht kartellierte Richtpreise inkl. NoVA und 20 % MwSt.

Berechnungsbasis für die 20 %ige MwSt. ist immer der Netto-Listenpreis exkl. NoVA.

¹⁾ Bitte beachten Sie, dass der MirrorLink Standard aktuell im Markt nur durch wenige Mobiltelefone unterstützt wird. Volkswagen arbeitet eng mit den großen Smartphone Herstellern zusammen, um die breite Unterstützung für MirrorLink voranzutreiben. Bitte prüfen Sie, ob Ihr Endgerät mit MirrorLink, Apple Car Play oder Google Android Auto kompatibel ist. Die Nutzung von Apps erfolgt ausschließlich über Ihr Mobiltelefon. Beachten Sie bitte Ihre vertraglichen Bedingungen in Bezug auf die Daten- und Internetverbindung.

²⁾ Eine SIM-Karte sowie die mobile Datennutzung sind nicht im Lieferumfang enthalten und müssen über einen entsprechenden Mobilfunkprovider erworben werden. Für die Datennutzung fallen je nach Anbieter zusätzliche Kosten an.

● = serienmäßige Ausstattung ○ = Sonderausstattung gegen Mehrpreis – = für dieses Modell nicht bestellbar

	Passat GTE	Preis in € ohne NoVA und ohne MwSt.*	Preis in € inkl. NoVA und 20% MwSt.**
Easy Open-Paket Gepäckraumklappe mit sensorgesteuerter Öffnung und elektrischer Schließung, mit Fernentriegelung; Schlüssellooses Schließ- und Startsystem „Keyless Access“; Gepäckraumabdeckung auszieh- und herausnehmbar, mit elektrischer Öffnung (Gepäckraumabdeckung nur für Variant) für Limousine für Variant in Verbindung mit Premium-Paket (für Limousine) in Verbindung mit Premium-Paket (für Variant) in Verbindung mit Sky-Paket (für Limousine) in Verbindung mit Sky-Paket (für Variant)	○ ○ ○ ○ ○ ○ ○	577,- 681,- 281,- 273,- 129,- 233,-	692,40 817,20 337,20 327,60 154,80 279,60
Elektronische Differenzialsperre XDS	○	180,-	216,-
ergoComfort Sitz mit elektrischer 14-Wege-Einstellung und Massagefunktion auf der Fahrerseite für Längsposition, Sitzhöhe, Sitz-/ Lehnenneigung; Oberschenkelaufklappung längs verschiebbar und Memory-Funktion, Außenspiegel elektrisch einstell-, anklapp-, beheizbar, Umfeldbeleuchtung, auf Fahrerseite automatisch abblendend, mit Memory-Funktion und Beifahrerspiegelabsenkung, Fahrersitz mit Komfortposition für Ein- und Ausstieg in Verbindung mit Sky-Paket	○ ○	1.016,- 864,-	1.219,20 1.036,80
Fahrprofilwahl Freilauf für Doppelkupplungsgetriebe DSG, Leistungsmonitor, Personalisierung	○	178,-	213,60
Gepäcknetz	○	71,-	85,20
Gepäckraumklappe mit elektrischer Öffnung und Schließung inkl. Gepäckraumabdeckung mit elektrischer Öffnung; nur für Variant	○	297,-	356,40
Gepäckraumklappe mit elektrischer Öffnung und Schließung inkl. Fernentriegelung; nur für Limousine	○	407,-	488,40
Gepäckraum-Schutzmatte herausnehmbar, Rückseite der Rücksitzbanklehne mit Gummibelag in Schwarz nur für Variant	○	44,-	52,80

Stand: Oktober 2017 – Änderungen vorbehalten.

**Unverbindliche, nicht kartellierte Richtpreise. Zur Errechnung der Brutto-Listenpreise sind 20 % MwSt. immer auf Basis des Netto-Listenpreises hinzuzurechnen.

**Unverbindliche, nicht kartellierte Richtpreise inkl. NoVA und 20 % MwSt.

Berechnungsbasis für die 20 %ige MwSt. ist immer der Netto-Listenpreis exkl. NoVA.

● = serienmäßige Ausstattung ○ = Sonderausstattung gegen Mehrpreis – = für dieses Modell nicht bestellbar

Sonderausstattungen

	Passat GTE	Preis in € ohne NoVA und ohne MwSt.*	Preis in € inkl. NoVA und 20% MwSt.**
Head-up-Display stellt für den Fahrer fahrrelevante Informationen im direkten Blickfeld dar: Geschwindigkeits-, Navigations- und Fahrerassistenz-Informationen sowie Warnmeldungen	○	473,-	567,60
Knieairbag auf Fahrerseite, Seitenairbags und Gurtstraffer hinten, Gurtstatusanzeige für Rücksitze	○	431,-	517,20
Lackierung Metallic / Perleffekt	○	559,-	670,80
Lackierung Oryxweiß Perlmutteffekt	○	1.175,-	1.410,-
Lackierung Pure White	○	145,-	174,-
Lederausstattung „Nappa“ Sitzmittelbahnen und -wangeninnenseiten sowie Mittelarmlehnenoberflächen in Leder „Nappa“	○	458,-	549,60
LED-Scheinwerfer mit Kurvenfahrlicht und LED-Tagfahrlicht LED-Scheinwerfer für Abblend- und Fernlicht mit LED-Tagfahrlicht, Leuchtweitenregulierung dynamisch, mit dynamischem Kurvenfahrlicht, Scheinwerferreinigungsanlage	○	473,-	567,60
Leichtmetallräder „London“ 7 J x 17 4 Stück mit AirStop®-Reifen 215/55 R 17 (selbstversiegelnd) und Radsicherungen mit erweitertem Diebstahlschutz, in Schwarz, mit blauen Bremssätteln, Entfall Tire Mobility Set	○	0,-	0,-
Leichtmetallräder „Nivelles“ 7 J x 17 4 Stück mit AirStop®-Reifen 215/55 R 17 (selbstversiegelnd) und Radsicherungen mit erweitertem Diebstahlschutz, in Schwarz, Oberfläche glanzgedreht, mit blauen Bremssätteln, Entfall Tire Mobility Set	○	0,-	0,-
Leichtmetallräder „Soho“ 7 J x 17 4 Stück mit AirStop®-Reifen 215/55 R 17 (selbstversiegelnd) und Radsicherungen mit erweitertem Diebstahlschutz, in Anthrazit Oberfläche glanzgedreht, mit blauen Bremssätteln, Entfall Tire Mobility Set	○	0,-	0,-

Stand: Oktober 2017 – Änderungen vorbehalten.

*1 Unverbindliche, nicht kartellierte Richtpreise. Zur Errechnung der Brutto-Listenpreise sind 20 % MwSt. immer auf Basis des Netto-Listenpreises hinzuzurechnen.

**1 Unverbindliche, nicht kartellierte Richtpreise inkl. NoVA und 20 % MwSt.

Berechnungsbasis für die 20 %ige MwSt. ist immer der Netto-Listenpreis exkl. NoVA.

● = serienmäßige Ausstattung ○ = Sonderausstattung gegen Mehrpreis – = für dieses Modell nicht bestellbar

	Passat GTE	Preis in € ohne NoVA und ohne MwSt.*	Preis in € inkl. NoVA und 20% MwSt.**
Leichtmetallräder „Dartford“ 8 J x 18¹⁾ 4 Stück mit AirStop®-Reifen 235/45 R 18 (selbstversiegelnd) und Radsicherungen mit erweitertem Diebstahlschutz, in Sterling-Silber lackiert, mit blauen Bremssätteln, Entfall Tire Mobility Set	○	792,-	950,40
Leichtmetallräder „Marseille“ 8 J x 18, Volkswagen R¹⁾ 4 Stück mit AirStop®-Reifen 235/45 R 18 (selbstversiegelnd) und Radsicherungen mit erweitertem Diebstahlschutz, in Schwarz, Oberfläche glanzgedreht, mit blauen Bremssätteln, Entfall Tire Mobility Set	○	651,-	781,20
Leichtmetallräder „Monterey“ 8 J x 18, Volkswagen R¹⁾ 4 Stück mit AirStop®-Reifen 235/45 R 18 (selbstversiegelnd) und Radsicherungen mit erweitertem Diebstahlschutz, in Grau Metallic, mit blauen Bremssätteln, Entfall Tire Mobility Set	○	651,-	781,20
Mobiltelefonschnittstelle „Comfort“²⁾ Umfang analog Bluetooth-Schnittstelle für Mobiltelefon (hands free profile 1.6) ¹²⁾ jedoch zusätzlich inkl. Außenantennenanbindung über Auflagefläche in der Mittelkonsole, inkl. einer zusätzlichen USB-Schnittstelle (auch für iPod/iPhone) ³⁾ , Entfall der Multimediabuchse AUX-IN	○	348,-	417,60
Mobiltelefonschnittstelle „Premium“⁴⁾ Umfang analog Bluetooth-Schnittstelle für Mobiltelefon (hands free profile 1.6) ¹²⁾ jedoch zusätzlich inkl. fahrzeugeigenes GSM-/UMTS-Sende-/Empfangsteil mit SIM-Kartenschacht für zusätzliche SIM-Karte, zusätzliche Bluetooth-Schnittstelle remote SIM Access Profile (rSAP), WLAN-Hotspot, SMS-Funktionen (Lesen über TFT-Touchscreen, Vorlesen); nur in Verbindung mit Navigationssystem „Discover Pro“	○	402,-	482,40

Stand: Oktober 2017 – Änderungen vorbehalten.

¹⁾ Unverbindliche, nicht kartellierte Richtpreise. Zur Errechnung der Brutto-Listenpreise sind 20 % MwSt. immer auf Basis des Netto-Listenpreises hinzuzurechnen.

^{**1)} Unverbindliche, nicht kartellierte Richtpreise inkl. NoVA und 20 % MwSt.

Berechnungsbasis für die 20 %ige MwSt. ist immer der Netto-Listenpreis exkl. NoVA.

¹²⁾ Bitte beachten Sie, dass diese Sonderausstattung erhöhte Verbrauchswerte und CO₂-Emissionen verursacht und somit die NoVA (= angeführter Klammerwert) erhöhen kann. Ihr Volkswagen Verkäufer informiert Sie gerne.

²⁾ Bitte prüfen Sie unbedingt, ob Ihr Smartphone geeignet ist.

³⁾ Bitte prüfen Sie unbedingt, ob die externe Audioquelle kompatibel ist.

⁴⁾ Sie benötigen ein Bluetooth-fähiges Mobiltelefon mit remote SIM Access Profile (rSAP) oder eine SIM-Karte mit Telefon- und Datenoption. Durch den Empfang von Datenpaketen aus dem Internet können, abhängig von Ihrem jeweiligen Mobilfunktarif und insbesondere beim Betrieb im Ausland, zusätzliche Kosten (z.B. Roaming Gebühren) entstehen. Aufgrund des eventuell anfallenden Datenvolumens wird die Vereinbarung einer Daten-Flatrate mit Ihrem Mobilfunkanbieter dringend empfohlen, soweit diese vom Mobilfunkanbieter angeboten wird.

● = serienmäßige Ausstattung ○ = Sonderausstattung gegen Mehrpreis – = für dieses Modell nicht bestellbar

Sonderausstattungen

	Passat GTE	Preis in € ohne NoVA und ohne MwSt.*	Preis in € inkl. NoVA und 20% MwSt.**
Navigationsfunktion „Discover Media“ (für Radio „Composition Media“) 4 x 20 Watt, 8 Lautsprecher, kostenloser Download der Navigations-Software Updates, Bluetooth-Schnittstelle für Mobiltelefon (hands free profile 1.6) ¹²⁾ , Car-Net „Guide & Inform Basic“ ¹¹⁾ (Laufzeit 36 Monate), CD-Laufwerk, Doppel-Tuner mit Phasen-Diversity für bestmöglichen Radioempfang, Fahrzeug-Menü, Karte in 2,5D-Darstellung (Vogelperspektive), mehrfarbiges TFT-Display (Bildschirmdiagonale 20,3 cm), Touchscreen-Bedienung inkl. Annäherungssensorik, MP3-Wiedergabefunktion mit Titel- und Albumcover-Anzeige, Multimediabuchse AUX-IN, USB-Schnittstelle ²⁾ auch für iPod/iPhone, Volkswagen Media Control, Navigationsdaten für Europa auf SD-Karte, SD-Kartenschacht, Telefonkontakt-Adressdaten zur Verwendung für Navigations-Zieleingabe, Verkehrszeichenanzeige ³⁾ , Zielführung dynamisch über separaten RDS TMC-Tuner	○	676,-	811,20
Navigationssystem „Discover Pro“ 4 x 20 Watt, 8 Lautsprecher, kostenloser Download der Navigations-Software Updates, Bluetooth-Schnittstelle für Mobiltelefon (hands free profile 1.6) ¹²⁾ , Car-Net „Guide & Inform Plus“ ¹¹⁾ (Laufzeit 36 Monate), DVD-Laufwerk zur Wiedergabe von Audio-CDs (auch im MP3- und WMA-Format) und Audio-/Video-DVDs (Bild nur bei stehendem Fahrzeug); Doppel-Tuner mit Phasen-Diversity für bestmöglichen Radioempfang, Fahrzeug-Menü, integrierte 64-GB-SSD-Festplatte zum Speichern der Navigationsdaten und von Multimedia-Dateien (10 GB frei nutzbar), Karte in topografischer 3D-Darstellung (Vogelperspektive) mit Gebäudedarstellung, mehrfarbiges TFT-Display (Bildschirmdiagonale 23,4 cm), Touchscreen-Bedienung inkl. Annäherungssensorik, Gestensteuerung, MP3-Wiedergabefunktion mit Titel- und Albumcover-Anzeige, Multimediabuchse AUX-IN, 2 USB-Schnittstellen ²⁾ auch für iPod/iPhone, Volkswagen Media Control, App-Connect ⁴⁾ , Navigationsdaten für Europa auf internem Speicher, SD-Kartenschacht, Sonderziele mit Bilddarstellung über SD-Karte abrufbar, Sprachbedienung, Telefonkontakt-Adressdaten zur Verwendung für Navigations-Zieleingabe, Verkehrszeichenanzeige ³⁾ , Zielführung dynamisch über separaten RDS TMC-Tuner	○	1.600,-	1.920,-
Netztrennwand nur für Variant	○	190,-	228,-
Panorama-Ausstell-/Schiebedach nur für Limousine	○	1.030,-	1.236,-

Stand: Oktober 2017 – Änderungen vorbehalten.

¹⁾ Unverbindliche, nicht kartellierte Richtpreise. Zur Errechnung der Brutto-Listenpreise sind 20 % MwSt. immer auf Basis des Netto-Listenpreises hinzuzurechnen.

^{**1)} Unverbindliche, nicht kartellierte Richtpreise inkl. NoVA und 20 % MwSt.

Berechnungsbasis für die 20 %ige MwSt. ist immer der Netto-Listenpreis exkl. NoVA.

¹²⁾ Für die Nutzung der mobilen Online Dienste (Car-Net) benötigen Sie ein mobiles Endgerät (z. B. Smartphone), das die Fähigkeit besitzt, als mobiler WLAN Hotspot zu agieren. Alternativ kann mit der optionalen Mobiltelefonschnittstelle „Premium“ (nur in Verbindung mit Navigationssystem „Discover Pro“) ein Mobiltelefon mit remote SIM Access Profile (rSAP) oder eine SIM-Karte mit Telefon- und Datenoption genutzt werden. Die Car-Net-Dienste sind nur mit einem bestehenden oder separat abzuschließenden Mobilfunkvertrag zwischen Ihnen und Ihrem Mobilfunkprovider und nur innerhalb der Abdeckung des jeweiligen Mobilfunknetzes verfügbar. Durch den Empfang von Datenpaketen aus dem Internet können, abhängig von Ihrem jeweiligen Mobilfunktarif und insbesondere beim Betrieb im Ausland, zusätzliche Kosten (z. B. Roaming-Gebühren) entstehen. Aufgrund des im Rahmen der Nutzung der Car-Net-Dienste anfallenden Datenvolumens wird die Vereinbarung einer Daten-Flatrate mit Ihrem Mobilfunkprovider dringend empfohlen! Zur Nutzung von Car-Net ist ein separater Vertrag mit der Volkswagen AG abzuschließen. Der Kunde hat nach Übergabe des Fahrzeugs 90 Tage Zeit, um das Fahrzeug unter www.volkswagen.com/Car-Net zu registrieren. Die Verfügbarkeit der Car-Net Dienste kann länderabhängig unterschiedlich ausfallen. Diese Dienste stehen für die jeweils vereinbarte Vertragslaufzeit zur Verfügung und können inhaltlichen Änderungen unterliegen. Nähere Informationen zu Car-Net erhalten Sie unter www.volkswagen.com/Car-Net und bei Ihrem Volkswagen Partner; Informationen zu Mobilfunk-Tarifbedingungen bei Ihrem Mobilfunkanbieter.

²⁾ Bitte prüfen Sie unbedingt, ob die externe Audioquelle kompatibel ist.

³⁾ Stellt die auf dem Navigationsdatenträger gespeicherten Verkehrszeichen im Display des Navigationssystems dar, die Aktualität der angezeigten Verkehrszeichen hängt vom Datenstand der verwendeten Navigationsdaten ab.

⁴⁾ Bitte beachten Sie, dass der MirrorLink Standard aktuell im Markt nur durch wenige Mobiltelefone unterstützt wird. Volkswagen arbeitet eng mit den großen Smartphone Herstellern zusammen, um die breite Unterstützung für MirrorLink voranzutreiben. Bitte prüfen Sie, ob Ihr Endgerät mit MirrorLink, Apple Car Play oder Google Android Auto kompatibel ist. Die Nutzung von Apps erfolgt ausschließlich über Ihr Mobiltelefon. Beachten Sie bitte Ihre vertraglichen Bedingungen in Bezug auf die Daten- und Internetverbindung.

● = serienmäßige Ausstattung ○ = Sonderausstattung gegen Mehrpreis – = für dieses Modell nicht bestellbar

	Passat GTE	Preis in € ohne NoVA und ohne MwSt.*	Preis in € inkl. NoVA und 20% MwSt.**
Panorama-Ausstell-/Schiebedach mit Panoramadach hinten nur für Variant	○	1.030,-	1.236,-
Parklenkassistent „Park Assist“ inkl. Einparkhilfe akustische und optische Warnsignale bei Hindernissen im Front- und Heckbereich; lenkt das Fahrzeug automatisch in Längs- und Querparklücken und parkt zudem aus Längsparklücken aus	○	239,-	286,80
Rückfahrkamera „Rear View“	○	339,-	406,80
Scheiben geräuschkämmend in Verbundsicherheitsglas	○	300,-	360,-
Schlüsselloses Schließ- und Startsystem „Keyless Access“	○	447,-	536,40
Sonnenschutzrollo an den Türscheiben hinten nur für Variant	○	105,-	126,-
Sonnenschutzrollo an der Heckscheibe mit elektrischer Betätigung und an den Türscheiben hinten mit manueller Betätigung; nur für Limousine	○	346,-	415,20
Soundsystem „DYNAUDIO Confidence“ 10 eigenresonanzarme Lautsprecher (speziell auf die Leistung abgestimmt), digitaler 10-Kanal-Verstärker, fahrzeugspezifische Klangabstimmung, Gesamtleistung 700 Watt	○	1.080,-	1.296,-
Sprachbedienung	○	176,-	211,20
Spurwechselassistent „Side Assist Plus“ inkl. Spurhalteassistent „Lane Assist“ und Ausparkassistent inkl. Verkehrszeichenerkennung (nur in Verbindung mit Navigationssystemen)	○	966,-	1.159,20
Standheizung und -lüftung mit Funkfernbedienung und Vorwahluhr	○	1.283,-	1.539,60
Umgebungsansicht „Area View“ inkl. Rückfahrkamera „Rear View“ unterstützt beim Ausfahren aus unübersichtlichen Ausfahrten oder Seitenstraßen, beim Ein- und Ausparken aus Parklücken sowie beim Rangieren mit Anhängern; zeigt die Umgebung des Fahrzeugs in Echtzeit im Display des Radio-/Navigationssystems an in Verbindung mit Cargo-Paket	○ ○	729,- 391,-	874,80 469,20

Stand: Oktober 2017 – Änderungen vorbehalten.

* Unverbindliche, nicht kartellierte Richtpreise. Zur Errechnung der Brutto-Listenpreise sind 20 % MwSt. immer auf Basis des Netto-Listenpreises hinzuzurechnen.

** Unverbindliche, nicht kartellierte Richtpreise inkl. NoVA und 20 % MwSt.

Berechnungsbasis für die 20 %ige MwSt. ist immer der Netto-Listenpreis exkl. NoVA.

● = serienmäßige Ausstattung ○ = Sonderausstattung gegen Mehrpreis – = für dieses Modell nicht bestellbar

Garantiert sorgenfrei unterwegs.

Mit der Garantieverweiterung von Volkswagen.

Volkswagen bietet Ihnen fortschrittliche Technologie, zukunftsweisendes Design, hervorragende Qualität und Spitzenleistung im Service. Ein besonderes Angebot ist die Volkswagen Garantieerweiterung auf bis zu 5 Jahre Gesamtlaufzeit.

Produktdetails

Wenn Sie gleich beim Neuwagenkauf die Volkswagen Garantieverweiterung als Sonderausstattung mitbestellen, erhalten Sie 100 % Volkswagen Garantie und sind weiterhin gegen viele unvorhersehbare Reparaturkosten¹⁾ umfassend geschützt. Und das individuell auf Ihre Bedürfnisse zugeschnitten.

Ihre Vorteile:

- ✓ 100 % Herstellergarantie – ohne zusätzliche Formulare und Unterschriften
- ✓ Kostentransparenz
- ✓ Für alle Modelle und Motorisierungen verfügbar
- ✓ Im Rahmen von Leasing, Finanzierung oder Barkauf möglich
- ✓ Effektiver Schutz vor vielen unvorhersehbaren Reparaturkosten¹⁾
- ✓ Kopplung an das Fahrzeug und damit ein sehr gutes Zusatzargument bei einem eventuellen Wiederverkauf
- ✓ Langfristiger Qualitätserhalt durch professionellen Service nach den Vorgaben von Volkswagen

Passat GTE/Passat GTE Variant	5 Jahre
max. Laufleistung	100.000 km
Aktionspreis ²⁾ in €	309,-

Im Zuge der Aktionsauslobung beim Erwerb der Erweiterung (Sonderaktion GE 100 1.12.2015) im Vergleich zum Standardangebot (€ 1.109,- für 5 Jahre / 100.000 km) ist für den Erhalt der Garantie ab dem 3. Fahrzeugjahr ein Vorsorge-Check lt. Prüfpunkten im Garantiepasse verpflichtend. Ziel der zu überprüfenden Punkte ist es, Folgeschäden zu vermeiden bzw. zu minimieren. Dieser Vorsorge-Check kann ggf. zu Kosten führen. Werden die Wartungsarbeiten lt. Herstellervorschrift in einer Volkswagen Fachwerkstätte durchgeführt bzw. wird der Check in die Wartungsarbeiten integriert, entfallen weitere bzw. höhere Kosten. Weitere Informationen erhalten Sie bei Ihrem Volkswagen Betrieb oder entnehmen Sie dem Volkswagen Garantiepasse.

¹⁾ Natürlicher Verschleiß ist u.a. von der Volkswagen Garantieverweiterung ausgeschlossen.

²⁾ Unverbindlicher, nicht kartellierter Aktionspreis inkl. 20 % MwSt. für die angegebene Gesamtlaufleistung. Gültig bis 31.12.2017 und nur bei teilnehmenden VW Betrieben.

Stand: Oktober 2017 – Änderungen vorbehalten.

Motor Passat GTE Limousine/Passat GTE Variant

		160 kW (218 PS) TSI Plug-in Hybrid	160 kW (218 PS) TSI Plug-in Hybrid
Motor, Getriebe, Elektrik	Motor – Bauart / Ventile pro Zylinder	4-Zylinder-Ottomotor / 4	4-Zylinder-Ottomotor / 4
	Einspritzung / Aufladung	Direkteinspritzung, Turbocharger	Direkteinspritzung, Turbocharger
	Hubraum, l/cm ³	1,4 / 1.395	1,4 / 1.395
	Max. Leistung, kW (PS) bei 1/min	115 (156) / 5.000 - 6.000	115 (156) / 5.000 - 6.000
	Max. Drehmoment, Nm bei 1/min	250 / 1.500 - 3.500	250 / 1.500 - 3.500
	Emissionsklasse	Euro 6	Euro 6
	Getriebe, serienmäßig	6-Gang Doppelkupplungsgetriebe	6-Gang Doppelkupplungsgetriebe
	Getriebe, optional	–	–
Elektromotor / Ladesystem	Elektr. Leistung, kW (PS) bei 1/min	85 (115) / 2.500	85 (115) / 2.500
	Systemleistung, kW (PS)	160 (218)	160 (218)
	Systemdrehmoment, Nm	400	400
	Batterietyp	Lithium-Ionen-Batterie	Lithium-Ionen-Batterie
	Batterieenergiegehalt, kWh	9,9	9,9
	Ladedauer AC 2,3 kW 100% SOC ⁷⁾	4 h 20 min	4 h 20 min
	Ladedauer AC 3,6 kW 100% SOC ⁸⁾	2 h 45 min	2 h 45 min
Gewichte¹⁾, kg	Leergewicht	1.722	1.735
	Zul. Gesamtgewicht, DSG	2.200	2.250
	Zuladung ³⁾	438 - 553	440 - 590
	Zul. Achslast vorn/hinten	1.110 / 1.140	1.100 / 1.200
	Zul. Anhängelasten gebremst bei 12% ⁴⁾	1.600	1.600
	Zul. Anhängelasten ungebremst ⁴⁾	750	750
	Zul. Stützlast/Zul. Dachlast	90 / 100	90 / 100
Fahrleistungen	Höchstgeschwindigkeit, km/h	225	225
	Beschleunigung von 0-60 / 0-100 km/h, s	4,9 / 7,4	5,0 / 7,6
Verbräuche²⁾	Kraftstoff	Superbenzin schwefelfrei, min. 95 ROZ nach DIN EN 228 ⁵⁾	Superbenzin schwefelfrei, min. 95 ROZ nach DIN EN 228 ⁵⁾
	Kraftstoffverbrauch, l/100 km kombiniert	1,7 (1,8)	1,7 (1,8)
	Stromverbrauch, kWh/100 km kombiniert	13,2 (13,7)	13,4 (13,9)
	CO ₂ -Emission kombiniert, g/km	38 (40)	38 (40)
Reichweite	Elektrische Reichweite (NEFZ), km ⁶⁾	50	50
	Gesamtreichweite (NEFZ), km ⁶⁾	1.030 (976)	1.030 (976)

Klammerwerte gelten bei Wahl von 18-Zoll Leichtmetallrädern.

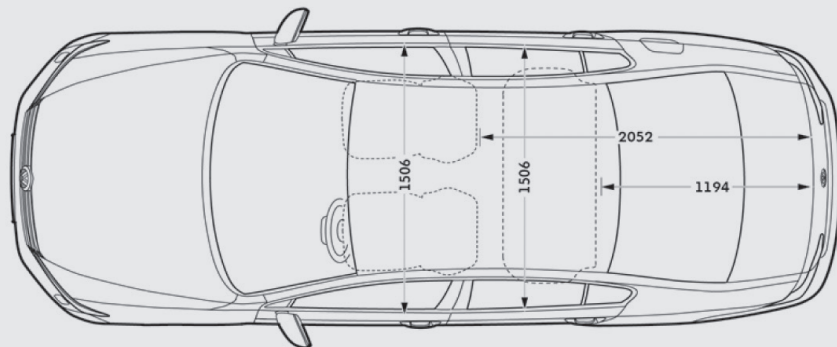
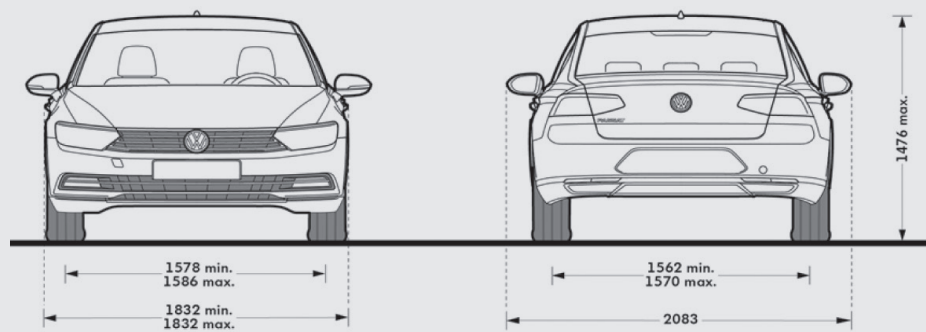
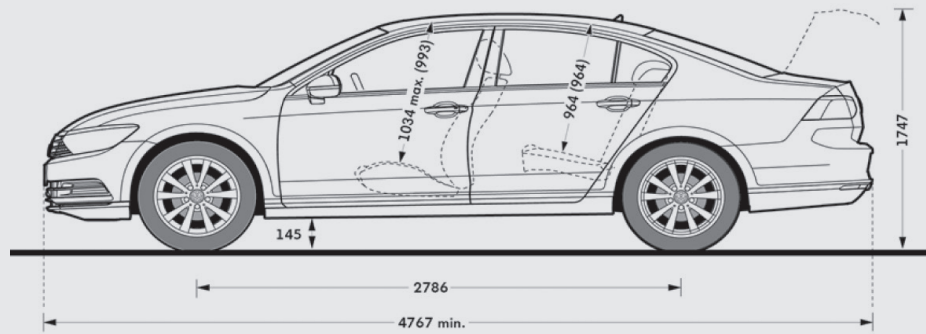
Hinweise zu den Bemerkungen 1) – 8) finden Sie auf Seite 18.

Abmessungen

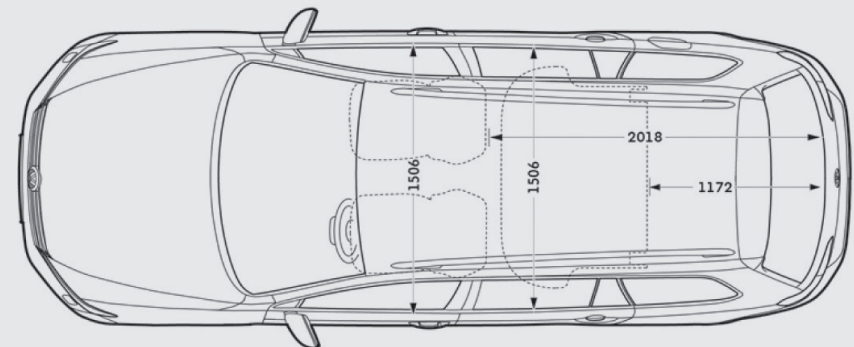
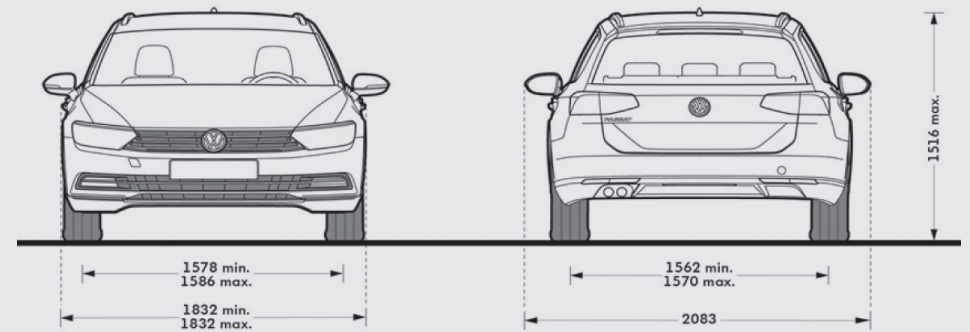
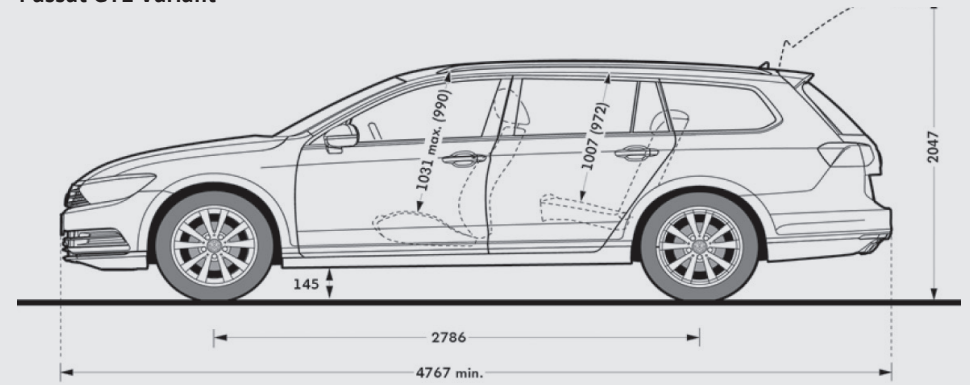
		Passat GTE Limousine	Passat GTE Variant
Außenabmessungen	Länge min. / Länge mit Anhängavorrichtung, mm	4.767 / 4.871	4.767 / 4.887
	Breite min. / Breite max. / Breite inkl. Außenspiegeln, mm	1.832 / 1.832 / 2.083	1.832 / 1.832 / 2.083
	Höhe max., mm	1.476	1.516
	Radstand, mm ⁹⁾	2.786	2.786
	Spurweite vorn min. / vorn max., mm	1.578 / 1.586	1.578 / 1.586
	Spurweite hinten min. / hinten max., mm	1.562 / 1.570	1.562 / 1.570
	Bodenfreiheit, mm	145	145
Innenraumabmessungen			
1. Sitzreihe	Kopfraum, mm ¹¹⁾	1.034 (993)	1.031 (990)
	Innenraumbreite, mm	1.506	1.506
2. Sitzreihe	Kopfraum, mm ¹¹⁾	964 (964)	1.007 (972)
	Innenraumbreite, mm	1.506	1.506
Gepäckraum			
	Länge, Sitzbank aufgestellt/umgeklappt, mm	1.183 / 2.042	1.138 / 1.997
	Breite zwischen den Radkästen, mm	1.014	1.000
	Gepäckraumvolumen, l ¹⁰⁾	402 - 968	483 - 1.613
Garagenmaße			
	Höhe geöffnete Heckklappe/Boden, mm ⁹⁾	1.747	2.047
Weitere Daten			
	Wendekreis, m	ca. 11,7	ca. 11,7
	Kraftstoffbehältervolumen, l	ca. 50	ca. 50

Stand: Oktober 2017 – Änderungen vorbehalten. Hinweise zu den Bemerkungen 9) - 11) finden Sie auf Seite 18.

Passat GTE Limousine



Passat GTE Variant



Garantie

Herstellergarantie

2 Jahre Neuwagen-Garantie, 3 Jahre Lack-Garantie, 12 Jahre Garantie gegen Durchrostung (Perforation von innen nach außen), 2 Jahre Reparatur-Gewährleistung auf Werkstattarbeit, Originalteile und Originalaustauschteile. Ergänzend 8 Jahre bzw. 160.000 km Laufleistung Garantie auf die Hochvolt-Batterie, je nachdem, welches der beiden Ereignisse zuerst eintritt. Eine Verringerung der Kapazität der Batterieleistung über die Zeit ist bauteilbedingt und stellt keinen Mangel im Sinne dieser Garantie dar.

Reifenlabel

Sommerreifen	Größe	Kraftstoffeffizienzklasse/ Rollwiderstand	Nasshaftungsklasse	Externes Rollgeräusch/ Geräuschemission
	215/55 R 17	E – C	B – A	71 dB
	235/45 R 18	E	B	72 dB



Kraftstoffeffizienzklasse/Rollwiderstand –
Der richtige Reifen hilft Ihnen, Kraftstoff zu sparen.



Nasshaftungsklasse – Ein kürzerer Bremsweg
erhöht Ihre Sicherheit.



Externes Rollgeräusch/Geräuschemission – Ein leiserer Reifen erhöht Ihren
Fahrkomfort und entlastet die Umwelt durch geringere Geräuscentwicklung.

Die gezielte Bestellung eines bestimmten Reifenfabrikats ist aus logistischen und produktionstechnischen Gründen nicht möglich.

Hinweise

- ¹⁾ Fahrzeugleergewicht mit Fahrer 68 kg, 7 kg Gepäck, Kraftstoffbehälter zu 90 % gefüllt, ermittelt nach der RL 92/21/EWG i. d. gegenwärtig geltenden Fassung. Je nach Sonderausstattung ergeben sich individuelle Gewichte des Fahrzeugs und somit abweichende Verbräuche und CO₂-Emissionen.
- ²⁾ Die angegebenen Werte wurden nach den gesetzlich vorgeschriebenen Messverfahren ermittelt. Die Angaben beziehen sich nicht auf ein einzelnes Fahrzeug und sind nicht Bestandteil des Angebotes, sondern dienen allein Vergleichszwecken zwischen den verschiedenen Fahrzeugtypen. Der Kraftstoffverbrauch und die CO₂-Emissionen eines Fahrzeugs hängen nicht nur von der effizienten Ausnutzung des Kraftstoffs durch das Fahrzeug ab, sondern werden auch vom Fahrverhalten und anderen nichttechnischen Faktoren (z.B. Umgebungsbedingungen) beeinflusst. Zusatzausstattungen und Zubehör (Anbauteile, Reifen usw.) können relevante Fahrzeugparameter, wie z. B. Gewicht, Rollwiderstand und Aerodynamik verändern und neben Witterungs- und Verkehrsbedingungen die Verbrauchs- und Fahrleistungswerte beeinflussen.
- ³⁾ Die Zuladung beinhaltet 68 kg für Fahrer und 7 kg für Gepäck.
- ⁴⁾ Mit zunehmender Höhe verringert sich zwangsläufig die Motorleistung. Ab 1.000 m über Meereshöhe und je weitere 1.000 m sind daher jeweils 10% von dem Gespanngewicht (zul. Anhängelast + zul. Gesamtgewicht des Zugfahrzeugs) abzuziehen.
- ⁵⁾ Die Angaben zu Leistung und Verbrauch beziehen sich auf den Betrieb mit Super schwefelfrei ROZ 95 nach DIN EN 228. Kraftstoffqualität bleifrei mit ROZ 95 mit einem maximalen Ethanolanteil von 10% (E10) ist grundsätzlich verwendbar.
- ⁶⁾ Die angegebene NEFZ-Reichweite kann variieren durch Fahrstil, Geschwindigkeit, Einsatz von Komfort-/Nebenverbrauchern, Außentemperatur, Anzahl Mitfahrer / Zuladung, Auswahl Fahrprofil (Normal, ECO, ECO+), Topologie.
- ⁷⁾ Ladedauer mit Netzladekabel (2,3 kW) von 0 % auf 100 % SoC (State of Charge /Batterieladezustand).
- ⁸⁾ Ladedauer mit AC-Wallbox (3,6 kW) von 0 % auf 100 % SoC (State of Charge /Batterieladezustand).
- ⁹⁾ Werte bei Leergewicht nach DIN 70020, je nach Ausstattung kann der genannte Wert abweichen
- ¹⁰⁾ Messung nach ISO 3832 mit Quadern von 200 x 100 x 50 mm Kantenlänge.
- ¹¹⁾ Klammerwert bei Schiebe-/Ausstell-Glasdach
- ¹²⁾ Bedienung und Anzeige über Multifunktionsanzeige/Active Info Display und den TFT-Touchscreen des Radio- bzw. Navigationssystems sowie über Multifunktions-Lederlenkrad (z. T. optional erhältlich), einfacher Telefonbuchzugriff über Phone Book Access Profile (PBAP), Telefonbuchkontakt-Adressdaten zur Verwendung für Navigations-Zieleingabe, drahtlose Kommunikationsschnittstelle BLUETOOTH AUDIO (ausschließlich kompatibel mit advanced audio distribution profile A2DP), Anwahl von auf dem Mobiltelefon gespeicherten Audiodateien über TFT-Touchscreen (AVRCP).

Die Volkswagen Mobilitätsgarantie – inklusive bei Ihrem Neuwagen.

Begleitet Sie auf jedem Kilometer und hilft

- bei Pannen und Unfall
- auch im Ausland
- inkl. Ersatzwagen bei längerer Reparaturzeit



Volkswagen Notruf
01 86 666
(aus dem Ausland +43 1 86 666)

Die Mobilitätsgarantie verlängert sich automatisch, wenn alle erforderlichen Service/Inspektionen bei einem autorisierten Volkswagen Service-Betrieb durchgeführt werden. Ein ganzes Autoleben lang.

Die Volkswagen TopCard – optional für Ihren Neuwagen.

Eine Karte, die sich lohnt.

Für Service-Leistungen, die Sie immer brauchen – wie z. B.

- ✓ Räderwechsel zweimal im Jahr
- ✓ Ersatzwagen bei einem Werkstattaufenthalt ab 12 Stunden und vorheriger Terminvereinbarung
- ✓ 15,- Euro Gutschein*



**beim Neuwagenkauf
nur € 59,-/Jahr¹⁾**

* Nicht für den Kauf der TopCard einlösbar.

¹⁾ Unverbindlich empfohlener Richtpreis inkl. MwSt. Gültig bei allen teilnehmenden Volkswagen Betrieben.

Der Passat GTE

Der Passat GTE Variant

Porsche Austria GmbH & Co OG
Produktmanagement VW PKW
Änderungen vorbehalten
Ausgabe: Oktober 2017
Internet: www.volkswagen.at
YVW00000104600

Hinweis zur Gesamt-Preisliste:

Die Angaben über Lieferumfang, Aussehen, Leistung, Maße und Gewichte, Kraftstoffverbrauch und Betriebskosten der Fahrzeuge entsprechen den zum Zeitpunkt der Drucklegung vorhandenen Kenntnissen. Änderungen von Modellvarianten, technischen Daten, Ausstattungen sowie des Serienumfanges und der Preise sind ausdrücklich vorbehalten. Unsere Fahrzeuge sind serienmäßig mit Sommerreifen ausgestattet. Bitte erkundigen Sie sich vor Abschluss des Kaufvertrages über den genauen Ausstattungs- bzw. Serienumfang sowie den Preis Ihres Fahrzeuges.

Kraftstoffverbrauch (kombiniert): 1,7 - 1,8 l/100 km. CO₂-Emission: 38 - 40 g/km, Stromverbrauch: 13,2 - 13,9 kWh/100 km