

**PARA ACESSAR A COMUNIDADE 3 TORNO
CLIQUE NO LINK E FAÇA LOGIN NO BOTÃO
*ENTRAR***

bit.ly/comunidade_torno



**FEITO ISSO PODE VOLTAR NO PDF ACHAR O
CONTEÚDO DE SEU INTERESSE E CLICAR NO LINK
USE A FUNÇÃO PESQUISAR DO PDF PARA
ENCONTRAR UM TEMA DE SEU INTERESSE**

COMUNIDADE 3 TORNO ELÉTRICO

 <p>LIVE GRAVADA AO VIVO NO INSTAGRAM Acesse o link para assistir...</p>	<p>LIVE AULÃO DE TORNO NO NOVO TORNO DA ATMAN BILHA</p> <p>https://hotmart.com/pt-br/club/aulasdeceramica/community/175548/post/2931526</p>
 <p>Vid. 111 GABARITO UNIVERSAL ...</p>	<p>Vídeo 111 Como funciona como usar o gabarito e como fazer a rosca no torno..</p> <p>https://hotmart.com/pt-br/club/aulasdeceramica/community/175548/post/2923143</p>

 <p>Vid. 110 ACABAMENTO USANDO A ESPUMA NO TORNO</p>	<p>Vid. 110 Acabamento usando a espuma no torno Nesse vídeo mostrei um processo de acabamento onde uso uma espuma colada na madeira para dar acabamento Aula foi gravado ao vivo durante um workshop https://hotmart.com/pt-br/club/aulasdeceramica/community/175548/post/2920615</p>
 <p>Vid. 109 2º teste da ferramenta para fazer rosca...</p>	<p>vid. 109 TESTE 2 da ferramenta para fazer rosca impressa no 3d. Nessa aula deixei os links dos arquivos e também link de onde imprimir o gabaritos para testar e fazer suas roscas na boca da peça e expliquei como usar https://hotmart.com/pt-br/club/aulasdeceramica/community/175548/post/2904825</p>
 <p>Vid. 108. 1º teste da ferramenta de fazer rosca. Pessoal, bom dia...</p>	<p>Vid. 108. Primeiro teste da ferramenta para fazer rosca https://hotmart.com/pt-br/club/aulasdeceramica/community/175548/post/2883396</p>
 <p>Vid. 107 Como usar perfis para criar desenhos e formas no torno</p>	<p>Vídeo 107 Como usar os perfis para criar desenhos e texturas Nessa aula em particular mostrei Como utilizar aqueles perfis de diversas formas e texturas noturno para facilitar o processo de criação de modelos de peças. https://hotmart.com/pt-br/club/aulasdeceramica/community/175548/post/2655693</p>

 <p>*Vid. 106 Testando o tecido sintético TYVEK para fazer peças no torno...</p>	<p>Vídeo 106 Testando o tecido sintético Tyvek para fazer peças no torno.</p> <p>Muitas vezes ao fazer peças grandes ao passar o fio acabamos tirando partes irregulares do fundo e isso pode rachar sua peça, colocar esse tecido no fundo ajuda e não erramos e nem precisa passar o fio. Na aula tem link de onde comprei o tecido.</p> <p>https://hotmart.com/pt-br/club/aulasdeceramica/community/175548/post/2644076</p>
 <p>Vid. 105 Amolar, afiar suas ferramentas de torno</p>	<p>Vídeo 105 Afiando amolando as ferramentas de torno.</p> <p>https://hotmart.com/pt-br/club/aulasdeceramica/community/175548/post/2642473</p>
 <p>Vid. 104 COMO SABER A CAPACIDADE EM ML DE UMA PEÇA SEM SABER ...</p>	<p>Video 104: Como saber a capacidade em ML de uma peça sem saber o seu tamanho</p> <p>Assunto: Dica para calcular capacidade em ML de uma peça.</p> <p>https://hotmart.com/pt-br/club/aulasdeceramica/community/175548/post/2563216</p>
 <p>Vid. 103 Usando a régua de Encolhimento e fazendo queijeira grande e tagin...</p>	<p>Video 103: Usando a régua de encolhimento e fazendo queijeira grande e tagine grande.</p> <p>Assunto: Demonstrando formas de utilizar a régua de encolhimento.</p> <p>https://hotmart.com/pt-br/club/aulasdeceramica/community/175548/post/2552745</p>

 <p>Vid. 102 Bate-papo ao vivo respondendo a dúvidas</p>	<p>Video 102: Bate papo ao vivo respondendo dúvidas.</p> <p>Assunto: Conversa descontraída sobre Cerâmica.</p> <p>https://hotmart.com/pt-br/club/aulasdeceramica/community/175548/post/2552745</p>
 <p>Vid. 101 Modelando uma VANDOLA</p>	<p>Video 101: Modelando uma vandola.</p> <p>Assunto: Passo a passo para modelar uma Vandola.</p> <p>https://hotmart.com/pt-br/club/aulasdeceramica/community/175548/post/2551227</p>
 <p>Vid. 100 Como fazer um saleiro tagine, uma peça já com a tampa</p>	<p>Video 100: Como fazer um saleiro tagine, uma peça já com a tampa.</p> <p>Assunto: Etapas ao fazer saleiro tagine no torno.</p> <p>https://hotmart.com/pt-br/club/aulasdeceramica/community/175548/post/2550626</p>
 <p>Vid. 99 Como fazer uma forma de assar bolo para ir ao forno...</p>	<p>Video 99: Como fazer uma forma de assar bolo para ir ao forno.</p> <p>Assunto: Fazendo uma forma de bolo.</p> <p>https://hotmart.com/pt-br/club/aulasdeceramica/community/175548/post/2550622</p>
 <p>Vid. 98 Teste do Centralizador chinês...</p>	<p>Video 98: Teste do centralizador chinês.</p> <p>Assunto: Testando centralizador.</p> <p>https://hotmart.com/pt-br/club/aulasdeceramica/community/175548/post/2541627</p>

 <p>Vid. 97. COMO FAZER UMA CUBA AO VIVO GRAVADO INSTAGRAM</p>	<p>Video 97: Como fazer uma cuba ao Vivo gravado no Instagram.</p> <p>Assunto: Fazendo cuba ao Vivo no Instagram.</p> <p>https://hotmart.com/pt-br/club/aulasdeceramica/community/175548/post/2539466</p>
 <p>Vid. 96 Calculadoras para cerâmica Como mencionei no vídeo...</p>	<p>Video 96: Calculadoras para cerâmica.</p> <p>Assunto: Como usar a Calculadora para cerâmica.</p> <p>https://hotmart.com/pt-br/club/aulasdeceramica/community/175548/post/2510841</p>
 <p>Vid. 95 COMO USAR O APLICATIVO DAVINCIEYE PARA FAZER PEÇA...</p>	<p>Video 95: Como usar o aplicativo Davincieye para fazer peças repetidas no torno.</p> <p>Assunto: Dica para fazer peças repetidas no torno.</p> <p>https://hotmart.com/pt-br/club/aulasdeceramica/community/175548/post/2486533</p>
 <p>Ao vivo Vid 94 copinho no torno....</p>	<p>Video 94: Copinho no torno.</p> <p>Assunto: Produção de copinho no torno.</p> <p>https://hotmart.com/pt-br/club/aulasdeceramica/community/175548/post/2467574</p>

 <p>Torno Vid. 93 COMO FAZER UM COPINHO EM FORMATO DE CORAÇÃO...</p>	<p>Video 93: Como fazer um copinho em formato de coração.</p> <p>Assunto: Técnica para fazer copo em formato de coração.</p> <p>https://hotmart.com/pt-br/club/aulasdeceramica/community/175548/post/2429061</p>
 <p>Torno Vid. 92 FAZENDO UM PORTA COLHER SOMENTE NO TORNO</p>	<p>Video 92: Fazendo um porta colher somente no torno.</p> <p>Assunto: Como fazer porta colher no torno.</p> <p>https://hotmart.com/pt-br/club/aulasdeceramica/community/175548/post/2424008</p>
 <p>Vid. 91 EFEITO MARMORIZADO NO TORNO</p>	<p>Video 91: Efeito marmorizado no torno.</p> <p>Assunto: Técnica de mistura de argilas.</p> <p>https://hotmart.com/pt-br/club/aulasdeceramica/community/175548/post/2398761</p>
 <p>Vid. 90 Modelando um comedouro para cachorro</p>	<p>Video 90: Modelando um comedouro para cachorro.</p> <p>Assunto: Comedouro para cachorro.</p> <p>https://hotmart.com/pt-br/club/aulasdeceramica/community/175548/post/2299602</p>

 <p>Vid. 89 adaptando uma ferramenta</p>	<p>Video 88: Adaptando uma ferramenta.</p> <p>Assunto: Ferramenta adaptada para cerâmica.</p> <p>https://hotmart.com/pt-br/club/aulasdeceramica/community/175548/post/2274451</p>
 <p>Vid. 87 Torno Acabamento em uma peça torta com o disco do torno desnivelado</p>	<p>Video 87: Torno - acabamento em uma peça torta com o disco do torno desnivelado.</p> <p>Assunto: Acabamento com disco desnivelado.</p> <p>https://hotmart.com/pt-br/club/aulasdeceramica/community/175548/post/2230225</p>
 <p>Vid. 86 torno. Fazendo uma xícara já com a alça no torno.</p>	<p>Video 86: Fazendo uma xícara já com a alça no torno.</p> <p>Assunto: Detalhes importantes ao fazer uma xícara com alça no torno.</p> <p>https://hotmart.com/pt-br/club/aulasdeceramica/community/175548/post/2207685</p>
 <p>Torno vid. 85. 3 formas diferentes de modelar uma taça no torno.</p>	<p>Video 85: Três formas diferentes de modelar uma taça no torno.</p> <p>Assunto: Métodos diferentes para construir taças no torno.</p> <p>https://hotmart.com/pt-br/club/aulasdeceramica/community/175548/post/2195832</p>
 <p>Vid. 84 Torno Dica de Ferramenta</p>	<p>Video 84: Torno - Dica de ferramentas.</p> <p>Assunto: Ferramenta de apoio para acabamento</p> <p>https://hotmart.com/pt-br/club/aulasdeceramica/community/175548/post/2151201</p>

 <p>Vid. 83 Desenho na técnica da Mocha Difusão</p>	<p>Video 83: desenho na técnica da Mocha difusão.</p> <p>Assunto: Macetes para fazer a técnica da mocha difusão.</p> <p>https://hotmart.com/pt-br/club/aulasdeceramica/community/175548/post/2113354</p>
 <p>Vid. 82 Centralizadores</p>	<p>Video 82: Centralizadores</p> <p>Assunto: Dúvidas e dicas sobre discos de centralização.</p> <p>https://hotmart.com/pt-br/club/aulasdeceramica/community/175548/post/1786393</p>
 <p>Vid. 81 Ferramentas certa para o trabalho...</p>	<p>Video 81: Ferramentas certas para o trabalho</p> <p>Assunto: Resultado muito satisfatório ao usar ferramentas apropriadas.</p> <p>https://hotmart.com/pt-br/club/aulasdeceramica/community/175548/post/1781444</p>
 <p>Vid. 80 Como remover uma peça do torno sem amassar.</p>	<p>Video 80: Como remover uma peça do torno sem Amassar.</p> <p>Assunto: Dica para não Amassar peças quando retirar do torno.</p> <p>https://hotmart.com/pt-br/club/aulasdeceramica/community/175548/post/1769953</p>

 <p>Vid. 79 EFEITO CRAQUELADO já mostrei aqui em u...</p>	<p>Video 79: Efeito craquelado.</p> <p>Assunto: Fazendo um efeito craquelado com silicato de sódio.</p> <p>https://hotmart.com/pt-br/club/aulasdeceramica/community/175548/post/1741671</p>
 <p>Vid. 78 uma dica para criar peças iguais e fazer gabaritos</p>	<p>Video 78: Dica para criar peças iguais e fazer gabaritos.</p> <p>Assunto: Como fazer peças iguais.</p> <p>https://hotmart.com/pt-br/club/aulasdeceramica/community/175548/post/1735404</p>
 <p>Vid. 77 Ferramenta improvisada com resistência de chuveiro.</p>	<p>Video 77: Ferramentas improvisada com resistência de chuveiro.</p> <p>Assunto: Improvisando ferramentas.</p> <p>https://hotmart.com/pt-br/club/aulasdeceramica/community/175548/post/1708489</p>
 <p>Vid. 76 Como fazer um pote com tampa</p>	<p>Video 76: Como fazer um pote com tampa.</p> <p>Assunto: Dois métodos para fazer pote com tampa.</p> <p>https://hotmart.com/pt-br/club/aulasdeceramica/community/175548/post/1704445</p>

 <p>Vid. 75 Dica pedaço de mangueira de jardim vira uma ótima ferramenta.</p>	<p>Video 75: Dica pedaço de Mangueira de jardim vira uma ótima ferramenta.</p> <p>Assunto: Otimizando o uso da Mangueira de jardim como ferramenta no torno.</p> <p>https://hotmart.com/pt-br/club/aulasdeceramica/community/175548/post/1701674</p>
 <p>Vid. 74 INTENSIVO DE TORNO DIA 3 ACABAMENTO....</p>	<p>Video 74: Intensivo de torno - dia 3.</p> <p>Assunto: Acabamento.</p> <p>https://hotmart.com/pt-br/club/aulasdeceramica/community/175548/post/1698723</p>
 <p>Vid. 73 INTENSIVO DE TORNO DIA 2 TÉCNICAS ESPECÍFICAS....</p>	<p>Video 73: Intensivo de torno - dia 2</p> <p>Assunto: Técnicas específicas.</p> <p>https://hotmart.com/pt-br/club/aulasdeceramica/community/175548/post/1698681</p>
 <p>Vid. 72 INTENSIVO DE TORNO DIA 1 CENTRALIZAÇÃO....</p>	<p>Video 72: Intensivo de torno - dia 1.</p> <p>Assunto: Centralização</p> <p>https://hotmart.com/pt-br/club/aulasdeceramica/community/175548/post/1698545</p>
 <p>Vid. 71 Dica Pano para prender madeira no Torno. Acha em qualque...</p>	<p>Video 71: Dica pano para prender madeira no torno. Acha em qualquer supermercado.</p> <p>Assunto: Dica para prender madeira no torno.</p> <p>https://hotmart.com/pt-br/club/aulasdeceramica/community/175548/post/1689421</p>

 <p>TENTANDO RECRIAR JOGO DE PEÇAS DA FOTO 14:36</p> <p>Vid. 70 Replicando uma xícara com Pires e uma garrafinha, pedido de um...</p>	<p>Video 70: Replicando uma xícara com Pires e uma garrafinha. Pedido de uma aluna.</p> <p>Assunto: Tentando recriar o jogo de peças da foto.</p> <p>https://hotmart.com/pt-br/club/aulasdeceramica/community/175548/post/1688951</p>
 <p>COMO EVITAR RACHADURAS EM PEÇA COM PÉ 06:30</p> <p>Vid. 69 COMO EVITAR RACHADURAS EM PEÇA COM PÉ....</p>	<p>Video 69: Como evitar rachaduras em peças com pé.</p> <p>Assunto: A maneira como resolvi a questão das rachaduras em peça com pé.</p> <p>https://hotmart.com/pt-br/club/aulasdeceramica/community/175548/post/1657492</p>
 <p>Live de Cerâmica Modelando CUBA e PANELA Link</p> <p>Modelagem de peças de cerâmica #ceramica #cerâmica #argila ...</p>	<p>Link acesso a Live: Modelando no torno uma panela e uma cuba.</p> <p>Assunto: Modelando peças no torno.</p> <p>https://hotmart.com/pt-br/club/aulasdeceramica/community/175548/post/1622087</p>
 <p>VI NA INTERNET VAMOS TESTAR? 04:32</p> <p>Vid. 68 VI NA INTERNET, VAMOS TESTAR?</p>	<p>Video 68: Vi na Internet, vamos testar.</p> <p>Assunto: Testando coisas novas.</p> <p>https://hotmart.com/pt-br/club/aulasdeceramica/community/175548/post/1421155</p>
 <p>É POSSÍVEL MEU TORNO ESTÁ DESNIVELADO A PONTO DE NÃO CONSEGUIR TRABALHAR??? 09:15</p> <p>Vid. 67 É possível meu torno está desnivelado a ponto de não consegui...</p>	<p>Video 67: É possível meu torno estar desnivelado a ponto de não conseguir trabalhar?</p> <p>Assunto: Desnível no torno, o que fazer?</p> <p>https://hotmart.com/pt-br/club/aulasdeceramica/community/175548/post/1335610</p>
 <p>FAZENDO UMA LEITEIRA NO TORNO 17:33</p> <p>Vid. 66 Como fazer uma Leiteira no torno</p>	<p>Video 66: Como fazer uma leiteira no torno.</p> <p>Assunto: Passo a passo ao fazer uma leiteira no torno.</p> <p>https://hotmart.com/pt-br/club/aulasdeceramica/community/175548/post/1216081</p>

 <p>Vid. 65 Como fazer uma garrafinha para shoyo ou azeite com dosador</p>	<p>Video 65: Como fazer uma garrafinha para shoyo ou azeite com dosador.</p> <p>Assunto: Como fazer peça com encaixes e medidas específicas.</p> <p>https://hotmart.com/pt-br/club/aulasdeceramica/community/175548/post/1166117</p>
 <p>Vid. 64 Vaso quadrado no torno</p>	<p>Video 64: Vaso quadrado no torno.</p> <p>Assunto: Detalhes relevantes na produção de uma peça quadrada no torno</p> <p>https://hotmart.com/pt-br/club/aulasdeceramica/community/175548/post/1135748</p>
 <p>Vid. 63 Resultado final do filtro</p>	<p>Video 63: Resultado final do filtro.</p> <p>Assunto: Como foi a finalização do filtro de cerâmica.</p> <p>https://hotmart.com/pt-br/club/aulasdeceramica/community/175548/post/1072799</p>
 <p>Torno vid. 62 Como fazer um filtro de água...</p>	<p>Video 62: Como fazer um filtro de água.</p> <p>Assunto: Processo de modelagem do filtro.</p> <p>https://hotmart.com/pt-br/club/aulasdeceramica/community/175548/post/1023005</p>
 <p>Torno Vid. 61 DICA Como saber a espessura do fundo e quanto cortar.</p>	<p>Video 61: Dica como saber a espessura do fundo e quanto cortar.</p> <p>Assunto: Dúvidas frequentes sobre espessura fundo peça cerâmica.</p> <p>https://hotmart.com/pt-br/club/aulasdeceramica/community/175548/post/980525</p>

 <p>Torno vid. 60 CALCULANDO A ESPESSURA DO FUND...</p>	<p>Video 60: Calculando a espessura do fundo da peça.</p> <p>Assunto: Como calcular espessura de fundo nas peças feitas no torno.</p> <p>https://hotmart.com/pt-br/club/aulasdeceramica/community/175548/post/974137</p>
 <p>Torno vid. 59 CUBAS DE BANHEIRO NO TORNO.</p>	<p>Video 59: Cubas de banheiro no torno.</p> <p>Assunto: Como fazer cuba no torno e informações importantes para evitar rachaduras.</p> <p>https://hotmart.com/pt-br/club/aulasdeceramica/community/175548/post/971117</p>
 <p>Torno vid. 58 Modelando uma cuscuzeira no torno.</p>	<p>Video 58: Modelando uma cuscuzeira no torno.</p> <p>Assunto: Modelando uma cuscuzeira.</p> <p>https://hotmart.com/pt-br/club/aulasdeceramica/community/175548/post/936093</p>
 <p>Torno vid. 57 Modelando um prato dupla face "pudim e bolo".</p>	<p>Video 57: Modelando um prato dupla face "pudim e bolo".</p> <p>Assunto: Como fazer um Prato pudim e bolo e detalhes relevantes para evitar Defeitos.</p> <p>https://hotmart.com/pt-br/club/aulasdeceramica/community/175548/post/917397</p>
 <p>Torno vid. 56 Experimentando o centralizador do Ateliê d...</p>	<p>Video 56: Experimentando o centralizador do Ateliê do Quintal.</p> <p>Assunto: Utilizando centralizador do Ateliê do Quintal.</p> <p>https://hotmart.com/pt-br/club/aulasdeceramica/community/175548/post/891687</p>

 <p>Torno vid. 55 Como fazer um vaso redondo de parede no torno...</p>	<p>Video 55: Como fazer um vaso redondo de parede no torno.</p> <p>Assunto: Modelando um vaso de parede e mostrando como se posicionar no torno.</p> <p>https://hotmart.com/pt-br/club/aulasdeceramica/community/175548/post/874960</p>
 <p>Torno vid. 54 Como construir e usar um graminho</p>	<p>Video 54: Como construir e usar um graminho.</p> <p>Assunto: Como fazer e utilizar um graminho.</p> <p>https://hotmart.com/pt-br/club/aulasdeceramica/community/175548/post/856437</p>
 <p>Torno vid. 53 como fazer uma Manteigueira francesa no torno.</p>	<p>Video 53: Como fazer uma manteigueira francesa no torno.</p> <p>Assunto: Fazendo uma manteigueira francesa no torno.</p> <p>https://hotmart.com/pt-br/club/aulasdeceramica/community/175548/post/837929</p>
 <p>Torno vid 52 Como fazer espremedor de laranjas 🍊</p>	<p>Video 52: Como fazer espremedor de laranjas.</p> <p>Assunto: Passo a passo para fazer um espremedor de laranjas.</p> <p>https://hotmart.com/pt-br/club/aulasdeceramica/community/175548/post/819906</p>
 <p>TORNO VID. 51 COMO CRIAR UMA JARRA COM ALÇAS.</p>	<p>Video 51: Como criar uma jarra com alças.</p> <p>Assunto: Processo para fazer jarra com alças e um efeito diferente.</p> <p>https://hotmart.com/pt-br/club/aulasdeceramica/community/175548/post/756957</p>





 <p>Torno vid. 50 Placas e discos para torno</p>	<p>Video 50: Placas e discos para torno.</p> <p>Assunto: Cuidados que se deve ter com placas e discos utilizados no torno.</p> <p>https://hotmart.com/pt-br/club/aulasdeceramica/community/175548/post/657475</p>
 <p>TORNO vid. 49 Ferramentas SIMPLES de fazer.</p>	<p>Video 49: Ferramentas simples de fazer.</p> <p>Assunto: Ferramentas artesanais funcionais.</p> <p>https://hotmart.com/pt-br/club/aulasdeceramica/community/175548/post/648709</p>
 <p>Torno vid. 48 Como fazer prato pneu....</p>	<p>Video 48: Como fazer prato pneu.</p> <p>Assunto: Técnica para fazer prato e ferramentas essenciais para iniciar trabalhos no torno.</p> <p>https://hotmart.com/pt-br/club/aulasdeceramica/community/175548/post/622701</p>
 <p>Torno vid. 47 Acabamento na garrafa</p>	<p>Video 47: Acabamento na garrafa.</p> <p>Assunto: Fazendo acabamento na garrafa.</p> <p>https://hotmart.com/pt-br/club/aulasdeceramica/community/175548/post/604158</p>
 <p>Torno vid. 46 Fazendo uma garrafa no torno de uma só vez.</p>	<p>Video 46: Fazendo uma garrafa no torno de uma só vez.</p> <p>Assunto: Como fazer uma garrafa de uma só vez?</p> <p>https://hotmart.com/pt-br/club/aulasdeceramica/community/175548/post/583696</p>

 <p>Torno vid. 45 Acabamento no COADOR e Jarra.</p>	<p>Video 45: Acabamento no coador e jarra.</p> <p>Assunto: Finalizando coador e jarra.</p> <p>https://hotmart.com/pt-br/club/aulasdeceramica/community/175548/post/583688</p>
 <p>Torno vid. 44 Modelando coador de café no torno.</p>	<p>Video 44: Modelando Coador de café no torno.</p> <p>Assunto: Processo modelagem de coador no torno.</p> <p>https://hotmart.com/pt-br/club/aulasdeceramica/community/175548/post/524459</p>
 <p>Torno vid. 43 Respondendo: Dúvidas sobre secagem de peças</p>	<p>Video 43: Dúvidas sobre secagem de peças.</p> <p>Assunto: Respondendo questões relacionadas a secagem de peças.</p> <p>https://hotmart.com/pt-br/club/aulasdeceramica/community/175548/post/492411</p>
 <p>TORNO vid.42 Construindo peça grande no torno.</p>	<p>Video 42: Construindo peça grande no torno.</p> <p>Assunto: Etapas para construir peças grandes no torno.</p> <p>https://hotmart.com/pt-br/club/aulasdeceramica/community/175548/post/444616</p>
 <p>Geral vid. 41 Testando ferramentas....</p>	<p>Video 41: Testando Ferramentas</p> <p>Assunto: Utilizando ferramentas novas no torno.</p> <p>https://hotmart.com/pt-br/club/aulasdeceramica/community/175548/post/462091</p>






 <p>TORNO Vid. 40 Torneando uma panela tagine.</p>	<p>Video 40: Torneando uma panela tagine.</p> <p>Assunto: Mostrando todo processo ao fazer uma panela tagine.</p> <p>https://hotmart.com/pt-br/club/aulasdeceramica/community/175548/post/394144</p>
 <p>Torno Vid. 39 PEZINHO NO PRATOS</p>	<p>Video 39: Pezinho nos pratos.</p> <p>Assunto: Dicas de acabamento nos pratos.</p> <p>https://hotmart.com/pt-br/club/aulasdeceramica/community/175548/post/338804</p>
 <p>Torno vid.38 Fazendo peças no</p>	<p>Video 38: Fazendo peças no torno.</p> <p>Assunto: Dicas de aperfeiçoamento de técnica no torno.</p> <p>https://hotmart.com/pt-br/club/aulasdeceramica/community/175548/post/271356</p>
 <p>Torno vid 37. Construindo uma garrafa diferente no torno.</p>	<p>Video 37: Construindo uma garrafa diferente no torno.</p> <p>Assunto: Etapas ao fazer uma garrafa diferente.</p> <p>https://hotmart.com/pt-br/club/aulasdeceramica/community/175548/post/254653</p>
 <p>Torno vid. 36 DECORAÇÃO COM ARGILAS COLORIDAS...</p>	<p>Video 36: Decoração com argilas coloridas.</p> <p>Assunto: Efeitos e técnicas ao usar argilas coloridas.</p> <p>https://hotmart.com/pt-br/club/aulasdeceramica/community/175548/post/252770</p>

 <p>Torno vid. 35 Acabamento no prato de risoto</p>	<p>Video 35: Acabamento no prato de risoto.</p> <p>Assunto: Mostrando como faço acabamento no prato de risoto.</p> <p>https://hotmart.com/pt-br/club/aulasdeceramica/community/175548/post/245568</p>
 <p>Torno vid. 34 PRATO DE RISOTO</p>	<p>Video 34: Prato de Risoto.</p> <p>Assunto: Como fazer prato de risoto.</p> <p>https://hotmart.com/pt-br/club/aulasdeceramica/community/175548/post/244783</p>
 <p>Torno. Vid. 33 Madeiras para usar no torno.</p>	<p>Video 33: Madeiras para uso no torno.</p> <p>Assunto: Formas de fixar bases no torno, seja madeira ou outros materiais.</p> <p>https://hotmart.com/pt-br/club/aulasdeceramica/community/175548/post/236034</p>
 <p>Torno vid. 32 Garrafa no torno em duas partes.</p>	<p>Video 32: Garrafa no torno em duas partes.</p> <p>Assunto: Modelando garrafa em duas etapas.</p> <p>https://hotmart.com/pt-br/club/aulasdeceramica/community/175548/post/235862</p>
 <p>Torno vid. 31 Acabamento dos porquinhos</p>	<p>Video 31: Acabamento dos porquinhos.</p> <p>Assunto: Todas as etapas de acabamento do cofre de porquinho.</p> <p>https://hotmart.com/pt-br/club/aulasdeceramica/community/175548/post/233455</p>






 <p>Torno Vid. 30 Fazendo um porquinho no torno. Esse vídeo foi feito par...</p>	<p>Video 30: Fazendo um porquinho no torno.</p> <p>Assunto: Etapas de como fazer um cofre de porquinho no torno.</p> <p>https://hotmart.com/pt-br/club/aulasdeceramica/community/175548/post/233454</p>
 <p>Torno Vid. 29 Acabamento nas tampas.</p>	<p>Video 29: Acabamento nas tampas.</p> <p>Assunto: Como fiz acabamento nas tampas.</p> <p>https://hotmart.com/pt-br/club/aulasdeceramica/community/175548/post/228536</p>
 <p>Torno Vid. 28 Como calcular encolhimento da argila para criar um...</p>	<p>Video 28: Como calcular encolhimento da Argila para criar uma tampa.</p> <p>Assunto: Passo a passo do cálculo de encolhimento da argila.</p> <p>https://hotmart.com/pt-br/club/aulasdeceramica/community/175548/post/223424</p>
 <p>Torno Vid. 27 Como fazer prato.</p>	<p>Video 27: Como fazer prato.</p> <p>Assunto: Duas formas tradicionais que utilizo para fazer prato.</p> <p>https://hotmart.com/pt-br/club/aulasdeceramica/community/175548/post/198209</p>
 <p>Torno Vid. 26 Colocando alças nas canecas.</p>	<p>Video 26: Colocando alças nas canecas.</p> <p>Assunto: Mostrando métodos para fazer alças.</p> <p>https://hotmart.com/pt-br/club/aulasdeceramica/community/175548/post/193638</p>

 <p>Torno Vid. 25 Acabamento nas canecas.</p>	<p>Video 25: Acabamento nas canecas.</p> <p>Assunto: Demonstrando uso das ferramentas para acabamento.</p> <p>https://hotmart.com/pt-br/club/aulasdeceramica/community/175548/post/193586</p>
 <p>Torno Vid. 24 Como eu faço peças repetidas no torno.</p>	<p>Video 24: Como eu faço peças repetidas no torno.</p> <p>Assunto: Técnicas para peças de repetição.</p> <p>https://hotmart.com/pt-br/club/aulasdeceramica/community/175548/post/193284</p>
 <p>Torno Vid. 23 Torneando plaquinhas para teste de esmaltes</p>	<p>Video 23: Torneando plaquinhas para teste de esmaltes.</p> <p>Assunto: Processo de fazer plaquinhas teste.</p> <p>https://hotmart.com/pt-br/club/aulasdeceramica/community/175548/post/191141</p>
 <p>Torno vid. 22. Acabamento da queijeira no torno Parte 2.</p>	<p>Video 22: Acabamento da queijeira no torno. Parte 2.</p> <p>Assunto: Técnicas para acabamento.</p> <p>https://hotmart.com/pt-br/club/aulasdeceramica/community/175548/post/183323</p>
 <p>Torno vid. 21 Criando uma queijeira no torno. Parte 1.</p>	<p>Video 21: Criando uma queijeira no torno.</p> <p>Assunto: Fazendo uma queijeira.</p> <p>https://hotmart.com/pt-br/club/aulasdeceramica/community/175548/post/181750</p>

 <p>Torno vid. 20 "Sagrada Família" feita toda no torno...</p>	<p>Video 20: "Sagrada Família" feita toda no torno.</p> <p>Assunto: Método para fazer a sagrada Família.</p> <p>https://hotmart.com/pt-br/club/aulasdeceramica/community/175548/post/177517</p>
 <p>Torno vid. 19 Acabamento no bule colocando alça e bico pate 2....</p>	<p>Video 19: Acabamento no bule, colocando alça e bico. Parte 2.</p> <p>Assunto: Acabamentos finais no bule.</p> <p>https://hotmart.com/pt-br/club/aulasdeceramica/community/175548/post/177196</p>
 <p>Torno Vid 18. Fazendo um bule. Parte 1 #torno2910201920</p>	<p>Video 18: Fazendo um bule. Parte1.</p> <p>Assunto: Passo a passo para fazer um bule.</p> <p>https://hotmart.com/pt-br/club/aulasdeceramica/community/175548/post/175622</p>
 <p>Torno vid. 17 Acabamnto das esferas no torno parte</p>	<p>Video 17: Acabamento das esferas no torno. Parte 2.</p> <p>Assunto: Processo completo de finalização das esferas.</p> <p>https://hotmart.com/pt-br/club/aulasdeceramica/community/175548/post/173106</p>
 <p>Torno vid. 16 Construindo uma esfera no torno parte ...</p>	<p>Video 16: Construindo uma esfera no torno. Parte 1.</p> <p>Assunto: Princípios básicos para fazer uma esfera no torno.</p> <p>https://hotmart.com/pt-br/club/aulasdeceramica/community/175548/post/172738</p>

 <p>Torno vid. 15. Aula antiga do efeito craquelado no torno...</p>	<p>Video 15: Aula antiga do Efeito craquelado no torno.</p> <p>Assunto: Efeito craquelado.</p> <p>https://hotmart.com/pt-br/club/aulasdeceramica/community/175548/post/171325</p>
 <p>Torno vid. 14 Acabamento nas tigelas. #torno1410201922</p>	<p>Video 14: Acabamento nas tigelas.</p> <p>Assunto: Processo de acabamento, formas e cuidados.</p> <p>https://hotmart.com/pt-br/club/aulasdeceramica/community/175548/post/170645</p>
 <p>Torno vid. 13 Fazendo uma bowl tigela jeito 2. Nesse vide fiz uma tigela...</p>	<p>Video 13: Fazendo um Bowl tigela. Jeito 2.</p> <p>Assunto: Método tradicional ao fazer o Bowl.</p> <p>https://hotmart.com/pt-br/club/aulasdeceramica/community/175548/post/169277</p>
 <p>Torno vid. 12 Fazendo um Bowl Tigela jeito 1. Nesse vídeo mostro jeit...</p>	<p>Video 12: Fazendo um Bowl tigela. Jeito 1.</p> <p>Assunto: Formas específicas para facilitar processo de manuseio da peça no torno.</p> <p>https://hotmart.com/pt-br/club/aulasdeceramica/community/175548/post/169272</p>
 <p>Torno vid. 11 Como fazer acabamento em uma peça grande...</p>	<p>Video 11: Como fazer acabamento em uma peça grande.</p> <p>Assunto: Dicas para acabamento.</p> <p>https://hotmart.com/pt-br/club/aulasdeceramica/community/175548/post/168041</p>

 <p>TORNO VID. 10: Continuação vídeo criando peça toda fechad...</p>	<p>Video 10: Continuação do vídeo Criando uma peça fechada.</p> <p>Assunto: Finalizando peça fechada.</p> <p>https://hotmart.com/pt-br/club/aulasdeceramica/community/175548/post/167666</p>
 <p>TORNO VID. 9: Criando uma peça toda fechada..</p>	<p>Video 9: Criando uma peça toda fechada.</p> <p>Assunto: Processo para fazer peça fechada no torno.</p> <p>https://hotmart.com/pt-br/club/aulasdeceramica/community/175548/post/167409</p>
 <p>TORNO VID. 8: Como subir uma peça no torno.</p>	<p>Video 8: Como subir uma peça no torno</p> <p>Assunto: Passo a passo do exercício de subir peça.</p> <p>https://hotmart.com/pt-br/club/aulasdeceramica/community/175548/post/166579</p>
 <p>Torno vídeo 7. Centralizando etapa 2. #torno165298</p>	<p>Video 7: Centralização. Etapa 2.</p> <p>Assunto: Ferramentas adaptadas para Centralização.</p> <p>https://hotmart.com/pt-br/club/aulasdeceramica/community/175548/post/165298</p>
 <p>Torno vídeo 6. Centralização Primeiro método...</p>	<p>Video 6: Centralização. Primeiro método.</p> <p>Assunto: Algumas formas de centralização.</p> <p>https://hotmart.com/pt-br/club/aulasdeceramica/community/175548/post/165014</p>

 <p>Torno vídeo 5. Aula de torno Criando uma bandeja oval no torno...</p>	<p>Video 5: Criando uma bandeja oval no torno.</p> <p>Assunto: Técnica para criar uma peça com movimento.</p> <p>https://hotmart.com/pt-br/club/aulasdeceramica/community/175548/post/164754</p>
 <p>Torno vídeo 4. Como fazer uma travessa retangular no torno parte 3...</p>	<p>Video 4: Como fazer uma travessa retangular no torno. Parte 3.</p> <p>Assunto: Colocando alça na peça.</p> <p>https://hotmart.com/pt-br/club/aulasdeceramica/community/175548/post/164462</p>
 <p>Torno vídeo 3. Como fazer uma travessa retangular no torno parte 2....</p>	<p>Video 3: Como fazer uma travessa retangular no torno. Parte 2.</p> <p>Assunto: Levantando as bordas da peça.</p> <p>https://hotmart.com/pt-br/club/aulasdeceramica/community/175548/post/164460</p>
 <p>Torno vídeo 2. Como fazer uma travessa retangular no torno parte 1. Hoje ...</p>	<p>Video 2: Como fazer uma travessa retangular no torno. Parte 1.</p> <p>Assunto: Técnica mista de torno e modelagem.</p> <p>https://hotmart.com/pt-br/club/aulasdeceramica/community/175548/post/164456</p>
 <p>Torno vídeo 1. Como eu amasso meu barro para usar no torno e em outro...</p>	<p>Video 1: Como amasso barro para usar no torno e em outros trabalhos.</p> <p>Assunto: Formas de Amassar o barro.</p> <p>https://hotmart.com/pt-br/club/aulasdeceramica/community/175548/post/164051</p>

