


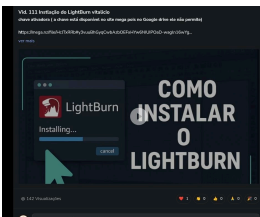


**PARA ACESSAR A COMUNIDADE 1 AULA DE
CERÂMICA (modelagem manual e outros)
CLIQUE NO LINK E FAÇA LOGIN NO BOTÃO
*ENTRAR***

bit.ly/comunidade_auladeceramica








**FEITO ISSO PODE VOLTAR NO PDF ACHAR O
CONTEÚDO DE SEU INTERESSE E CLICAR NO LINK
USE A FUNÇÃO PESQUISAR DO PDF PARA
ENCONTRAR UM TEMA DE SEU INTERESSE**

COMUNIDADE 1. AULA DE CERÂMICA


	<p>Vid. 112 Usando a máquina laser para gravar e cortar. Também tem links do YouTube onde eu aprendi a usar o programa e a máquina e informações do modelo da máquina que eu uso https://hotmart.com/pt-br/club/aulasdeceramica/community/174241/post/3002480</p>
	<p>Vid. 111 Instalação do LightBurn vitalicio Como instalar e crackear lightburn na publicação tem link para você baixar o programa E também o link para baixar a chave de ativação para esse programa https://hotmart.com/pt-br/club/aulasdeceramica/community/174241/post/2939745</p>
	<p>Vid. 110 Pessoa a passo de como eu faço meus carimbos usando uma impressora 3d. . https://hotmart.com/pt-br/club/aulasdeceramica/community/174241/post/2891450</p>
<p>Vid. 109 CORTADOR link bit.ly/cortador_de_biscoit</p> 	<p>Vid. 109 site de como você pode criar seu cortador de biscoito 3D https://hotmart.com/pt-br/club/aulasdeceramica/community/174241/post/2873985</p>


<p>Vid.. 108 DICA C</p> <p>Como proteger molde para n</p> <p>Bloqueado para comentários</p> 	<p>Vid. 108 uma dica de como você pode usar uma simples touca de cabelo para proteger suas peças de plástico para virar molde</p> <p>https://hotmart.com/pt-br/club/aulasdeceramica/community/174241/post/2797561</p>
<p>*Vid. 107 Modela</p> <p>links molde</p> <p>https://drive.google.com/file/c</p> <p>Bloqueado para comentários</p> 	<p>Vid. 107 Como fazer uma casinha de cerâmica usando o molde.</p> <p>https://hotmart.com/pt-br/club/aulasdeceramica/community/174241/post/2760231</p>
 <p>Vid. 106 Vaso de parede com molde pedir molde no grupo whatsapp em Aula de Cerâmica</p>	<p>Vid. 106 vaso de parede com molde de papel</p> <p>Nessa aula mostrei como construir um vaso de parede usando um molde de papel à prova d'água.</p>
 <p>CRIANDO MOLDES DE GESSO EM IMPRESSORA 3D</p> <p>CRIANDO MOLDES PARA GESSO USANDO IMPRESSORA 3D...</p>	<p>Artigo passo a passo de Como usar impressoras 3d para criar moldes de gesso para usar na fundição com barbotina.</p> <p>https://hotmart.com/pt-br/club/aulasdeceramica/community/174241/post/2641243</p>


 <p>Vid. 105 Como modelar manualmente a xícara passarinho usando ess...</p>	<p>Vid. 105. Modelando manualmente a xícara passarinho.</p> <p>Nessa aula fiz passo a passo a modelagem dessa xícara que já sai com a alça, e também deixei o link de um molde para baixar.</p> <p>https://hotmart.com/pt-br/club/aulasdeceramica/community/174241/post/2640788</p>
 <p>VID. 103 Isso não é bolor ou fungos na argila, são algas unicelulares qu...</p>	<p>Vid. 103 ISSO NÃO É BOLOR SÃO ALGAS UNICELULARES</p> <p>Nesse vídeo expliquei uma dúvida muito comum que é aqueles pontinhos verdes que nascem na argila úmida.</p> <p>https://hotmart.com/pt-br/club/aulasdeceramica/community/174241/post/2621749</p>
 <p>IMAGENS E FORMAS DE CANECAS PARA INSPIRAÇÃO...</p>	<p>Esse é um link que eu deixei disponível com mais de 200 imagens de canecas produzidas pela inteligência artificial para você se inspirar.</p> <p>https://hotmart.com/pt-br/club/aulasdeceramica/community/174241/post/2621586</p>
 <p>Vid. 103 Baixe os discos para divisão...</p>	<p>Vídeo 103: Baixe os discos de diversão</p> <p>https://hotmart.com/pt-br/club/aulasdeceramica/community/174241/post/2608202</p> <p>Assunto: Esses discos foi disponibilizado pela aluna Milena do https://atelieanelim.com.br com eles você pode dividir desenhos na cerâmica está disponível para ser impresso pelo link do Google Drive</p>

 <p>Vid. 102 COMO FAZER UM VASINHO USANDO</p>	<p>Vídeo 102: Como fazer um vasilho usando molde na impressora de casa.</p> <p>Assunto: Passo a passo de como fazer molde para vasilho.</p> <p>https://hotmart.com/pt-br/club/aulasdeceramica/community/174241/post/2570606</p>
 <p>Vid. 101 Como criar gabarito de qualquer tamanho em segundos...</p>	<p>Vídeo 101: Como criar gabarito de qualquer tamanho em segundos para fazer suas peças.</p> <p>Assunto: Dica de como criar seu gabarito.</p> <p>https://hotmart.com/pt-br/club/aulasdeceramica/community/174241/post/2563945</p>
 <p>Vid. 100 Faça você mesmo sua régua de retração ...</p>	<p>Vídeo 100: Faça você mesmo sua régua de retração.</p> <p>Assunto: Mostrando como imprimir sua régua.</p> <p>https://hotmart.com/pt-br/club/aulasdeceramica/community/174241/post/2559811</p>
 <p>INFORMAÇÕES DE USO DAS CERÂMICA...</p>	<p>Arquivo: Informações de uso das cerâmicas utilitárias que devemos passar para nossos clientes.</p> <p>https://hotmart.com/pt-br/club/aulasdeceramica/community/174241/post/2557248</p>
 <p>Livros digitais. Recebi do ceramista Paul...</p>	<p>Livros Digitais.</p> <p>Uma coleção de livros digitais sobre cerâmica para você baixar</p> <p>https://hotmart.com/pt-br/club/aulasdeceramica/community/174241/post/2551906</p>






 <p>*vid. 98 Live gravado no Instagram: Como usar o aplicativ...</p>	<p>Vídeo 99 - Live gravada ao vídeo de como usar o aplicativo Davincieye.</p> <p>Nesse vídeo é abordado passo a passo como se usa o aplicativo Davincieye para desenhar.</p> <p>Link: https://hotmart.com/pt-br/club/aulasdeceramica/community/174241/post/2462130 </p>
---	---

 <p>Glossário com palavras e termos usados na cerâmica...</p>	<p>Link arquivo: Glossário com palavras e termos usados na cerâmica.</p> <p>Assunto: Vocabulário com nomenclaturas utilizadas na cerâmica. Material significativo alcançando desde iniciantes até ceramistas experientes.</p> <p> https://hotmart.com/pt-br/club/aulasdeceramica/community/174241/post/2478427 </p>
--	--

 <p>Vid. 98 APLICATIVO PARA DESENHO ...</p>	<p>Vídeo 98 (Parte 2): Aplicativo para desenho.</p> <p>Assunto: Demonstrando o uso do aplicativo Davincieye em uma peça aqui no Ateliê.</p> <p> https://hotmart.com/pt-br/club/aulasdeceramica/community/174241/post/2456972 </p>
--	---

 <p>Vid. 97 MODELANDO PRATOS COM MOLDES DE MADEIRA MDF...</p>	<p>Vídeo 97 : Modelando pratos com moldes de madeira MDF.</p> <p>Assunto: Passo a passo da utilização dos moldes em madeira. Utensílios e técnicas que podem ser usados.</p> <p> https://hotmart.com/pt-br/club/aulasdeceramica/community/174241/post/2441325 </p>
--	---

 <p>Vid. 96 Plaqueira artesanal Do sr. Nelson https://instagram.co...</p>	<p>Vídeo 96 : Plaqueira artesanal do Sr. Nelson.</p> <p>Assunto: Resenha da plaqueira do Sr. Nelson fazendo um prato.</p> <p>https://hotmart.com/pt-br/club/aulasdeceramica/community/174241/post/2421759</p>
 <p>Vid. 95 EXPERIMENTANDO AS MOLDURAS AJUSTÁVEIS...</p>	<p>Vídeo 95: Experimentando as molduras ajustáveis da Arte Brasil Madeiras .</p> <p>Assunto: Macetes e técnicas para melhor utilização de molduras ajustáveis.</p> <p>https://hotmart.com/pt-br/club/aulasdeceramica/community/174241/post/2421179</p>
 <p>Vid. 94 Construindo algumas peças usando os Cogumelos de madeira...</p>	<p>Vídeo 94: Construindo algumas peças usando os cogumelos de madeira do Sr. Vicente.</p> <p>Assunto: Técnicas e dicas na utilização dos cogumelos de madeira na produção de peças em cerâmica.</p> <p>https://hotmart.com/pt-br/club/aulasdeceramica/community/174241/post/2413104</p>
 <p>MEDIDAS E QUANTIDADE DE ARGILA para principais modelos de peças</p> <p>MEDIDAS E QUANTIDADE DE ARGILA PARA MODELAR UMA PEÇA...</p>	<p>Arquivo: Medidas e quantidades de Argila para modelar uma peça.</p> <p>https://hotmart.com/pt-br/club/aulasdeceramica/community/174241/post/2404566</p>
 <p>Criando um Vaso na técnica do ACORDELADO</p> <p>CRIANDO UM VASO USANDO A TÉCNICA DO ACORDELADO...</p>	<p>Vídeo com link no YouTube: criando vaso usando a técnica do Acordelado.</p> <p>https://hotmart.com/pt-br/club/aulasdeceramica/community/174241/post/2350417</p>

 <p>Lista de ceramistas que oferecem fornos para</p>	<p>Mapa com contatos: Lista de ceramistas que oferecem fornos para alugar no Brasil.</p> <p>https://hotmart.com/pt-br/club/aulasdeceramica/community/174241/post/2237198</p>
 <p>Vid. 93 Como assinar ou carimbar uma peça. Carimbo.</p>	<p>Vídeo 93: Como assinar ou carimbar uma peça.</p> <p>Assunto: Cuidados e detalhes para assinar uma peça na Cerâmica.</p> <p>https://hotmart.com/pt-br/club/aulasdeceramica/community/174241/post/2309817</p>
 <p>El barro y yo</p>	<p>Link de um blog em espanhol</p> <p>Assunto: Material extenso sobre cerâmica que aborda construção de fornos, argilas, esmaltes e uma variedade de informações significativas para cerâmica.</p> <p>https://hotmart.com/pt-br/club/aulasdeceramica/community/174241/post/2163583</p>
 <p>Vid. 92 Por onde começar para fazer as minhas primeiras cerâmicas...</p>	<p>Vídeo 92: Por onde começar para fazer as primeiras peças na cerâmica.</p> <p>Assunto: Conteúdo básico explicativo para iniciantes.</p> <p>https://hotmart.com/pt-br/club/aulasdeceramica/community/174241/post/2144894</p>
 <p>Vid. 91 Tentando evitar que as placas entortem. ...</p>	<p>Vídeo 91: Tentando evitar que as placas entortem.</p> <p>Assunto: Técnicas e cuidados que podem ajudar a reduzir a formação de irregularidades nas peças em placas de cerâmica, desde o manuseio da Argila até a segunda queima para finalização da peça.</p> <p>https://hotmart.com/pt-br/club/aulasdeceramica/community/174241/post/2123868</p>

 <p>Vida. 90 Tentando evitar rachadura em uma peça específica</p>	<p>Vídeo 90: Tentando evitar rachadura em uma peça específica.</p> <p>Assunto: Síntese do que pode ser feito para evitar rachaduras em peças cerâmicas.</p> <p>https://hotmart.com/pt-br/club/aulasdeceramica/community/174241/post/2119457</p>
 <p>Vid. 81 COMO CARIMBAR E DESTACAR O DESENHO</p>	<p>Vídeo 81: Como carimbar e destacar o desenho.</p> <p>Assunto: Processo para utilização dos carimbos (Lista de contatos fornecedores de carimbos)</p> <p>https://hotmart.com/pt-br/club/aulasdeceramica/community/174241/post/1784637</p>
 <p>Vid. 80 Hidratar uma massa argila dura</p>	<p>Vídeo 80: Hidratar uma massa de Argila dura.</p> <p>Assunto: Como reidratar a Argila.</p> <p>https://hotmart.com/pt-br/club/aulasdeceramica/community/174241/post/1774749</p>
 <p>Vid. 79 BARBOTINA E CORANTE</p>	<p>Vídeo 79: Barbotina e corante.</p> <p>Assunto: Técnica utilizando corantes e barbotina.</p> <p>https://hotmart.com/pt-br/club/aulasdeceramica/community/174241/post/1749542</p>

 <p>Vid. 78 Encapando moldes de plástico com tecido para usar na cerâmica</p>	<p>Vídeo 78: Encapando Moldes de Plástico com tecido para usar na cerâmica.</p> <p>Assunto: Passo a passo de como encapar os moldes em plástico utilizados na produção das peças de cerâmica.</p> <p>https://hotmart.com/pt-br/club/aulasdeceramica/community/174241/post/1678017</p>
 <p>LISTA DE FORNECEDORES DE MATERIAIS PARA CERÂMICA...</p>	<p>Planilha com lista de fornecedores de materiais para cerâmica</p> <p>Assunto: Fornecedores de materiais para cerâmica em geral.</p> <p>https://hotmart.com/pt-br/club/aulasdeceramica/community/174241/post/1674129</p>
 <p>EMBALAGEM BIODEGRADÁVEL PARA #CERÂMICA - YouTube</p>	<p>Link para vídeo youtube: Embalagem Biodegradável para cerâmica.</p> <p>Assunto: Testando kit de embalagem Biodegradável da Imballa no envio de peça em biscoito e esmaltada.</p> <p>https://hotmart.com/pt-br/club/aulasdeceramica/community/174241/post/1625048</p>
 <p>Vid. 77 Modelando uma colher de cerâmica.</p>	<p>Vídeo 77: Modelando uma colher de cerâmica.</p> <p>Assunto: Técnica para modelar colher em cerâmica.</p> <p>https://hotmart.com/pt-br/club/aulasdeceramica/community/174241/post/1658446</p>
 <p>CALCULADORA DE GESSO #GESSO #ceramica #cerâmica #argil...</p>	<p>Link vídeo Calculadora de Gesso.</p> <p>Assunto : Passando dicas para produção de peças em gesso.</p> <p>https://hotmart.com/pt-br/club/aulasdeceramica/community/174241/post/1623428</p>

 <p>Vid. 76 COLAGEM DE ALÇA A SECO</p>	<p>Vídeo 76: Colagem de alça a seco.</p> <p>Assunto: O que pode ser feito para tentar colar uma alça na peça que já está em ponto de osso.</p> <p>https://hotmart.com/pt-br/club/aulasdeceramica/community/174241/post/1621389</p>
 <p>Vid. 75 Dicas de carimbos para cerâmica ...</p>	<p>Vídeo 75: Dicas de carimbos para cerâmica.</p> <p>Assunto: Demonstrando como utilizo os carimbos de cerâmica. (Anexo link site para quem quiser adquirir os carimbos)</p> <p>https://hotmart.com/pt-br/club/aulasdeceramica/community/174241/post/1368146</p>
 <p>Vid. 74 Suporte de ovos Testando vídeos da Internet</p>	<p>Vídeo 74: Suporte de ovos. Testando vídeos da Internet.</p> <p>Assunto: Testando se o uso de suporte de ovos com placa de Argila é viável.</p> <p>https://hotmart.com/pt-br/club/aulasdeceramica/community/174241/post/1324873</p>
 <p>Vid. 73 Como fazer carimbos a custo zero</p>	<p>Vídeo 73: Como fazer carimbos a custo zero.</p> <p>Assunto: Passo a passo da produção de um carimbo.</p> <p>https://hotmart.com/pt-br/club/aulasdeceramica/community/174241/post/1309660</p>
 <p>Vid. 72 Fazendo um porquinho cofre na modelagem manual.</p>	<p>Vídeo 72: Fazendo um cofre de porquinho com modelagem manual.</p> <p>Assunto: Modelando um cofre de porquinho.</p> <p>https://hotmart.com/pt-br/club/aulasdeceramica/community/174241/post/1146739</p>

 <p>Vid. 71 Como soltar tampa que gruda na queima.</p>	<p>Vídeo 71: Como soltar tampa que gruda na queima.</p> <p>Assunto: Dicas de como queimar peças com tampa e como desgrudar as peças nesse processo.</p> <p>https://hotmart.com/pt-br/club/aulasdeceramica/community/174241/post/1140743</p>
 <p>Vid. 70 Carimbando as mãozinhas e os pezinhos do bebê na argila...</p>	<p>Vídeo 70: Carimbando mãozinhas e pezinhos d bebê na Argila.</p> <p>Assunto: Utilizando moldes em gesso para transferir formas desejadas.</p> <p>https://hotmart.com/pt-br/club/aulasdeceramica/community/174241/post/1128440</p>
 <p>Vid. 69 O rústico e o orgânico fazendo sucesso na cerâmica.</p>	<p>Vídeo 69: O rústico e o orgânico fazendo sucesso na cerâmica.</p> <p>Assunto: Definições, métodos e uso do orgânico e do rústico na produção de peças.</p> <p>https://hotmart.com/pt-br/club/aulasdeceramica/community/174241/post/1113328</p>
 <p>Apostila Processos de queima da cerâmica. Link para baixar a apostil...</p>	<p>Link de Apostila com Processos de Queima de Cerâmica.</p> <p>Assunto: Destacando a relevância de conhecer o processo da queima da cerâmica.</p> <p>https://hotmart.com/pt-br/club/aulasdeceramica/community/174241/post/1089480</p>
 <p>Defeitos em bicos de bules 1 ARTIGOS TRADUZIDOS DA INTERNET...</p>	<p>Artigo: Defeitos em bicos de bules.</p> <p>Assunto: Artigo traduzido da Internet mostrando erros comuns ao fazer o bico de um bule.</p> <p>https://hotmart.com/pt-br/club/aulasdeceramica/community/174241/post/1078927</p>

 <p>Vid. 68 Fazendo barbotina no ateliê.</p>	<p>Vídeo 68: Fazendo barbotina no Ateliê.</p> <p>Assunto: Conceito, como preparar e utilização da barbotina.</p> <p>https://hotmart.com/pt-br/club/aulasdeceramica/community/174241/post/1054718</p>
 <p>Vid. 67 Criando uma peça de placa quadrado no molde de gesso.</p>	<p>Vídeo 67: Criando uma peça de placa quadrada no molde de gesso.</p> <p>Assunto: Método para facilitar produção em escala usando molde de Gesso, processo completo.</p> <p>https://hotmart.com/pt-br/club/aulasdeceramica/community/174241/post/1040280</p>
 <p>Vid. 66 Como fazer uma peneira para cerâmica</p>	<p>Vídeo 66: Como fazer uma peneira para cerâmica.</p> <p>Assunto: Faça você mesmo sua peneira para cerâmica.</p> <p>https://hotmart.com/pt-br/club/aulasdeceramica/community/174241/post/988424</p>
 <p>Vid. 65 Como usar o Círculo Gabarito.</p>	<p>Vídeo 65: Como usar o círculo Gabarito.</p> <p>Assunto: Ensinando técnicas e princípios básicos de como utilizar o gabarito para cortes na prática.</p> <p>https://hotmart.com/pt-br/club/aulasdeceramica/community/174241/post/970117</p>
 <p>Vid. 64 CRIANDO O CÍRCULO GABARITO (CÍRCULO MÁGICO...</p>	<p>Vídeo 64: Criando o Círculo Gabarito (Círculo Mágico).</p> <p>Assunto: Detalhando como criar a escala desejada do Círculo Mágico e as diversas maneiras de utiliza-lo.</p> <p>https://hotmart.com/pt-br/club/aulasdeceramica/community/174241/post/951906</p>

 <p>Modelagem vid. 63 Criando uma cuscuzeira na modelagem manual.</p>	<p>Vídeo 63: Criando uma Cuscuzeira na modelagem manual.</p> <p>Assunto: Processo completo para fazer uma cuscuzeira.</p> <p>https://hotmart.com/pt-br/club/aulasdeceramica/community/174241/post/936103</p>
 <p>Manual vid 62 MODELANDO UM PRATO DUPLA FACE "PUDIM ...</p>	<p>Vídeo 62: Modelando um prato dupla face, pudim e bolo, na modelagem manual.</p> <p>Assunto: A modelagem do prato bolo e pudim e os dilemas da finalização (queima).</p> <p>https://hotmart.com/pt-br/club/aulasdeceramica/community/174241/post/917388</p>
 <p>Modelagem vid. 61 Como fazer um vaso redondo de parade na Placa.</p>	<p>Vídeo 61: Como fazer um vaso redondo de parede na placa.</p> <p>Assunto: Ensinando as etapas para fazer o vaso de parede.</p> <p>https://hotmart.com/pt-br/club/aulasdeceramica/community/174241/post/874976</p>
 <p>Geral vid. 60 Qual é a faixa de temperatura mais indicada para o se...</p>	<p>Vídeo 60: Qual a faixa de temperatura mais indicada para o seu trabalho.</p> <p>Assunto: Explicando as faixas de temperatura e tirando dúvidas que recebo.</p> <p>https://hotmart.com/pt-br/club/aulasdeceramica/community/174241/post/863587</p>
 <p>DICAS vid. 59. Como fazer máscara e fitas adesivas mais baratas.</p>	<p>Vídeo 59: Como fazer máscaras nas peças e onde comprar fitas adesivas mais baratas.</p> <p>Assunto: Dicas sobre máscara e fitas adesivas.</p> <p>https://hotmart.com/pt-br/club/aulasdeceramica/community/174241/post/859762</p>






 <p>Modelagem Vid. 58 Como fazer uma Manteigueira francesa na placa</p>	<p>Vídeo 58: Como fazer manteigueira francesa na placa.</p> <p>Assunto: Passo a passo do processo de modelagem da manteigueira.</p> <p>https://hotmart.com/pt-br/club/aulasdeceramica/community/174241/post/837964</p>
 <p>Modelagem vid. 57. Fazendo uma placa de teste "TRIAxAL" N...</p>	<p>Vídeo 57: Fazendo uma placa de teste Triaxal na plaqueira da Orient Cerâmica.</p> <p>Assunto: Resenha e utilização da Plaqueira da Orient Cerâmica.</p> <p>https://hotmart.com/pt-br/club/aulasdeceramica/community/174241/post/830941</p>
 <p>Geral vid. 56 DICAS: COMO AMOLECER UMA PEÇA QUE JÁ PASSOU D...</p>	<p>Vídeo 56: Como amolecer uma peça que passou do ponto.</p> <p>Assunto: Dicas para amolecer e recuperar a umidade da peça em situações que ocorrem no dia a dia.</p> <p>https://hotmart.com/pt-br/club/aulasdeceramica/community/174241/post/775777</p>
 <p>Geral vid. 55 Como alisar melhor o fundo de suas cerâmicas dicas e macetes.</p>	<p>Vídeo 55: Como alisar melhor o fundo de suas cerâmicas.</p> <p>Assunto: Truques e macetes para facilitar o processo de acabamento.</p> <p>https://hotmart.com/pt-br/club/aulasdeceramica/community/174241/post/761293</p>
 <p>Geral vid. 54 Experimentando texturas que comprei no mercad...</p>	<p>Vídeo 54: Experimentando texturas que comprei no mercado local.</p> <p>Assunto: Usando texturas de PVC para fazer peças incríveis</p> <p>https://hotmart.com/pt-br/club/aulasdeceramica/community/174241/post/700449</p>

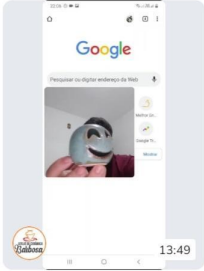




 <p>Geral Vid. 53 Acabamentos no prato de bolo com pé.</p>	<p>Vídeo 53: Acabamento no prato de bolo com pé.</p> <p>Assunto: Como fazer acabamento, colagem do pé e processo final de secagem.</p> <p>https://hotmart.com/pt-br/club/aulasdeceramica/community/174241/post/671906</p>
 <p>Geral vid 52 Como fazer um prato de bolo com pé.</p>	<p>Vídeo 52: Como fazer prato de bolo com pé.</p> <p>Assunto: Mostrando o limite entre a expectativa e a real possibilidade na proporção estrutural de um prato com pé.</p> <p>https://hotmart.com/pt-br/club/aulasdeceramica/community/174241/post/661769</p>
 <p>Geral vid. 51 Prato de Risoto por quê entorta .</p>	<p>Vídeo 51: Prato de Risoto. Por quê entorta?</p> <p>Assunto: Aspectos e cuidados para evitar que o prato de risoto entorte.</p> <p>https://hotmart.com/pt-br/club/aulasdeceramica/community/174241/post/641716</p>
 <p>Geral vid 50 Ferramentas interessantes para cerâmica</p>	<p>Vídeo 50: Ferramentas interessantes para cerâmica.</p> <p>Assunto: Utilizando Nível a laser na cerâmica.</p> <p>https://hotmart.com/pt-br/club/aulasdeceramica/community/174241/post/637818</p>
 <p>Geral vid. 49 Como fazer bolinhas perfeitas</p>	<p>Vídeo 49: Como fazer bolinhas perfeitas.</p> <p>Assunto: Truques para fazer bolinhas e outras formas com mais perfeição.</p> <p>https://hotmart.com/pt-br/club/aulasdeceramica/community/174241/post/622664</p>

 <p>Geral vid. 48 Vaso de parede na modelagem manual e torno.</p>	<p>Vídeo 48: Vaso de parede na modelagem manual e torno.</p> <p>Assunto: Processos e técnicas para fazer vasos de parede.</p> <p>https://hotmart.com/pt-br/club/aulasdeceramica/community/174241/post/604166</p>
 <p>Geral vid. 47 modelando uma tábua de frios.</p>	<p>Vídeo 47: Modelando uma tábua de frios.</p> <p>Assunto: Etapas para modelar uma tábua de frios e um detalhe importante no processo de secagem da peça</p> <p>https://hotmart.com/pt-br/club/aulasdeceramica/community/174241/post/583701</p>
 <p>Geral vid 46. Meus pratos racharam na secagem!</p>	<p>Vídeo 46: Meus pratos racharam na secagem.</p> <p>Assunto: Trocando experiências que acontecem aqui no Ateliê.</p> <p>https://hotmart.com/pt-br/club/aulasdeceramica/community/174241/post/534841</p>
 <p>Geral vid 45. Mantegueira na modelagem manual....</p>	<p>Vídeo 45: Mantegueira na modelagem manual.</p> <p>Assunto: Técnicas para fazer uma mantegueira na placa. Dificuldades e soluções que podem ocorrer neste processo.</p> <p>https://hotmart.com/pt-br/club/aulasdeceramica/community/174241/post/531980</p>
 <p>Geral vid. 44 Acabamento coador Café</p>	<p>Vídeo 44: Cont. (Parte 2) - Acabamento coador de Café.</p> <p>Assunto: Finalizando detalhes da peça em ponto de couro.</p> <p>https://hotmart.com/pt-br/club/aulasdeceramica/community/174241/post/524280</p>

 <p>Geral vid. 43 Modelando um coador de café parte 1. Modelagem manual...</p>	<p>Vídeo 43: Modelando um coador de café (Parte 1)</p> <p>Assunto: Utilizando placa para fazer um coador de Café. Explicando passo a passo.</p> <p>https://hotmart.com/pt-br/club/aulasdeceramica/community/174241/post/496029</p>
 <p>Geral vid. 42 Folhas de texturas Usei umas folhas d...</p>	<p>Vídeo 42: Folhas de textura.</p> <p>Assunto: Utilizando texturas emborrachadas para fazer lindas peças. Testando também massas e ferramentas.</p> <p>https://hotmart.com/pt-br/club/aulasdeceramica/community/174241/post/474585</p>
 <p>Geral vid. 41 MODELANDO PRATINHO DE SUSHI</p>	<p>Vídeo 41: Modelando pratinho de sushi.</p> <p>Assunto: Compartilhando inspirações e processos do dia a dia de um Ateliê.</p> <p>https://hotmart.com/pt-br/club/aulasdeceramica/community/174241/post/462868</p>
 <p>Geral Vid. 40 Modelando um barquinho. Comida japonesa petisqueira...</p>	<p>Vídeo 40: Modelando barquinho para comida Japonesa ou petisqueira.</p> <p>Assunto: Desenvolvendo novas peças no Ateliê e repassando experiências.</p> <p>https://hotmart.com/pt-br/club/aulasdeceramica/community/174241/post/406973</p>

 <p>Geral Vid 39 Criando texturas usando EVA. ...</p>	<p>Vídeo 39: Criando texturas usando EVA.</p> <p>Assunto: Demonstrando como utilizar materiais alternativos para produção e decoração da cerâmica. Usando a criatividade.</p> <p>https://hotmart.com/pt-br/club/aulasdeceramica/community/174241/post/387307</p>
 <p>Geral Vid 38. Reidratar uma argila no pacote **</p>	<p>Vídeo 38: Reidratar uma Argila no pacote.</p> <p>Assunto: Dica de processo para recuperar umidade da Argila.</p> <p>https://hotmart.com/pt-br/club/aulasdeceramica/community/174241/post/384933</p>
 <p>Geral vid. 37 Acabamento e furo na Cuba</p>	<p>Vídeo 37: Acabamento e furo na cuba.</p> <p>Assunto: Demonstrando etapas do acabamento, furo da peça e utensílios que facilitam neste processo.</p> <p>https://hotmart.com/pt-br/club/aulasdeceramica/community/174241/post/340530</p>
 <p>Playlists de LIVES Link https://m.youtube.co...</p>	<p>Link video: Playlist de lives.</p> <p>Assunto: Redirecionando acesso a todas as lives para não sobrecarregar plataforma.</p> <p>https://hotmart.com/pt-br/club/aulasdeceramica/community/174241/post/273027</p>
 <p>Geral vid. 36 Modelando uma cuba de banheiro.</p>	<p>Vídeo 36: Modelando uma cuba de banheiro.</p> <p>Assunto: Passo a passo da modelagem de uma cuba destacando fatores que podem influenciar no resultado final da peça.</p> <p>https://hotmart.com/pt-br/club/aulasdeceramica/community/174241/post/387307</p>

	post/272980
 <p>Geral vid.35 Acabamento nas peças feitas com argilas coloridas.</p>	<p>Vídeo 35: Acabamento nas peças feitas com Argila colorida.</p> <p>Assunto: Finalizando peça em ponto de couro</p> <p>https://hotmart.com/pt-br/club/aulasdeceramica/community/174241/post/258321</p>
 <p>EM DIAS DIFÍCEIS É HORA DE ADOTAR NOVAS MEDIDAS.</p>	<p>Vídeo: Em dias difíceis é hora de adotar novas medidas.</p> <p>Assunto: Buscando novas estratégias de conhecimento e sustentabilidade em um momento tão vulnerável para todos. Gratidão, é sobre isso.</p> <p>https://hotmart.com/pt-br/club/aulasdeceramica/community/174241/post/269833</p>
 <p>Geral vid. 34 DECORAÇÃO COM ARGILAS COLORIDAS "</p>	<p>Vídeo 34: Decoração com argilas coloridas.</p> <p>Assunto: Técnicas, utensílios, dicas e cuidados ao manusear argilas coloridas na produção de peças.</p> <p>https://hotmart.com/pt-br/club/aulasdeceramica/community/174241/post/255453</p>
 <p>Geral vid 33 Como secar uma peça</p>	<p>Vídeo 33: Como secar uma peça.</p> <p>Assunto: Tirando dúvidas sobre o processo de secagem de peças cerâmicas. Como fazer e o que evitar.</p> <p>https://hotmart.com/pt-br/club/aulasdeceramica/community/174241/post/250428</p>
 <p>Geral vid. 32 Pratinho Ralador.</p>	<p>Vídeo 32: Pratinho ralador.</p> <p>Assunto: Técnica para fazer um prato ralador.</p> <p>https://hotmart.com/pt-br/club/aulasdeceramica/community/174241/post/246481</p>






 <p>Geral vid. 31 Ferramentas para cerâmica da China. LINK da pesquisa 🔍...</p>	<p>Vídeo 31: Ferramentas para cerâmica da China.</p> <p>Assunto: Detalhando minha experiência ao comprar produtos da China.</p> <p>https://hotmart.com/pt-br/club/aulasdeceramica/community/174241/post/239819</p>
 <p>Geral vid.30 Porquê as peças entortam 😊</p>	<p>Vídeo 30: Porquê as peças entortam.</p> <p>Assunto: Algumas questões técnicas com relação a peças que entortam, desde o processo de modelagem até sua finalização.</p> <p>https://hotmart.com/pt-br/club/aulasdeceramica/community/174241/post/239767</p>
 <p>Geral vid. 29 Fazendo molde de gesso com um forma de vidro...</p>	<p>Vídeo 29: Fazendo molde de gesso com forma de vidro.</p> <p>Assunto: Ensinando o processo de fazer moldes de gesso.</p> <p>https://hotmart.com/pt-br/club/aulasdeceramica/community/174241/post/235855</p>
 <p>Geral vid. 28. Como fazer carimbos de baixo custo</p>	<p>Vídeo 28: Como fazer carimbos de baixo custo.</p> <p>Assunto: Carimbos com custo benefício extraordinário.</p> <p>https://hotmart.com/pt-br/club/aulasdeceramica/community/174241/post/231701</p>
 <p>Geral vid.27 Tipos de ferramentas uso no ateliê.</p>	<p>Vídeo 27: Tipos de ferramentas que uso no Ateliê.</p> <p>Assunto: Listando ferramentas básicas para cerâmica.</p> <p>https://hotmart.com/pt-br/club/aulasdeceramica/community/174241/post/222664</p>

 <p>Geral vid. 26 Criando um molde de gesso. Meia bola.</p>	<p>Vídeo 26: Criando um molde de gesso. Meia bola.</p> <p>Assunto: Etapas de como fazer molde meia bola em gesso.</p> <p>https://hotmart.com/pt-br/club/aulasdeceramica/community/174241/post/196299</p>
 <p>Geral vid. 25 Acabamento da luminária esférica.</p>	<p>Vídeo 25: Acabamento da Luminária esférica.</p> <p>Assunto: Técnicas para finalização da Luminária.</p> <p>https://hotmart.com/pt-br/club/aulasdeceramica/community/174241/post/192632</p>
 <p>Geral vid. 24 Fazendo uma luminária bola esférica no molde de gesso.</p>	<p>Vídeo 24: Fazendo uma Luminária bola esférica no molde de gesso.</p> <p>Assunto: Detalhes importantes no processo para fazer uma Luminária.</p> <p>https://hotmart.com/pt-br/club/aulasdeceramica/community/174241/post/190478</p>
 <p>Geral vid. 23 Usando os moldes de gesso para fazer pratos...</p>	<p>Vídeo 23: Usando os moldes de gesso para fazer pratos.</p> <p>Assunto: Como usar os moldes de gesso.</p> <p>https://hotmart.com/pt-br/club/aulasdeceramica/community/174241/post/185095</p>
 <p>Geral vid. 22 Modelagem acabamento da queijeira feita na modelagem...</p>	<p>Vídeo 22: Modelagem e acabamento de queijeira feita na modelagem.</p> <p>Assunto: Usando a criatividade na modelagem das peças de cerâmica. Técnicas e ferramentas que podem ser usadas.</p> <p>https://hotmart.com/pt-br/club/aulasdeceramica/community/174241/post/183324</p>

 <p>Geral Vid. 21 Criando um queijeira na modelagem manual...</p>	<p>Vídeo 21: Criando uma queijeira na modelagem manual.</p> <p>Assunto: O passo a passo da produção de uma queijeira na placa.</p> <p>https://hotmart.com/pt-br/club/aulasdeceramica/community/174241/post/181747</p>
 <p>Modelagem Vid. 20 Fazendo uma Arvore de Natal....</p>	<p>Vídeo 20: Fazendo uma árvore de Natal.</p> <p>Assunto: Utensílios utilizados para fazer uma árvore de Natal na placa e dúvidas mais frequentes.</p> <p>https://hotmart.com/pt-br/club/aulasdeceramica/community/174241/post/176990</p>
 <p>Dia a dia do ateliê: Argila mole colada em uma argila mais dura.</p>	<p>Acesso vídeo dia a dia do Ateliê.</p> <p>Assunto: Argila mole colada em uma Argila mais dura, o que fazer?</p> <p>https://hotmart.com/pt-br/club/aulasdeceramica/community/174241/post/175271</p>
 <p>Textura e Carimbos para Cerâmica - YouTube</p>	<p>Link vídeo: Textura e Carimbos para Cerâmica.</p> <p>Assunto: Indicação de material impresso e passo a passo na utilização de texturas e carimbos para cerâmica.</p> <p>https://hotmart.com/pt-br/club/aulasdeceramica/community/174241/post/174430</p>
 <p>Geral vid. 19 Fazendo uma abóbora de Halloween #geral2410201...</p>	<p>Vídeo 19: Fazendo uma abóbora de Halloween.</p> <p>Assunto: Utilizando as esferas em cerâmica para produzir peças.</p> <p>https://hotmart.com/pt-br/club/aulasdeceramica/community/174241/post/174112</p>

 <p>Geral vid 18 Construindo um passarinho de cerâmica...</p>	<p>Vídeo 18: Construindo um passarinho de cerâmica.</p> <p>Assunto: Processo de produção de passarinhos na cerâmica.</p> <p>https://hotmart.com/pt-br/club/aulasdeceramica/community/174241/post/173844</p>
 <p>Aula geral vid. 17 Continuando Modelagem de uma peça usand...</p>	<p>Vídeo 17: Continuando modelagem de uma peça usando molas.</p> <p>Assunto: Finalizando peça usando molas.</p> <p>https://hotmart.com/pt-br/club/aulasdeceramica/community/174241/post/172366</p>
 <p>Aula geral vid. 16 Modelagem de uma peça usando molas...</p>	<p>Vídeo 16: Modelagem de uma peça usando molas.</p> <p>Assunto: Efeito com molas em peças de cerâmica.</p> <p>https://hotmart.com/pt-br/club/aulasdeceramica/community/174241/post/171964</p>
 <p>Geral vid 15. Mancha ou peça com bolor, embolorada...</p>	<p>Vídeo 15: Mancha ou peça com bolor, embolorado.</p> <p>Assunto: Motivos que levam ao aparecimento de bolor em peças cerâmicas.</p> <p>https://hotmart.com/pt-br/club/aulasdeceramica/community/174241/post/171592</p>
 <p>Geral vid. 14. Queima de Biscoito deixando porta aberta para saída do vapo...</p>	<p>Vídeo 14: Queima de Biscoito deixando porta aberta para saída do vapor de água.</p> <p>Assunto: Detalhando o processo de queima de biscoito com forno aberto. Motivos e consequências.</p> <p>https://hotmart.com/pt-br/club/aulasdeceramica/community/174241/post/171099</p>

 <p>Água mágica para colar cerâmica. 3.5 Litros de água...</p>	<p>Link para arquivo: Água mágica para colar cerâmica.</p> <p>Assunto: Receita de água mágica.</p> <p>https://hotmart.com/pt-br/club/aulasdeceramica/community/174241/post/169632</p>
 <p>Aula geral vid. 13: Acabamento pote com tampa e uma técnica...</p>	<p>Vídeo 13: Acabamento de pote com tampa e uma técnica diferente para fazer desenhos.</p> <p>Assunto: Finalizando detalhes em ponto de couro.</p> <p>https://hotmart.com/pt-br/club/aulasdeceramica/community/174241/post/169574</p>
 <p>Aula geral vídeo 12. Uma alternativa para criar desenhos na cerâmica...</p>	<p>Vídeo 12: Uma alternativa para criar desenhos na cerâmica.</p> <p>Assunto: Utilizando recursos tecnológicos em benefício da cerâmica.</p> <p>https://hotmart.com/pt-br/club/aulasdeceramica/community/174241/post/169253</p>
 <p>Aula geral vid. 11 Criando pote com tampa Part 1...</p>	<p>Video 11: Criando pote com tampa. Parte 1.</p> <p>Assunto. Técnica para modelagem de pote com tampa.</p> <p>https://hotmart.com/pt-br/club/aulasdeceramica/community/174241/post/168399</p>
 <p>Aula Geral vid. 10 Finalizando a caneca parte 2 do Víde...</p>	<p>Vídeo 10: Finalizando caneca. Parte 2 do vídeo.</p> <p>Assunto: Detalhes importantes no acabamento e conclusão de uma caneca.</p> <p>https://hotmart.com/pt-br/club/aulasdeceramica/community/174241/post/168331</p>

 <p>Aula geral vid. 9 Fazendo uma caneca na modelagem parte 1...</p>	<p>Vídeo 9: Fazendo uma caneca na modelagem (parte1)</p> <p>Assunto: Como fazer uma caneca na placa. Molde anexo.</p> <p>https://hotmart.com/pt-br/club/aulasdeceramica/community/174241/post/168057</p>
 <p>Aula geral vid. 8 Como reciclamos nossa argila. #geral0610201917</p>	<p>Vídeo 8: Como reciclamos nossa Argila.</p> <p>Assunto: Processo de reciclagem da Argila.</p> <p>https://hotmart.com/pt-br/club/aulasdeceramica/community/174241/post/167976</p>
 <p>Aula geral vid. 7: Como fazer suporte para queimar bijuterias...</p>	<p>Vídeo 7: Como fazer suporte para queimar bijuteria?</p> <p>Assunto: Fazendo peças alternativas para queimar bijuteria.</p> <p>https://hotmart.com/pt-br/club/aulasdeceramica/community/174241/post/167663</p>
 <p>Aula geral vid. 6 Acabamento nas tigelas feitas no molde...</p>	<p>Vídeo 6: Acabamento nas tigelas feitas no molde.</p> <p>Assunto: Finalizando peças em ponto de couro. Demonstrando o que fazer quando passa do ponto e algumas informações importantes.</p> <p>https://hotmart.com/pt-br/club/aulasdeceramica/community/174241/post/166909</p>
 <p>Dica vídeo 5: Encapar com tecido as formas de plástico para argila não grudar.</p>	<p>Vídeo 5: Encapar com tecido as formas de Plástico para Argila não grudar.</p> <p>Assunto: Processo de encapar formas plásticas. Como fazer e o que utilizar no processo.</p> <p>https://hotmart.com/pt-br/club/aulasdeceramica/community/174241/post/166909</p>

	post/165974
 <p>Aula em geral: Vídeo 4. Como fazer TIGELAS NO MOLDE. Parte ...</p>	<p>Vídeo 4: Como fazer tigelas no molde. (Parte 2)</p> <p>Assunto: Finalizando modelagem das tigelas em placas. Detalhes importantes.</p> <p>https://hotmart.com/pt-br/club/aulasdeceramica/community/174241/post/165729</p>
 <p>Aula em geral: vídeo 3. Como fazer TIGELAS NO MOLDE parte 1...</p>	<p>Vídeo 3: Como fazer tigelas no molde (Parte 1)</p> <p>Assunto: Usando moldes para demonstrar método para fazer tigelas.</p> <p>https://hotmart.com/pt-br/club/aulasdeceramica/community/174241/post/165722</p>