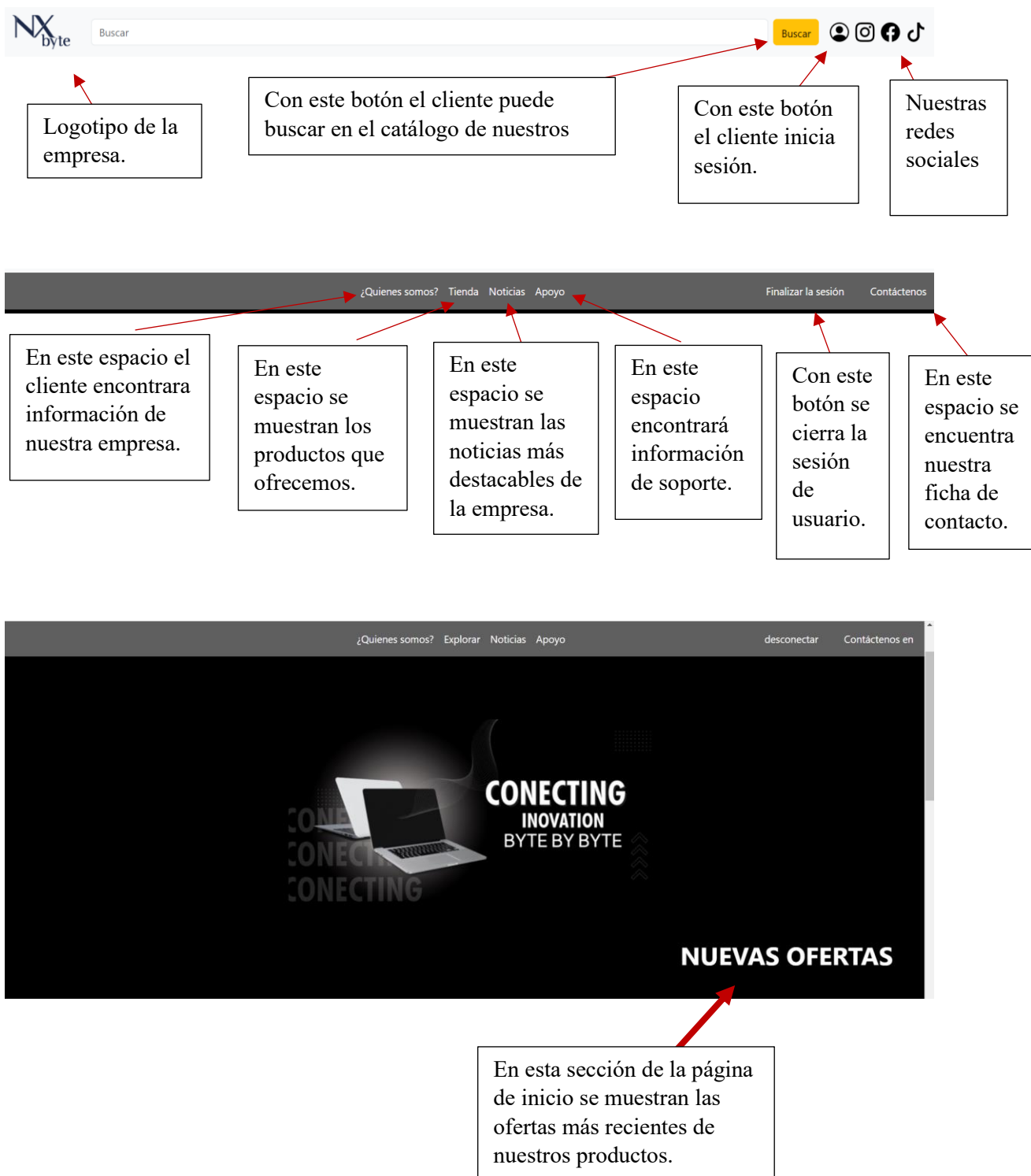


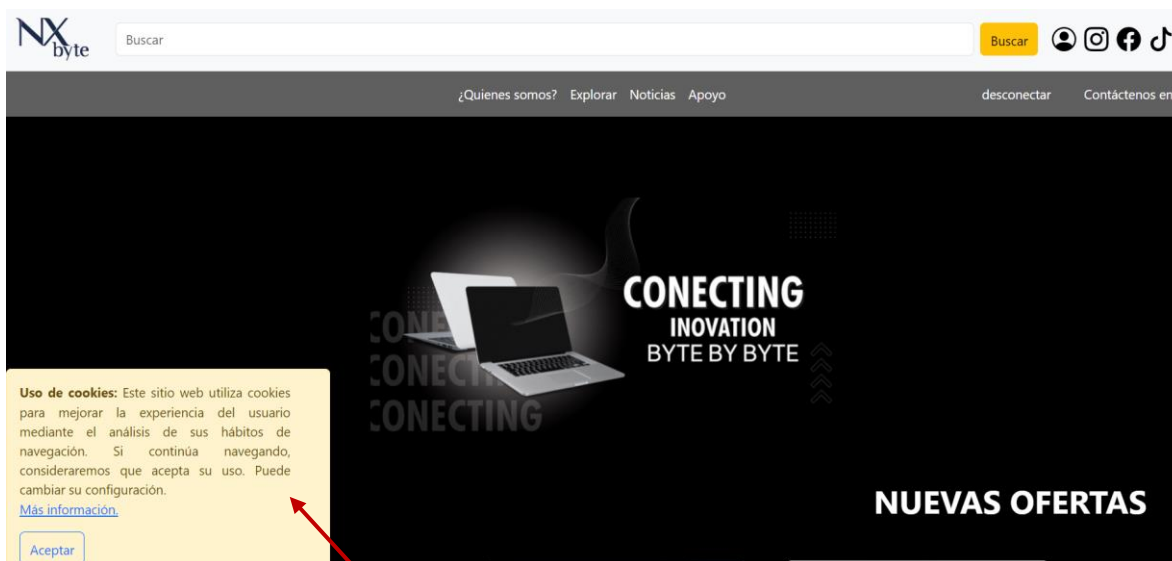


## MANUAL DE USUARIO

## PÁGINA DE INICIO



## Manual de usuario



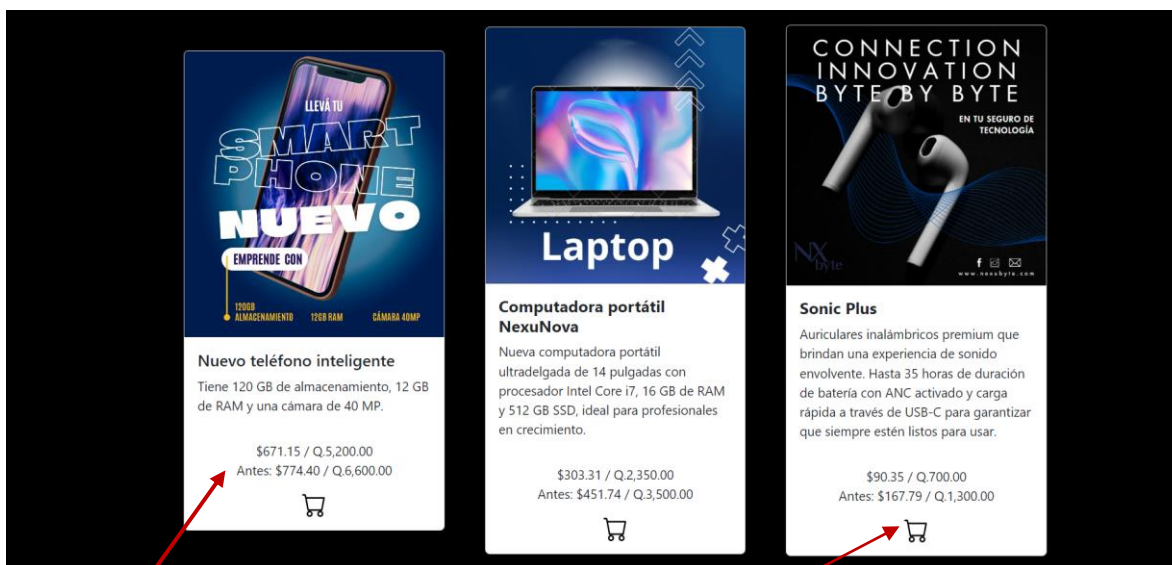
**Uso de cookies:** Este sitio web utiliza cookies para mejorar la experiencia del usuario mediante el análisis de sus hábitos de navegación. Si continúa navegando, consideraremos que acepta su uso. Puede cambiar su configuración.

[Más información.](#)

Aceptar

Al aceptar las cookies se podrá seguir navegando sin interrupciones.

En esta parte aparecerán las cookies, en la url se encuentra más información sobre ellas.



En esta parte se encuentran los precios, tanto en dólares como en quetzales.

Este botón añadirá el producto al carrito de compras.



Este apartado es para que los usuarios se suscriban y puedan recibir notificaciones sobre nuestros productos a su correo electrónico.



Esta url redirige al usuario a los Términos y condiciones de la página.

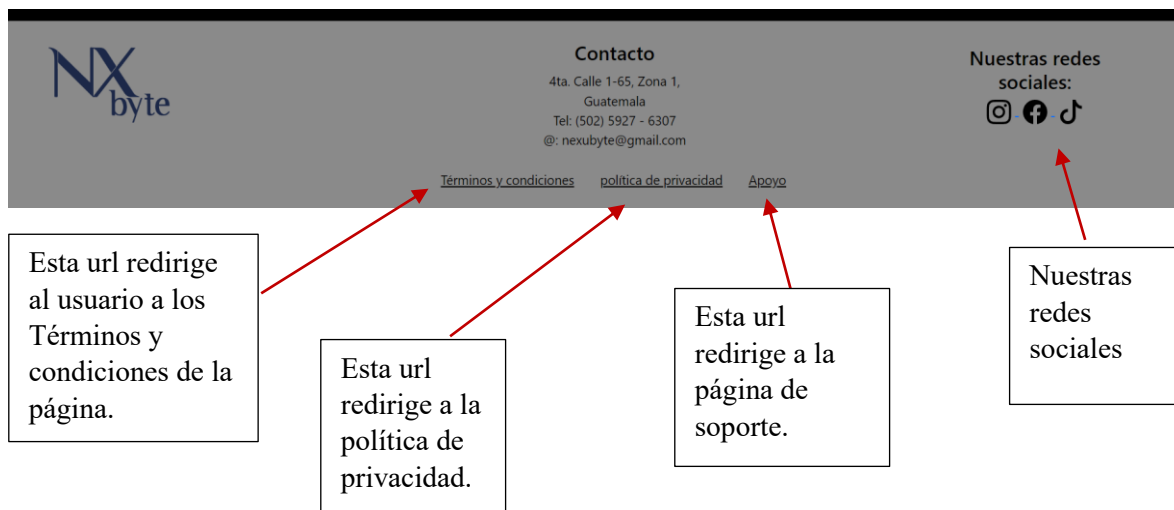
Esta url redirige a la política de privacidad.

Esta url redirige a la página de soporte.

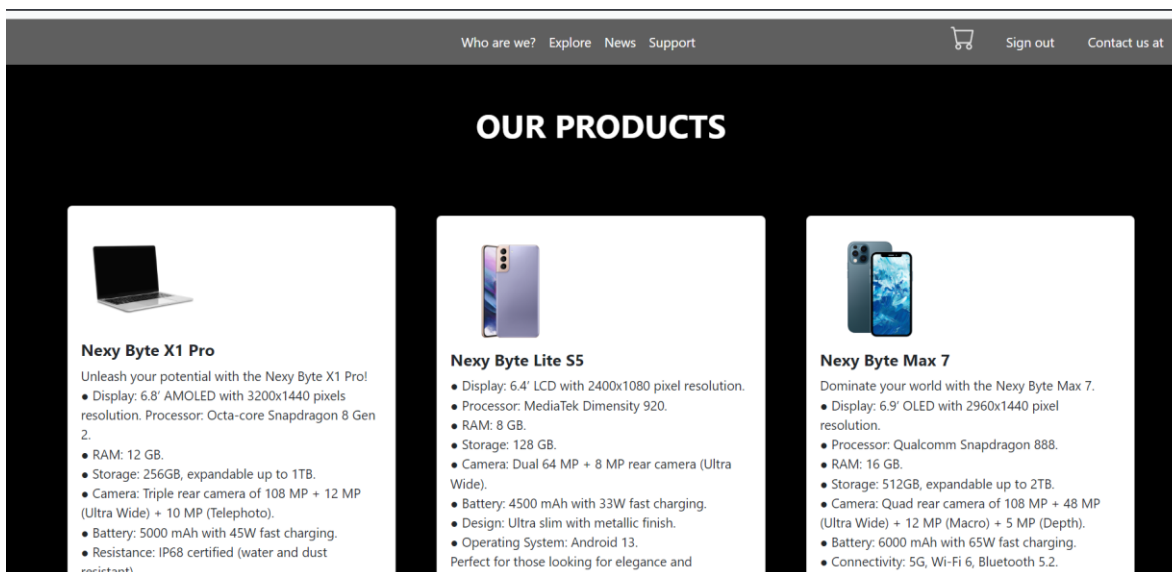
Nuestras redes sociales

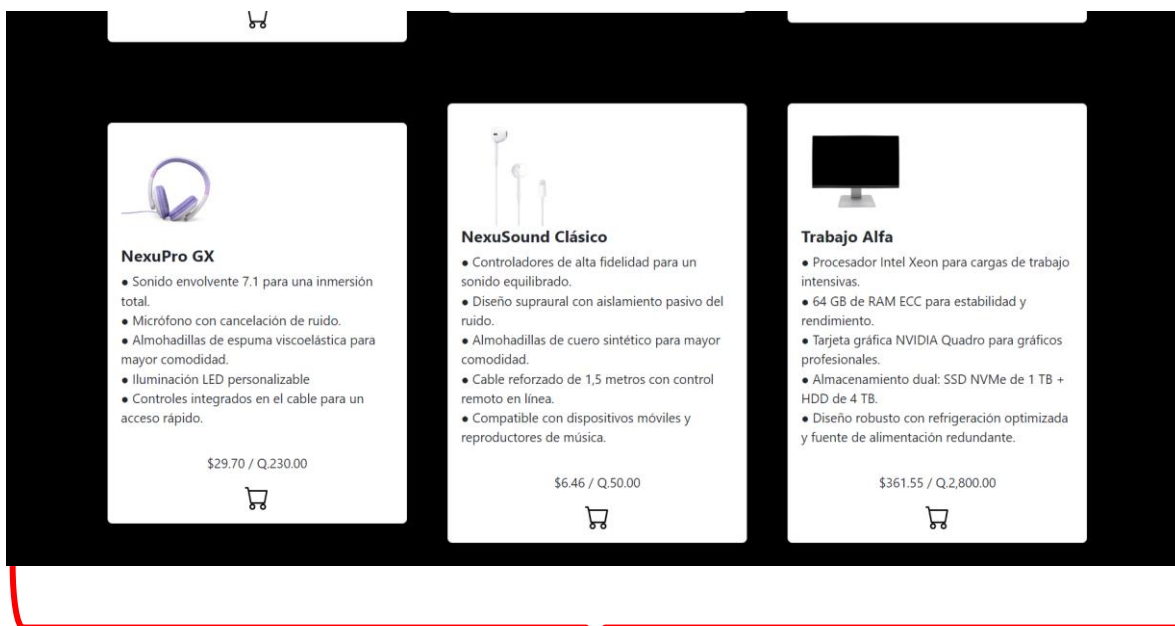
## PÁGINA ¿QUIÉNES SOMOS?





## PÁGINA EXPLORAR





En esta página se encuentran breves descripciones sobre los productos de nuestra empresa, junto con su precio y el botón del carrito.



Esta url redirige al usuario a los Términos y condiciones de la página.

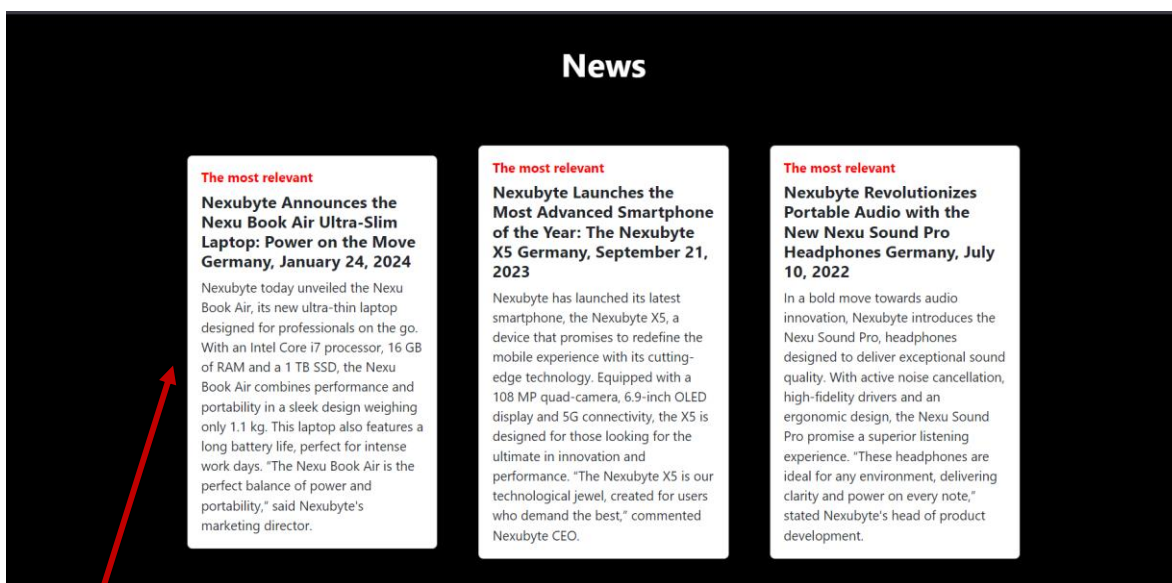
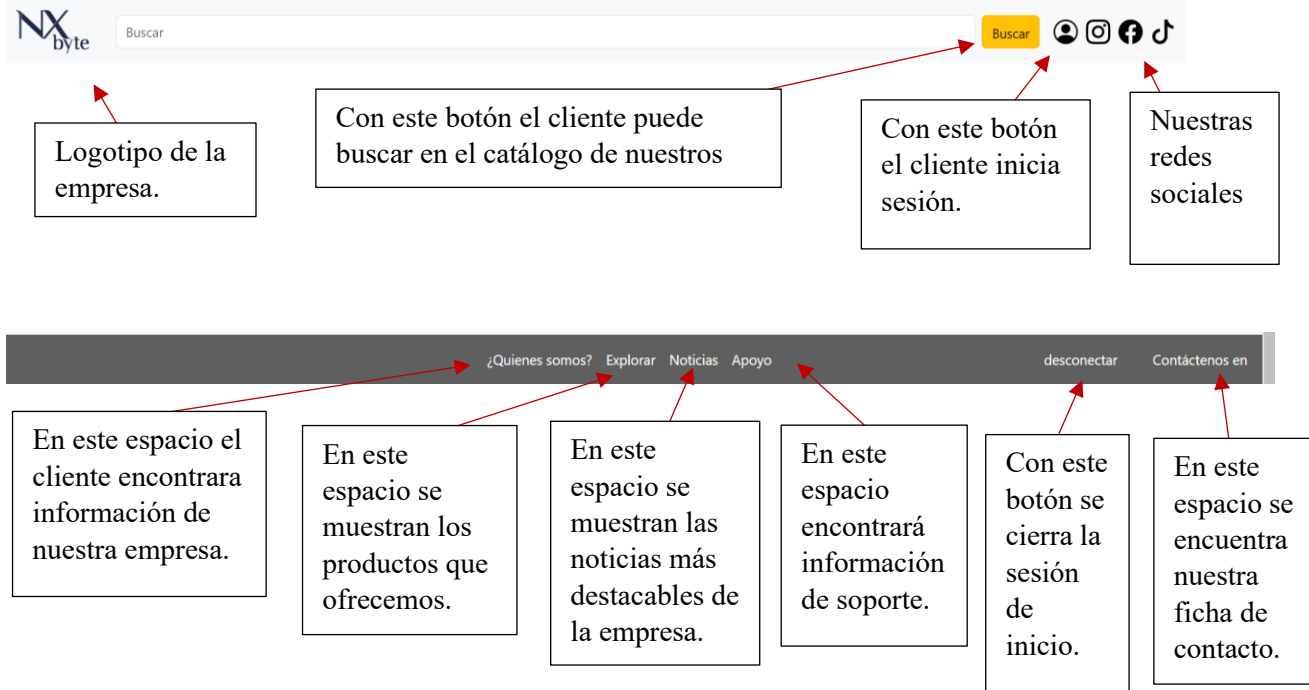
Esta url redirige a la política de privacidad.

Esta url redirige a la página de soporte.

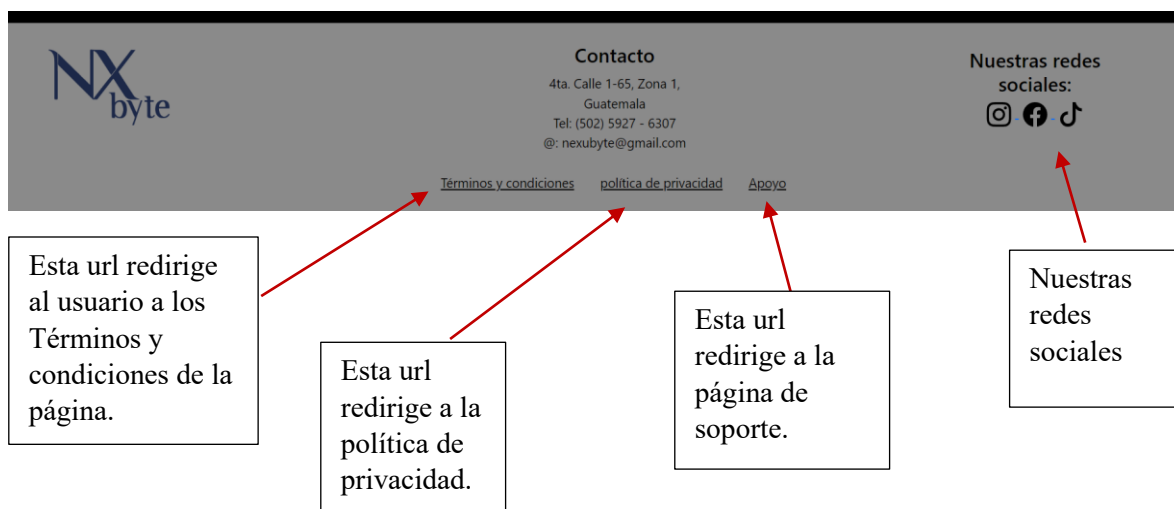
Nuestras redes sociales



## PÁGINA NOTICIAS



En este apartado se encuentran las noticias más relevantes referentes a nuestra empresa.



## PÁGINA APOYO



En esta parte de la página se encuentran los consejos más buscados en nuestra empresa.

### Preguntas frecuentes

**¿Qué debo hacer si mi dispositivo se calienta demasiado?**

Es normal que los dispositivos se calienten durante un uso intensivo. Si el dispositivo se calienta demasiado, ciérralo y déjelo enfriar en un lugar fresco. Evite usarlo mientras se carga y asegúrese de que las aplicaciones estén actualizadas.

**¿Cómo puedo alargar la vida de la batería de mi dispositivo?**

Para prolongar la vida útil de la batería, reduce el brillo de la pantalla, desactiva funciones como Bluetooth y GPS cuando no las necesites y utiliza el modo de ahorro de energía. Además, evita dejar el dispositivo cargándose durante períodos prolongados.

**¿Qué debo hacer si mi dispositivo Samsung no se enciende?**

En primer lugar, prueba a cargar el dispositivo durante al menos 30 minutos. Si no responde, realiza un restablecimiento completo manteniendo presionados los botones de encendido y de bajar volumen al mismo tiempo durante 10 segundos. Si el problema persiste, comunícate con el soporte técnico.

En este apartado se muestran las preguntas frecuentes que nuestros usuarios hacen.

### Manuales

**Manual de usuario**

El manual del usuario sirve para orientar al cliente en el uso del producto.  
[Descargar/Ver PDF](#)

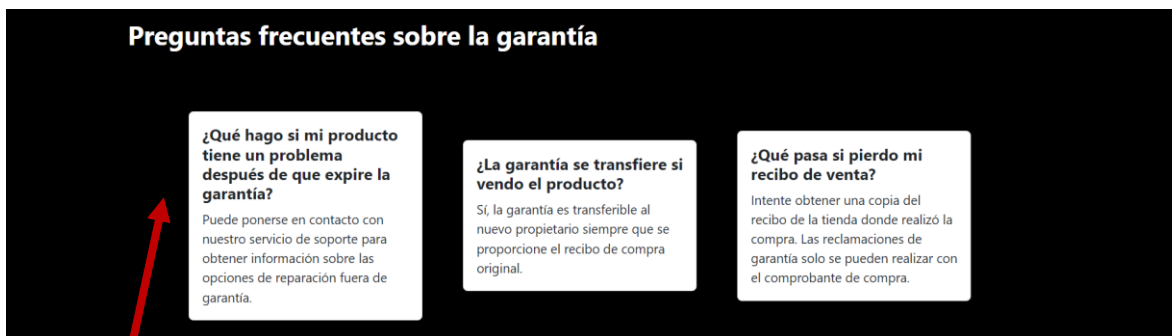
**Manual técnico**

El manual técnico está destinado a ayudar a los profesionales técnicos en el mantenimiento o reparación del producto.  
[Descargar/Ver PDF](#)

En este apartado se encuentran los dos manuales de la empresa.

En esta parte se puede visualizar el PDF de Manual de usuario.

En esta parte se puede visualizar el PDF de Manual de usuario.



En esta parte se encuentran las preguntas frecuentes referentes a la garantía.



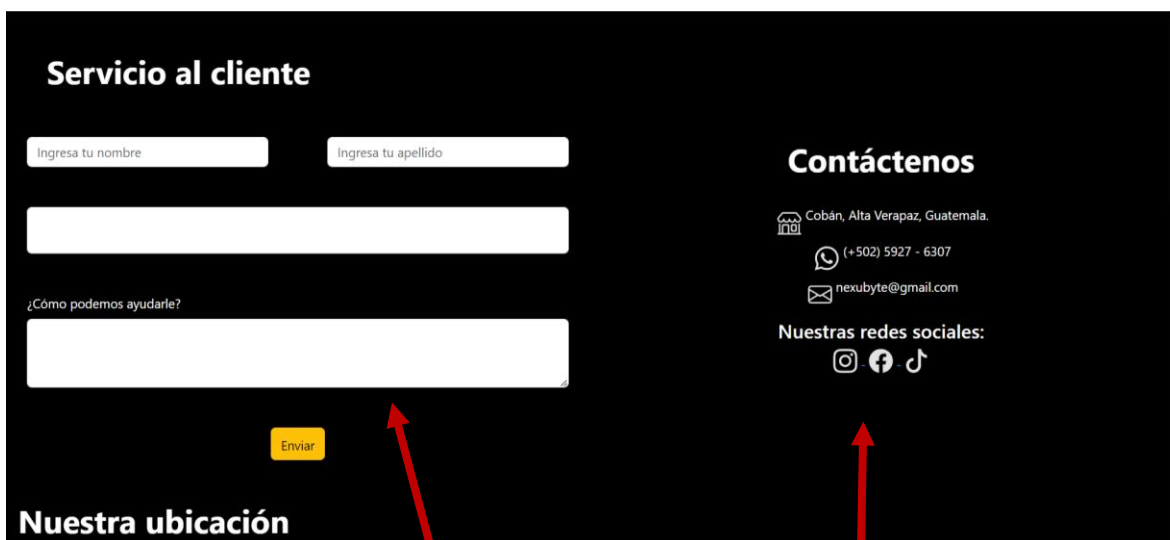
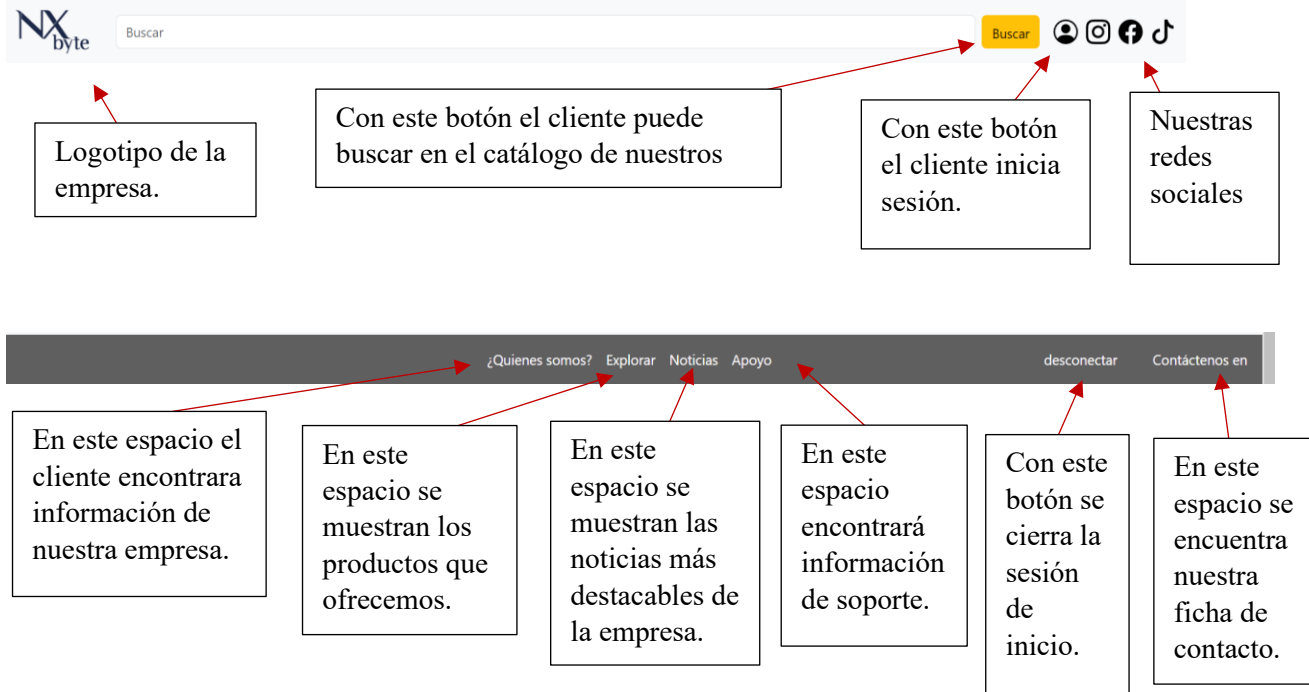
Esta url redirige al usuario a los Términos y condiciones de la página.

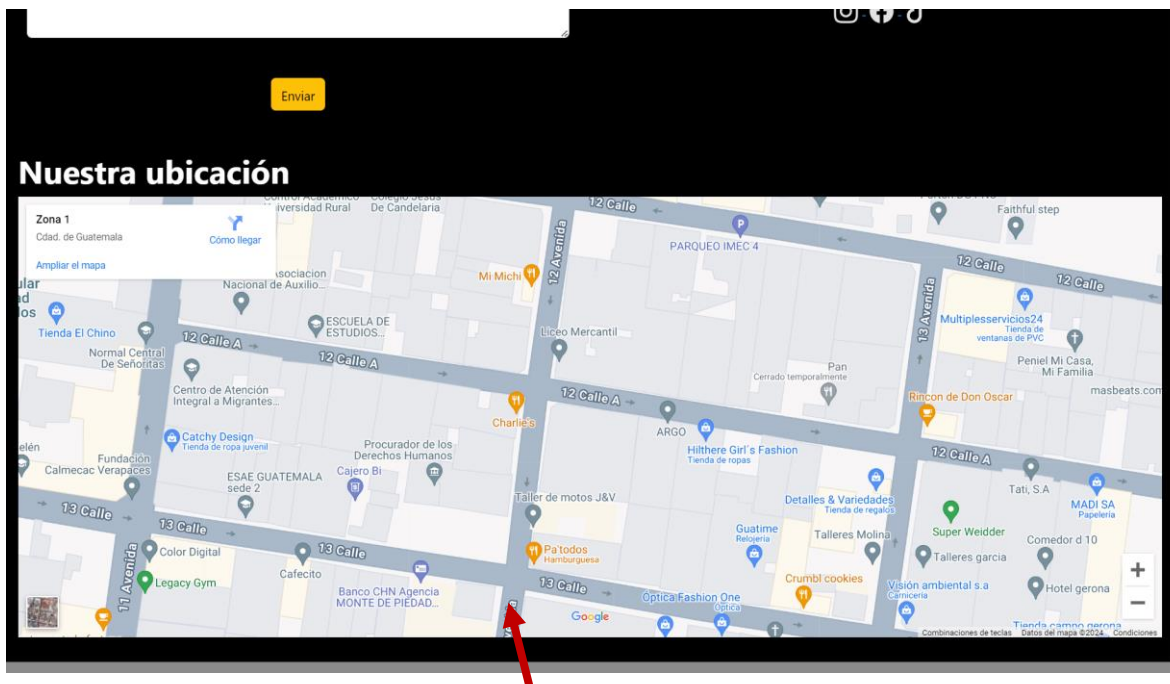
Esta url redirige a la política de privacidad.

Esta url redirige a la página de soporte.

Nuestras redes sociales

## PÁGINA CONTACTO





En esta parte de la página se encuentra el mapa con nuestra dirección.



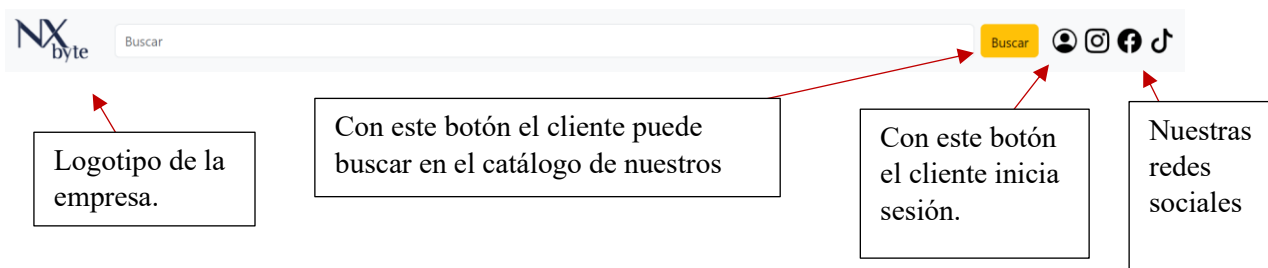
Esta url redirige al usuario a los Términos y condiciones de la página.

Esta url redirige a la política de privacidad.

Esta url redirige a la página de soporte.

Nuestras redes sociales

## PÁGINA DEL CARRITO



En este apartado se encuentran cada uno de los productos que el usuario ha puesto en el carrito.



Esta url redirige al usuario a los Términos y condiciones de la página.


Esta url redirige a la política de privacidad.

Esta url redirige a la página de soporte.

Nuestras redes sociales



## PÁGINA DE INICIO DE SESIÓN



The screenshot shows a login form on a dark blue background. The form includes a text input for 'Dirección de correo electrónico o nombre de usuario', a text input for 'Contraseña', a checkbox for 'Mirame', and a yellow 'Acceder' button. Below the button is a link '¿No tienes una cuenta? Registro' with a red arrow pointing to it. Two white text boxes with black borders provide additional context: one on the top right explains the purpose of the login page, and another on the bottom right explains the registration link.

Dirección de correo electrónico o nombre de usuario

Nunca compartiremos su correo electrónico con nadie más.

Contraseña

☐ Mirame

Acceder

¿No tienes una cuenta? Registro

En esta página las personas pueden iniciar sesión para poder realizar sus compras y gestionarlas.

Si la persona no tiene cuenta, en esta url podrá crearla.

## PÁGINA DE REGISTRO



The screenshot shows a registration form on a dark blue background. The form includes text inputs for 'Dirección de correo electrónico', 'Nombre de usuario', and 'Contraseña', a checkbox for 'Aceptar términos', and a yellow 'Acceder' button. A white text box with a black border on the right explains the purpose of the registration page.

Dirección de correo electrónico

Nunca compartiremos su correo electrónico con nadie más.

Nombre de usuario

Contraseña

☐ Aceptar términos

Acceder

En esta página la persona crea su cuenta para poder comprar en línea y gestionar sus compras.