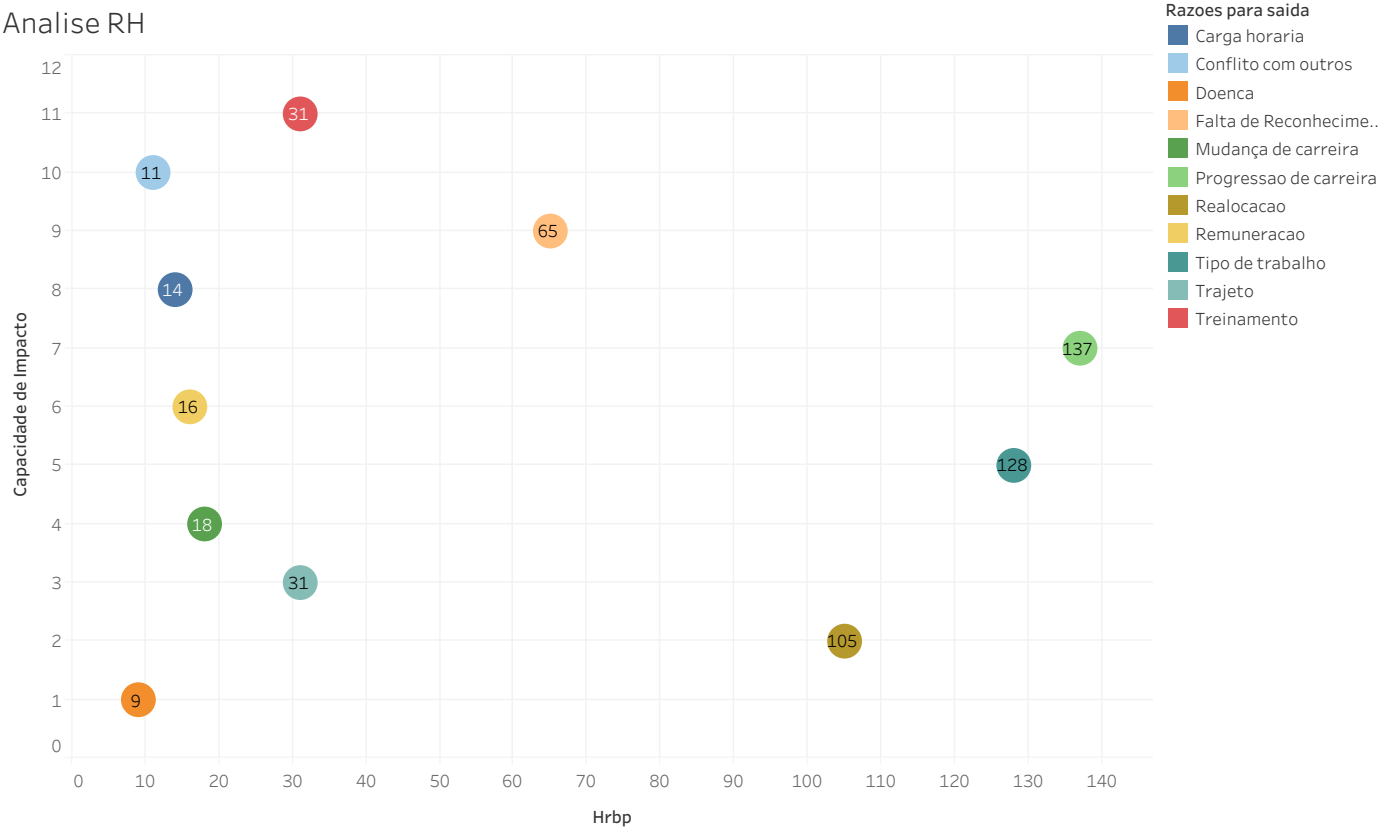


# História

- Gráfico de Análise do RH.
- Gráfico de análise pela Pesquisa de Saída.
- Gráfico de Área para as Razoões de saída ..
- Gráfico de barras horizontais de Anális..
- Gráfico de barras empilhadas de analis..

Analise RH

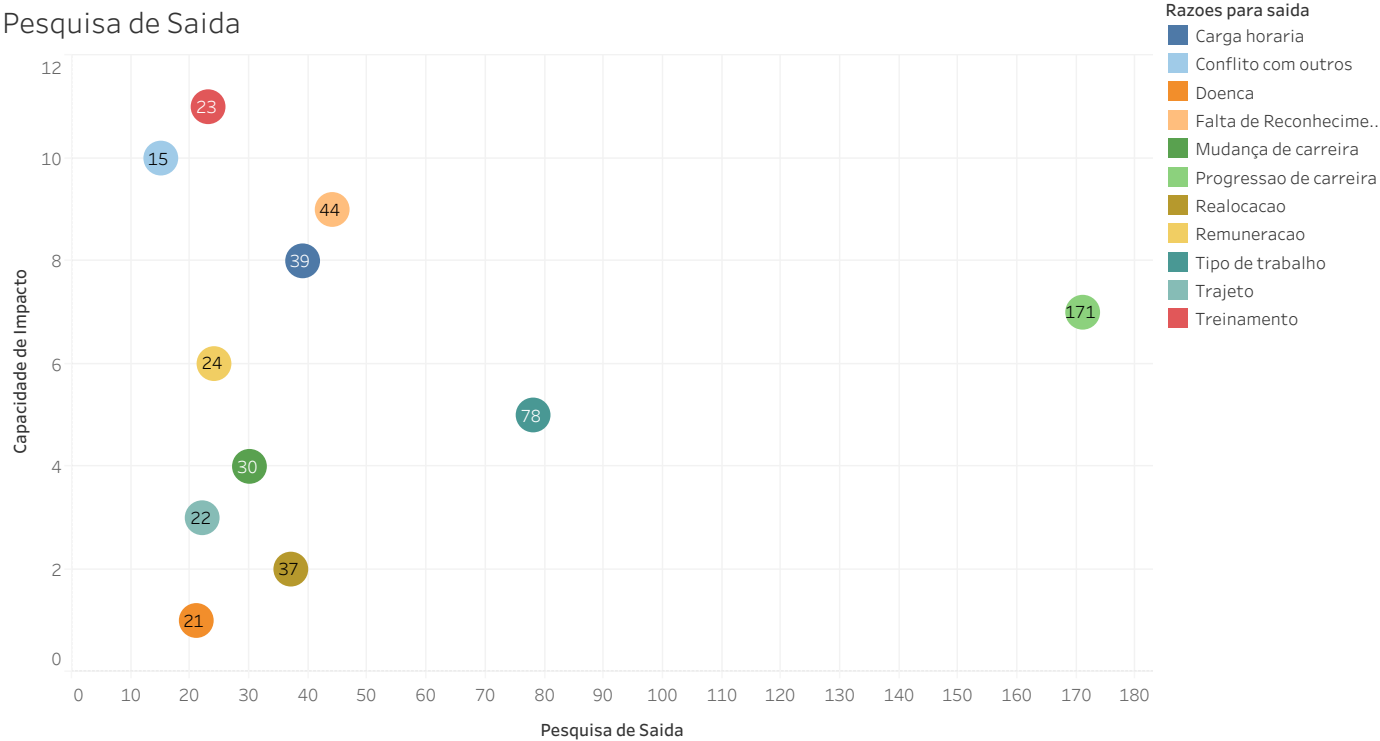


Esse gráfico representa a saída de funcionarios de acordo com o RH, em relação a sua Capacidade de Impacto.

# História

- Gráfico de Análise do RH.
- Gráfico de análise pela Pesquisa de Saída.
- Gráfico de Área para as Razações de saída ..
- Gráfico de barras horizontais de Anális..
- Gráfico de barras empilhadas de analis..

Pesquisa de Saída

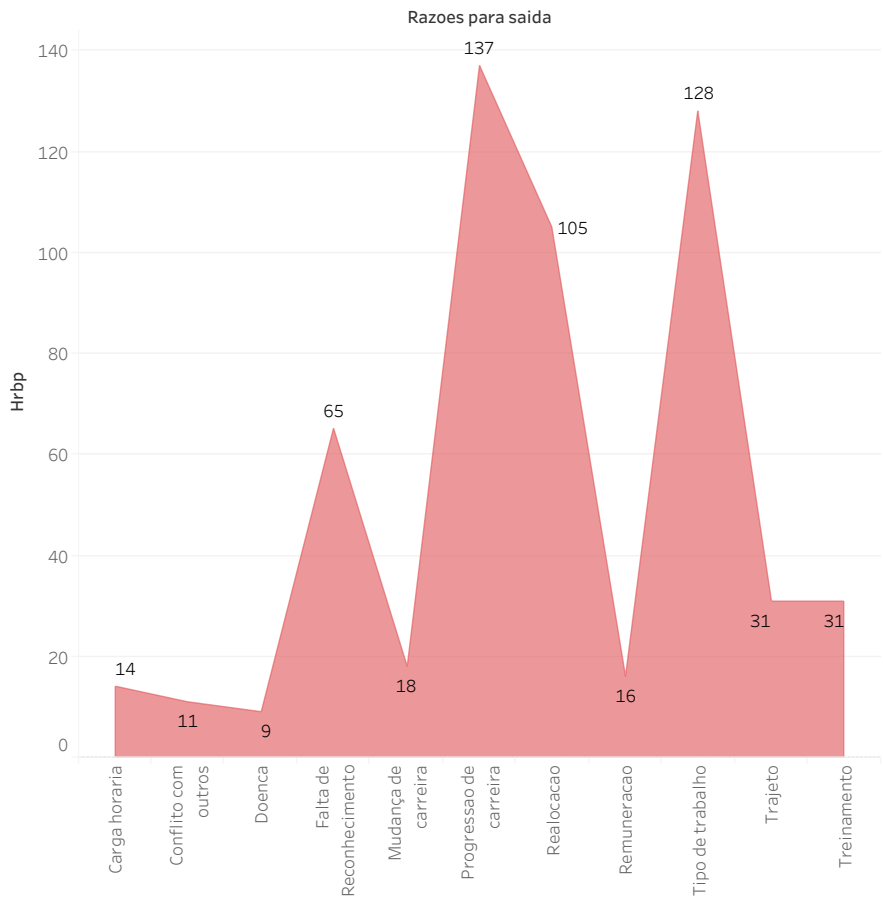


Esse gráfico representa a saída de funcionarios de acordo com a Pesquisa de Saída, em relação a sua Capacidade de Impacto.

# História

Gráfico de Analise do RH.	Gráfico de análise pela Pesquisa de Saída.	Gráfico de Área para as Razões de saída ..	Gráfico de barras horizontais de Anális..	Gráfico de barras empilhadas de analis..
---------------------------	--	--	---	--

Razões para saída de acordo com o RH, em grafico de Área



**Esse gráfico em área, apresenta de uma maneira facilitada para visuliação as razões de saída de acordo com o RH.**

# História

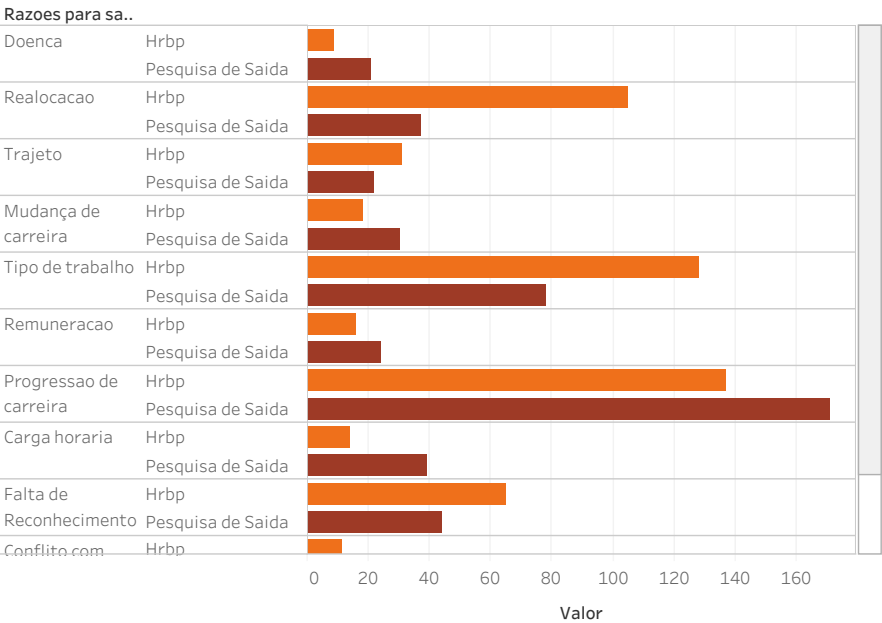
Gráfico de Analise do RH.	Gráfico de análise pela Pesquisa de Saída.	Gráfico de Área para as Razações de saída ..	Gráfico de barras horizontais de Analis..	Gráfico de barras empilhadas de analis..
---------------------------	--	--	---	--

Nomes de medida

Hrbp

Pesquisa de Saida

Analise de valores de medida entre a Pesquisa de Saida e pesquisa do RH.



Este gráfico tem como função, comparar as analises de valores de medida entre a "Pesquisa de Saida" e a "Pesquisa do RH". Servindo como parametro para a visualização da diferença de cada análise.

# História

Gráfico de Analise do RH.	Gráfico de análise pela Pesquisa de Saída.	Gráfico de Área para as Razações de saída ..	Gráfico de barras horizontais de Analis..	Gráfico de barras empilhadas de analis..
---------------------------	--	--	---	--

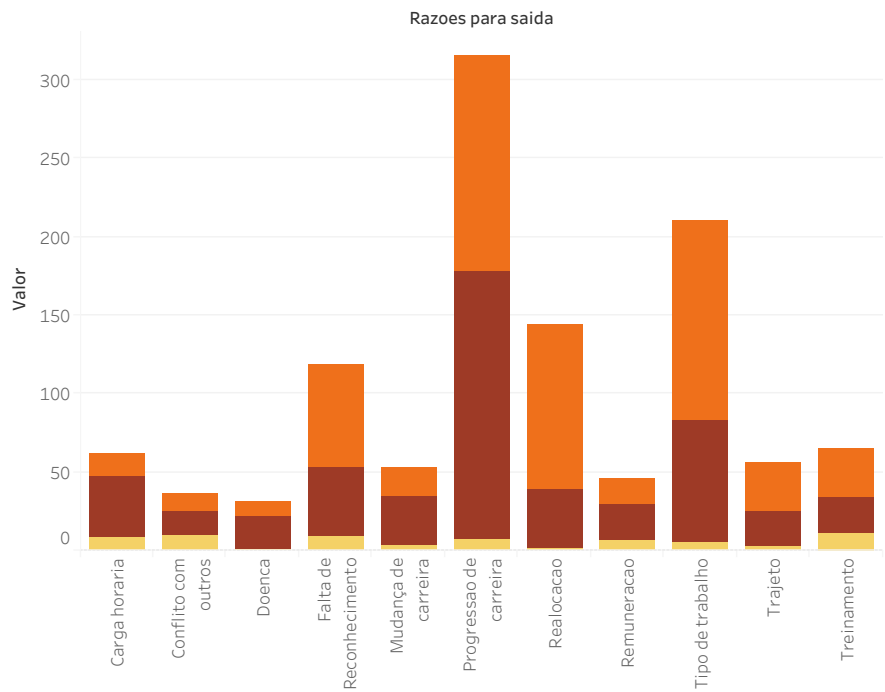
Nomes de medida

Hrbp

Capacidade de I..

Pesquisa de Sai..

Grafico de Analises do RH e Pesquisas de Saída, contando com a Capacidade de impacto deles.



Nesse grafico, o objetivo é a visualização da "Capacidade de Impacto" sobre as Analises do RH e as Pesquisas de Saída.