

# BootCamp: Formação Automação de Testes com Cypress

Aluno: Cezar J. Martins Neto

## Desafio de projeto I: O dia a dia de um Qa - prática de testes manuais funcionais

Script dos casos de teste: Login, redefinição de senha e cadastro no site de vendas SwagLabs.

### Casos de teste:

The screenshot shows the Jira Software interface for a project named 'SwagLabs'. The left sidebar contains navigation options like 'Planejamento', 'Roteiro', 'Backlog', 'Painel', 'Desenvolvimento', and 'Código'. The main area displays 'Casos de Teste' (Test Cases) for the 'SwagLabs' project. A table lists various test cases with their IDs, descriptions, and statuses.


ID	Descrição	Status
SL-T3	Criação de cadastro no SwagLabs	APROVADO
SL-T9	Criação de cadastro no SwagLabs - Campo vazio	RASCUNHO
SL-T4	Criação de cadastro no SwagLabs - Cenário: E-mail já cadastrado	RASCUNHO
SL-T7	Criação de cadastro no SwagLabs - Senha não cumpre parâmetros	RASCUNHO
SL-T8	Criação de cadastro no SwagLabs - Username já existe	RASCUNHO
SL-T1	Login no Swag Lab	APROVADO
SL-T6	Login no SwagLabs - E-mail não cadastrado	RASCUNHO
SL-T5	Login no SwagLabs - Senha incorreta	RASCUNHO
SL-T2	Redefinição de senha no SwagLabs	APROVADO
SL-T10	Redefinição de senha no SwagLabs - E-mail não cadastrado	RASCUNHO

### 1. Cenário: Login bem sucedido (Step-by-step)

The screenshot shows the 'Login bem sucedido' test script in Jira. The script is titled 'Login bem sucedido' and is associated with the 'SwagLabs' project. It is a 'Test Script' and is currently in 'Step by Step' mode. The script consists of two steps, each with a 'PASSO' (Step), 'DADOS DE TESTE' (Test Data), and 'RESULTADO ESPERADO' (Expected Result).

Passo	Dados de Teste	Resultado Esperado
1. Acessar site da loja	Abriu o navegador e acessou o site	Exibir página de login da loja
2. Preencher os dados de login	Username e senha correspondentes	Autenticação de usuário e acesso a área logada

## 1.1 Cenário: Login mal sucedido - Senha incorreta (Step-by-step)

 SwagLab / Casos de Teste / Login insucesso - Senha incorreta (SWAG-T2)

← Go back

+

Versão 1.0

Details Test Script Traceability Execução History

Type: Step by Step

Automate Test

Data type: Nenhum

Steps

	PASSO	DADOS DE TESTE	RESULTADO ESPERADO
1	Usuário preenche os campos de login	Username correto e senha incorreta	Exibe mensagem de alerta informando senha incorreta e link para redefinição de senha

+ Adicionar

Dica: quando editando o último passo, pressione **Tab** para adicionar um novo.

## 1.2 Cenário: Login insucesso - E-mail não cadastrado (BDD)

 SwagLab / Casos de Teste / Login insucesso - E-mail não cadastrado (SWAG-T3)

← Go back

+

Versão 1.0

Details Test Script Traceability Execução History

Type: BDD-Gherkin

BDD - Gherkin Script

```
1 Given que o usuário preencheu os campos de login
2 And preencheu o campo e-mail com um e-mail não cadastrado
3 And preencheu o campo senha
4 When tentar realizar o login
5 Then uma mensagem de erro deve ser exibida informando que o e-mail não está cadastrado
```

Dica: [Obtenha ajuda on-line sobre scripts BDD - Gherkin.](#)

## 2. Cenário: Criação de cadastro com sucesso (BDD)

 SwagLab / Casos de Teste / Cadastro sucesso (SWAG-T4)

← Go back

+

Versão 1.0

Details Test Script Traceability Execução History

Type: BDD-Gherkin

BDD - Gherkin Script

```
1 Given que um usuário deseje se cadastrar
2 And na página inicial de login
3 When o usuário clique na opção de "Cadastro"
4 Then é aberto o formulário com campos necessário para realizar o cadastro ao preencher os dados do formulário e submeter é realizado o cadastro
```

Dica: [Obtenha ajuda on-line sobre scripts BDD - Gherkin.](#)

2.1 Cenário: Criação de cadastro - e-mail já cadastrado (BDD)

SwagLab / Casos de Teste / Cadastro insucesso - e-mail já cadastrad... (SWAG-T5)

Cadastro insucesso - e-mail já cadastrado

Go back

+ Versão 1.0

Details Test Script Traceability Execução History

Type: BDD-Gherkin

BDD - Gherkin Script

1 Given que o usuário esteja realizando um cadastro novo

2 And preenche o campo e-mail com um e-mail já cadastrado

3 When preenche todos os dados e submete o formulário

4 Then é exibido mensagem de alerta informando que o e-mail já esta cadastrado

Dica: [Obtenha ajuda on-line sobre scripts BDD - Gherkin.](#)

2.2 Cenário: Criação de cadastro - Senha fora do padrão (BDD)

SwagLab / Casos de Teste / Cadastro insucesso - Senha fora do padrã... (SWAG-T6)

Cadastro insucesso - Senha fora do padrão

Go back

+ Versão 1.0

Details Test Script Traceability Execução History

Type: BDD-Gherkin

BDD - Gherkin Script

1 Given que um usuário esteja realizando um cadastro

2 And ao preencher o campo senha o usuário não preencha de acordo com o padrão exigido

3 When o usuário submete o formulário de cadastro

4 Then exibe mensagem de erro informando o padrão de senha a ser seguido

Dica: [Obtenha ajuda on-line sobre scripts BDD - Gherkin.](#)

2.3 Cenário: Criação de cadastro - Username já cadastrado (Step-by-step)

SwagLab / Casos de Teste / Cadastro insucesso - Username já cadastr... (SWAG-T7)

Cadastro insucesso - Username já cadastrado

Go back

+ Versão 1.0

Details Test Script Traceability Execução History

Type: Step by Step Automate Test

Data type : Nenhum

Steps

	PASSO	DADOS DE TESTE	RESULTADO ESPERADO
1	Usuário realizando novo cadastro	Preenche o campo username com um username já cadastrado	Mensagem de erro informando que o username não esta disponível

+ Adicionar

Dica: quando editando o último passo, pressione **Tab** para adicionar um novo.

## 2.4 Cenário: Criação de cadastro - Campo obrigatório vazio (BDD)

 SwagLab / Casos de Teste / Cadastro insucesso - Campo obrigatório v... (SWAG-T8)

 Go back

 Versão 1.0

Details **Test Script** Traceability Execução History

Type: Step by Step Automate Test ⓘ

Data type: Nenhum


Steps


	PASSO	DADOS DE TESTE	RESULTADO ESPERADO	
1	Usuário está criando um novo cadastro	Preenche o formulário e deixa de preencher campo(s) obrigatórios e submete o formulário	Exibe mensagem de alerta informando a obrigatoriedade de preenchimento dos campos para cadastro.	<div>+ ↶ 📄 🔗 🗑️</div>


+ Adicionar

Dica: quando editando o último passo, pressione **Tab** para adicionar um novo.

## 3. Cenário: Redefinição de senha com sucesso (Step-by-step)

 SwagLab / Casos de Teste / Redefinir senha - Sucesso (SWAG-T9)

 Go back

 Versão 1.0

Details **Test Script** Traceability Execução History

Steps

1	PASSO Acessar site da loja	DADOS DE TESTE Selecionar a opção Esqueci minha senha	RESULTADO ESPERADO Abrir página com campo para preenchimento de e-mail para recebimento de senha	<div>+ ↶ 📄 🔗 🗑️</div>
2	PASSO Preencher o campo e-mail com e-mail cadastrado	DADOS DE TESTE Clicar no botão enviar	RESULTADO ESPERADO Exibe mensagem informando que um link para redefinição de senha foi enviado para o e-mail de cadastro	<div>+ ↶ 📄 🔗 🗑️</div>
3	PASSO Acessar o link enviado	DADOS DE TESTE Realiza cadastro de nova senha seguindo o padrão exigido	RESULTADO ESPERADO Exibe mensagem informando que a senha foi cadastrada com sucesso e direciona para página de login	<div>+ ↶ 📄 🔗 🗑️</div>

+ Adicionar

Dica: quando editando o último passo, pressione **Tab** para adicionar um novo.

### 3.2 Cenário: Redefinição de senha insucesso - E-mail não cadastrado (Step-by-step)

SwagLab / Casos de Teste / Redefinir senha insucesso - E-mail não c... (SWAG-T10)

Go back

Redefinir senha insucesso - E-mail não cadastrado ✓

+ Versão 1.0

Details

Test Script

Traceability

Execução

History

Type: Step by Step

Automate Test

Data type : Nenhum

Steps

	PASSO	DADOS DE TESTE	RESULTADO ESPERADO	
1	Acessar site da loja	Clicar no link Esqueci minha senha	Abrir página com campo para preenchimento de e-mail para recebimento de senha	
2	Preencher o campo e-mail com um e-mail não cadastrado	Clicar no botão enviar	Exibe mensagem de alerta informando que o e-mail informado não está cadastrado e opção para realizar o cadastro	

+ Adicionar

Dica: quando editando o último passo, pressione **Tab** para adicionar um novo.