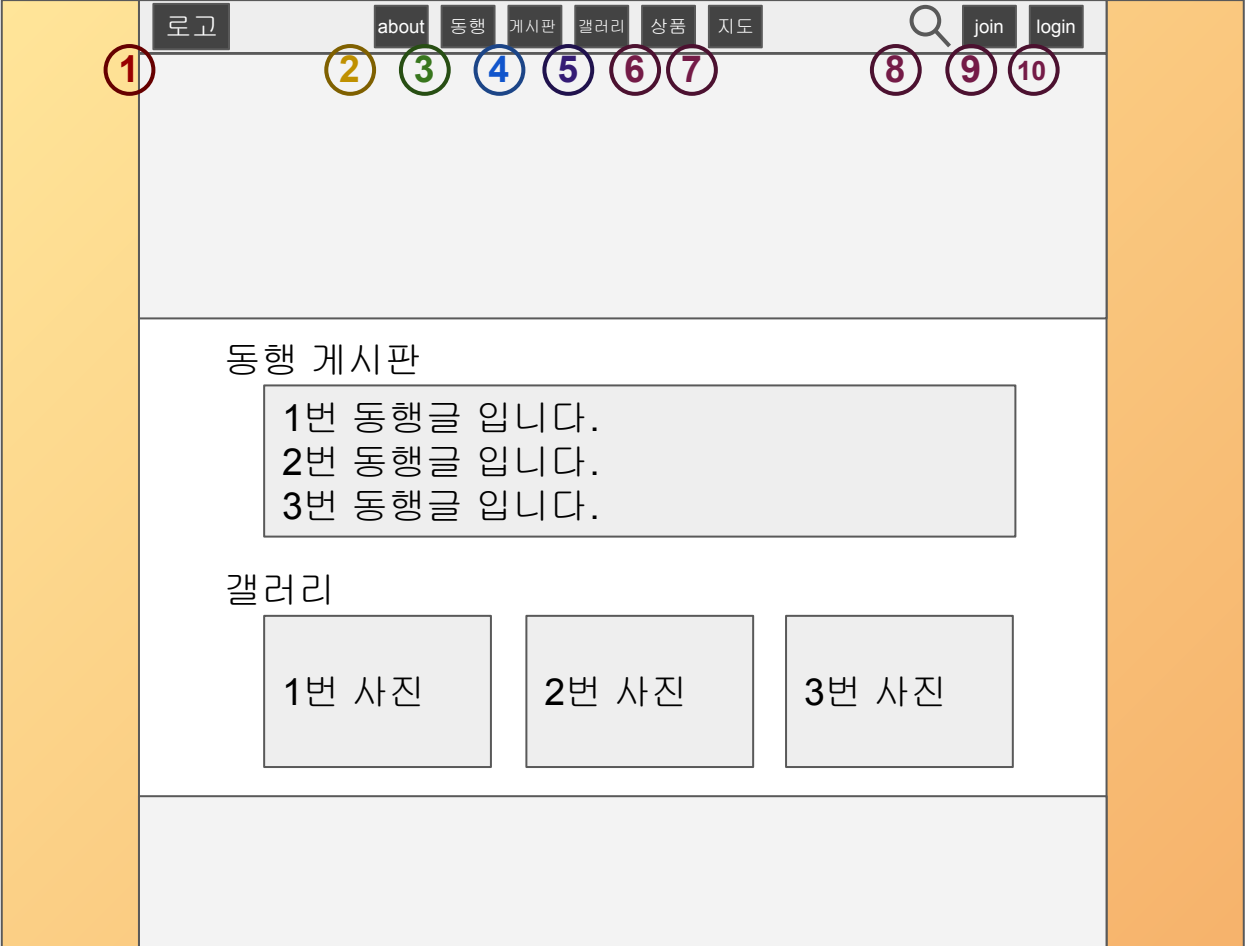


구동환경	OS : windows,mac,linux Brower : explorer, chrome
화면	layout style guide
코드	
타입	HTML, JAVASCRIPT, CSS, JSP
설명	
해상도 최소 지원 화면구조 HEADER FOOTER ASIDE-LEFT ASIDE-RIGHT ARTICLE CONTENT	1920 * 1080px width 1280px  width 70px width 350px width 0px width 0px



시스템		
화면	MAIN	
코드	web.01	
타입	HTML, JAVASCRIPT, CSS	
설명		
1	IMAGE	메인 타이틀 로고 이미지가 표시된다.
2	BUTTON	클릭시 해당 사이트의 설명 페이지로 이동
3	BUTTON	클릭시 동행 게시판으로 이동
4	BUTTON	클릭시 통합게시판으로 이동
5	BUTTON	클릭시 갤러리로 이동
6	BUTTON	클릭시 상품 페이지로 이동
7	BUTTON	클릭시 지도 검색 페이지로 이동
8	INPUT	클릭시 검색가능 이용 가능
9	BUTTON	클릭시 회원가입페이지로 이동
10	BUTTON	클릭시 로그인 페이지로 이동

로고

about동행게시판갤러리상품지도

🔍joinlogin

1동행 게시판

2

1번 동행글 입니다.  
2번 동행글 입니다.  
3번 동행글 입니다.

3갤러리

4

1번 사진2번 사진3번 사진

시스템		
화면	MAIN	
코드	web.01	
타입	HTML, JAVASCRIPT, CSS	
설명		
1	BUTTON	클릭시 동행 게시판으로 이동
2	BUTTON	동행게시판 최신글 상위 몇 개 보여짐 클릭시 해당 글로 이동
3	BUTTON	클릭시 갤러리로 이동
4	BUTTON	갤러리 최신글 상위 몇 개 보여짐 클릭시 해당 글로 이동
5		
6		
7		
8		

동행구하기 게시판

② 진행중	여행				
강대영	2020-12-12	조회수 0		댓글 0	③
진행중	[제주도/3박4일/5명]한라산 주변 갑니다				
금지운	2020-12-12	조회수 0		댓글 0	
진행중	[전주/2박3일/3명]전주 먹으러 갑니다 1자리 남았어요				
윤지혜	2020-12-12	조회수 0		댓글 0	
진행중	[전주/2박3일/3명]전주 먹으러 갑니다 1자리 남았어요				
윤지혜	2020-12-12	조회수 0		댓글 0	

④ 글쓰기

⑤ << < 1 2 3 4 > >>

시스템		
화면		Board_List page
코드		potato.board.01
타입		HTML, JAVASCRIPT, CSS
설명		
		동행 게시판 리스트 페이지
1	INPUT	게시글 검색기능 구현 검색내용 입력 후 버튼 클릭시 기능
2	SPAN	진행 상태 설정 확인 가능
3	SPAN	댓글 갯수 확인 가능
4	BUTTON	버튼 클릭시 동행 글쓰기 페이지로 이동
5	BUTTON	버튼 클릭시 페이지징 기능 구현

[illegible]

시스템		
화면	Board_ Write page	
코드	potato.board.01	
타입	HTML, JAVASCRIPT, CSS	
설명		
		동행 게시판 등록 페이지
1	SPAN	작성자 확인 가능
2	SELECT	카테고리 설정 가능
3	SPAN	지도에 위치 표시
4	INPUT	해당 여행 내역 표시
5	BUTTON	버튼 클릭시 취소하고 목록으로
6	BUTTON	버튼 클릭시 글 등록

**image** 강대영 카테 고리

카카오로 여행 갑니다 같이 갈사람 붙여

---

B I U S A T

## 지도

<b>대략의 일정</b> (20.1.26~20.1.20, 4박5일)	
<b>행선지</b> (카카오본사)	
<b>총인원 &amp; 구하는 인원</b> (1명/4명)	
<b>현재 남녀 성별/희망 성별</b> (남1/남2,여2)	
<b>선호하는 여행스타일</b> (수면여행)	
<b>대표 연락처</b> (010-0000-0000)	

**기타사항 :**

취소
확인

시스템		
화면		Board_Detail page
코드		potato.board.01
타입		HTML, JAVASCRIPT, CSS
설명		
		동행 게시판 등록 페이지
1	SPAN	작성자 확인 가능
2		
3		
4		
5		
6		

**image** 강대영 카카오톡으로 여행 갑니다 같이 갈사람 불러

B I U S A T @ / [Icons]

원래 지도

새 지도

<b>대략의 일정</b> (20.1.26~20.1.20, 4박5일)	
<b>행선지</b> (카카오본사)	
<b>총인원 &amp; 구하는 인원</b> (1명/4명)	
<b>현재 남녀 성별/희망 성별</b> (남1/남2,여2)	
<b>선호하는 여행스타일</b> (수면여행)	
<b>대표 연락처</b> (010-0000-0000)	

기타사항 :

5
취소
확인

시스템		
화면	Board_Update page	
코드	potato.board.01	
타입	HTML, JAVASCRIPT, CSS	
설명		
		동행 게시판 등록 페이지
1	SPAN	작성자 확인 가능
2	SELECT	카테고리 설정 가능
3	SPAN	지도에 위치 표시
4	INPUT	해당 여행 내역 표시
5	BUTTON	버튼 클릭시 취소하고 목록으로
6	BUTTON	버튼 클릭시 글 등록

1

공지사항

2

여행정보

4

리뷰

글작성

글번호	글 제목	작성자	작성 시간	추천수	조회수
1	3 안녕하세요	강대영	2012-12-02	2	5
2	누구세요?	김지운	2012-12-05	73	90
3	그림입니다	윤지혜	2012-12-05	5	25
4	사이트 좋아요	정창균	2012-12-05	32	56
5	사이트 정말 좋아요	임재민	2012-12-05	62	108
6	추워요	김지운	2012-12-05	102	239

6

< 1 2 3 4 >

5

6

시스템		
화면		Board_List page
코드		potato.board.01
타입		HTML, JAVASCRIPT, CSS
설명		
		통합게시판입니다
1	button	버튼클릭시 해당 게시판으로 이동
2	button	버튼클릭시 해당하는 페이지로 이동
3	button	글 제목 클릭시 해당 글 상세페이지 이동
4	button	버튼 클릭시 글 작성 페이지 이동
5	input	검색어를 입력하는 텍스트 박스
6	button	검색결과 페이지로 이동



제목 ①

글 분류 ②

작성자 ③

내용 ④

첨부파일 ⑤

비밀글 여부 ⑥ Y ☒ N ☐

비밀번호 ⑦

⑧

시스템		
화면		Board_List page
코드		potato.board.01
타입		HTML, JAVASCRIPT, CSS
설명		
		글작성 화면입니다
1	input	글제목을 입력하는 텍스트 박스
2	Dropdown	글 분류를 선택하는 Dropdown
3	input	현재 로그인된 계정에 이름을 자동으로 넣어주는 input
4	textarea	글의 내용을 적는 textarea
5	input	클릭시 첨부파일을 선택하는 창이 나온다
6	button	비밀글 여부를 선택하는 radiobutton
7	input	비밀글 여부의 버튼이 Y일때 나오는 input박스로 비밀번호를 적을수있다
8	button	입력된 정보의 글을 등록하는 버튼이다

제목 ①

글 분류 ②

작성자 ③

내용 ④

첨부파일 ⑤

비밀글 여부 ⑥ Y ☒ N ☐

비밀번호 ⑦

⑧

시스템		
화면		Board_List page
코드		potato.board.01
타입		HTML, JAVASCRIPT, CSS
설명		
		글작성 화면입니다
1	input	글제목을 수정하는 텍스트 박스
2	Dropdown	글 분류를 수정하는 Dropdown
3	input	현재 로그인된 계정에 이름을 자동으로 넣어주는 input
4	textarea	글의 내용을 수정하는 textarea
5	input	클릭시 첨부파일을 선택하는 창이 나온다
6	button	비밀글 여부를 선택하는 radiobutton
7	input	비밀글 여부의 버튼이 Y일때 나오는 input박스로 비밀번호를 적을수있다
8	button	입력된 정보의 글을 수정하는 버튼이다

제목     안녕하세요

작성자     금지운

작성일     2020-08-12

오늘 너무 추웠습니다


① 글수정   ② 글목록   ⑤ 글삭제

댓글

③     내용을 입력해주세요     ④     댓글등록


시스템		
화면	Board_List page	
코드	potato.board.01	
타입	HTML, JAVASCRIPT, CSS	
설명		
		게시글 상세페이지 입니다
1	button	해당 글 수정페이지로 이동하는버튼
2	button	글목록으로 이동하는 버튼
3	button	댓글 내용을 입력하는 textbox
4	button	작성한 댓글을 등록하는 버튼
5	button	해당 글을 삭제하는 버튼

2




불어 보내는

같지 못하다 할지라도 창공에



불어 보내는

같지 못하다 할지라도 창공에




불어 보내는

같지 못하다 할지라도 창공에


1

글등록




불어 보내는

같지 못하다 할지라도 창공에



불어 보내는

같지 못하다 할지라도 창공에



불어 보내는

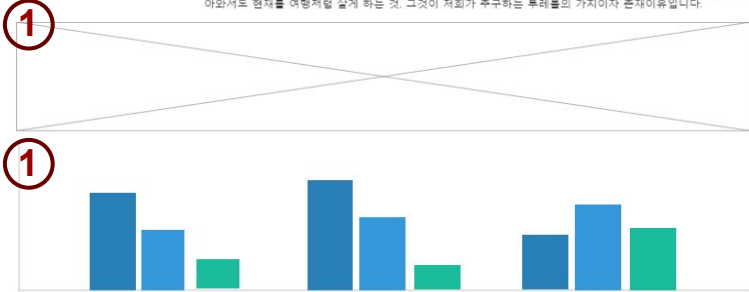
같지 못하다 할지라도 창공에

시스템		
화면		Board_photo
코드		potato.photo.0.1
타입		HTML, JAVASCRIPT, CSS
설명		
		인스타 갤러리 페이지
1	button	사진 등록하는 페이지로 이동
2	button	사진을 클릭 시 전체 화면으로 변경됨
3		
4		
5		


1. 사이트 소개

우리에게 여행은  
"무엇"일까요.

여행의 이야기는 여기서부터 시작합니다.  
여행, 누군가에게는 시야를 넓힐 수 있는 기회이고, 누군가에게는 현실을 벗어나 휴양을 즐길 수 있는 소중한 시간이며, 또 누군가에게는 단순한 유희일 수도 있습니다.  
저희는 여행이란 자기 자신을 오히려 만나는 시간이라 생각합니다. 현실에서는 다른 사람과의 비교하며 느끼는 상대적 박탈감에, 때로는 바쁜 일투라는 핑계에, 외면하기로 하고 일부로 다루하지 않으려고도 하는 가장 소중한 자기 자신을 여행에서는 자연스럽게 마주할 수 밖에 없게 됩니다. 그런 의미에서 여행은 일종의 '영혼의 거울'이라 생각합니다.  
그렇다면, 여행에서 가장 중요한 것들은 관광이나 휴양으로 충분할까요?  
보다 철학적인 개념으로, 경험이 더해져 더 깊은 여행이 되리라 저희는 믿습니다. 사실 넓은 의미에서 관광, 휴양도 경험의 일부이긴 합니다. 하지만 저희는 진짜 제대로 된 경험을 저희 후원자들에게 제공하고 싶습니다. 깊은 경험을 통하여 자기 자신을 제대로 마주하고, 이를 통하여 본인을 다시 한번 돌아보고, 결국에는 현실로 돌아와서도 현재를 여행처럼 살게 하는 것. 그것이 저희가 추구하는 후원자의 가치이자 존재이유입니다.




2. 개발자 소개




Messaee Title  
This is a sample mess

OK




Messaee Title  
This is a sample mess

OK




Messaee Title  
This is a sample mess

OK



Messaee Title  
This is a sample mess

OK



Messaee Title  
This is a sample mess

OK

3. 저작권

- 리스트 항목
- 리스트 항목

시스템	
화면	Board_introduce
코드	potato.introduce
타입	HTML, JAVASCRIPT, CSS
설명	
	소개 페이지



시스템		
화면		Board_magazine
코드		potato.magazine
타입		HTML, JAVASCRIPT, CSS
설명		
		매거진 페이지
1	button	버튼 클릭시 해당 위치 지도로 이동
2		
3		
4		

# 관리자 페이지

- 1
- 여행동행게시판
- 회원관리
- 통합게시판
- 매거진

글번호	글 제목	작성자	작성 시간	추천수	조회수
2	안녕하세요	강대영	2012-12-02	2	5
2	누구세요?	금지운	2012-12-05	73	90
3	그럼습니다	윤지혜	2012-12-05	5	25
4	사이트 좋아요	정창균	2012-12-05	32	56
5	사이트 정말 좋아요	임채린	2012-12-05	62	108
6	추워요	금지운	2012-12-05	102	239

시스템		
화면		Board_List page
코드		potato.board.01
타입		HTML, JAVASCRIPT, CSS
설명		
		관리자 페이지 입니다
1	button	버튼 클릭시 해당 카테고리의 리스트를 보여준다
2	button	글제목 클릭시 해당 글에 상세페이지로 이동
3	button	버튼 클릭시 해당 글 삭제
4	button	클릭시 해당 페이지로 이동

동행구하기 게시판

진행중

여행

강대영

2020-12-12

조회수 0

댓글 0

진행중

[제주도/3박4일/5명]한라산 주변 갑니다

금지운

2020-12-12

조회수 0

댓글 0

진행중

[전주/2박3일/3명]전주 먹으러 갑니다 1자리 남았어요

윤지혜

2020-12-12

조회수 0

댓글 0

진행중

[전주/2박3일/3명]전주 먹으러 갑니다 1자리 남았어요

윤지혜

2020-12-12

조회수 0

댓글 0

글쓰기

<<

<

1

2

3

4

>

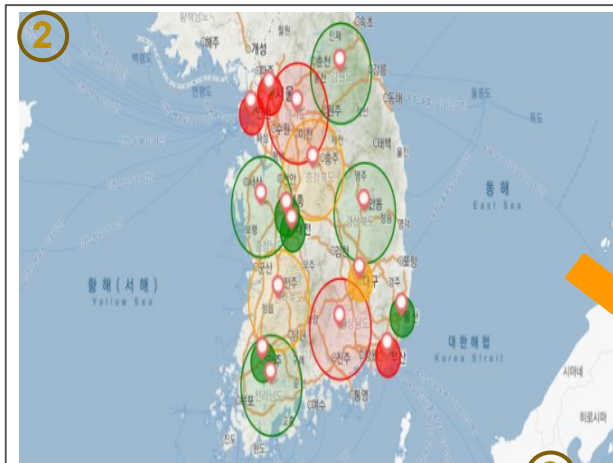
>>

시스템		
화면	Board_List page	
코드	potato.board.01	
타입	HTML, JAVASCRIPT, CSS	
설명		
		사용자 마이페이지 화면입니다.
1	button	게시판 글 조회 클릭시 메소드 실행하여 하기에 반영
2	button	선택한 글 구분에 따라 이미지 변경
3	button	게시판 내부 글 검색
4	button	최신 공지사항 상단 고정 운영자가 정한다.
5	button	글 클릭시 상세 페이지로 이동
6	button	이전 이후 이동 페이지



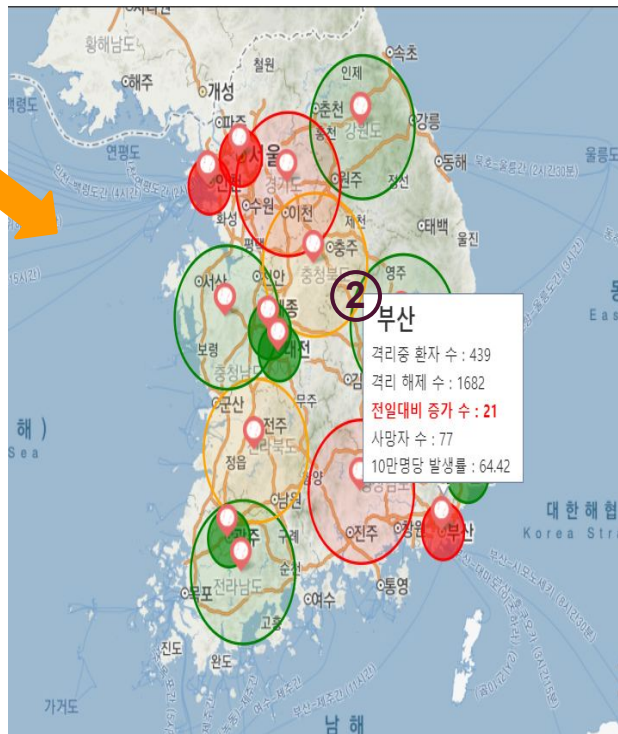


시스템		
화면	Admin_List_Page	
코드	potato.board.02	
타입	HTML, JAVASCRIPT, CSS	
설명		
		테마지도입니다
1	button	검색시 검색결과에 해당하는 마커 표시
2	button	클릭시 해당하는 카테고리에 결과 마커표시



기준일: 0000000000 **2** 업데이트

Index	지역명	확진자 수	격리중인 환자 수	격리 해제 수	전일 대비 증가수	사망자 수
1	서울	0	0	0	0	0
2	경남	0	0	0	0	0
3	경북	0	0	0	0	0
4	전남	0	0	0	0	0
5	전북	0	0	0	0	0
6	충남	0	0	0	0	0



시스템		
화면	Corona Map Page	
코드		
타입	JSP	
설명		
		코로나 맵입니다
1	Map	지역별 코로나 위험도를 나타내는 지도
2	Modal	마커에 hover 시 해당 지역 현황 표시
	Button	수동으로 업데이트하는 버튼
	Table	지역별 코로나 현황을 표로 나타낸다.

● 약관 1

1 ☐

약관 내용

● 약관 2

1 ☐

약관 내용

1 취소

1 확인

시스템		
화면		joinPre page
코드		kh~~
타입		JSP
설명		
		가입 약관동의 화면입니다.
1	checkbox	약관동의 체크박스.
2	button	checkbox 체크 유무를 확인 후 회원가입 페이지(kh~)로 이동한다.

회원 가입

이름 :

ID :

비밀번호 :

비밀번호 확인 :

연락처 :

E-mail :

주민등록번호 :

생년월일 :

주소 :

도로명 주소 :

상세주소를 입력해주세요.

성별 : ☐ 남성 ☐ 여성

이미지

닉네임 :

소개글 :

1 중복 검사

1 중복 검사

1 우편번호 찾기

1 삭제

시스템		
화면		join page
코드		kh~~
타입		JSP
설명		
		회원가입 화면입니다. 사용자의 정보를 입력받는 페이지.
1	button	입력받은 아이디가 중복 아이디 인지 서블릿을 이용하여 확인한다.
2	button	이메일이나 핸드폰번호로 사용자를 인증한다.
3	button	회원가입 서블릿(kh~)으로 이동한다.



아이디 찾기

1

USER NAME

1

USER EMAIL

1

초기화

1

찾기

비밀번호 찾기

1

USER ID

1

USER EMAIL

1

초기화

1

찾기

시스템		
화면		아이디 비밀번호 찾기 페이지
코드		kh~~
타입		JSP
설명		
		아이디 패스워드 찾기 페이지입니다.
1	input	아이디 찾기에 사용될 이름, 이메일 input
2	input	비밀번호 찾기에 사용될 아이디, 이메일 input
3	button	input의 내용들을 비워주기 위한 reset 버튼
4	button	아이디를 조회하고 결과 보여주는 servlet으로 이동한다.
5	button	아이디를 조회하고 임시 비밀번호를 생성해주는 servlet으로 이동한다.

마이페이지

1

프로필 이미지

회원 정보

1 수정하기

1 카테고리

1 카테고리

1 카테고리

1 카테고리

1 카테고리

1 카테고리

시스템	
화면	My Page (Full)
코드	kh~~
타입	HTML
설명	
	사용자 마이페이지 화면입니다.
1	button 회원 정보가 표시한다.
2	button 거래내역 페이지(kh~~)로 이동한다.
3	button 관심목록수정 페이지(kh~~)로 이동한다.
4	button 회원정보 수정페이지(kh~~)로 이동한다.
5	button 상품등록 페이지(kh~~)로 이동한다.
6	button 메인 페이지(kh~~)로 이동한다.
7	button 회원탈퇴 여부를 묻는 알림창이 뜬다.

매거진

1

2

필터 :

Q

사진

설명

사진

설명

3

사진

설명

사진

설명

사진

설명

사진

설명

4

<

1

2

3

4

>

시스템	
화면	magazine
코드	kh~~
타입	HTML, JAVASCRIPT, CSS
설명	
	여행 매거진 페이지입니다.
1	<div>select</div> <div>선택한 필터별로 조화가 가능하다. (가이드, 여행매거진, 평균 여행 경비)</div>
2	<div>img</div> <div>사진 클릭시 해당 매거진 페이지(kh~)로 이동한다.</div>
3	<div>input</div> <div>매거진 제목 &amp; 내용으로 검색 가능.</div>
4	<div>anchor</div> <div>매거진 수에 따른 페이지징 처리</div>



## 결제하기

주문상품정보 ①



감자박스  
 생필품 + 캠핑의자  
**10,000원**

주문자 정보 ②

수정

임채린  
 01012345678  
 ewuuu@gamil.com

추가 요청사항 입력 ③

2021-02-27일날 여행합니다.  
빠른 배송 부탁드립니다.

최종 결제 금액

상품가격 10,000원

총 결제금액 **10,000원**

결제방법 ④

☐ 무통장입금  
☐ 카카오페이  
☐ 포인트로 결제

☐ 전체동의  
☐ 구매조건 확인 동의

⑤ 결제하기

시스템		
화면	payment	
코드	kh~~	
타입	HTML, JAVASCRIPT, CSS	
설명		
	결제하기 페이지입니다.	
1	img	주문상품의 이미지와 정보가 표시된다.
2	button	수정버튼 클릭시 주문자 정보 수정이 가능하다.
3	input	상품에 대한 추가 요청사항 입력이 가능하다.
4	checkbox	다양한 결제방법을 선택할 수 있다.
5	button	결제버튼 클릭시 결제가 진행된다.

## TwoRAVEL BOX 1

TwoRAVEL에서 판매하는 프로젝트 상품으로 국내 여행자들이 직접 좋은 아이디어들로 구성했습니다.

TwoRAVELER들의 여행을 조금 더 편리하고 쾌적하게 다녀올 수 있도록 강령을 잊을 나다 :)

"말치고, 맛있는 준비물 보시래기들 6종 모두들"

- TwoRAVEL BOX S
  - 1) 국내산 KF94 4중 필터 마스크 대형 2매
  - 2) 용금/구금 상자 장비와
  - 3) 유족시간 증정시트 6매x3개
  - 4) 6종 여행용세면도구
- TwoRAVEL BOX L
  - 1) TwoRAVEL BOX S
  - 2) 코딩 FunSaver
  - 3) 마인그리피 카메라 스마트폰 삼각대 75008

1 상품 선택 \*

받수 선택 사양입니다.

1 구매하기

구성 1

구성 2

구성 3


구성 4

구성 5

구성 6

시스템		
화면	TwoRAVEL 박스 페이지	
코드		
타입	jsp	
설명		
		상품 상세 페이지 입니다.
1	button	버튼을 클릭하면 현재 페이지의 링크가 alert창으로 나타난다.
2	select	옵션을 선택하는 select
3	button	구매하기 버튼을 클릭하면 결제 팝업이 나타난다.

## PreLoad 페이지



1



페이지 로딩중

시스템	
화면	Preload 페이지
코드	
타입	jsp
설명	
	로딩 페이지 입니다.
1	Progress bar 페이지 로딩 정도를 나타내는 진행바